केवल शासकीय प्रयोग हेतू



उत्तराखण्ड एक दृष्टि में Uttarakhand At A Glance 2019-20

अर्थ एवं संख्या निदेशालय,

100 / 6, नेशविला रोड, देहरादून। Directorate of Economics and Statistics Department of Planning

100/6, Neshvilla Road, Dehradun (Uttarakhand) - 248001 Phone: 0135-2712604 | Fax.: 0135-2712604 | www.des.uk.gov.in

उत्तराखण्ड एक दृष्टि में Uttarakhand At A Glance (2019-20)



उत्तराखण्ड सरकार

अर्थ एवं संख्या निदेशालय, 100 / 6, नेशविला रोड, देहरादून

Directorate of Economics and Statistics Department of Planning

100/6, Neshvilla Road, Dehradun (Uttarakhand) - 248 001 Phone: 0135-2712604 | Fax: 0135-2712604 | www.des.uk.gov.in





मनीषा पंवार अपर मुख्य सचिव, नियोजन उत्तराखण्ड शासन।

प्राक्कथन

अर्थ एवं संख्या निदेशालय, उत्तराखण्ड द्वारा प्रकाशित **"उत्तराखण्ड एक दृष्टि में 2019–20" (Uttarakhand at a Glance 2019-20)** इस श्रृंखला का यह उन्नीसवां संस्करण है। संस्करण को नीति निर्धारकों, योजना निर्माताओं, शोधकर्ताओं एवं अन्य पाठकगणों के सम्मुख प्रस्तुत करने में मुझे प्रसन्नता हो रही है। इस प्रकाशन में उत्तराखण्ड के लगभग समस्त विभागों की सूचनाओं के अतिरिक्त भारत सरकार द्वारा प्रकाशित अद्यतन प्रकाशनों से आवश्यकतानुसार आंकड़ें प्राप्त कर सारगर्भित रूप से प्रकाशित किये गये है। यह प्रकाशन राज्य की अर्थव्यवस्था के विभिन्न क्षेत्रों के ठोस नियोजन नीतियों के निर्माण में उपयोगी सिद्ध होगा।

यद्यपि अर्थ एवं संख्या निदेशालय द्वारा इस संस्करण को उपयोगी एवं प्रभावी बनाने हेतु पूर्ण प्रयास किये गये हैं तथापि इस प्रकाशन को और अधिक उपयोगी बनाने तथा भविष्य में आवश्यक सुधार हेतु पाठकगणों के सुझाव सादर आंमत्रित किये जाते है।

मैं अर्थ एवं संख्या, निदेशालय के अधिकारियों एवं कार्मिको के प्रयासों की सराहना करती हूँ, जो इस प्रकाशन से सम्बद्व है। साथ ही विभागों द्वारा प्रदान किये गये सहयोग के लिए भी आभार प्रकट करती हूँ।

(मनीषा पंवार) अपर मुख्य सचिव उत्तराखण्ड शासन।

देहरादून दिनांकः 17.03.2021





प्रस्तावना

अर्थ एवं संख्या निदेशालय, उत्तराखण्ड द्वारा प्रकाशित **"उत्तराखण्ड एक** दृष्टि में 2019–20" (Uttarakhand at a Glance 2019-20) इस प्रकाशन श्रृंखला के उन्नीसवें संस्करण को नीति निर्धारकों, योजना निर्माताओं, शोधकर्ताओं एवं अन्य पाठकगणों के सम्मुख प्रस्तुत किया जा रहा है। इस प्रकाशन में राज्य के लगभग समस्त प्रमुख विभागों की सूचनाओं को सम्मिलित किया गया है।

राज्य के विभिन्न विभागों एवं संस्थानों द्वारा उपलब्ध करायी गयी सूचनाओं से यह प्रकाशन सम्भव हो पाया है। अर्थ एवं संख्या निदेशालय सम्बन्धित विभागों के सहयोग के लिए आभारी है।

यद्यपि इस संस्करण को बहुत सावधानी पूर्वक तैयार करने का पूर्ण प्रयास किया गया है तथापि कतिपय त्रुटियों से इन्कार नहीं किया जा सकता है, इसलिये त्रुटियों की ओर ध्यान आकृष्ट करने हेतु पाठकगणों से अनुरोध किया जाता है ताकि भविष्य में इस प्रकाशन में यथावश्यक गुणात्मक सुधार लाया जा सके।

उत्तराखण्ड एक दृष्टि में 2019–20 (Uttarakhand at a Glance 2019-20) निदेशालय के समर्पित अधिकारियों एवं कर्मचारियों की टीम द्वारा तैयार किया गया है। मैं इस प्रकाशन से सम्बद्ध डॉo मनोज कुमार पंत, अपर निदेशक, सुश्री चित्रा, उप निदेशक, श्री ब्रिजेश कुमार, अपर सांख्यिकीय अधिकारी तथा श्री अनिल सिंह कोटियाल डाटा एण्ट्री ऑपरेटर द्वारा किये गये अथक परिश्रम एवं प्रयासों की सराहना करता हूँ।

मैं आशा करता हूँ कि यह प्रकाशन नियोजकों, नीति निर्माताओं, शोधकर्ताओं तथा अन्य उपयोगकर्ताओं के लिए अत्यन्त उपयोगी सिद्ध होगा।

Clushing

(सुशील-कुमार) निदेशक अर्थ एवं संख्या, निदेशालय नियोजन विभाग, उत्तराखण्ड, देहरादून।

देहरादून दिनांकः 17.03.2021





















क0	सं० विषय	पृष्ठ संख्या
1.	सामान्य सूचनायें	1-2
	GENERAL INFORMATION	
2.	जनसंख्या	2-5
	DEMOGRAPHY	
3.	कृषि	5-8
	AGRICULTURE	
4.	सिंचाई	9
	IRRIGATION	
5.	पशुधन एवं कुक्कुट	9-10
	LIVESTOCK AND POULTRY	
6.	मत्स्य पालन	10
	FISHERIES	
7.	औद्यानीकरण	11
	HORTICULTURE	
8.	रेशम	11
	SERICULTURE	
9.	उद्योग	12
	INDUSTRY	
10.	शिक्षा	12-13
	EDUCATION	
11.	जनस्वास्थ्य एवं परिवार कल्याण	14
	PUBLIC HEALTH AND FAMILY WELFARE	
12.	विद्युत एवं पेयजल आपूर्ति	15-16
	ELECTRICITY AND WATER SUPPLY	
13.	परिवहन एवं संचार	16-17
	TRANSPORT AND COMMUNICATION	
14.	वन एवं वन्य जन्तु	17-18
	FOREST AND WILD LIFE	
15.	पर्यटन	19
	TOURISM	

TOURISM
























16. राजगार	19-20
EMPLOYMENT	
17. बैंकिग	20
BANKING	
18. राज्य घरेलू उत्पाद	21
STATE DOMESTIC PRODUCT	
19. षष्ठम् आर्थिक गणना	22-25
SIXTH ECONOMIC CENSUS	
20. आबकारी	25
EXCISE	
21. राज्य कर (एस0जी0एस0टी)	26
STATE TAX (SGST)	
22. सैनिक कल्याण एवं पुर्नवास	26
SAINIK KALYAN AND PUNARWAS	
23. एकीकृत बाल विकास परियोजना	27
INTEGRATED CHILD DEVELOPMENT SCHEME	
24. खाद्य एवं नागरिक आपूर्ति	27
FOOD AND CIVIL SUPPLY	
25. उत्तराखण्ड अक्षय ऊर्जा विकास अभिकरण (उरेडा) 28
UTTARAKHAND RENEWABLE ENERGY	
DEVELOPMENT AGENCY (UREDA)	
26. युवा कल्याण तथा प्रान्तीय रक्षक दल	28
YOUTH WELFARE AND PRANTIYA RAKSHAK DA	H
27. ग्राम्य विकास	29
RURAL DEVELOPMENT	
28. समाज कल्याण	30
SOCIAL WELFARE	
29. पुलिस अपराध	31

POLICE AND CRIME







उत्तराखण्ड एक दृष्टि में (2019–20) अर्थ एवं संख्या निदेशालय, 100∕6, नेशविला रोड, देहरादून दूरभाषः 0135–2712604 | फैक्सः 0135–2712604

Uttarakhand At A Glance

(2019-20) Directorate of Economics and Statistics 100/6, Neshvilla Road, Dehradun Phone: 0135-2712604 | Fax: 0135-2712604



सामान्य सूचनायें GENERAL INFORMATION

क्र0र S.N		अवधि ar/ Period	इकाई Unit	विवरण Statistics
(क)	भौगोलिक आंकड़े			
(A)	Geographical Data			
1.	अक्षांश / Latitude		28 [°] 43'उ0 से 31	[°] 27' ਤ0
			28°43' N to 31°	27' N
2.	देशान्तर / Longitude		77 [°] 34'पू0 से 81'	02' पू0
			77°34' E to 81°0	~ 1
3.	भौगौलिक क्षेत्रफल / Geographical Area	2020	वर्ग0 कि0मी0/Sq	.Km 53483
	(i) पर्वतीय ∕ Hill	2020	वर्ग0 कि0मी0/Sq	.Km 46035
	(ii) मैदानी ∕ Plain	2020	वर्ग0 कि0मी0/Sq	
4.	वन क्षेत्र / Forest Area	2020	वर्ग0 कि0मी0/Sq	.Km. 38000
(ख)	मौसम सम्बन्धी आंकड़े			
(B)	Meteorological Data			
1.	वर्षा / Rainfall			
	(i) सामान्य / Average Rainfall	2019	मि0 मि0 / m.ms	
	(ii) वास्तविक / Actual Rainfall	2019	मि0 मि0/m.ms	1301
2	तापमान / Temperature		0.2	88 - 8
	(i) न्यूनतम (मुक्तेश्वर) / Minimum (Mukteshwa		°से0 ∕ °C	-2.9
	(ii) उच्चतम (पन्तनगर) / Maximum (Pantnagar) 2019	°से0 ∕ °C	40.7

उत्तराखण्ड एक दृष्टि में | Uttarakhand at a Glance | 2019-20 01

क्र0र S.N		अवधि ear/ Period	इकाई Unit	विवरण Statistics
(ग)	प्रशासनिक इकाईयाँ			
(C)	Administrative Units			
1.	मण्डल / Divisions	2020	संख्या / No.	02
2.	जनपद / Districts	2020	संख्या ∕ No.	13
3.	(i) तहसील / Tehsils	2019	संख्या / No.	110
	(ii) उप तहसील/SubTehsils	2019	संख्या / No.	18
4.	सामुदायिक विकास खण्ड / Development Blocks	\$ 2020	संख्या / No.	95
5.	न्याय पंचायत / Nyaya Panchayats	2020	संख्या / No.	670
6.	ग्राम पंचायत / Gram Panchayats	2020	संख्या ∕ No.	7791
7.	जनगणना ग्राम (जनगणना 2011 के अनुसार)/	2011	संख्या ∕ No.	16793
	Census Villages (As per 2011 census)			
	(i) आबाद ग्राम (वन बस्तियों को सम्मिलित	2011	संख्या / No.	15745
	करते हुए) / Inhabited Villages (Including Fo	rest Settleme	nts)	
	(ii) गैर आबाद ग्राम / Un-inhabited Villages	2011	संख्या / No.	1048
8.	नगर / नगर समूह / Town/Urban Agglomeratio	n		
	(i) नगर निगम / Municipal Corporation	2020	संख्या ∕ No.	08
	(ii) नगर पालिका परिषद / Nagar Palika Parisha	ds 2020	संख्या ∕ No.	41
	(iii) नगर पंचायत ∕ Nagar Panchayats	2020	संख्या ∕ No.	42
	(iv) छावनी क्षेत्र / Cantonment Boards (Census 20:	11) 2020	संख्या / No.	09
	(v) जनगणना शहर / Census Towns (Census 201		संख्या ∕ No.	41
	(vi) औद्योगिक कस्बे / Industrial Townships	2020	संख्या / No.	02
	(Census 2011)			
9.	विकास प्राधिकरण / Development Authority	2020	संख्या / No.	14
10.	लोक सभा क्षेत्र / Lok Sabha Constituency	2020	संख्या ∕ No.	05
11.	राज्य सभा क्षेत्र / Rajya Sabha Constituency	2020	संख्या ∕ No.	03
12.	विधान सभा क्षेत्र / Vidhan Sabha Constituency	2020	संख्या / No.	70
13.	पुलिस स्टेशन / Police Stations	2020	संख्या ∕ No.	156
अ.		2020	संख्या / No.	95
	(ii) नगरीय / Urban	2020	संख्या / No.	57
ब.	(i) जी0आर0पी0 / G.R.P.	2020	संख्या / No.	4
			······································	



2 जनसंख्र्या DEMOGRAPHY

क्र0सं0 मद	अवधि	इकाई	विवरण
S.No. Items Y	/ear/ Period	Unit	Statistics

(क) लिंगानुसार कुल जनसंख्या तथा ग्रामीण एवं नगरीय जनसंख्या का वितरण, लिंगानुपात तथा जनसंख्या घनत्व

(A) Sex-wise, Area-wise distribution, Sex-Ratio, Child Sex-Ratio and Density of Population

क्र 0		अवधि	इकाई	विवरण Chatiatian
S.N		Year/ Period	Unit	Statistics
1.	कुल जनसंख्या / Total Population	2011	लाख / Lakh	100.86
	(i) पुरूष ∕ Male	2011	लाख / Lakh	51.38
	(ii) स्त्री / Female	2011	लाख / Lakh	49.48
	(iii)दशक में जनसंख्या वृद्धि /	2001-11	प्रतिशत /	18.81
	Decennial Growth Rate		Percentage	
2.	ग्रामीण / Rural Population			
	कुल जनसंख्या / Total	2011	लाख / Lakh	70.37
	(i) पुरूष / Male	2011	लाख / Lakh	35.19
	(ii) स्त्री / Female	2011	लाख / Lakh	35.18
3	नगरीय जनसंख्या / Urban Population			
	कुल जनसंख्या / Total	2011	लाख / Lakh	30.50
	(i) पुरुष / Male	2011	लाख / Lakh	16.19
	(ii) स्त्री / Female	2011	लाख⁄Lakh	14.31
4.	लिंग अनुपात / Sex Ratio	2011	प्रति हजार पुरूषों पर महिलायें /	963
			Females/'000	
			males	
5.	शिशु लिंग अनुपात (0—6 आयु समूह की	2011	प्रति हजार बालकों	890
1.11	जनसंख्या) / Child Sex Ratio (Population		पर बालिकायें /	
	0-6 age group)		Females/'000	
			males	
6.	जनसंख्या का घनत्व / Density of population	2011	प्रति वर्ग कि0मी0 /	189
			Per sq. km	
(ख)	अनुसूचित जाति			
(B)	Scheduled Castes			
1.	कुल जनसंख्या / Total Population	2011	लाख / Lakh	18.93
	(i) पुरूष / Male	2011	लाख / Lakh	9.69
	(ii) स्त्री / Female	2011	लाख / Lakh	9.24
2.	ग्रामीण जनसंख्या / Rural Population	2011	लाख / Lakh	14.97
	(i) पुरूष ∕ Male	2011	लाख / Lakh	7.61
	(ii) स्त्री / Female	2011	लाख / Lakh	7.36
(ग)	अनुसूचित जनजाति			
(C)	Scheduled Tribes			
1.	कुल जनसंख्या / Total Population	2011	लाख / Lakh	2.92
	(i) पुरूष / Male	2011	लाख / Lakh	1.49
	(ii) ्रस्त्री / Female	2011	लाख / Lakh	1.43
2.	ग्रामीण जनसंख्या / Rural Population	2011	लाख / Lakh	2.65
	(i) पुरूष / Male	2011	लाख / Lakh	1.35
	(ii) स्त्री / Female	2011	लाख / Lakh	1.30
(घ)	धर्मानुसार वर्गीकरण			
(D)	Religion wise breakup of population			
1	हिन्दू / Hindu	2011	लाख / Lakh	83.69
2	मुस्लिम / Muslim	2011	लाख / Lakh	14.07

S.No. Items Year/Period Unit Statistics 3 ईसाई/Christian 2011 लाख/Lakh 0.38 4 सिंसख/Sikh 2011 लाख/Lakh 0.38 5 बौद/Buddhist 2011 लाख/Lakh 0.15 6 जैन/Jain 2011 लाख/Lakh 0.09 7 अत्य राधा अयणित धर्म/Others & Religion not stated 2011 लाख/Lakh 0.09 7 अत्य राधा अयणित धर्म/Others & Religion not stated 2011 लाख/Lakh 0.13 (E) Literates (7 Years Age and above) 1		क्र0र	ां० मद	अवधि	इकाई वि	वेवरण
4 सिंक्य/Sikh 2011 लाख/Lakh 2.36 5 जैन/Jain 2011 लाख/Lakh 0.15 6 जैन/Jain 2011 लाख/Lakh 0.09 7 अन्य तथा अवर्णित धर्म/Others & Religion not stated 2011 लाख/Lakh 0.13 (6) प्रास (7 या अधिक आयु) (1) लाख/Lakh 6.8.81 0.13 (7) प्रा तथा अवर्णित धर्म/Others & Religion not stated 2011 लाख/Lakh 68.81 (1) पुरुष / Male 2011 लाख/Lakh 68.81 (1) पुरुष / Male 2011 लाख/Lakh 38.64 (1) पुरुष / Male 2011 लाख/Lakh 38.64 (1) पुरुष / Male 2011 प्रतिशत / Percentage 7.42 (1) पुरुष / Male 2011 प्रतिशत / Percentage 7.43 (1) पुरुष / Male 2011 प्रतिशत / Percentage 7.441 (1) पुरुष / Male 2011 प्रतिशत / Percentage 7.88 (1) पुरेष / Male 2011 <th></th> <th>S.N</th> <th>o. Items ۱</th> <th>fear/ Period</th> <th>Unit Sta</th> <th>itistics</th>		S.N	o. Items ۱	fear/ Period	Unit Sta	itistics
4 सिंक्य/Sikh 2011 लाख/Lakh 2.36 5 जैन/Jain 2011 लाख/Lakh 0.15 6 जैन/Jain 2011 लाख/Lakh 0.09 7 अन्य तथा अवर्णित धर्म/Others & Religion not stated 2011 लाख/Lakh 0.13 (6) प्रास (7 या अधिक आयु) (1) लाख/Lakh 6.8.81 0.13 (7) प्रा तथा अवर्णित धर्म/Others & Religion not stated 2011 लाख/Lakh 68.81 (1) पुरुष / Male 2011 लाख/Lakh 68.81 (1) पुरुष / Male 2011 लाख/Lakh 38.64 (1) पुरुष / Male 2011 लाख/Lakh 38.64 (1) पुरुष / Male 2011 प्रतिशत / Percentage 7.42 (1) पुरुष / Male 2011 प्रतिशत / Percentage 7.43 (1) पुरुष / Male 2011 प्रतिशत / Percentage 7.441 (1) पुरुष / Male 2011 प्रतिशत / Percentage 7.88 (1) पुरेष / Male 2011 <td>3</td> <td>3</td> <td>ईसाई / Christian</td> <td>2011</td> <td>लाख / Lakh</td> <td>0.38</td>	3	3	ईसाई / Christian	2011	लाख / Lakh	0.38
5 बौद्ध / Buddhist 2011 लाख / Lakh 0.15 6 जेन / Jain 2011 लाख / Lakh 0.09 7 अन्य तथा अवर्णित धर्म / Others & Religion not stated 2011 लाख / Lakh 0.13 (द) साक्ष (7 या अधिक आयु) (E) Literates (7 Years Age and above) 1 लाख / Lakh 68.81 (i) पुरुष / Male 2011 लाख / Lakh 68.81 (ii) एरेष / Male 2011 लाख / Lakh 38.64 (iii) एरेष / Male 2011 प्रतिशत / Percentage 78.82 (i) पुरुष / Male 2011 प्रतिशत / Percentage 78.82 (ii) पुरुष / Male 2011 प्रतिशत / Percentage 78.82 (ii) पुरुष / Male 2011 प्रतिशत / Percentage 74.41 (i) पुरुष / Male 2011 प्रतिशत / Percentage 74.41 (i) पुरुष / Male 2011 प्रतिशत / Percentage 74.41 (i) पुरुष / Male 2011 प्रतिशत / Percentage 73.88 (ii) पुरुष / Male 2011 प्रतिशत / Percentage 7	1	4		2011		2.36
7 अन्य तथा अवर्णित धर्म / Others & Religion not stated 2011 लाख / Lakh 0.13 (3) सांसर (7 या अधिक आयु) (E) Literates (7 Years Age and above) 1 1. लुल / Total 2011 लाख / Lakh 68.81 (1) पुरूष / Male 2011 लाख / Lakh 38.64 (11) पुरूष / Male 2011 लाख / Lakh 38.64 (11) पुरूष / Male 2011 लाख / Lakh 38.64 (11) पुरूष / Male 2011 प्रतिशत / Percentage 78.82 (11) पुरूष / Male 2011 प्रतिशत / Percentage 78.82 (11) पुरूष / Male 2011 प्रतिशत / Percentage 70.01 2. अनुसुखित जाति / Scheduled Castes		5		2011	लाख / Lakh	0.15
(ड) साक्षर (7 या अधिक आयु) (E) Literates (7 Years Age and above) 1. कुल / Total 2011 लाख / Lakh 68.81 (i) पुरुष / Male 2011 लाख / Lakh 38.64 (ii) पुरुष / Male 2011 लाख / Lakh 30.17 (ï) पुरुष / Male 2011 प्रतिशत / Percentage 78.82 (i) पुरुष / Male 2011 प्रतिशत / Percentage 78.82 (ii) एरेग / Female 2011 प्रतिशत / Percentage 78.82 (ii) एरेग / Male 2011 प्रतिशत / Percentage 74.41 (i) पुरुष / Male 2011 प्रतिशत / Percentage 74.41 (i) पुरुष / Male 2011 प्रतिशत / Percentage 74.41 (ii) पुरुष / Male 2011 प्रतिशत / Percentage 73.88 (ii) पुरुष / Male 2011 प्रतिशत / Percentage 73.88 (ii) एरेष / Male 2011 प्रतिशत / Percentage 63.56 (ii) एरेष / Male 2011 प्रतिशत / Percentage 63.56 (ii) एरेष / Male 2011 प्रतिशत / Percentage 73.88 (ii) एरेष / Male	3	6		2011		0.09
(ड) साक्षर (7 या अधिक आयु) (E) Literates (7 Years Age and above) 1. कुल / Total 2011 लाख / Lakh 68.81 (i) पुरुष / Male 2011 लाख / Lakh 38.64 (ii) पुरुष / Male 2011 लाख / Lakh 30.17 (ï) पुरुष / Male 2011 प्रतिशत / Percentage 78.82 (i) पुरुष / Male 2011 प्रतिशत / Percentage 78.82 (ii) एरेग / Female 2011 प्रतिशत / Percentage 78.82 (ii) एरेग / Male 2011 प्रतिशत / Percentage 74.41 (i) पुरुष / Male 2011 प्रतिशत / Percentage 74.41 (i) पुरुष / Male 2011 प्रतिशत / Percentage 74.41 (ii) पुरुष / Male 2011 प्रतिशत / Percentage 73.88 (ii) पुरुष / Male 2011 प्रतिशत / Percentage 73.88 (ii) एरेष / Male 2011 प्रतिशत / Percentage 63.56 (ii) एरेष / Male 2011 प्रतिशत / Percentage 63.56 (ii) एरेष / Male 2011 प्रतिशत / Percentage 73.88 (ii) एरेष / Male		7	अन्य तथा अवर्णित धर्म / Others & Religion not stat	ted 2011	लाख / Lakh	0.13
1. कुल / Total 2011 लाख / Lakh 68.81 (i) पुरुष / Male 2011 लाख / Lakh 38.64 (ii) एती / Female 2011 लाख / Lakh 38.64 (ii) एती / Female 2011 लाख / Lakh 30.17 (ii) पुरुष / Male 2011 प्रतिशत / Percentage 78.82 (ii) पुरुष / Male 2011 प्रतिशत / Percentage 78.82 (ii) पुरुष / Male 2011 प्रतिशत / Percentage 78.82 (iii) पुरुष / Male 2011 प्रतिशत / Percentage 74.41 (i) पुरुष / Male 2011 प्रतिशत / Percentage 74.41 (ii) पुरुष / Male 2011 प्रतिशत / Percentage 74.41 (ii) पुरुष / Male 2011 प्रतिशत / Percentage 74.41 (ii) पुरुष / Male 2011 प्रतिशत / Percentage 73.88 (ii) पुरुष / Male 2011 प्रतिशत / Percentage 63.89 (b) 'पुरुष / Male 2011 प्रतिशत / Percentage 63.89 (b) 'पुरुष / Male	1	(ड)	साक्षर (7 या अधिक आयु)			
(i) पुरुष/Male 2011 लाख/Lakh 38.64 (ii) एती/Female 2011 लाख/Lakh 30.17 (द) साक्षरता दर 7 (F) Literacy Rate 2011 प्रतिशत/Percentage 78.82 (i) पुरुष/ति तणाति/Scheduled Castes 2011 प्रतिशत/Percentage 74.01 (ii) रती/Female 2011 प्रतिशत/Percentage 74.41 (i) पुरुष/ति जाति/Scheduled Castes	1	(E)	Literates (7 Years Age and above)			
(ii) रत्री / Female 2011 लाख / Lakh 30.17 (ii) सत्रिय तर (ii) युरुष / Nate 2011 प्रतिशत / Percentage 78.82 (i) युरुष / Nate 2011 प्रतिशत / Percentage 78.82 (ii) रत्री / Female 2011 प्रतिशत / Percentage 78.40 (ii) रत्री / Female 2011 प्रतिशत / Percentage 74.41 (i) रुष रत्र/ Male 2011 प्रतिशत / Percentage 74.41 (ii) रत्री / Female 2011 प्रतिशत / Percentage 74.41 (ii) रत्री / Female 2011 प्रतिशत / Percentage 74.41 (ii) रत्री / Female 2011 प्रतिशत / Percentage 74.38 (iii) रत्री / Female 2011 प्रतिशत / Percentage 78.88 (ii) पुरुष / Male 2011 प्रतिशत / Percentage 73.88 (ii) पुरुष / Male 2011 प्रतिशत / Percentage 83.56 (iii) रत्री / Female 2011 प्रतिशत / Percentage 63.89 (ii) पुरुष / Male 2011 प्रतिशत / Percentage 63.89 (iii) रत्री / Female 2011 पाख / Lakh 25.52 (iii) पुरुष / Male 2011		1.	कुल / Total	2011	लाख / Lakh	68.81
(च) साक्षरता दर (F) Literacy Rate 1. कुल / Total 2011 प्रतिशत / Percentage 78.82 (ii) एरुष / Male 2011 प्रतिशत / Percentage 87.40 (ii) एरुष / Male 2011 प्रतिशत / Percentage 87.40 (ii) एरुष / Male 2011 प्रतिशत / Percentage 70.01 2. अनुसूचित जाति / Scheduled Castes			(i) पुरूष ∕ Male	2011	लाख / Lakh	38.64
(F) Literacy Rate 1. कुल / Total 2011 प्रतिशत / Percentage 78.82 (i) पुरुष / Male 2011 प्रतिशत / Percentage 87.40 (ii) एसी / Female 2011 प्रतिशत / Percentage 87.40 2. अनुसुयित जाति / Scheduled Castes			(ii) स्त्री / Female	2011	लाख / Lakh	30.17
1. कुल / Total 2011 प्रतिशत / Percentage 78.82 (i) पुरूष / Male 2011 प्रतिशत / Percentage 87.40 (ii) स्त्री / Female 2011 प्रतिशत / Percentage 70.01 2. अनुसूचित जाति / Scheduled Castes		(च)	साक्षरता दर			
(i) पुरूष / Male 2011 प्रतिशत / Percentage 87.40 (ii) स्त्री / Female 2011 प्रतिशत / Percentage 70.01 2. अनुसूचित जाति / Scheduled Castes	1	(F)	Literacy Rate		2.12.23 E	
(ii) स्त्री / Female 2011 प्रतिशत / Percentage 70.01 2. अनुसूचित जाति / Scheduled Castes कुल / Total 2011 प्रतिशत / Percentage 74.41 (i) पुरुष / Male 2011 प्रतिशत / Percentage 74.41 (ii) पुरुष / Male 2011 प्रतिशत / Percentage 84.34 (iii) रस्ते / Female 2011 प्रतिशत / Percentage 64.05 3. अनुसूचित जनजाति / Scheduled Tribes कुल / Total 2011 प्रतिशत / Percentage 73.88 (i) पुरुष / Male 2011 प्रतिशत / Percentage 73.88 61.05 (ii) पुरुष / Male 2011 प्रतिशत / Percentage 73.88 63.89 (ii) पुरुष / Male 2011 प्रतिशत / Percentage 63.89 (ii) रस्ते / Female 2011 लाख / Lakh 38.72 (ii) पुरुष / Male 2011 लाख / Lakh 25.52 (iii) रसी / Female 2011 लाख / Lakh 13.20 2. ग्रामीण / Rural 2011 लाख / Lakh 17.27 (ii) एसी / Female 2011 लाख / Lakh 17.27 (iii) रसी / Female		1.		2011		
2. अनुसूचित जाति / Scheduled Castes कुल / Total 2011 प्रतिशत / Percentage 74.41 (i) पुरुष / Male 2011 प्रतिशत / Percentage 84.34 (ii) रती / Female 2011 प्रतिशत / Percentage 64.05 3. अनुसूचित जनजाति / Scheduled Tribes				2011		
कुल / Total 2011 प्रतिशत / Percentage 74.41 (i) पुरूष / Male 2011 प्रतिशत / Percentage 84.34 (ii) रत्री / Female 2011 प्रतिशत / Percentage 64.05 3. अनुसूचित जनजाति / Scheduled Tribes कुल / Total 2011 प्रतिशत / Percentage 73.88 (i) पुरूष / Male 2011 प्रतिशत / Percentage 73.88 66.05 (ii) पुरूष / Male 2011 प्रतिशत / Percentage 73.88 66.05 (ii) पुरूष / Male 2011 प्रतिशत / Percentage 73.88 67.05 (ii) रत्री / Female 2011 प्रतिशत / Percentage 63.89 68.9 (b) तिगानुसार कर्मकर (कुल कर्मकर) 66.05 52.2 67.07 (c) Sex-wise Labour Force (Total Workers) 1. लाख / Lakh 28.72 1. कुल / Total 2011 लाख / Lakh 28.72 (ii) एत्रेष / Male 2011 लाख / Lakh 28.66 (ii) पुरूष / Male 2011 लाख / Lakh 13.20 2. ग्रामीण / Rural 2011 लाख / Lakh 17.27 (ii) पुरूष / Male 2011 लाख / Lakh 17.27 (iii) स्त्री / Female 2011 लाख / Lakh 16.046 <t< td=""><td></td><td></td><td></td><td>2011</td><td>प्रतिशत / Percentage</td><td>70.01</td></t<>				2011	प्रतिशत / Percentage	70.01
(i) पुरूष/Male 2011 प्रतिशत / Percentage 84.34 (ii) स्त्री / Female 2011 प्रतिशत / Percentage 64.05 3. अनुसूचित जनजाति / Scheduled Tribes कुल / Total 2011 प्रतिशत / Percentage 73.88 (i) पुरूष / Male 2011 प्रतिशत / Percentage 73.88 (ii) पुरूष / Male 2011 प्रतिशत / Percentage 83.56 (ii) रत्री / Female 2011 प्रतिशत / Percentage 63.89 (b) लिंगानुसार कर्मकर (कुल कर्मकर) (G) Sex-wise Labour Force (Total Workers) 1 1. कुल / Total 2011 लाख / Lakh 38.72 (ii) पुरूष / Male 2011 लाख / Lakh 25.52 (iii) रत्री / Female 2011 लाख / Lakh 13.20 2. ग्रामीण / Rural 2011 लाख / Lakh 13.20 (ii) पुरूष / Male 2011 लाख / Lakh 17.27 (iii) रत्री / Female 2011 लाख / Lakh 17.27 (iii) च्रेष्क मंकर / Main Workers 2011 लाख / Lakh 17.27 (iii) च्रेष क मंकर / Main Workers 2011 लाख / Lakh 2.47 (iiiii) पारित्तारिक उद्योग / Household Industry		2.	अनुसूचित जाति / Scheduled Castes			
(ii) रस्त्री / Female 2011 प्रतिशत / Percentage 64.05 3. अनुसूचित जनजाति / Scheduled Tribes कुल / Total 2011 प्रतिशत / Percentage 73.88 (i) पुरूष / Male 2011 प्रतिशत / Percentage 83.56 (ii) रस्त्री / Female 2011 प्रतिशत / Percentage 63.89 (ii) रस्त्री / Female 2011 प्रतिशत / Percentage 63.89 (ii) रस्त्री / Female 2011 प्रतिशत / Percentage 63.89 (ii) रस्त्री / Female 2011 लाख / Lakh 38.72 (i) गुरूष / Male 2011 लाख / Lakh 28.72 (ii) एस्त्री / Female 2011 लाख / Lakh 28.86 (ii) एस्त्री / Female 2011 लाख / Lakh 13.20 2. प्रामीण / Rural 2011 लाख / Lakh 13.20 2. प्रामीण / Rural 2011 लाख / Lakh 17.27 (ii) एस्त्री / Female 2011 लाख / Lakh 17.27 (ii) एस्त्री / Female 2011 लाख / Lakh 15.9 (ii) प्रेषक / Mai Workers 2011 लाख / Lakh 16.5 (iii) परिवारिक उद्योग / Household Industry Workers 2011 लाख / Lakh 0.77 (iiii) परिवारिक उद्			कुल / Total	2011		
3. अनुसूचित जनजाति / Scheduled Tribes कुल / Total 2011 प्रतिशत / Percentage 73.88 (i) पुरुष / Male 2011 प्रतिशत / Percentage 83.56 (ii) स्त्रे / Female 2011 प्रतिशत / Percentage 63.89 (छ) लिंगानुसार कर्मकर (कुल कर्मकर) (G) Sex-wise Labour Force (Total Workers) 1. कुल / Total 2011 लाख / Lakh 38.72 (i) पुरुष / Male 2011 लाख / Lakh 25.52 (ii) स्त्रे / Female 2011 लाख / Lakh 13.20 2. ग्रामीण / Rural 2011 लाख / Lakh 13.20 2. ग्रामीण / Rural 2011 लाख / Lakh 17.27 (ii) स्त्रे / Female 2011 लाख / Lakh 17.27 (iii) स्त्रे / Female 2011 लाख / Lakh 17.27 (iii) स्त्रे / Female 2011 लाख / Lakh 17.27 (iii) रे कर्मकर 2011 लाख / Lakh 18.71 (ii) कृषि अमिक / Agricultural Labourers 2011 लाख / Lakh <td></td> <td></td> <td></td> <td>2011</td> <td></td> <td></td>				2011		
कुलं/ Total 2011 प्रतिशत / Percentage 73.88 (i) पुरूष/Male 2011 प्रतिशत / Percentage 83.56 (ii) स्त्री / Female 2011 प्रतिशत / Percentage 63.89 (छ) लिंगानुसार कर्मकर (कुल कर्मकर) 9 (G) Sex-wise Labour Force (Total Workers) 1 1. कुल / Total 2011 लाख / Lakh 38.72 (ii) पुरूष / Male 2011 लाख / Lakh 25.52 (iii) स्त्री / Female 2011 लाख / Lakh 13.20 2. ग्रामीण / Rural 2011 लाख / Lakh 13.20 2. ग्रामीण / Rural 2011 लाख / Lakh 17.27 (ii) पुरूष / Male 2011 लाख / Lakh 17.27 (iii) स्त्री / Female 2011 लाख / Lakh 17.27 (iii) एक्त्य / Male 2011 लाख / Lakh 17.27 (iii) क्त्र्य कर्मकर 2011 लाख / Lakh 10.46 (ii) कृषक / Cultivators 2011 लाख / Lakh 24.7 (iii) पारिवारिक उद्योग / Household Industry Workers 2011 लाख / Lakh 0.77 (iv) अन्य / Other Workers 2011 लाख / Lakh 15.01 2. सीमान्त कर				2011	प्रतिशत / Percentage	64.05
(i) पुरुष / Male 2011 प्रतिशत / Percentage 83.56 (ii) स्त्री / Female 2011 प्रतिशत / Percentage 63.89 (छ) लिंगानुसार कर्मकर (कुल कर्मकर) (G) Sex-wise Labour Force (Total Workers) 1. 1. कुल / Total 2011 लाख / Lakh 38.72 (i) पुरुष / Male 2011 लाख / Lakh 25.52 (ii) स्त्री / Female 2011 लाख / Lakh 13.20 2. ग्रामीण / Rural 2011 लाख / Lakh 13.20 2. ग्रामीण / Rural 2011 लाख / Lakh 13.20 2. ग्रामीण / Rural 2011 लाख / Lakh 17.27 (ii) पुरुष / Male 2011 लाख / Lakh 17.27 (ii) पुरुष / Male 2011 लाख / Lakh 17.27 (ii) रत्री / Female 2011 लाख / Lakh 17.27 (ii) रत्री / Female 2011 लाख / Lakh 17.27 (ii) रत्री / Female 2011 लाख / Lakh 17.59 (iii) प्रेष कर्मकर / Main Workers 2011 लाख / Lakh 10.46 (ii) कृषक / Cultivators 2011 लाख / Lakh 10.46 (iii) कृषि श्रमिक / Agricultu		3.	अनुसूचित जनजाति / Scheduled Tribes			
(ii) सत्री / Female 2011 प्रतिशत / Percentage 63.89 (ii) लिंगानुसार कर्मकर (कुल कर्मकर) (ii) कुल / Total 2011 लाख / Lakh 38.72 (i) पुरूष / Male 2011 लाख / Lakh 38.72 (ii) पुरूष / Male 2011 लाख / Lakh 25.52 (ii) रत्री / Female 2011 लाख / Lakh 13.20 2. ग्रामीण / Rural 2011 लाख / Lakh 13.20 2. ग्रामीण / Rural 2011 लाख / Lakh 13.20 2. ग्रामीण / Rural 2011 लाख / Lakh 17.27 (ii) एर्जे / Male 2011 लाख / Lakh 17.27 (iii) एर्जे / Male 2011 लाख / Lakh 17.27 (iii) एंर्जे / Female 2011 लाख / Lakh 11.59 (iii) कर्मकर / Main Workers 2011 लाख / Lakh 28.71 (i) कृषक / Cultivators 2011 लाख / Lakh 2.47 (iii) जूषक / Agricultural Labourers 2011 लाख / Lakh 0.77 (iv) अन्य / Other Wor				2011		
(छ) लिंगानुसार कर्मकर (कुल कर्मकर) (G) Sex-wise Labour Force (Total Workers) 1. कुल / Total 2011 लाख / Lakh 38.72 (i) पुरूष / Male 2011 लाख / Lakh 38.72 (ii) एकष / Male 2011 लाख / Lakh 25.52 (iii) स्त्री / Female 2011 लाख / Lakh 13.20 2. ग्रामीण / Rural 2011 लाख / Lakh 13.20 2. ग्रामीण / Rural 2011 लाख / Lakh 13.20 2. ग्रामीण / Rural 2011 लाख / Lakh 13.20 2. ग्रामीण / Rural 2011 लाख / Lakh 17.27 (ii) एरुष / Male 2011 लाख / Lakh 17.27 (iii) एत्री / Female 2011 लाख / Lakh 17.59 (ज) श्रेणीवार कर्मकर 2011 लाख / Lakh 17.59 (ज) श्रेष कर्मकर / Main Workers 2011 लाख / Lakh 28.71 (i) कृषक / Cultivators 2011 लाख / Lakh 2.47 (iii) जृषि श्रीक / Agricultural Labourers				2011		
(G) Sex-wise Labour Force (Total Workers) 1.				2011	प्रतिशत / Percentage	63.89
1. कुल / Total 2011 लाख / Lakh 38.72 (i) पुरुष / Male 2011 लाख / Lakh 25.52 (ii) एत्री / Female 2011 लाख / Lakh 13.20 2. ग्रामीण / Rural 2011 लाख / Lakh 28.86 (i) पुरुष / Male 2011 लाख / Lakh 28.86 (ii) पुरुष / Male 2011 लाख / Lakh 17.27 (iii) पुरुष / Male 2011 लाख / Lakh 17.27 (ii) पुरुष / Male 2011 लाख / Lakh 17.27 (iii) पुरेष / Female 2011 लाख / Lakh 17.27 (iii) एत्रेजी / Female 2011 लाख / Lakh 11.59 (ज) श्रेणीवार कर्मकर 2011 लाख / Lakh 11.59 (ज) श्रेष कर्म / Main Workers 2011 लाख / Lakh 28.71 (i) कृषि अमिक / Agricultural Labourers 2011 लाख / Lakh 0.77 (iii) गुषि अप्रिक / Marginal Workers 2011 लाख / Lakh 10.01 (i) कृषक / Cultivators 2011 लाख						
(i) पुरुष/Male 2011 लाख/Lakh 25.52 (ii) स्त्री/Female 2011 लाख/Lakh 13.20 2. ग्रामीण/Rural 2011 लाख/Lakh 28.86 (i) पुरुष/Male 2011 लाख/Lakh 17.27 (ii) स्त्री/Female 2011 लाख/Lakh 17.27 (ii) एरुष/Male 2011 लाख/Lakh 17.27 (ii) एरजी/Female 2011 लाख/Lakh 17.27 (iii) स्त्री/Female 2011 लाख/Lakh 17.27 (ii) एरजी/Female 2011 लाख/Lakh 11.59 (ज) श्रेणीवार कर्मकर 2011 लाख/Lakh 11.59 (ज) श्रेणीवार कर्मकर 2011 लाख/Lakh 28.71 (i) कृषक/Cultivators 2011 लाख/Lakh 26.71 (ii) कृषि अमिक/Agricultural Labourers 2011 लाख/Lakh 0.77 (iii) परिवारिक उद्योग / Household Industry Workers 2011 लाख/Lakh 0.77 (iv) अन्य/Other Workers 2011 लाख/Lakh 15.01 2. सीमान्त कर्मकर/Marginal Workers 2011 लाख/Lakh 10.01 (i) कृषक / Cultivators 2011		(G)				
(ii) रत्री / Female 2011 लाख / Lakh 13.20 2. ग्रामीण / Rural 2011 लाख / Lakh 28.86 (i) पुरूष / Male 2011 लाख / Lakh 17.27 (ii) रत्री / Female 2011 लाख / Lakh 17.27 (iii) रत्री / Female 2011 लाख / Lakh 11.59 (ii) रत्री / Female 2011 लाख / Lakh 11.59 (iii) रत्री / Female 2011 लाख / Lakh 11.59 (ii) कृषक / Cultivators 2011 लाख / Lakh 28.71 (i) कृषक / Cultivators 2011 लाख / Lakh 10.46 (iii) कृषि अमिक / Agricultural Labourers 2011 लाख / Lakh 10.46 (iii) परिवारिक उद्योग / Household Industry Workers 2011 लाख / Lakh 0.77 (iv) अन्य / Other Workers 2011 लाख / Lakh 15.01 2. सीमान्त कर्मकर / Marginal Workers 2011 लाख / Lakh 10.01 (i) कृषक / Cultivators 2011 लाख / Lakh 10.01 (i) कृषक / Cultivators 2011 लाख / Lakh 5.35 (iii) कृषि अमिक / Agricultural Labourers 2011 लाख / Lakh <t< td=""><td></td><td>1.</td><td></td><td>2011</td><td></td><td>38.72</td></t<>		1.		2011		38.72
2. ग्रामीण / Rural 2011 लाख / Lakh 28.86 (i) पुरूष / Male 2011 लाख / Lakh 17.27 (ii) एजी / Female 2011 लाख / Lakh 17.27 (iii) एजी / Female 2011 लाख / Lakh 11.59 (ii) एजी / Female 2011 लाख / Lakh 11.59 (iii) श्रेणीवार कर्मकर 7 11.59 11.59 (ii) कृषक / Cultivators 2011 लाख / Lakh 28.71 (i) कृषक / Cultivators 2011 लाख / Lakh 10.46 (iii) कृषि श्रमिक / Agricultural Labourers 2011 लाख / Lakh 10.46 (iiii) परिवारिक उद्योग / Household Industry Workers 2011 लाख / Lakh 0.77 (iv) अन्य / Other Workers 2011 लाख / Lakh 15.01 2. सीमान्त कर्मकर / Marginal Workers 2011 लाख / Lakh 10.01 (i) कृषक / Cultivators 2011 लाख / Lakh 5.35 (ii) कृषि श्रमिक / Agricultural Labourers 2011 लाख / Lakh 1.56						25.52
(i) ឫऊष/Male 2011 लाख/Lakh 17.27 (ii) マ気/ Female 2011 लाख/Lakh 11.59 (ज) 氷णीवार कर्मकर 11.59 11.59 (ज) 氷णीवार कर्मकर 11.59 (H) Category-wise Labour Force 11 नाख/Lakh 28.71 (i) कृषक / Cultivators 2011 लाख/Lakh 28.71 (ii) कृषि अमिक / Agricultural Labourers 2011 लाख/Lakh 2.47 (iii) पारिवारिक उद्योग / Household Industry Workers 2011 लाख/Lakh 0.77 (iv) अन्य / Other Workers 2011 लाख/Lakh 15.01 2. सीमान्त कर्मकर / Marginal Workers 2011 लाख/Lakh 10.01 (i) कृषक / Cultivators 2011 लाख/Lakh 15.35 (iii) कृषि अमिक / Agricultural Labourers 2011 लाख/Lakh 1.56				2011	लाख / Lakh	13.20
 (ii) रन्त्री / Female 2011 लाख / Lakh 11.59 (ज) श्रेणीवार कर्मकर (H) Category-wise Labour Force 1. मुख्य कर्मकर / Main Workers 2011 लाख / Lakh 28.71 (i) कृषक / Cultivators 2011 लाख / Lakh 10.46 (ii) कृषि श्रमिक / Agricultural Labourers 2011 लाख / Lakh 2.47 (iii) पारिवारिक उद्योग / Household Industry Workers 2011 लाख / Lakh 0.77 (iv) अन्त्य / Other Workers 2011 लाख / Lakh 15.01 2. सीमान्त कर्मकर / Marginal Workers 2011 लाख / Lakh 10.01 (i) कृषक / Cultivators 2011 लाख / Lakh 15.01 	1	2.		2011	लाख / Lakh	28.86
 (ज) श्रेणीवार कर्मकर (H) Category-wise Labour Force 1. मुख्य कर्मकर / Main Workers 2011 लाख / Lakh 28.71 (i) कृषक / Cultivators 2011 लाख / Lakh 10.46 (ii) कृषि श्रमिक / Agricultural Labourers 2011 लाख / Lakh 2.47 (iii) पारिवारिक उद्योग / Household Industry Workers 2011 लाख / Lakh 0.77 (iv) अन्य / Other Workers 2011 लाख / Lakh 15.01 2. सीमान्त कर्मकर / Marginal Workers 2011 लाख / Lakh 10.01 (i) कृषक / Cultivators 2011 लाख / Lakh 5.35 (ii) कृषि श्रमिक / Agricultural Labourers 2011 लाख / Lakh 1.56 				2011		17.27
(H)Category-wise Labour Force1.मुख्य कर्मकर / Main Workers2011लाख / Lakh28.71(i)कृषक / Cultivators2011लाख / Lakh10.46(ii)कृषि श्रमिक / Agricultural Labourers2011लाख / Lakh2.47(iii)पारिवारिक उद्योग / Household Industry Workers2011लाख / Lakh0.77(iv)अन्य / Other Workers2011लाख / Lakh15.012.सीमान्त कर्मकर / Marginal Workers2011लाख / Lakh10.01(i)कृषक / Cultivators2011लाख / Lakh5.35(ii)कृषि श्रमिक / Agricultural Labourers2011लाख / Lakh1.56				2011	लाख / Lakh	11.59
1. मुख्य कर्मकर / Main Workers 2011 लाख / Lakh 28.71 (i) कृषक / Cultivators 2011 लाख / Lakh 10.46 (ii) कृषि श्रमिक / Agricultural Labourers 2011 लाख / Lakh 2.47 (iii) पारिवारिक उद्योग / Household Industry Workers 2011 लाख / Lakh 0.77 (iv) अन्य / Other Workers 2011 लाख / Lakh 15.01 2. सीमान्त कर्मकर / Marginal Workers 2011 लाख / Lakh 10.01 (i) कृषक / Cultivators 2011 लाख / Lakh 5.35 (ii) कृषि श्रमिक / Agricultural Labourers 2011 लाख / Lakh 1.56		5 - 50 -				
(i) कृषक / Cultivators2011लाख / Lakh10.46(ii) कृषि श्रमिक / Agricultural Labourers2011लाख / Lakh2.47(iii) पारिवारिक उद्योग / Household Industry Workers2011लाख / Lakh0.77(iv) अन्य / Other Workers2011लाख / Lakh15.012.सीमान्त कर्मकर / Marginal Workers2011लाख / Lakh10.01(i) कृषक / Cultivators2011लाख / Lakh5.35(ii) कृषि श्रमिक / Agricultural Labourers2011लाख / Lakh1.56					2	
(ii) कृषि श्रमिक / Agricultural Labourers2011लाख / Lakh2.47(iii) पारिवारिक उद्योग / Household Industry Workers2011लाख / Lakh0.77(iv) अन्य / Other Workers2011लाख / Lakh15.012.सीमान्त कर्मकर / Marginal Workers2011लाख / Lakh10.01(i) कृषक / Cultivators2011लाख / Lakh5.35(ii) कृषि श्रमिक / Agricultural Labourers2011लाख / Lakh1.56		1.				28.71
(iii) पारिवारिक उद्योग / Household Industry Workers2011लाख / Lakh0.77(iv) अन्य / Other Workers2011लाख / Lakh15.012.सीमान्त कर्मकर / Marginal Workers2011लाख / Lakh10.01(i) कृषक / Cultivators2011लाख / Lakh5.35(ii) कृषि श्रमिक / Agricultural Labourers2011लाख / Lakh1.56						
(iv) अन्य / Other Workers 2011 लाख / Lakh 15.01 2. सीमान्त कर्मकर / Marginal Workers 2011 लाख / Lakh 10.01 (i) कृषक / Cultivators 2011 लाख / Lakh 5.35 (ii) कृषि श्रमिक / Agricultural Labourers 2011 लाख / Lakh 1.56						
2.सीमान्त कर्मकर / Marginal Workers2011लाख / Lakh10.01(i) कृषक / Cultivators2011लाख / Lakh5.35(ii) कृषि अमिक / Agricultural Labourers2011लाख / Lakh1.56						
(i) कृषक / Cultivators2011लाख / Lakh5.35(ii) कृषि अमिक / Agricultural Labourers2011लाख / Lakh1.56						
(ii) कृषि श्रमिक / Agricultural Labourers 2011 लाख / Lakh 1.56		2.			2.00	
(iii) पारिवारिक उद्योग / Household Industry Workers 2011 लाख / Lakh 0.37						
(iv) अन्य / Other Workers 2011 लाख / Lakh 2.73			(iv) अन्य / Other Workers	2011	लाख / Lakh	2.73

क्र0र	तं० मद	अवधि	इकाई वि	वरण
S.N	o. Items	Year/ Period	Unit Stat	tistics
(닭) (I)	विकलांगता Disability			
(1)	(i) विकलांग व्यक्तियों की संख्या / No. of disabled persons	2011	लाख / Lakh	1.85
	(ii) विकलांगता व्यक्तियों का कुल जनसंख्या में प्रतिशत/Percentage of disability Persons	2011	प्रतिशत / Percentage	1.84
2-2	to Total Population		Contracting and the Contraction	
(স)	जन्मदर, मृत्युदर तथा शिशु मृत्युदर (एस. आर. ए		020	
(L)	CBR, CDR and IMR (S.R.S. Bulletin) may 202		-0	
1.	औसत जन्मदर / Crude Birth Rate	2018	प्रति हजार जनसंख्या / Per '000 of Popu.	
	(i) ग्रामीण / Rural	2018	प्रति हजार जनसंख्या / Per '000 of Popu.	16.8
	(ii) नगरीय ∕ Urban	2018	प्रति हजार जनसंख्या / Per '000 of Popu.	16.4
2.	औसत मृत्युदर / Crude Death Rate	2018	प्रति हजार जनसंख्या /	6.2
	(i) ग्रामीण / Rural	2018	Per '000 of Popu. प्रति हजार जनसंख्या /	6.5
	(ii) नगरीय ∕ Urban	2018	Per '000 of Popu. प्रति हजार जनसंख्या /	5.3
3.	शिशु मृत्युदर / Infant Mortality Rate	2018	Per '000 of Popu. प्रति हजार जीवित जन्म पर / Per '000 of Live	31
	(i) ग्रामीण ∕ Rural	2018	Births प्रति हजार जीवित जन्म पर / Per '000 of Live	31
	(ii) नगरीय ∕ Urban	2018	Births प्रति हजार जीवित जन्म पर ∕ Per '000 of Live Births	29



3 कृषि AGRICULTURE

क्र0सं0	मद	अवधि	इकाई	विवरण
S.No.	ltems	Year/ Period	Unit	Statistics
(A) La	मे–उपयोग nd-use न प्रतिवेदित क्षेत्रफल ∕ Total Report	ed Area 2018—19	हेक्टेयर / मह	ectare 6001924

क्र0र		अवधि	इकाई	विवरण
S.N	o. Items	Year/ Period	Unit S	Statistics
2.	वन क्षेत्र / Forest Area	2018-19	हेक्टेयर / Hectare	3811662
3.	कृषि योग्य बंजर भूमि / Culturable Waste Land	2018-19	हेक्टेयर / Hectare	328323
4.	परती / Fallow Land	2018-19	हेक्टेयर / Hectare	177095
	(i) वर्तमान परती / Current Fallow	2018-19	हेक्टेयर / Hectare	88138
	(ii) अन्य परती / Fallow Land other than	2018-19	हेक्टेयर / Hectare	88957
	Current Fallow			
5.	ऊसर एवं कृषि अयोग्य भूमि / Barren and	2018-19	हेक्टेयर / Hectare	248963
	Unculturable Land			
6.	कृषि के अतिरिक्त अन्य उपयोग की भूमि / Land	2018-19	हेक्टेयर / Hectare	185707
	under Non-agricultural Uses			
7.	स्थायी चारागाह / Permanent Pastures and	2018-19	हेक्टेयर / Hectare	207793
	Other Grazing Land			
8.	उद्यानों, बागों, वृक्षों व झाड़ियों के अन्तर्गत भूमि जो	2018-19	हेक्टेयर / Hectare	394593
	शुद्ध बोये गये क्षेत्रफल में सम्मिलित नहीं है /			
	Land under Misc., Tree Crops and Groves not			
	included in Net Area Sown			
9.	शुद्ध बोया गया क्षेत्रफल / Net Area Sown	2018-19	हेक्टेयर / Hectare	647788
(ख)	मुख्य फसलों के अन्तर्गत क्षेत्रफल (अनन्तिम)			
(B)	Area Under Principal Crops (Provisional)			
1.	अनाज / Cereals	2019-20	हेक्टेयर / Hectare	745645
	(i) चावल / Rice	2019-20	हेक्टेयर / Hectare	247002
	(ii) गेहूँ / Wheat	2019-20	हेक्टेयर / Hectare	315819
	(iii) जौ / Barley	2019-20	हेक्टेयर / Hectare	24017
	(iv)मक्का / Maize	2019-20	हेक्टेयर / Hectare	21445
	(v) मंडुवा ∕ Manduwa	2019-20	हेक्टेयर / Hectare	83988
	(vi) सांवा / Sanwan	2019-20	हेक्टेयर / Hectare	46408
	(vii) अन्य⁄other	2019-20	हेक्टेयर / Hectare	6966
2.	दालें / Pulses	2019-20	हेक्टेयर / Hectare	59333
	(i) उर्द ∕ Urad	2019-20	हेक्टेयर / Hectare	11630
	(ii) मसूर / Masoor	2019-20	हेक्टेयर / Hectare	11040
	(iii) मटर / Peas (Mattar)	2019-20	हेक्टेयर / Hectare	7692
	(iv) गहथ (कुल्थी) / Gahat (Kulthi)	2019-20	हेक्टेयर / Hectare	11445
	(v) राजमा / Rajma	2019-20	हेक्टेयर / Hectare	5748
	(vi) चना ∕ Gram	2019-20	हेक्टेयर / Hectare	839
	(vii) भट्ट (काला सोयाबीन) / Bhatt (Black Soyabe	ean) 2019—20	हेक्टेयर / Hectare	6840
	(viii) अन्य दालें / Other pulses	2019-20	हेक्टेयर / Hectare	4099
3.	तिलहन / Oil Seeds	2019-20	हेक्टेयर / Hectare	25137
	(i) लाही तथा सरसों / Rape and Mustard	2019-20	हेक्टेयर / Hectare	14934
	(ii) तिल / Seasmum (Til)	2019-20	हेक्टेयर / Hectare	1999
	(iii) मूंगफली / Groundnut	2019-20	हेक्टेयर / Hectare	539
	(iv) सोयाबीन / Soyabean	2019-20	हेक्टेयर / Hectare	7508
	(v) अन्य तिलहन / Other oilseeds	2019-20	हेक्टेयर / Hectare	157
			16	

寿 07 S.N		अवधि Year/ Period		विरण itistics
		Teary Period	onic Ste	itistites
4.	अन्य फसलें / Other Crops		× × .	
	(i) गन्ना/Sugarcane	2019-20		91610
	(ii) प्याज / Onion	2019-20	हेक्टेयर / Hectare	3655
(ग)	कृषि उत्पादकता (अनन्तिम)			
(C)	Agriculture Productivity (Provisional)		a x x	
1.	अनाज / Cereals	2019-20	कुन्तल प्रति हेक्टेयर / Qtl./Hectare	24.53
	(i) चावल / Rice	2019-20	कुन्तल प्रति हेक्टेयर /	26.66
	(1) 41447 NCE	2019-20	Qtl./Hectare	20.00
	(ii) गेहूँ / Wheat	2019-20	कुन्तल प्रति हेक्टेयर /	28.61
	(ii) ig/ wheat	2015 20	Qtl./Hectare	20.01
	(iii) जौ / Barley	2019-20	कुन्तल प्रति हेक्टेयर /	14 31
	(iii) siry buildy	2010 20	Qtl./Hectare	14.01
	(iv) मक्का / Maize	2019-20	कुन्तल प्रति हेक्टेयर /	19.16
	(iv) marce	2010 20	Qtl./Hectare	10.10
	(v) मंडुवा ∕ Manduwa	2019-20	कुन्तल प्रति हेक्टेयर /	14.30
	(1) (3) ()		Qtl./Hectare	
	(vi) सांवा / Sanwan	2019-20	कुन्तल प्रति हेक्टेयर /	13.81
			Qtl./Hectare	
2.	दालें / Pulses	2019-20	कुन्तल प्रति हेक्टेयर /	9.57
			Qtl./Hectare	
	(i) उर्द∕Urad	2019-20	कुन्तल प्रति हेक्टेयर /	9.44
			Qtl./Hectare	
	(ii) मसूर / Masoor	2019-20	कुन्तल प्रति हेक्टेयर /	10.14
			Qtl./Hectare	
	(iii) मटर / Peas (Mattar)	2019-20	कुन्तल प्रति हेक्टेयर /	8.59
			Qtl./Hectare	
	(iv) गहथ (कुल्थी) / Gahat (Kulthi)	2019-20	कुन्तल प्रति हेक्टेयर /	9.27
			Qtl./Hectare	
	(v) राजमा / Rajma	2019-20	कुन्तल प्रति हेक्टेयर /	10.86
			Qtl./Hectare	
	(vi) चना / Gram	2019-20	कुन्तल प्रति हेक्टेयर /	7.63
			Qtl./Hectare	
	(vii) भट्ट (काला सोयाबीन) / Bhatt (Black Soyal	bean) 2019—20	कुन्तल प्रति हेक्टेयर /	10.48
			Qtl./Hectare	
3.	तिलहन / Oil Seeds	2019-20	कुन्तल प्रति हेक्टेयर /	9.58
		0010 00	Qtl./Hectare	0.07
	(i) लाही तथा सरसों / (i) Rape and Mustard	2019-20	कुन्तल प्रति हेक्टेयर /	9.67
	(ii) तिल / Seasmum (Til)	2040 20	Qtl./Hectare कुन्तल प्रति हेक्टेयर /	2.04
	(ii) More seasing (iii)	2019-20	कुन्तल प्रात हक्टयर/ Qtl./Hectare	3.01
	(iii) मूंगफली / Groundnut	2019-20	oti./Hectare कुन्तल प्रति हेक्टेयर /	10.80
	my gravery groundhut	2019-20	ag-ciel प्रात हक्टयर/ Qtl./Hectare	10.09
			Qui./nettale	

उत्तराखण्ड एक दृष्टि में | Uttarakhand at a Glance | 2019-20 07

<u>क्र</u> 0		अवधि		वरण
S.N	o. Items	Year/ Period	Unit Sta	itistics
	(iv) सोयाबीन ∕ Soyabean	2019-20	कुन्तल प्रति हेक्टेयर / Qtl./Hectare	11.11
	(v) अन्य / Others	2019-20	कुन्तल प्रति हेक्टेयर / Qtl./Hectare	7.39
4.	अन्य फसलें / Other Crops			
	(i) गन्ना / Sugarcane	2019—20	कुन्तल प्रति हेक्टेयर / Qtl./Hectare	754.10
	(ii) प्याज / Onion	2019—20	कुन्तल प्रति हेक्टेयर / Qtl./Hectare	160.38
(घ)	क्रियात्मक जोते		8	
(D)	Operational Holdings			
1.	सीमान्त जोतों की संख्या (1.0 हे0 से कम)	2015-16	हजार संख्या / '000 No	o. 659
	No. of Marginal Holdings (<1.0 Hect.)			
2.	लघु जोतों की संख्या (1.0 हे0–2.0 हे0)	2015-16	हजार संख्या / '000 No	o. 149
	No. of Small Holdings (1.0 - 2.0 Hect.)			
3.	अर्द्ध मध्यम एवं मध्यम जोत्तों की संख्या (2–10 हे	0) 2015-16	हजार संख्या / '000 No	o. 73
	No. of Semi Medium and Medium Holdings			
4.	वृहद जोतों की संख्या (>10 हे0)	2015-16	हजार संख्या / '000 No	o 1
	No. of Large Holdings (>10 Hect.)		<i>6</i> 1	
5.	कुल जोतों की संख्या			
	Total number of Holdings	2015-16	हजार संख्या / '000 No	882
6.	सीमान्त जोतों के अन्तर्गत क्षेत्रफल			
	Area under Marginal Holdings	2015-16	हजार हेक्टेयर /	284
			'000 Hectare	
7.	लघु जोतों के अन्तर्गत क्षेत्रफल			
	Area under Small Holdings	2015-16	हजार हेक्टेयर /	206
			'000 Hectare	
8.	अर्द्ध मध्यम एवं मध्यम जोतों के अन्तर्गत क्षेत्रफल			
	Area under Semi Medium and Medium Hold	dings 2015-16	हजार हेक्टेयर /	234
		norm a nt screenshooth cove	'000 Hectare	
9.	वृहद जोतों के अन्तर्गत क्षेत्रफल			
	Årea under Large Holdings	2015-16	हजार हेक्टेयर /	23
			'000 Hectare	
10.	कुल जोतों का क्षेत्रफल			
	Total Area of Holdings	2015-16	हजार हेक्टेयर /	747
			'000 Hectare	
(ड़)	रासायनिक उर्वरकों का उपयोग (अनन्तिम)			
(E)	Fertiliser Consumption (Estimated)			
1.	नाइट्रोजन / Nitrogen (N)	2019-20	ਸੀ0 ਟਜ ∕ M. T.	123310
2.	फारफोरस / Phosphorus (P)	2019-20	ਸੀ0 ਟਜ / M. T.	29704
3.	पोटाश / Potash (K)	2019-20	मी0 टन ∕ M. T.	8934
	a		20 20 20 20 20 20 20 20 20 20 20 20 20 2	





क्र0 S.N		अवधि Year/ Period	इकाई Unit	विवरण Statistics
(क)	शुद्ध एवं सकल सिंचित क्षेत्रफल			
(A)	Net and Gross Irrigated Area			
1.	नहरें / Canals	2019-20	हेक्टेयर / Hectar	e 80429
2.	नलकूप / Tube Wells	2019-20	हेक्टेयर / Hectard	e 211378
3.	अन्य कुयें / Other Wells	2019-20	हेक्टेयर / Hectar	e 10835
4.	तालाब / Tanks	2019-20	हेक्टेयर / Hectar	e 79
5.	अन्य स्रोत / Other Sources	2019-20	हेक्टेयर / Hectar	e 20252
6.	शुद्ध सिंचित क्षेत्रफल (1+2+3+4+5)/	2019-20	हेक्टेयर / Hectar	e 322973
	Net Irrigated Area (NIA) (1+2+3+4+5)			
7.	सकल सिंचित क्षेत्रफल / Gross Irrigated Area (GIA) 2019—20	हेक्टेयर / Hectar	e 539651
(ख)	सिंचाई अवस्थापना			
(B)	Irrigation Infrastructure		85293 (54-7	
1.	नहरों की लम्बाई / Length of Canals	2019-20	कि0मी0 / Km.	12324.65
2.	लघु डाल नहरों की लम्बाई / Length of Lift Cana	als 2019—20	कि0मी0 / Km.	486.38
3.	राजकीय नलकूप / Tube Wells (State)	2019-20	संख्या / No.	1640
4.	बोरिंग पर लगे पम्प सैट / निशुल्क बोरिंग /	2019-20	संख्या / No.	56217
	Pump Sets (Boring/ Free Boring)			
5.	हौज / Hauj	2019-20	संख्या / No.	40003
6.	गूल / Gool	2019-20	कि0मी0 / Km.	31212
7.	हाईड्रम / Hydrum	2019-20	संख्या / No.	1433
8.	राजकीय नहरों के अन्तर्गत कुल क्षेत्राच्छादन /	2019-20	लाख हेक्टेयर /	3.921
	C.C.A. Under State Canal		Lakh Hect.	
9.	सिंचाई विभाग द्वारा एकत्रित राजस्व /	2019-20	लाख ₹/Lakh₹	247.829
	Revenue Collection by Irrigation			



5 पशुधन एवं कुक्कुट LIVESTOCK AND POULTRY

क्र0स0		अवधि	इकाई	विवरण
S.No.		Year/ Period	Unit	Statistics
(A) V 1. अ	शु चिकित्सा सेवा /eterinary Services ग्वस्थापना / Infrastructure) पशु चिकित्सालय / Veterinary Hospitals	2019—20	संख्या / No.	329

उत्तराखण्ड एक दृष्टि में | Uttarakhand at a Glance | 2019-20 09

क्र0र S.N		अवधि ear/ Period	इकाई Unit	विवरण Statistics
	(ii) 'डी' श्रेणी के पशु चिकित्सालय / 'D' Category Veterinary Hospitals	2019-20	संख्या / No.	10
	(iii) पशु सेवा केन्द्र / Livestock Centres (iv) कृत्रिम गर्भाधान केन्द्र / उपकेन्द्र /	2019-20	संख्या / No.	778
	A. I. Centres/Sub Centres	2019-20	संख्या / No.	746
(ख)	पशुधन			
(B)	Livestock			
1.	(क) गोवंशीय / Cattle	2012	संख्या / No.	2006053
	(i) देशी / Indigenous	2012	संख्या / No.	1508461
	(ii) विदेशी तथा क्रॉस ब्रीड़ / Exotic and crossbree	d 2012	संख्या / No.	497592
	(ख) महिष वंशीय ∕ Buffalo	2012	संख्या / No.	987775
2.	याक / Yak	2012	संख्या / No.	62
3.	अन्य पशुधन / Other Livestock		संख्या / No.	
	 (i) भेड़ (देशी तथा दोगली) / Sheep (Desi & Cross Breed) 	2012	संख्या / No.	368756
	(ii) बकरियॉ / Goats	2012	संख्या / No.	1367413
	(iii) घोड़े, टट्टू, खच्चर, गधे एवं ऊॅट /	2012	संख्या / No.	44764
	Horses, Mules, Ponies, Donkeys and Camel	S		
	(iv) सुअर (देशी तथा दोगली) /	2012	संख्या / No.	19907
	Pig (Desi & Cross Breed)			
	(v) अन्य पशु (कुत्ते, हाथी तथा खरगोश) /	2012	संख्या / No.	227182
	Other Animals (Dogs, Elephant & Rabbits)			
4.	कुल पशुधन (क्रमांक 3 (v) को छोड़कर)			
	Total Livestock [Excluding cat. 3 (v)]	2012	संख्या / No.	4794730
(ग)	कुक्कुट			
(C)	Poultry	2012	संख्या / No.	4641937
1.	मुर्गियॉ / मुर्गे एवं चूजे/ Hen/ Cock/ Chicks	2012	संख्या / No.	4610364
2.	अन्य कुक्कुट / Other Poultry	2012	संख्या / No.	31573



6 मत्श्य पालन FISHERIES

क		अवधि	इकाई	विवरण
S.N		Year/ Period	Unit	Statistics
1.	विभागीय मत्स्य प्रक्षेत्र / Departmental Fish Farms / Hatcheries	2019—20	संख्या / No.	12
2.	(i) मत्स्य उत्पादन / Fish Production	2019—20	हजार मी0 टन / '000 M.T.	5.1304
3.	(ii) उत्पादन का मूल्य / Value of Production	2019—20	लाख ₹/₹ Lakh	5505.21
	मत्स्य बीज उत्पादन / Production of Fish Seed	2019—20	लाख संख्या ⁄ No.L	.akh 331.61

10 उत्तराखण्ड एक दृष्टि में | Uttarakhand at a Glance | 2019-20





	•0₹ .No		अवधि ar/ Period	इकाई Unit	विवरण Statistics
(व	ō)	औद्यानिक सेवा			
(A	.)	Horticulture Services			
1.		अवस्थापना / Infrastructure			
		(i) उद्यान रक्षा सचल दल /	2019-20	संख्या / No.	319
		Horticulture Mobile Teams			
		(ii) फल संरक्षण केन्द्र / Fruit Preservation Centres	2019-20	संख्या / No.	50
		(iii) राजकीय नर्सरी / उद्यान /	2019-20	संख्या / No.	95
		State Nurseries/ Orchards			
(ख	ब)	क्षेत्राच्छादन एवं उत्पादन			
(B)	Coverage and Production			
1.		फल् / Fruits			
		(i) क्षेत्रफल / Area	2019-20	हेक्टेयर / Hectare	181485.55
		(ii) उत्पादन / Production	2019-20	ਸੀo ਟਜ ∕ M.T.	677269.75
2.		सब्जियॉ / Vegetables			
		(i) क्षेत्रफल / Area	2019-20	हेक्टेयर / Hectare	e 72071.35
		(ii) उत्पादन / Production	2019-20	मी0 टन ∕ M.T.	645637.99
3.		आलू / Potato		A-2	
		(i) क्षेत्रफल / Area		हेक्टेयर / Hectare	26769.38
		(ii) उत्पादन / Production	2019-20	मी0 टन / M.T.	368641.46
		(iii) उत्पादकता / Productivity	2019-20	मी०टन प्रति हेक्टेय	र/ 13.77
				M.T./Hectare	



8 रेशम SERI CULTURE

क्र0सं0 S.No .	मद Items	अवधि Year/ Period	इकाई Unit	विवरण Statistics
1. सर	कारी रेशम प्रक्षेत्र / Governme	ent Sericulture Farms		
(i)	प्रक्षेत्र / Farms	2019-20	संख्या / No.	71
(ii)	क्षेत्रफल / Area	2019-20	एकड / Acre.	421.87
2. খার	त्तूत वृक्षारोपण ∕ Mulberry Pla	intation		
(i)	सरकारी प्रक्षेत्रों में / In Govern	ment Farms 2019–20	हजार / Thousa	nd No. 50.00
(ii)	निजी प्रक्षेत्रों में / In private Fa	arms 2019—20	हजार / Thousa	nd No. 50.00
3. रेश	म कोया उत्पादन / Cocoon Pr	oduction 2019–20	किलोग्राम / Kg	. 288621



9 उद्योग INDUSTRY

क्र0र S.N		अवधि Year/ Period	इकाई Unit	विवरण Statistics	
(क)	ग्रामीण तथा लघु उद्योग				
(A)	Rural and Small Scale Industries				
1.	खादी उद्योग / ग्रामोद्योग इकाईयॉ /	2019-20	संख्या / No.	603	
	Khadi Udhyog / Gramodhyog Units				
2.	लघु औद्योगिक इकाईयॉ / Small Scale Industries (S	SIs) 2019–20	संख्या / No.	64597	
3.	खादी इकाईयों में कार्यरत व्यक्ति /	2019-20	संख्या / No.	3283	
	Total Employees of Khadi Units		10-10-10-10-10-10-10-10-10-10-10-10-10-1		
4.	लघु औद्योगिक इकाईयों में कार्यरत व्यक्ति /	2019-20	संख्या / No.	324225	
	Total Employees of SSIs				
(ख)	कारखानें (कारखाना अधिनियम 1948 के भाग 2एम)) तथा 2एम 0	॥) के अन्तर्गत पंर	जीकृत)	
(B)	Factories [Regd. under Factories Act, 1948-Sec	tion 2M(I) and	2M(II)]	ç .	
1.	कारखानों की संख्या / No. of Factories	2019-20	संख्या / No.	2998	
2.	कार्यरत व्यक्ति / No. of Workers	2019-20	संख्या / No.	339694	
3.	कार्य में लगे कुल व्यक्ति / Total Persons Engaged	2019-20	संख्या / No.	426587	
4.	उत्पाद तथा उप–उत्पाद का मूल्य /				
	Value of Product & by Product	2019-20	लाख ₹/₹Lakh	22548239	
5.	निबल मूल्य अभिवृद्धि / Net Value Added	2019-20	लाख ₹/ ₹Lakh	4445813	
6.	उत्पादन मूल्य / Value of Output	2019-20	लाख ₹/₹ Lakh	23618613	
7.	सकल अचल पूंजी निर्माण / Gross Fixed	2019-20	लाख ₹/₹Lakh	507529	
	Capital Formation				
8.	लाभ / Profits	2019-20	लाख ₹/₹Lakh	3053995	



10 থিধো EDUCATION

क्र0 S.N	सं० मद No. Items	अवधि Year/ Period	इकाई Unit	विवरण Statistics
(क)		reary remou		
(A)	Basic/Secondary Education			
1.	स्कूल / कॅालेजों की संख्या / No. of Schools/ Colle	eges 2019-20	संख्या / No.	22676
	(i) प्राथमिक शिक्षा / Junior Basic	2019-20	संख्या / No.	13680
	(ii) जूनियर हाई स्कूल / Senior Basic	2019-20	संख्या / No.	5285
	(iii) हॉईस्कूल एवं इण्टरमीडिएट / High School/	2019-20	संख्या / No.	3711
	Intermediate			

क्र0र		अवधि	इकाई	विवरण
S.N	o. Items	Year/ Period	Unit	Statistics
2.	विद्यार्थियों की संख्या / No. of Students	2019-20	संख्या / No.	2221227
	(i) प्राथमिक शिक्षा / Junior Basic	2019-20	संख्या / No.	518204
	(ii) जूनियर हाई स्कूल / Senior Basic	2019-20	संख्या / No.	507863
	(iii) हाईस्कूल एवं इण्टरमीडिएट /	2019-20	संख्या / No.	1195160
	High School/Intermediate			
3.	अध्यापकों की संख्या / No. of Teachers	2019-20	संख्या / No.	99058
	(i) प्राथमिक शिक्षा / Junior Basic	2019-20	संख्या / No.	28413
	(ii) जूनियर हाई स्कूल / Senior Basic	2019-20	संख्या / No.	25241
	(iii) हाईस्कूल एवं इण्टरमीडिएट /			
1611-18867	High School/Intermediate	2019-20	संख्या / No.	45404
(ख)	उच्च शिक्षा			
(B)	Higher Education			
1.	संस्थाओं की संख्या / No. of Institutions			
	(i) स्नातक / स्नातकोत्तर महाविद्यालय /		/	102.07
	Degree/Post Degree Colleges	2019-20	संख्या ∕ No.	124
	(ii) केन्द्रीय विश्वविद्यालय / Central Universit		संख्या / No.	01
	(iii) राज्य विश्वविद्यालय / State Universities	2019-20	संख्या / No.	10
	(iv) निजी विश्वविद्यालय / Private Universitie		संख्या / No.	11
	(v) डीम्ड विश्वविद्यालय / Deemed Universitie		संख्या / No.	03
	(vi)भारतीय प्रौद्योगिकी संस्थान (केन्द्रीय विश्वविद्य		संख्या ∕ No.	01
	Indian Institute of Technology (Central univ (vii)कृषि एवं प्रौद्योगिकी विश्वविद्यालय /	ersity) 2019–20	संख्या / No.	01
	Agriculture & Technology Univ.	2019-20	Real/ NO.	01
2.	विद्यार्थियों की संख्या / No. of Students			
۷.	(i) स्नातक / स्नातकोत्तर महाविद्यालय /	2019-20	संख्या / No.	273566
	Degree/Post Degree Colleges	2019-20	(1941/ NO.	273300
	(ii) विश्वविद्यालय / Universities	2019-20	संख्या ∕ No.	N.A.
3.	अध्यापकों की संख्या / No. of Teachers	2015 20	treat/ no.	N.A.
0.	(i) स्नातक / स्नातकोत्तर महाविद्यालय /	2019-20	संख्या / No.	3218
	Degree/Post Degree Colleges	2013 20		0210
	(ii) विश्वविद्यालय / Universities	2019-20	संख्या ∕ No.	N.A.
(ग)	व्यवसायिक एवं तकनीकी शिक्षा	2010 20	1011/110.	
(C)	Vocational and Technical Education			
1.	एन0सी0बी0टी0 राजकीय औद्योगिक प्रशिक्षण संस्थ	यान∕ 2019—20	संख्या / No.	93
	NCVT Government Industrial Training Instit			
	(i) स्वीकृत सीटें / Sanctioned Seats	2019-20	संख्या / No.	14016
	(ii) भर्ती / Admission	2019-20	संख्या / No.	9037
2.	प्राविधिक शिक्षण संस्थान / Polytechnics	2019-20	संख्या / No.	70
	(i) स्वीकृत सीटें / Sanctioned Seats	2019-20	संख्या / No.	16855
	(ii) भर्ती / Admission	2019-20	संख्या / No.	10178
3.	जिला शिक्षण प्रशिक्षण संस्थान /	2019-20	संख्या / No.	13
	Distt. Instt. of Educ. Training			
	(i) स्वीकृत सीटें / Sanctioned Seats	2019-20	संख्या / No.	693
	(ii) भर्ती ⁄ Admission	2019-20	संख्या / No.	267



11 जनस्वास्थ्य पुवं परिवार कल्याण PUBLIC HEALTH AND FAMILY WELFARE

क्र0र S.N		अवधि Year/ Period	इकाई Unit	विवरण Statistics
			C III C	Statistics
	राजकीय चिकित्सालय (भारतीय जनस्वाख्थ्य मानक			
(A)	State Hospitals (Indian Public Health Standards (i) जनपद स्तरीय चिकित्सालय/	2019-20	संख्या / No.	13
	District Level Hospitals	2019-20	1991/110.	13
	(a) 100 बैड ∕ 100 Bed	2019-20	संख्या ∕ No.	06
	(b) 200 बेड़ / 200 Bed	2019-20	संख्या / No.	06
	(c) 300 बैड / 300 Bed	2019-20	संख्या / No.	1
	(ii) उप जिला चिकित्सालय /	2019-20	संख्या / No.	20
	Sub District Hospitals		121	
	(a) 31—50 बैड / 31.50 Bed	2019-20	संख्या / No.	08
	(b) 51−100 बैड़ ∕ 51−100 Bed	2019-20	संख्या / No.	07
	(c) >100 बैड / >100 Bed	2019-20	संख्या ∕ No.	02
	(d) 300 बैड़ / 300 Bed	2019-20	संख्या / No.	03
	(iii) प्राथमिक स्वा0 केन्द्र (टाईप ए०) /	2019-20	संख्या / No.	526
	P.H.C (Type A)			
	(iv) प्राथमिक स्वाo केन्द्र (टाईप बीo) / P.H.C (Type		संख्या / No.	52
	(v) सामुदायिक स्वा0 केन्द्र /	2019-20	संख्या / No.	79
	Community Health Centres (vi) अन्य स्वास्थ्य इकाईयॉ / Other Healths Units	0010 00		
	(vi) अन्य स्वास्थ्य इकाइया / Other Healths Units (vii)राजकीय चिकित्सालयों में शैय्याओं की संख्या /		संख्या / No.	24
	Beds in State Hospitals	2019—20	संख्या / No.	8277
	(a) जनपद स्तरीय चिकित्सालय /	2019-20	संख्या / No.	1696
	District Level Hospitals			
	(b) उप जिला चिकित्सालय / Sub District Hospita		संख्या / No.	1974
	(c) प्राथमिक स्वा0 केन्द्र (टाईप ए0) / P.H.C (Type A	A) 2019—20	संख्या / No.	226
	(d) प्राथमिक स्वा0 केन्द्र (टाईप बी0) / P.H.C (Type	B) 2019-20	संख्या / No.	2104
	(e) सामुदायिक स्वा0 केन्द्र /	2019-20	संख्या / No.	1704
	Community Health Centres			
	(f) अन्य स्वास्थ्य इकाईयॉ / Other Healths Units	2019-20	संख्या / No.	573
1000 KG	आयुर्वेदिक एवं यूनानी चिकित्सालय			
(A)	Ayurvedic & Unani Hospitals			
	(i) आयुर्वेदिक चिकित्सालय / Ayurvedic Hospital		संख्या / No.	544
	(ii) यूनानी चिकित्सालय / Unani Hospitals	2019-20	संख्या / No.	05
(घ)	होम्योपेथिक चिकित्सालय / औषधालय		versioned gener	
(D)	Homeopathic Hospitals/Dispensaries	2019-20	संख्या / No.	111



12 विद्युत उवं पेयजल आपूर्ति ELECTRICITY AND WATER SUPPLY

क्र0 S.N		अवरि Year/ P		इकाई Unit	विवरण Statistics
(क)	स्थापित क्षमता	2019—20	मे०वाट /	MW.	1318.564
(A)	Installation Capacity	20.0 20			
	विद्युत उत्पादन	2019-20	मि०यू० /	MU	5088.88
(B)	Electricity Generated (Gross)		ά,		
(ग)	विद्युत लाइनों की लम्बाई				
(C)	Length of Lines				
	(i) 400 के.वी. / 400 KV	2019-20	कि.मी./।	Km.	358.200
	(ii) 220 के.वी. / 220 KV	2019-20	कि.मी./	Km.	833.006
	(iii) 132 के.वी. / 132 KV	2019-20	कि.मी./	Km.	1592.546
	(iv) 33 के.वी. / 33 KV	2019-20	कि.मी./	Km.	5441.14
	(v) 11 के.वी. / 11 KV	2019-20	कि.मी./।	Km.	42666.20
	(vi) एल.टी. / LT	2019-20	कि.मी./	Km.	66196.37
(घ)	विद्युत उपभोग				
(D)	Electricity Consumption				
	(i) घरेलू / Domestic	2019-20	मि. यूनिट	वाट / M.U.Watt	3113.845
	(ii) वाणिज्यिक / Commercial	2019-20	मि. यूनिट	वाट / M.U.Watt	1367.731
	(iii) औद्योगिक / Industrial	2019-20	मि. यूनिट	वाट / M.U.Watt	6417.174
	(iv) सार्वजनिक प्रकाश / Street Lighting	2019-20		वाट / M.U.Watt	46.488
	(v) कृषि ∕ Agriculture	2019-20		वाट / M.U.Watt	374.740
	(vi) सार्वजनिक जलकल एवं मल प्रवाह	2019-20	मि. यूनिट	वाट / M.U.Watt	447.047
	उर्द्धन / Water Works/Waste Disposal				
	(vii) अन्य / Others			वाट / M.U.Watt	
	(viii) कुल उपभोग /	2019-20	मि. यूनिट	वाट / M.U.Watt	12021.593
	Total Electricity Consumption				
(ड़)	ग्रामीण विद्युतीकरण				
(E)	Rural Electrification				
1.	विद्युतीकृत आबाद ग्राम (वन बस्तियों सहित)	/ Electrifie	d Inhabit	ed Villages (Inclu	ding Forest
	Settlements)				
	(i) उत्तराखण्ड पॉवर कॉरपोरेशन /	2019-20	संख्या / ।	No.	15745
	Uttarakhand Power Corporation				
2.	ऊर्जीकृत नलकूप पम्पसेट /	2019-20	संख्या / ।	No.	36390
	Energised Pump Sets / Tube Wells				
3.	कुटीर ज्योति कनेक्सन /	2019-20	संख्या / ।	No.	407297
	Kuteer Jyoti Connections				
(च)	पेयजल आपूर्ति				
(F)	Drinking Water Supply		10		
1.	आच्छादित जनसंख्या / Population Covered				69.15
	(i) पूर्ण आच्छादित / Fully Covered	2019-20	लाख सख	या / No. Lakh	42.26

क्र0 S.N		अव Year/ I		इकाई Unit	विवरण Statistics	
2	(ii) आंशिक आच्छादित / Partially Covered आच्छादित / आंशिक आच्छादित बस्तियों /	2019—20	लाख संर	ब्या / No. Lakh	26.89	
	Fully Covered / Partially Covered (i) आच्छादित बस्तियों की संख्या / Fully Covered	2019—20	संख्या /	No.	23715	
	(ii) आंशिक आच्छादित (पी0 सी0) / Partially Covered (P.C.)	2019—20	संख्या / ।	No.	14952	
3.	स्थापित हैण्डपम्प / Hand Pump Installed by	2019-20			10700	
	(i) जल निगम / Jal Nigam (ii) जल संस्थान / Jal Sansthan	2019—20 2019—20	संख्या / संख्या /		49723 9760	
4.	जल संस्थान द्वारा स्थापित ''उत्तराखण्ड कूप'' / "Uttarakhand Koop" installed by	2019—20	संख्या /।	No.	1437	

Jal Sansthan

13 परिवहन उवं संचार

TRANSPORT AND COMMUNICATION

क्र0र S.N		अवधि Year/ Period	इकाई Unit	विवरण Statistics
(क)	लोक निर्माण विभाग के अन्तर्गत मोटर सड़कें			
(A)	Motor Roads Maintained by PWD			
	(i) राष्ट्रीय राजमार्ग / National Highways	2019-20	कि0मी0 / Km.	2091.34
	(ii) प्रादेशिक राजमार्ग / State Highways	2019-20	कि0मी0 / Km.	4511.13
	(iii) मुख्य जिला सड़कें / Major District Roads	2019-20	कि0मी0 / Km.	2113.18
	(iv) अन्य जिला सड़कें / Other District Roads	2019-20	कि0मी0 / Km.	2697.32
	(v) ग्रामीण सड़कें / Rural Roads	2019-20	कि0मी0 / Km.	25388.72
	(vi) हल्का वाहन मार्ग / L.V. Roads	2019-20	कि0मी0 / Km.	517.31
(ख)	सीमा सड़क कृतिक बल (बी0आर0टी0एफ0) के अन	त्तर्गत मोटर सड़व	तं	
(B)	Motor Roads Maintained by DGBR			
	(i) कुल सड़कों की लम्बाई / Total Length of road	ls 2018—19	कि0मी0 / Km.	885.00
(ग)	स्थानीय निकायों के अन्तर्गत मोटर सड़कें			
(C)	Motor Roads Maintained by Local Bodies			
	(i) जिला पंचायत / District panchayats	2019-20	कि0मी0 / ज्ञउण	1142.96
	(ii) शहरी स्थानीय निकाय तथा अन्य / Urban Local Bodies & Others	2019—20	कि0मी0 / Km.	2495.50
(घ)	अन्य विभागों के अन्तर्गत मोटर सड़कें			
(D)	Roads Maintained by Other Departments			

丣 0 S.N		अवधि Year/ Period	इकाई Unit	विवरण Statistics	
	(i) सिंचाई विभाग / Irrigation	2019-20	कि0मी0 / Km.	741	
	(ii) गन्ना विभाग / Cane Development	2019-20	कि0मी0 / Km.	908.479	
	(iii) वन विभाग / Forest	2019-20	कि0मी0 / Km.	3769.76	
(장)	(iv) उत्तराखण्ड कृषि उत्पादन विपणन बोर्ड U.K.U.V.B. डाक एवं संचार सेवायें	/ 2019—20	कि0मी0 / Km.	1209.51	
(E)	Postal and Communication Services				
	(i) डाकघर / Post Offices	2019-20	संख्या / No.	2722	
	(ii) दूरभाष केन्द / Telephone Exchanges	2018-19	संख्या / No.	407	
	(iii) सार्वजनिक दूरभाष / PCOs (iv) दूरभाष,संयोजन / Telephone Connectio	2018—19 ons	संख्या / No.	700	
	by BSNL	2018-19	संख्या / No.	92747	
	(v) मोबाइल फोन (बी0एस0एन0एल0) / Mobile phone by BSNL	2018—19	संख्या / No.	1485056	




14 वन एवं वन्य जन्तु FOREST AND WILDLIFE

क्र0र S.N		अवधि Year/ Period	इकाई Unit	विवरण Statistics
(क)	विधिक दृष्टि से वन क्षेत्रों का वर्गीकरण			
(A)	Classification of Forest Area According to Le	gal Status		
1.	आरक्षित वन / Reserved Forests	2018-19	वर्ग कि0मी0 / Sq. Ki	m. 26547.00
	(i) वन विभाग के नियंत्रण / प्रबन्धन में आरक्षित	वन / 2018-19	वर्ग कि0मी0 /	24264.65
	Reserved Forests under the Control/		Sq. Km.	
	Management of Forest Department			
	(ii) आरक्षित वन जो पूर्णतयाः वन पंचायत में	2018-19	वर्ग कि0मी0 /	2248.34
	अभिलिखित है / Reserved Forests which		Sq. Km.	
	are Completely Recorded in Van Pancha	5.1001000 or 00		
	(iii) अन्य सरकारी संस्थाओं के नियंत्रण / प्रबन्ध		वर्ग कि0मी0 / Sq.	Km 34.01
	में आरक्षित वन / Reserved Forests under	the		
	Control/Management of other Governr	nent		
	Agencies			
2.	संरक्षित वन / Protected Forests	2018-19	वर्ग कि0मी0 / Sq.	Km 154.02
	(i) वन विभाग के नियंत्रण / प्रबन्धन में संरक्षित व	बन/ 2018—19	वर्ग कि0मी0 / Sq.	Km 98.61
	Protected Forests Under the Control/			
	Management of Forest Department			

उत्तराखण्ड एक दृष्टि में | Uttarakhand at a Glance | 2019-20 17

क्र 0		अवधि		विवरण
S.N		Year/ Period	e stante de la	atistics
	(ii) वन विभाग के नियंत्रणाधीन अवर्गीकृत व निहिल		वर्ग कि0मी0 / Sq. Kn	n 55.41
	वन जिनकी विधिक स्थिति संरक्षित वन की है/	/		
	Unclassified and Vasted Forests under the	2		
	control/Management of Forest Departme	ent,		
	which have Legal Status of Protected Fore			
3.	सिविल एवं सोयम वन / Civil and Soyam Forests	2018-19	वर्ग कि0मी0 / Sq. Km	. 9730.55
	(i) राजस्व विभाग के नियंत्रणाधीन / Under the	2018-19	वर्ग कि0मी0 /	4768.70
	Control of Revenue Department		Sq. Km.	
	(ii) वन पंचायत के नियंत्रणाधीन ग्राम वन के रूप मं		वर्ग कि0मी0 /	4961.85
	Under the Control of Forest Panchayats as	S	Sq. Km.	
1923	Village Forests			1012110712710
4.	निजी वन (नगरपालिका तथा छावनी क्षेत्र आदि)/		वर्ग कि0मी0 /	123.51
-	Private Forest (Municipal & Cantonment etc		Sq. Km.	
5.	अन्य (अवर्गीकृत) / Others (Non Classified)	2018-19	वर्ग कि0मी0 / Sq. Km.	1444.51
(ख) (B)	वृक्ष निधि एवं वनोपज के आंकड़े Growing Stock & Forest Produce Statistics			
(в) 1.	अनुमानित वृक्ष निधि / Estimated Growing Stock	2012-13	हजार क्यू0 मीटर /	206189
1.	organial garriary Estimated Growing Stock	2012-13	'000 Cu. m.	200103
2.	इमारती लकड़ी का उत्पादन / Timber Productio	n 2019–20	क्यू0 मीटर राउन्ड /	222508
2.		2010 20	Cu.m.Round	LLLOOO
3.	ईंधन लकड़ी का उत्पादन / Fire Wood Production	on 2019-20	क्यू० मीटर स्टैक /	51750
			Cu. m. Stack	
4.	लीसा उत्पादन / Resin (NTFP) Production	2018-19	कुन्तल / Quintal	96498
(ग)	वन्य जन्तु			
(C)	Wildlife			
1.	राष्ट्रीय उद्यान / National Park			
	(i) संख्या / Number	2019-20	संख्या / No.	6
	(ii) क्षेत्रफल / Area	2019-20	वर्ग कि0मी0 / Sq. Km.	5001.36
2.	वन्य जन्तु विहार / Wildlife Sanctuary		25	
	(i) संख्या / Number	2019-20	संख्या / No.	7
	(ii) क्षेत्रफल / Area	2019-20	वर्ग कि0मी0 / Sq. Km.	2683.80
3.	महत्वपूर्ण वन्य जन्तु / Important Wild Animals			
	(i) बाघ/Tiger	2019	संख्या / No.	442
	(ii) गुलदार ∕ leopard	2008	संख्या / No.	2335
	(iii) हाथी / Elephant	2015	संख्या / No.	1797
	(iv) कस्तूरी मृग / Musk Deer	2008	संख्या / No.	376
	(v) काला भालू / Black Bear	2008	संख्या / No.	1935
	(vi) स्लोथ भालू / Sloth Bear	2008	संख्या / No.	172
	(vi) भूरा भालू / Brown Bear	2008	संख्या / No.	14

18 उत्तराखण्ड एक दृष्टि में | Uttarakhand at a Glance | 2019-20





0.00015945	क्र0₹	ां० मद	अवधि	इकाई	विवरण	
	S.N		/ear/ Period	Unit	Statistics	
	(क)	पर्यटक सुविधायें				
	(A)	Infrastructure				
	1.	पर्यटक स्थल / Tourist Places	2019-20	संख्या / No.	327	
	2.	पर्यटक आवास गृह / Tourist Rest Houses	2019-20	संख्या / No.	176	
	3.	रैन बसेरा / Raien Basera (Night Shelters)	2019-20	संख्या / No.	33	
	4.	पर्यटक आवास गृहों में उपलब्ध शैय्यायें / Beds in T.R.H	H. 2019—20	संख्या / No.	6164	
	5.	रैन बसेरों में उपलब्ध शैय्यायें / Beds in Raien Base	ra 2019—20	संख्या / No.	1590	
	6.	निजी होटल / लॉज / होम स्टे आदि /	2019-20	संख्या / No.	6748	
		Hotels /Lodge/Home Stay etc.				
	7.	धर्मशालायें / Dhramshala	2019-20	संख्या / No.	863	
	(ख)	पयर्टकों के आंकड़े				
	(B)	Tourist Arrival				
	1.	पर्यटकों की कुल संख्या (तीर्थ यात्री चारधाम एवं	2019	संख्या / No.	3481015	
		हेमकुण्ड साहिब) / Total Tourist Places				
		(Tourist in Chardham & Hemkund Saheb)				
		(i) भारतीय पर्यटक / Indian Tourist	2019	संख्या / No.	3477957	
		(ii) विदेशी पर्यटक / Foreign Tourist	2019	संख्या / No.	3058	
	2.	महत्वपूर्ण राष्ट्रीय उद्यानों में आये कुल पर्यटक /	2019-20	संख्या / No.	455577	
		In Important National Parks and Wild Life Sanct	uaries			
		(i) भारतीय पर्यटक / Indian Tourist	2019-20	संख्या / No.	438693	
		(ii) विदेशी पर्यटक / Foreign Tourist	2019-20	संख्या / No.	16884	



16 รัตา емрьоумент

क्र0स S.No		अवधि Year/ Period	इकाई Unit	विवरण Statistics
(क) र	रोजगार सम्बन्धी आंकड़े			
(A) E	Employment Statistics			
1. र	रोजगार कार्यालय / Employment Exchanges	2019-20	संख्या / No.	23

उत्तराखण्ड एक दृष्टि में | Uttarakhand at a Glance | 2019-20 19

क्र0र S.N		अवधि Year/ Period	इकाई Unit	विवरण Statistics	
2.	वर्ष के दौरान पंजीकृत अभ्यर्थियों की संख्या / Registrations during the Year	2019—20	संख्या / No.	127608	
3.	वर्ष के दौरान रोजगार में लगाये गये व्यक्तियों की संख्या / Employed during the Year	2019-20	संख्या ∕ No.	27	
4.	31.03.20 को सेवायोजन कार्यालय की सक्रिय पंजी पर उपलब्ध बेरोजगारों की संख्या / No. of	2019-20	संख्या / No.	778077	
	Unemployed Persons Registered in Live				
5.	Register as on 31.03.2020 कुल राज्य कर्मचारियों की संख्या / Total State Govt. Employees	2019—20	संख्या / No.	165019	



17 बैंकिंग BANKING

क्र0र S.N		अवधि Year/ Period	इकाई Unit	विवरण Statistics
(क)	बैंक शाखाओं की संख्या			
(A)	Number of Bank Branches	2019-20	संख्या / No.	2352
1.	राष्ट्रीयकृत बैंक / Nationalised Bank	2019-20	संख्या / No.	1466
2.	क्षेत्रीय ग्रॉमीण बैंक / Regional Rural Bank	2019-20	संख्या / No.	287
3.	अन्य निजी बैंक / Other Private Banks	2019-20	संख्या / No.	324
4.	जिला सहकारी बैंक / Distt. Co-operative Bar	nk 2019—20	संख्या / No.	11
5.	सहकारी बैंक की शाखायें / Branches of	2019-20	संख्या / No.	264
	Co-operative Bank			
(ख)	समस्त बैंकों में ऋण एवं जमा धनराशि तथा ऋ	ण—जमा अनुपात		
	(ग्रामीण अवसंरचना अवस्थापना विकास निधि व	को छोडकर)		
(B)	Credit-Deposit & C:D Ratio of all Banks (exc	luding Rural Infrast	ructure Develop	ment Fund)
1.	जमा / Deposits	2019-20	करोड़ ₹/₹ Crore	141234
2.	ऋण / Advances	2019-20	करोड़ ₹/₹ Crore	72898
3.	ऋण—जमा अनुपात / C.D. Ratio	2019-20	प्रतिशत / Percen	tage 52
4.	प्राथमिकता क्षेत्र में वितरित ऋण /	2019-20	करोड़ ₹/₹ Crore	18293.55
	Loan Disbursement in Priority Sector			
	(i) कृषि तथा तत्सम्बन्धी सेवायें /	2019-20	करोड़ ₹/₹ Crore	8093.55
	Agri. and Allied Services			
	(ii) लघु उद्योग तथा अन्य /	2019-20	करोड़ ₹/₹ Crore	10200.00
	Small Scale Industries and Others			
5.	दुर्बल वर्ग को अग्रिम / Advances to Weaker See	ction 2019-20	करोड़ ₹/₹ Crore	7767



18 शज्य घरेलू उत्पाद STATE DOMESTIC PRODUCT

क्र0₹ S.N		अवधि ear/ Period	इकाई Unit	विवरण Statistics
(क)	सकल राज्य घरेलू उत्पाद (अनन्तिम)			
(A)	Gross State Domestic Product (Provisional Es	timate)		
1.	प्रचलित मूल्यों पर / At Current Prices (i+ii+iii+ii	v-v) 2019—20	लाख ₹/₹ Lakh	25366625
	(i) प्राथमिक क्षेत्र / Primary Sector	2019-20	लाख ₹/₹ Lakh	2385463
	(ii) द्वितीयक क्षेत्र / Secondary Sector	2019-20	लाख ₹/ ₹ Lakh	11376174
	(iii)तृतीयक क्षेत्र / Tertiary Sector	2019-20	लाख ₹/ ₹ Lakh	9624846
	(iv) उत्पाद कर / Product Tax	2019-20	लाख ₹/₹Lakh	2255575
	(v) उत्पाद सब्सिड़ी / Product Subsidies	2019-20	लाख ₹/ ₹ Lakh	275433
2.	प्रति व्यक्ति सकल घरेलू उत्पाद / Per Capita GSL	DP 2019-20	₹	226144
(ख)	निबल राज्य घरेलू उत्पाद (अनन्तिम)			
(B)	Net State Domestic Product (Provisional Estin	nate)		
	(i+ii+iii+iv-v)			
1.	प्रचलित्त मूल्यों पर / At Current Prices	2019-20	लाख ₹/ ₹Lakh	23309546
	(i) प्राथमिक क्षेत्र / Primary Sector	2019-20	लाख ₹/ ₹ Lakh	2093520
	(ii) द्वितीयक क्षेत्र / Secondary Sector	2019-20	लाख ₹/ ₹Lakh	10251584
	(iii)तृतीयक क्षेत्र / Tertiary Sector	2019-20	लाख ₹/ ₹ Lakh	8433434
	(iv) उत्पाद कर / Product Tax	2019-20	लाख ₹/₹ Lakh	2255575
	(v) उत्पाद सब्सिड़ी / Product Subsidies	2019-20	लाख ₹/ ₹Lakh	275433
2.	प्रति व्यक्ति आय / Per Capita NSDP	2019-20	₹	202895
(ग)	सकल राज्य घरेलू उत्पाद स्थिर मूल्यों पर (2011–	12) 2017—18	लाख ₹/₹Lakh	18104276
(C)	Gross State Domestic Product at Constant			
	Prices (2011-12)			
	(Revised Estimate)	2018-19	लाख ₹/ ₹Lakh	19148359
	(Provisional estimate)	2019-20	लाख ₹/ ₹ Lakh	19971848
(घ)	वार्षिक वृद्धि दर	2017-18	प्रतिशत / Percer	tage 7.95
(D)	Annual Growth Rate			
	(Revised Estimate)	2018-19	प्रतिशत / Percer	tage 5.77
	(Provisional estimate)	2019-20	प्रतिशत / Percer	tage 4.30



19 षष्ठम् आर्थिक भणना SIXTH ECONOMIC CENSUS

क्र0र S.N		अवधि ar/ Period	इकाई Unit	विवरण Statistics	
1.	उद्यमों की कुल संख्या / No. of Total Establishments	2012-13	संख्या / No.	394179	
1.1	कृषि उद्यम / Agriculture Establishments	2012-13	संख्या / No.	45002	
	(i) स्वकार्य उद्यम / Own Account Establishments	2012-13	संख्या / No.	41632	
	(ii) कम से कम एक वैतनिक व्यक्ति सहित उद्यम /				
	Establishments with at least one Hired Works	2012-13	संख्या / No.	3370	
	(a) ग्रामीण / Rural	2012-13	संख्या ∕ No.	41111	
	(i) स्वकार्य उद्यम / Own Account Establishments	2012-13	संख्या ∕ No.	38214	
	(ii) कम से कम एक वैतनिक व्यक्ति सहित उद्यम/	2012-13	संख्या / No.	2897	
	Establishments with at least one Hired Works	5			
	(b) नगरीय / Urban	2012-13	संख्या / No.	3891	
	(i) स्वकार्य उद्यम / Own Account Establishments	2012-13	संख्या / No.	3418	
	(ii) कम से कम एक वैतनिक व्यक्ति सहित उद्यम /	2012-13	संख्या ∕ No.	473	
	Establishments with at least one Hired Works				
1.2	गैर—कृषि उद्यम / Non-Agriculture Establishments		संख्या / No.	349177	
	(i) स्वकार्य उद्यम / Own Account Establishments		संख्या / No.	237274	
	(ii) कम से कम एक वैतनिक व्यक्ति सहित उद्यम/	2012-13	संख्या / No.	111903	
	Establishments with at least one Hired Works	5			
	(a) ग्रामीण / Rural	2012-13	संख्या / No.	190859	
	(i) स्वकार्य उद्यम / Own Account Establishments	2012-13	संख्या / No.	134162	
	(ii) कम से कम एक वैतनिक व्यक्ति सहित उद्यम/	2012-13	संख्या / No.	56697	
	Establishments with at least one Hired Work	S			
	(b) नगरीय / Urban	2012-13	संख्या / No.	158318	
	(i) स्वकार्य उद्यम / Own Account Establishments	2012-13	संख्या / No.	103112	
	(ii) कम से कम एक वैतनिक व्यक्ति सहित उद्यम /	2012-13	संख्या / No.	55206	
	Establishments with at least one Hired Works				
2	संरचना के अनुसार उद्यम / Establishments by Strue	ture			
	(a) निवास के बाहर निश्चित् ढांचे में /	2012-13	संख्या / No.	252662	
	Out of Household with Fixed Structure				

क्र0र S.N		अवधि Year/ Period	इकाई Unit	विवरण Statistics	
	(i) ग्रामीण ∕ Rural	2012-13	संख्या / No.	137029	
	(ii) नगरीय / Urban	2012-13	संख्या / No.	115633	
	(b) निवास के बाहर निश्चित् ढांचे के बिना /	2012-13	संख्या ∕ No.	41268	
	Out of Household without Fixed Structu	ure			
	(i) ग्रामीण / Rural	2012-13	संख्या / No.	23852	
	(ii) नगरीय / Urban	2012-13	संख्या / No.	17416	
	(c) निवास के भीतर / Within Household	2012-13	संख्या / No.	100249	
	(i) ग्रामीण / Rural	2012-13	संख्या / No.	71089	
	(ii) नगरीय ∕ Urban	2012-13	संख्या / No.	29160	
3	उद्यमों में रोजगार / Persons Employed in Est	tablishments			
	(क) कृषि उद्यम / Agriculture Establishmen	nts 2012—13	संख्या ∕ No.	45002	
	(1) कार्यरत व्यक्ति वैतनिक / No. of Hired Per	sons			
	(a) ग्रामीण / Rural	2012-13	संख्या / No.	6788	
	(i) पुरुष / Male	2012-13	संख्या / No.	5293	
	(ii) महिला / Female	2012-13	संख्या ∕ No.	1495	
	(b) नगरीय / Urban	2012-13	संख्या ∕ No.	1528	
	(i) पुरूष ∕ Male	2012-13	संख्या / No.	1315	
	(ii) महिला / Female	2012-13	संख्या / No.	213	
	(c) कुल (a+b)/Total (a+b)	2012-13	संख्या ∕ No.	8316	
	(i) पुरूष / Male	2012-13	संख्या ∕ No.	6608	
	(ii) महिला / Female	2012-13	संख्या ∕ No.	1708	
	(ख) कार्यरत व्यक्ति अवैतनिक / No. of Not hin	red Persons			
	(a) ग्रामीण / Rural	2012-13	संख्या / No.	59228	
	(i) पुरुष / Male	2012-13	संख्या / No.	36103	
	(ii) महिला / Female	2012-13	संख्या ∕ No.	23125	
	(b) नगरीय / Urban	2012-13	संख्या ∕ No.	5573	
	(i) पुरूष∕Male	2012-13	संख्या / No.	3395	
	(ii) महिला / Female	2012-13	संख्या / No.	2178	
	(c) कुल (a+b)/ Total (a+b)	2012-13	संख्या / No.	64801	

क्र0 S.N		अवधि Year/ Period	इकाई Unit	विवरण Statistics	
	(i) पुरूष ∕ Male	2012-13	संख्या / No.	39498	
	(ii) महिला / Female	2012-13	संख्या / No.	25303	
	(2) गैर कृषि उद्यम / Non Agriculture establis	hments			
	(क) कार्यरत व्यक्ति वैतनिक / No. of Hired Pe	ersons			
	(a) ग्रामीण / Rural	2012-13	संख्या / No.	287435	
	(i) पुरूष ∕ Male	2012-13	संख्या / No.	204266	
	(ii) महिला / Female	2012-13	संख्या / No.	83169	
	(b) नगरीय / Urban	2012-13	संख्या / No.	323340	
	(i) पुरूष / Male	2012-13	संख्या / No.	267840	
	(ii) महिला / Female	2012-13	संख्या / No.	55500	
	(c) कुल (a+b)/Total (a+b)	2012-13	संख्या / No.	610775	
	(i) पुरूष ∕ Male	2012-13	संख्या / No.	472106	
	(ii) महिला / Female	2012-13	संख्या / No.	138669	
	(ख) कार्यरत व्यक्ति अवैतनिक / No. of Not him	red Persons			
	(a) ग्रामीण / Rural	2012-13	संख्या / No.	185708	
	(i) पुरूष / Male	2012-13	संख्या ∕ No.	165375	
	(ii) महिला / Female	2012-13	संख्या / No.	20333	
	(b) नगरीय / Urban	2012-13	संख्या / No.	180975	
	(i) पुरूष / Male	2012-13	संख्या / No.	163780	
	(ii) महिला / Female	2012-13	संख्या / No.	17195	
	(c) कुल (a+b)/Total (a+b)	2012-13	संख्या / No.	366683	
	(i) पुरूष / Male	2012-13	संख्या / No.	329155	
	(ii) महिला / Female	2012-13	संख्या ∕ No.	37528	
4	कुल रोजगार (कृषि उद्यम + गैर कृषि उद्यम) /	2012-13	संख्या / No.	1050575	
	Total Employment (Agriculture + Non Agricu	lture)			
	(i) पुरूष / Male	2012-13	संख्या / No.	847367	
	(ii) महिला / Female	2012-13	संख्या / No.	203208	
5	महिला उद्यमी / Women Entrepreneurs	2012-13	संख्या / No.	31419	
	(i) ग्रामीण / Rural	2012-13	संख्या / No.	20279	
	(ii) नगरीय ∕ Urban	2012-13	संख्या / No.	11140	

क्र0र S.N		अवधि 'ear/ Period	इकाई Unit	विवरण Statistics	
6	हथकरघा / हस्त शिल्प उद्यम / Handloom/Han	dicraft Establish	ments		
	(a) उद्यमों की संख्या / Number of Establishme	nts 2012—13	संख्या / No.	9398	
	(i) ग्रामीण ∕ Rural	2012-13	संख्या / No.	6245	
	(ii) नगरीय ∕ Urban	2012-13	संख्या / No.	3153	
	(b) कार्यरत व्यक्ति / Employment	2012-13	संख्या / No.	18438	
	(i) ग्रामीण ∕ Rural	2012-13	संख्या / No.	11067	
	(ii) नगरीय / Urban	2012-13	संख्या / No.	7371	
7	8 या अधिक कार्यरत व्यक्तियों वाले उद्यम / Esta	blishments with	8 or more woi	rkers	
	(a) उद्यमों की संख्या / Number of Establishme	nts 2012—13	संख्या / No.	11761	
	(i) ग्रामीण ∕ Rural	2012-13	संख्या / No.	5907	
	(ii) नगरीय / Urban	2012-13	संख्या / No.	5854	
	(b) कार्यरत व्यक्ति / Number of persons Emplo	yed 2012-13	संख्या / No.	409140	
	(i)ग्रामीण / Rural	2012-13	संख्या / No.	180017	
	(ii)नगरीय ∕ Urban	2012-13	संख्या / No.	229123	



20 आबकारी EXCISE

क्र0र S.N		अवधि ear/ Period	इकाई Unit	विवरण Statistics	
1.	डिस्टिलरी / No. of Distilleries	2019—20	संख्या / No.	5	
2.	राज्य के अन्तर्गत उत्पादित एल्कोहल /	2019-20	लाख बल्क लीटर	653.45	
	Alcohol Produced in the State		Lakh bulk litre		
3.	आवंटित मदिरा की दुकानें / Allotted Wine Shops	2019-20	संख्या / No.	488	
4.	राज्य आबकारी से आय / Revenue from State Excise	e 2019—20	करोड़ ₹/₹Crore	3444.83	

उत्तराखण्ड एक दृष्टि में | Uttarakhand at a Glance | 2019-20 25



21 शज्य क२ (एस.जी.एस.टी.) STATE TAX (SGST)

क्र0₹ S.No		अवधि Year/ Period	इकाई Unit	विवरण Statistics	
1.	कुल कर (एस०जी०एस०टी०), स्टांप एवं निबन्धन / Total Tax (SGST), Stamp and Registration	2019—20	करोड़ ₹/₹Crore	8622.29	
2.	पंजीकृत व्यापारी (वैट प्रणाली से जी०एस०टी में प्रवर्जित) (Number of Migrated Taxpayer)	2019—20	संख्या / No.	65882	
3.	नये पंजीकृत व्यापारी (प्रान्तीय) / New Registration (State)	2019—20	संख्या / No.	43747	
4.	नये पंजीकृत व्यापारी (केन्द्रीय) / New Registration (Centre)	2019—20	संख्या / No.	61757	
5.	कुल पंजीकृत व्यापारी / Total Taxpayer	2019-20	संख्या / No.	171386	



22 शैनिक कल्याण एवं पुनर्वास SAINIK KALYAN EVAM PUNARWAS

	50सं० मद S.No. Items	अवधि Year/ Period	इकाई I Unit	विवरण Statistics
1.	भूतपूर्व सैनिक (31.03.2020 की स्थिति	के अनुसार) Ex-Serviceme	n (As on 31 Marcl	n 2020)
	कुल / Total	2019-20	संख्या / No.	132118
	(i) थल सेना / Army	2019-20	संख्या / No.	126187
	(ii) वायु सेना / Air Force	2019-20	संख्या / No.	2876
	(iii) नौ सेना / Navy	2019-20	संख्या / No.	3055
	विधवायें / Widows			
	कुल / Total	2019-20	संख्या / No.	44443
	(i) थल सेना / Army	2019-20	संख्या / No.	43693
	(ii) वायु सेना / Air Force	2019-20	संख्या ∕ No.	398
	(iii) नौ सेना / Navy	2019-20	संख्या / No.	352
3	भूतपूर्व सैनिकों के पुत्रों हेतु भर्ती पूर्व प्रशि	रोक्षण / 2019—20	संख्या / No.	277
	No. of Sons of Ex-Servicemen given			
	Pre-Recruitment Training			
4.	भूतपूर्व सैनिकों / आश्रितों के लिए रिफ्रेज	तर सह 2019–20	संख्या / No.	3385
	रोजगारपरक प्रशिक्षण / No. of Ex-Ser			
	Dependants given Refresher-Cum	lob Oriented Training		



23 एकीकृत बाल विकास परियोजना INTEGRATED CHILD DEVELOPMENT SCHEME

ምዐ S.N		अवधि Year/ Period	इकाई Unit	विवरण Statistics	
1.	बाल विकास परियोजनाओं के अन्तर्गत संचालित आंगनवाड़ी / मिनी आंगनवाडी केन्द्र / Anganwa Mini Anganwadi Centres under Child Development Projects	2019—20 di/	संख्या / No.	20067	
2.	पंजीकृत लाभार्थी / Registered Beneficiaries कुल / Total (i) बच्चे 0–6 वर्ष / Children 0-6 years (ii) गर्भवती तथा धात्री महिलायें /	2019—20 2019—20 2019—20	संख्या / No. संख्या / No. संख्या / No.	1114941 760704 180244	
	Expectant and Nursing Women (iii) किशोरियां / Adolescent Girls	2019-20	संख्या / No.	173993	



24 खाद्य एवं नागरिक आपूर्ति FOOD AND CIVIL SUPPLY

क्र0सं0	मद	अवधि	इकाई	विवरण	ſ
S.No.	Items	Year/ Period	Unit	Statistics	

1. आवश्यक वस्तुओं का वितरण / Distribution of Essential Commodities

(i) पेट्रोल / Petrol	2019-20	किलो लीटर / Kilo Lts.	448563.240
(ii) डीजल / Diesel	2019-20	किलो लीटर / Kilo Lts.	863944.114
(iii) मिट्टी का तेल / Kerosene Oil	2019-20	किलो लीटर / Kilo Lts.	387.415
(iv) एलपीजी गैस / LPG Gas	2019-20	मी0टन ∕ M.T.	296857.780
(v)) सस्ते मूल्य की चीनी / Levy Sugar	2019-20	मी0टन / M.T.	2230.764
(vi) उचित दर की दुकान / P.D.S. Shop	2019-20	मी0टन ∕ M.T.	9127



25 उत्तराखण्ड अक्षय ऊर्जा विकास अभिकरण (उरेडा) UTTARAKHAND RENEWABLE ENERGY DEVELOPMENT AGENCY (UREDA)


क्र0 S.N		अवधि Year/ Perio		वेवरण atistics
1.	सोलर वाटर हीटर / Solar Water Heater	2019—20	ली.प्रति दिन / L.per day	44100
2.	सोलर पावर प्लान्ट / Solar Power Plant	2019—20	कि0वा0 / Kw.	308
3.	सोलर पावर फैन्सिंग / Solar Power Fencing	2019—20	मी. / m.	800
4.	सौर प्रकाश−पथ ∕ Solar Light-Street	2019-20	संख्या / No.	3737



$\mathbf{26}$


युवा कल्याण तथा प्रान्तीय २क्षक दल YOUTH WELFARE AND PRANTIYA RAKSHAK DAL

	0सं0 मद .No. Items	अवधि Year/ Period	इकाई Unit	विवरण Statistics
1.	महिला मंगल दल (क्रियाशील) /	2019—20	संख्या / No.	5808
2.	Mahila Mangal Dal (Operational) युवक मंगल दल (क्रियाशील) / Yuvak Mangal Dal (Operational)	2019—20	संख्या / No.	5421
3.	व्यायामशालायें / Vyayamshalas	2019—20	संख्या / No.	52
4.	युवा छात्रावास / Youth Hostels	2019-20	संख्या / No.	03
5.	युवा केन्द्र / Youth Centers	2019-20	संख्या / No	13



27 ग्राम्य विकास RURAL DEVELOPMENT

क्र0 S.N		मद ltems	अवधि Year/ Period	इकाई Unit	विवरण Statistics
(क)	ग्रामी	ण निर्धनता (बी०पी०एल० गणना–2002)			
А	Rura	al Poverty (BPL Census 2002)			
		नेर्धनता की रेखा के नीचे जीवन यापन कर गरिवार / Families Below Poverty Line	रहे 2002	संख्या / No.	619960
	τ	निर्धनता की रेखा के नीचे जीवन यापन कर गरिवारों का प्रतिशत ⁄ Percentage of Fami 3elow Poverty Line		प्रतिशत / Percent	age 46.92
(ख)	इन्दि	रा आवास योजना / प्रधानमंत्री आवास योज	ना		
В	Indi	ra Awas Yojna/Pradhanmantri Awas Yoj	na		
		1र्ष के दौरान निर्मित आवास / Constructio of Houses During the Year	n 2019–20	संख्या / No.	760
(ग)	महार	मा गॉधी ग्रामीण रोजगार गारण्टी योजना			
С	Mah	natma Gandhi Rural Employment Guara	ntee Scheme		
	(i) २	योजनारम्भ से 31.03.2020 तक सृजित रोज	गार/ 2019-20	ला०मा०दि० /	2412.830
		Employment Generation since the incer of the scheme (31-03-2020)	otion	Lakh man-days	
		31-03-2020 में सृजित रोजगार / Employn Generation (31-03-2020)	nent 2019—20	ला0मा0दि0 / Lakh man-days	206.252



28 समाज कल्याण SOCIAL WELFARE

क्र0र S.N		अवधि Year/ Period	इकाई Unit	विवरण Statistics	
(क)	छात्रवृत्ति वितरण				
Α.	Distribution of Scholarships				
1.	अनुसूचित जाति / Scheduled Castes				
	(i) ডার / Students	2019-20	संख्या / No.	164426	
	(ii) धनराशि / Amount	2019-20	लाख ₹/ ₹ Lakh	10983.52	
2.	अनुसूचित जनजाति / Scheduled Tribes				
	(i) ডান্ন / Students	2019-20	संख्या / No.	11950	
	(ii) धनराशि ∕ Amount	2019-20	लाख ₹/ ₹ Lakh	319.70	
3.	अन्य पिछड़ा वर्ग / Other Backward Classes				
	(i) छাत्र / Students	2019-20	संख्या / No.	23407	
	(ii) धनराशि ∕ Amount	2019-20	लाख ₹/₹ Lakh	1679.13	
4.	दिव्यांग / Handicapped				
	(i) ডার / Students	2019-20	संख्या / No.	314	
	(ii) धनराशि ∕ Amount	2019-20	लाख ₹/₹ Lakh	2.41	
(ख)	पेंशन वितरण				
Β.	Distribution of Pension				
1.	वृद्धावस्था / Old Age				
	(i) पेंशन धारक / Pensioners	2019-20	संख्या / No.	452775	
	(ii) धनराशि / Amount	2019-20	लाख ₹/₹ Lakh	52204.80	
2.	दिव्यांग / Handicapped				
	(i) पेंशन धारक / Pensioners	2019-20	संख्या / No.	78747	
	(ii) धनराशि / Amount	2019-20	लाख ₹/₹ L akh	9211.98	
3.	विधवायें / Widows				
	(i) पेंशन धारक / Pensioners	2019-20	संख्या / No.	167040	
	(ii) धनराशि / Amount	2019-20	लाख ₹/₹ L akh	20972.59	
4.	किसान / Farmer				
	(i) पेंशन धारक / Pensioners	2019-20	संख्या / No.	25558	
	(ii) धनराशि / Amount	2019-20	लाख ₹/₹ Lakh	3257.85	



29 पुलिस एवं अपराध POLICE AND CRIME

क्र0 S.N		अवधि Year/ Period	इकाई Unit	विवरण Statistics	
1	डकैती / Robbery				
	(i) पंजीकृत / Registered	2019-20	संख्या / No.	15	
	(ii) अभियोजित / Prosecuted	2019-20	संख्या / No.	10	
2	हत्या / Murder				
	(i) पंजीकृत / Registered	2019-20	संख्या / No.	186	
	(ii) अभियोजित / Prosecuted	2019—20	संख्या / No.	116	
3	अपहरण / Abduction				
	(i) पंजीकृत / Registered	2019-20	संख्या / No.	360	
	(ii) अभियोजित / Prosecuted	2019-20	संख्या / No.	118	
4	चोरी / Theft				
	(i) पंजीकृत/Registered	2019-20	संख्या / No.	1625	
	(ii) अभियोजित / Prosecuted	2019—20	संख्या / No.	884	
5	बलवा / Riots				
	(i) पंजीकृत∕Registered	2019—20	संख्या / No.	521	
	(ii) अभियोजित / Prosecuted	2019-20	संख्या / No.	262	
6	अनु0 जाति / अनु0 जनजाति उत्पीड़न /				
	Harassment of Schedule and Schedule Tri	bes			
	(i) पंजीकृत / Registered	2019—20	संख्या / No.	20	
	(ii) अभियोजित / Prosecuted	2019-20	संख्या / No.	14	
7	अन्य / Others				
	(i) पंजीकृत / Registered	2019-20	संख्या / No.	8229	
	(ii) अभियोजित / Prosecuted	2019-20	संख्या / No.	4353	
8	योग (1 से 7) / Total (1 to 7)				
	(i) पंजीकृत / Registered	2019-20	संख्या / No.	10956	
	(ii) अभियोजित / Prosecuted	2019—20	संख्या / No.	5757	



नियोजन विभाग, उत्तराखण्ड शासन

महत्वपूर्ण दूरभाष

अपर मुख्य सचिव, नियोजन

0135-2714389

अर्थ एवं संख्या निदेशालय

महत्वपूर्ण दूरभाष

निदेशक अपर निदेशक

0135—2654871 0135—2655571

मण्डल कार्यालय

उप निदेशक, गढ़वाल मण्डल, पौड़ी	01368-222362
उप निदेशक, कुमायूँ मण्डल, हल्द्वानी	05946-222465

जनपद कार्यालय

अर्थ एवं संख्याधिकारी

1.	उत्तरकाशी	01374-222292
2.	चमोली	01372-252229
3.	टिहरी गढ़वाल	01376-232075
4.	देहरादून	0135-2652319
5.	पौड़ी गढ़वाल	01368-223185
6.	रूद्रप्रयाग	01364-233721
7.	हरिद्वार	01334-239377
8.	पिथौरागढ़	05964-225143
9.	अल्मोड़ा	05962-230321
10.	नैनीताल	05942-248414
11.	ऊधमसिंहनगर	05944-250260
12.	बागेश्वर	05963-220725
13	चम्पावत	05965-230983







अर्थ एवं संख्या निदेशालय, 100 / 6, नेशविला रोड, देहरादून। Directorate of Economics and Statistics Department of Planning 100/6, Neshvilla Road, Dehradun (Uttarakhand) - 248001 Phone: 0135-2712604 | Fax.: 0135-2712604 | www.des.uk.gov.in