# STATE ANNUAL ACTION PLAN 2015-16



## **CHHATTISGARH**



Table of Content		
Content		Page No
• Section 1		
• Check list SAAP as per Table 6.2	-	1-2
• Check List SAAP as per Table 6.3	-	3-5
• Section 2	-	
• MoM of SHPSC	-	6-12
• Section 3	-	
<ul> <li>Mission Background</li> </ul>	-	13-15
• Section 4	-	
o CG - SAAP	-	16
<ul> <li>SAAP GoI Questionnaire</li> </ul>	-	17-24
• Section 5	-	
<ul> <li>Sector wise breakup &amp; Sharing of Investment Graph</li> </ul>	-	26
<ul> <li>Sector Wise Breakup of Consolidated Investment</li> </ul>	-	27
<ul> <li>ULB wise Source of Funds for Primary Thrust Sector</li> </ul>	-	28
<ul> <li>ULB wise Source of Funds for Water Supply Sector</li> </ul>	-	29-30
<ul> <li>ULB Wise Source of Funds for Sewerage and Septage Management Sectors</li> </ul>	-	31-32
<ul> <li>ULB Wise Source of Funds for Park &amp; Green Space Sectors</li> </ul>	-	33

Table of Content	
Content	Page No
• Sector Wise Breakup of Consolidated Investment	- 35
• Table 1.1: Breakup of Total MoUD Allocation in AMRUT	- 36
• Table 1.2.1: Abstract-Sector Wise Proposed Total Project Fund and Sharing Pattern	- 37
• Table 1.2.2: Abstract-Break-up of Total Fund Sharing Pattern	- 38
• Table 1.3: Abstract-Use of Funds on Projects: On Going and New	- 39
• Table 1.4: Abstract- Plan for Achieving Service Level Benchmarks	- 40
• Table 3.1: SAAP- Master Plan of all projects to achieve universal coverage during the	
current Mission period based on Table 2.1 (FYs 2015-16 to 2019-20)	- 42
• Table 3.2: SAAP- Sector Wise Breakup of Consolidated Investments for all AMRUT	42
ULBs in the State	- 43
• Table 3.3:SAAP-ULB Wise Source of Funds for All Sectors	- 44
• Table 3.4 : SAAP-Year Wise Share of Investments for All Sectors (ULB Wise)	- 45
• Table 3.5: SAAP-State level Plan for Achieving Service Level Benchmarks	- 46
• Table 3.6: SAAP-State level Plan for Action for Physical and Financial Progress	- 47-51
• Table 4: SAAP - Broad Proposed Allocations for Administrative and Other Expenses	- 53
• Table 5.1: SAAP - Reforms Type, Steps and Target for AMRUT Cities FY - 2015 - 16	- 55-58
• Table 5.2: SAAP- Reform Type, Steps and Target for AMRUT Cities FY-2016-17.	- 59-61
• Table 5.3: SAAP - Reforms Type, Steps and Target for AMRUT Cities FY - 2017 – 18	- 62

Table of Content	
Content	Page No.
• Table 5.4: SAAP - Reforms Type, Steps and Target for AMRUT Cities FY - 2018 – 19	63
• Table 7.1 ULB Level Individual Capacity Development Plan -	65-66
• Table 7.2 Annual Action Plan for Capacity Building -	67-70
• Section 6 -	
<ul> <li>Citizen &amp; Stakeholders Consultation – Ward Wise Citizen consultation, MIC resolution &amp; Honb'le MPs</li> </ul>	71-111
<ul> <li>AMRUT City Map Chhattisgarh</li> </ul>	112

# Section 1





#### Checklist - Consolidated State Annual Action Plan of all ULBs to be sent for Assessment by MoUD (as per Table 6.2)

#### State:-Chhattisgarh

S.No.	Points of Consideration	Yes/No	Give Details
1.	Have all the Cities prepared SLIP as per the suggested approach?	Yes	SLIPs prepared and submitted by the cities are as per AMRUT guidelines and is in conformity with the National and State Priority i.e. providing universal coverage of water and sewerage/Septage in AMRUT cities.
2.	Has the SAAP prioritized proposed investments across cities?	Yes	SAAP has prioritized proposed investment across cities as per principle of prioritization (para 7.2) of AMRUT. investment has been broadly distributed across all 09 cities. Distribution of investment is based on priority for providing 100% universal coverage in primary thrust sectors.
3.	Is the indicator wise summary of improvements proposed (both investments and management improvements) by State in place apt ?	Yes	Indicator wise summary of improvements proposed by the State is enclosed at Table 1.4 of SAAP. Service level indicator of NMT, Parks & Green space will be assessed in the current FY and will be included in forthcoming FY's SLIP & SAAP.
4.	Have all the cities under Mission identified/done baseline assessments of the service coverage indicators?	Yes	SLB notification of all 09 mission cities carried out from FY 2011-12 up to 2014-15.
5.	Are SAAPs addressing an approach towards meeting Service Level Benchmarks as agreed by Ministry for each Sector?	Yes	SAAP has been prepared to meet Service Level Benchmarks agreed by the Ministry
6.	Is the investment proposed commensurate to the level of improvement envisaged in the indicator?	Yes	The proposed investments commensurate to the Service Level Improvement envisaged in the indicator.
7.	Are the shares of the State and the ULB in line with the proposed Mission approach?	Yes	State Share will be 40 % in case of cities with million + population and 30 % in case of cities with population below one million. ULB Share will be 20 % in case of million + cities and 26.67 % in case of cities having population less than one million.



### Chhattisgarh – AMRUT SAAP FY-2015-16



S.No.	Points of Consideration	Yes/No	Give Details
8.	Is there a need for additional resources and have state considered raising additional resources (State programs, aided projects, additional devolution to cities, 14th Finance Commission, external sources)?	Yes	Efforts are being made to mobilize additional resources through 14 <sup>th</sup> FC, External sources, and from reform incentive fund of AMRUT.
9.	Does State Annual Action Plan verify that the cities have undertaken financial projections to identify revenue requirements for O & M and repayments?	Yes	The operation & maintenance (O&M) of the projects proposed under the mission shall be reimbursed by user-charges collected by the ULBs. The additional fund required for O&M and repayment shall be worked out in detail at the time of preparation of DPR.
10.	Has the State Annual Action Plan considered the resource mobilization capacity of each ULB to ensure that ULB share can be mobilized?	Yes	Considering the week financial base of ULBs in Chhattisgarh detailed computation is not carried out but efforts are being made to mobilize maximum portion of ULB share through 14FC grant.
11.	Has the process of establishment of PDMC been initiated?	Yes	SHPSC has authorized MD to initiate process of establishment of PDMC.
12.	Has a roadmap been prepared to realize the resource potential of the ULB?	Yes	The resource potential of each city has been considered while preparing SAAP.
13.	Is the implementation plan for projects and reforms in place (Timelines and yearly milestones)?	Yes	Implementation of reforms shall be as per timelines set in the mission guidelines. At the same time detailed implementation plan for projects shall be prepared in DPRs preparation process.
14.	Has the prioritization of projects in ULBs been done in accordance with para 7.2 of the guidelines ?	Yes	Projects have been prioritized in accordance with Para 7.2 of the guidelines with main consideration of potential smart city, universal coverage principal, ULBs resource capabilities etc.

minutes of the SHPSC attached.

(State Mission Director)





#### Check List - Tentative Appraisal of State level Action Plans by MoUD (as per Table 6.3)

	Area of Appraisal	Yes/No	Supporting Documents	Remarks
1.	Has the State prioritized cities and sectors based on the baseline data?	Yes		SLB notification of all 09 mission cities carried out since FY 2011-12 up to 2014-15.
2.	Has the State ensured that low or no cost improvements have been identified by each city?	Yes		State shall ensure that low cost alternatives are explored during preparation of DPRs.
3.	How well has the state planned and financed capital expenditure?	Yes		ULBs of Chhattisgarh are not financially sound and will not be able to contribute more than 10-20% of the capital expenditure. Therefore, capital expenditure under the mission will be largely funded by the Gol& State. As stated above ULB Share will be 26.67 % in case of million plus cities and 20 % in case of cities having population less than one million.
4.	What is the expected level of financial support from the Central Government and how well have the State/ULB and other sources of finance been identified and accessed?	Yes		Financial support for projects proposed under AMRUT will be provided by GoI as per funding pattern stipulated in the guidelines of the mission. Remaining amount will be funded by the State Government and respective ULBs.
5.	Has the State ensured that the State share has been adequately budgeted?	Yes		State Share proposals to be incorporated in state budget as per recommendation of SHPSC & concurrence of Department of Finance.



## Chhattisgarh – AMRUT SAAP FY-2015-16



	Area of Appraisal	Yes/No	Supporting Documents	Remarks
6.	Has the State instituted enough measures to ensure that cities are assisted to mobilise their share of project cost, as may be necessary?	Yes		The resource potential of each city has been considered while preparing SAAP and weaker ULBs shall be able to contribute their share by contribution of 14FC grant. State will make necessary arrangement for fund flow for project implementation.
7.	Has the State engaged Project Development and Management Consultant to manage projects and reforms ?	Yes		Draft RFP for engagement of PDMC is ready. SHPSC has authorized mission director to appoint PDMC
8.	Have the FFC grants been released to the ULBs in the State?	Yes		FFC grant will be released to ULBs time to time as per mandate and allocation of FFC.
9.	Have other performance requirements of FFC been complied with?	Yes		Micro level planning under process.
10.	How well the state has planned to move towards achievement of universal coverage and benchmarks in water supply, sewerage/septage, urban transport and storm water ?	Yes		State seeks to achieve 100% universal coverage for Water Supply, Sewerage/Septage, Parks & Green Spaces in all Mission cities. However achievement of benchmarks in NMT and Storm Water Drainage sectors are in planning stage as service level gaps are not available with ULBs.
11.	Have the targets (Timelines and Milestones) for reforms been developed ?	Yes		Targets Timelines and Milestones for reforms have been developed by state in line with mission guideline. Detailed micro level timeline will be developed at the time of DPR preparation.



## Chhattisgarh – AMRUT SAAP FY-2015-16



	Area of Appraisal	Yes/No	Supporting Documents	Remarks
12.	Has the State explored the potential for PPP in the proposed projects?	Yes		In-depth analysis will be under taken to explore PPP option for Operation & Maintenance (O&M) of the Water Supply and Sewerage/septage, Parks, Reforms projects, while preparing the Detailed Project Reports (DPRs)
13.	Has a financial intermediary been established?	Yes		State is exploring various business model for establishment of financial intermediary.
14.	How well has the diagnostic been done for gap analysis at state level?	Yes		Gap Analysis has been done with reference to the SLB data of ULB, Census-2011, and SLIP submitted by the cities.
15.	How well are the techno financial details of the projects?	Yes		Techno financial details are as per line estimates. It will be explored in details during preparation of DPR.
16.	Has the state followed policy of prioritization given in para 7.2?	Yes		Projects have been prioritized in accordance with Para 7.2 of the guidelines with main consideration of potential smart city, universal coverage principal, ULBs resource capabilities etc.

# Section 2





# MoM of SHPSC

## Dated:-20.10.2015



### राज्य शहरी विकास अभिकरण छत्तीसगढ़

—ः कार्यवाही विवरण ::--

#### मुख्य सचिव महो. की अध्यक्षता में आहूत अमृत मिशन अंतर्गत राज्य स्तरीय हाईपावर स्टेयरिंग कमेटी (SHPSC) की प्रथम बैठक दिनांक 20.10.2015

भारत सरकार, शहरी विकास मंत्रालय द्वारा संचालित अमृत मिशन अंतर्गत राज्य स्तरीय हाईपावर स्टेयरिंग कमेटी (SHPSC) की प्रथम बैठक दिनांक 20.10.2015 को मंत्रालय महानदी भवन स्थित मुख्य सचिव के कार्यालयीन प्रतिकक्ष में सम्पन्न हुई। बैठक में निम्नांकित अधिकारीगण सम्मिलित हुए :–

1.	श्री विवेक ढांड, मुख्य सचिव, छत्तीसगढ़ शासन	_	अध्यक्ष
2.	श्री आर.पी. मण्डल, प्रमुख सचिव, छ.ग. शासन, न.प्र.वि. तथा वन विभाग	-	सदस्य
	श्री अमित अग्रवाल, सचिव, छ.ग. शासन, वित्त विभाग		सदस्य
4.	श्री संजय शुक्ला, सचिव, छ.ग. शासन, आवास एवं पर्यावरण विभाग		सदस्य
5.	डॉ. रोहित यादव, संचालक न.प्र.वि., मु.का.अधि, सूडा, मिशन निदेशक		सदस्य सचिव
6.	श्री सारांश मित्तर, आयुक्त नगर पालिक निगम रायपुर	-	विशेष आमंत्रित
7.	श्रीमती रानू साहू, आयुक्त नगर पालिक निगम बिलासपुर	-	विशेष आमंत्रित
8.	श्री नरेन्द्र कुमार दुग्गा, आयुक्त नगर पालिक निगम भिलाई	-	विशेष आमंत्रित
9.	श्री जे.के. धुव, आयुक्त नगर पालिक निगम राजनांदगांव	-	विशेष आमंत्रित
10.	श्री एस.के. सुंदरानी, आयुक्त नगर पालिक निगम दुर्ग	-	विशेष आमंत्रित
11.	श्री आलोक चंद्रवंशी, आयुक्त नगर पालिक निगम रायगढ़	-	विशेष आमंत्रित
12.	श्री लवकुश सिंगरौल. आयुक्त नगर पालिक निगम अंबिकापुर	-	विशेष आमंत्रित
13.	श्री आर.के. दोहरे, आयुक्त नगर पालिक निगम जगदलपुर		विशेष आमंत्रित
14.	श्री एम.के. वर्मा, प्रभारी आयुक्त नगर पालिक निगम कोरबा	-	विशेष आमंत्रित

निर्णय क्र. 01 :-- मिशन अमृत -- परिचय एवं दिशा-निर्देश -- बैठक में सर्वप्रथम प्रमुख सचिव, नगरीय प्रशासन एवं विकास विभाग के द्वारा भारत सरकार, शहरी विकास मंत्रालय द्वारा घोषित मिशन अमृत का संक्षिप्त विवरण समिति के समक्ष प्रस्तुत किया गया।

निर्णय क. 02 :- 09 मिशन सिटी द्वारा तैयार किये गए सर्विस लेवल इम्प्रुवमेंट प्लान (SLIP) के अनुमोदन के संबंध में – मिशन डायरेक्टर द्वारा पावर–पाईन्ट प्रस्तुति के माध्यम से, राज्य की अमृत मिशन के 09 शहरों रायपुर, बिलासपुर, भिलाई, दुर्ग, राजनांदगांव, कोरबा, रायगढ, अंबिकापुर, जगदलपुर से प्राप्त सर्विस लेवल इम्प्रुवमेंट प्लान (SLIP) की प्रस्तुति समिति के समक्ष की गई :-

S.No.	Name of City	Water Supply	Sewerage and Septage Management	Others (Parks)	Reforms	Total
1	2	3	4	7	9	10
1	Raipur	147.00	526.29	12.00	3.39	688.68
2	Bilaspur	245.53	21.79	8.00	3.39	278.71
3	Durg	47.43	15.00	4.30	1.00	67.73
4	Bhilai	231.11	20.00	4.30	1.00	256.41
5	Rajnandgaon	80.83	12.00	4.30	1.00	98.13
6	Korba	284.69	18.00	4.30	1.00	307.99
7	Raigarh	96.44	10.00	4.30	1.00	111.74
8	Ambikapur	46.16	6.00	4.30	1.00	57.46
9	Jagdalpur	74.00	10.00	4.30	1.00	89.30
	otal Project ivestments	1253.19	639.08	50.10	13.78	1956.15

उपरोक्त तालिका का समिति के पदाधिकारियों द्वारा अवलोकन किया गया। अवलोकनोपरांत रू.125.00 करोड़ की राशि रायपुर शहर की सिवरेज परियोजना में अतिरिक्त सम्मिलित किये जाने की अनुशंसा की गई, ताकि रायपुर शहर के अपेक्षाकृत अतिरिक्त क्षेत्र में अण्डरग्राउण्ड सीवरेज का कार्य कराया जा सके। आयुक्त नगर निगम कोरबा द्वारा जानकारी दी गई कि, कोरबा में यूआईडीएसएसएमटी योजना अंतर्गत जल प्रदाय परियोजना का कार्य भी प्रारंभ हुआ है। अतएव इस हेतु कोरबा के SLIP में जल प्रदाय हेतु प्रावधानित राशि से समानुपातिक राशि की कमी की जावे। एजेण्डा में समाविष्ट शेष SLIPs के प्रस्तावों का यथा सर्वसम्मति से अनुमोदन किया गया।

<u>निर्णय क्र. 03</u> :- सीवरेज/सेप्टेज/सीवरेज सह सेप्टेज मॉडल के चयन के संबंध में – अमृत मिशन के 09 शहरों के लिए 100 प्रतिशत सीवरेज/सेप्टेज सिस्टम कवरेज हेतु समिति के समक्ष प्रस्तावित सीवरेज/सेप्टेज/सीवरेज सह सेप्टेज मॉडल प्रस्तुत किये गए –

2

- रायपुर सीवरेज सह सेप्टेज मॉडल
- बिलासपुर सीवरेज सेप्टेज मॉडल
- भिलाई सेप्टेज मॉडल
- दुर्ग सेप्टेज मॉडल

5.	राजनादगांव	– सेप्टेज मॉडल
6.	अंबिकापुर	– सेप्टेज मॉडल
7.	रायगढ	– सेप्टेज मॉडल
8.	जगदलपुर	– सेप्टेज मॉडल
9.	कोरबा	– सेप्टेज मॉडल

विचार–विमर्श उपरान्त समिति द्वारा उपरोक्तानुसार प्रस्ताव का सर्वसम्मति से अनुमोदन किया गया।

निर्णय क्र. 04 :-- अमृत मिशन अंतर्गत सम्मिलित किये जाने वाली परियोजनाओं के संचालन एवं संधारण (O & M) के संबंध में -- मिशन अमृत के दिशा-निर्देशों अनुसार परियोजनाओं के संचालन एवं संधारण (Operation and Maintenance) हेतु SLIP में किये गए आवश्यक प्रावधान अनुसार होने वाले व्यय की प्रतिपूर्ति उपभोक्ता शुल्क (User Charges) के द्वारा किये जाने एवं व्यय अधिक होने पर निकायों की स्वनिधि द्वारा प्रतिपूर्ति किये जाने का निर्णय सर्वसम्मति से लिया गया।

<u>निर्णय क्र. 05</u> :-- मिशन अमृत-State Annual Action Plan (SAAP) के अनुमोदन के संबंध मिशन में -- मिशन अमृत के 09 शहरों के द्वारा मिशन निदेशक को प्रेषित की गई SLIP के आधार पर राज्य स्तर पर तैयार की गई State Annual Action Plan (SAAP) समिति के समक्ष पावरपाईन्ट प्रस्तुति द्वारा प्रस्तुत किया गया। वर्ष 2015-16 हेतु मिशन में प्रावधानित प्रायमरी सेक्टर (जल प्रदाय योजना, सीवरेज योजना एवं ग्रीन स्पेस एवं पार्क योजना) के यूनिवर्सल कवरेज के लिए SAAP की अनुमानित लागत राशि 587.18 करोड़ है।

समिति द्वारा रायपुर शहर के सीवरेज परियोजना में रू.125.00 करोड़ की राशि अतिरिक्त प्रावधानित किये जाने की अनुशंसा एवं कोरबा के SLIP में जल प्रदाय व्यवस्था हेतु प्रावधानित राशि में समानुपातिक कमी करते हुए, तदानुसार SAAP भारत सरकार को स्वीकृति हेतु प्रेषित किये जाने का अनुमोदन सर्वसम्मति से किया गया।

निर्णय क्र. 06 :- अमृत मिशन – राज्यांश एवं निकाय अंश के पृथक–पृथक निर्धारण के संबंध में – अमृत मिशन अंतर्गत SAAP में प्रस्तुत निम्नानुसार प्रस्तावित वित्तीय संरचना समिति के समक्ष प्रस्तुत किया गया –

क्र.	जनसंख्या	भारत सरकार का अंशदान	राज्य सरकार का अंशदान	शहरी निकाय का अंशदान
1	10 लाख से अधिक	33.33 प्रतिशत	40.00 प्रतिशत	26.67 प्रतिशत
2	10 लाख से कम	50.00 प्रतिशत	30.00 प्रतिशत	20.00 प्रतिशत

3

9 of 112

समिति द्वारा प्रस्तावित वित्तीय संरचना के अनुमोदन की सर्वसम्मति से अनुशंसा करते हुए, राज्यांश तथा निकाय अंश के अंतिम अनुमोदन हेतु प्रकरण मंत्रि—परिषद के समक्ष प्रस्तुत करने का निर्णय सर्वसम्मति से लिया गया।

<u>निर्णय क्र. 07</u> :- राज्य स्तरीय तकनीकी समिति (एसएलटीसी) का गठन किये जाने के संबंध में – राज्य स्तरीय तकनीकी समिति (एसएलटीसी) के गठन हेतु निम्नांकित संरचना का सर्वसम्मति से अनुमोदन किया गया :-

1.	प्रमुख सचिव, छ.ग. शासन, नगरीय प्रशासन एवं विकास विभाग	-	अध्यक्ष	
2.	प्रमुख अभियंता, जल संसाधन विभाग, छत्तीसगढ	175	सदस्य	
3.	प्रमुख अभियंता, लोक स्वास्थ्य यांत्रिकी विभाग, छत्तीसगढ	÷	सदस्य	
4.	निदेशक, भू अभिलेख, राजस्व विभाग, छत्तीसगढ़	_	सदस्य	
5.	प्रबंध निदेशक, छ.ग. राज्य विद्युत वितरण कंपनी लि. द्वारा नामित प्रतिनिधि	-	सदस्य	
6.	सचिव, वित्त विभाग छ.ग. शासन द्वारा नामित ०१ प्रतिनिधि	-	सदस्य	
7.	ज्वाईंट एडवाइजर सीपीएचईईओ, भारत सरकार के 01 प्रतिनिधि	-	सदस्य	
8.	मिशन डायरेक्टर, अमृत मिशन, छत्तीसगढ़	_	सदस्य सचिव	
9.	संचालक, नगरीय प्रशासन एवं विकास, छ.ग. द्वारा नामित तीन वरिष्ठ अभियंता (जल परियोजनाओं के लिए)	-	सदस्य	
10	परिवहन परिगोलनाओं के लिए संस्थानक जालीय प्रभावन परं			

 परिवहन परियोजनाओं के लिए संचालक, नगरीय प्रशासन एवं – सदस्य विकास द्वारा नामित 01 प्रतिनिधि

निर्णय क. 08 :- राज्य स्तरीय तकनीकी समिति (एसएलटीसी) के दैनंदिन कार्यों के संपादन हेतु Hand Holding Support Agency चयन के संबंध में – डीपीआर के एप्राईजल एवं अनुमोदन. रिफार्म के कियान्वयन एवं निगरानी तथा रिफार्म के कियान्वयन, संबंधित विभागों से समन्वय हेतु समिति द्वारा Hand Holding Support Agency चयन हेतु मिशन डायरेक्टर को अधिकृत किये जाने का सर्वसम्मति से निर्णय लिया गया।

निर्णय क्र. 09 :-- परियोजना विकास और प्रबंधन परामर्शदाता (PDMC) के गठन के संबंध में --End-to-End Support हेतु राज्य स्तर एवं निकाय स्तर पर PDMC चयन किये जाने की कार्यवाही के संबंध में समिति द्वारा मिशन डायरेक्टर को अधिकृत किये जाने हेतु सर्वसम्मति से निर्णय लिया गया। निर्णय क. 10 :- SAAP में प्रावधानित राशि, स्वीकृत विस्तृत परियोजना रिपोर्ट की राशि से अधिक होने की स्थिति में, अंतर की राशि का उपयोग सुधार कार्य (रिफार्म्स) के लिए किये जाने के संबंध में – SAAP में प्रावधानित राशि, स्वीकृत विस्तृत परियोजना रिपोर्ट की राशि से अधिक होने की स्थिति में, आधिक्य/अतिशेष राशि का उपयोग सुधार कार्य (रिफार्म्स) के लिए किये जाने तथा विपरीत परिस्थिति उत्पन्न होने पर, तत्समय कारणों का उल्लेख करते हुए, प्रकरण परिस्थितिजन्य निर्णय हेतु समिति के समक्ष प्रस्तुत करने का निर्णय सर्वसम्मति से लिया गया।

निर्णय क्र. 11 :- विभागीय एवं अंतर्विभागीय सुधार कार्यक्रम (रिफार्म्स) के क्रियान्वयन के संबंध में – विभागीय एवं अंतर्विभागीय सुधार कार्यक्रम (रिफार्म्स) के शत–प्रतिशत क्रियान्वयन के लिए SAAP में प्रावधानित माईलस्टोन अनुसार कार्यवाही हेतु संबंधित समस्त विभागों को निर्देशित किये जाने समिति द्वारा सर्वसम्मति से निर्णय लिया गया।

<u>निर्णय क्र. 12</u> :- राज्य स्तरीय सुधार कार्य हेतु राज्य शासन के बजट से राशि आबंटन के संबंध में – अमृत मिशन अंतर्गत क्रियान्वयन किये जाने वाले रिफार्म के लिए होने वाली व्यय राशि की उपलब्धता हेतु विस्तृत कार्य योजना तैयार कर मिशन की एसएलटीसी के अनुमोदन की अनुशंसा के साथ एसएचएसपीसी की आगामी बैठक में अनुमोदन हेतु प्रकरण रखे जाने हेतु समिति द्वारा निर्देशित किया गया।

निर्णय क. 13 :- अमृत मिशन - 14वें वित्त आयोग की राशि का निकाय अंश हेतु (पूर्णता/आंशिक) उपयोग करने के संबंध में - अमृत मिशन के 09 शहरों के क्रियान्वयन हेतु 14वें वित्त आयोग से प्राप्त होने वाली राशि का शत-प्रतिशत उपयोग अमृत मिशन की SLIP में सम्मिलित कार्यों के लिए किये जाने हेतु समिति द्वारा सर्वसम्मति से अनुमोदन किया गया।

अन्त में धन्यवाद ज्ञापन के उपरान्त निर्देशानुसार बैठक समाप्त घोषित की गई। संलग्न :- समिति द्वारा अनुशंसित SAAP

(डॉ. रोहित यादव) मिशन निदेशक (अमृत मिशन) राज्य शहरी विकास अभिकरण छत्तीसगढ

5

#### पृ.क्रमांक/2840

नया रायपुर, दिनांक : 🌋 / 10 / 2015

#### प्रतिलिपि :--

1. निज सचिव, मान, मंत्री जी, नगरीय प्रशासन एवं विकास विभाग, छ.ग.।

2. निज सचिव, मुख्य सचिव कार्यालय, मंत्रालय, नया रायपुर।

अपर मुख्य सचिव, छ.ग. शासन, लोक स्वास्थ्य यांत्रिकी विभाग।

4. अपर मुख्य सचिव, छ.ग. शासन, आवास एवं पर्यावरण विभाग।

प्रमुख सचिव, छ.ग. शासन, नगरीय प्रशासन एवं विकास विभाग।

सचिव, छ.ग. शासन, वित्त विभाग।

सचिव, छ.ग. शासन, आवास एवं पर्यावरण विभाग।

संयुक्त सचिव (अमृत सिटी) भारत सरकार, शहरी विकास मंत्रालय, नई दिल्ली।

संयुक्त सचिव (यूडी) भारत सरकार, शहरी विकास मंत्रालय, नई दिल्ली।

10. संचालक, संचालनालय नगरीय प्रशासन एवं विकास, छ.ग.।

11. मुख्य कार्यपालन अधिकारी, राज्य शहरी विकास अभिकरण, छ.ग.।

12. अपर संचालक (वित्त). संचालनालय नगरीय प्रशासन एवं विकास छत्तीसगढ़।

13. आयुक्त नगर पालिक निगम ...... छत्तीसगढ़ ।

14. श्री संजीव ब्यौहार, अधी. अभि., संचा. न.प्र. एवं वि. (प्र. अधि. 14वां वित्त)

15. प्रोग्रामर, डाटा सेन्टर, संचालनालय नया रायपुर को वेबसाईट में अपलोड करने हेतु। 16. रिकार्ड फाईल।

Lin

मिशन निर्देशक (अमृत मिशन) राज्य शहरी विकास अभिकरण छत्तीसगढ़

# Section 3





#### **AMRUT** Mission

Ministry of Urban Development (MoUD), Government of India launched Atal Mission for Rejuvenation and Urban Transformation (AMRUT) on 25th June 2015 for next 5 Years (March 2020) to augment infrastructure for providing urban basic services like water supply, sewerage, septage management, urban transport etc. to households, aiming to improve the quality of life for all, especially the poor and the disadvantaged. Ministry has also made a departure from its earlier practice of sanctioning projects. Under AMRUT, the Ministry will itself accord approval to the State Annual Action Plan (SAAP). Based on the approved SAAP, States High Power Steering Committee will sanction and approve the projects. Hence, the AMRUT makes States equal partners in planning and implementation of projects and promoting the spirit of cooperative federalism in the country.

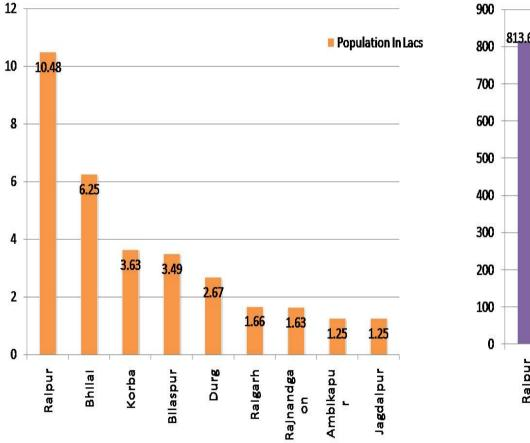
The sole purpose of the Mission is to ensure that every household has access to a tap water with assured supply and connected with sewerage line or septage management facility. Beyond household level services, its aim is to improve urban environment to add values in the city and its citizen by adopting multi pronged strategy. Prominent among them are promoting non-motorized public transport, developing open and green space and promoting cities to adapt innovative strategy, practices and technologies.

AMRUT mission tacitly emphasizes that new set of policy formulation and analytical skills is required amongst urban managers to handle urban challenges. Therefore, specialist knowledge in urban planning, engineering, municipal finance and its management to facilitate cross-cutting plans and projects at ULB level will be needed to meet the challenges.

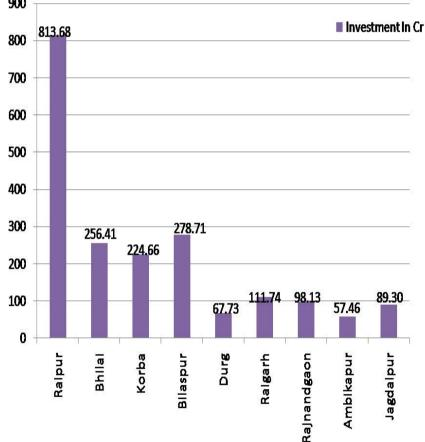




#### Coverage and Support & Mission Thrust Area



#### AMRUT Cities - POPULATION (Census 2011)



#### **AMRUT Cities – Investment for Primary Thrust Sectors**



### Chhattisgarh – AMRUT SAAP FY-2015-16



Nine cities of Chhattisgarh having one lakh or more population are identified under the mission by Gol. Mission cities and thrust areas under mission are:-

#### Cities Covered under AMRUT

	City	Population (in Lacs)
1	Raipur	10.48
2	Bilaspur	3.49
3	Bhilai	6.25
4	Korba	3.63
5	Rajnandgaon	1.63
6	Durg	2.67
7	Jagdalpur	1.25
8	Raigarh	1.66
9	Ambikapur	1.25

Source- census 2011

#### **Mission Thrust Areas**

- 1. Water supply
- Sewerage & Septage Management.
- 3. Storm Water Drain
- Pedestrian , Nonmotorized & Public Transport facilities, Parking space.
- Green spaces ,Park & Recreation centers.


# Primary Purpose

# Section 4





# State Annual Action Plan (SAAP)







#### State Annual Action Plan (SAAP) Gol Questionnaire

The basic building block for the SAAP is the SLIPs prepared and approved by the ULBs. At the State level, the SLIPs of all Mission cities have been aggregated into the SAAP. While preparing SAAP, information corresponding to the following questions is indicated against each question:

#### Question: Has the State Government diagnosed service level gaps?

Yes, State government has diagnosed service level gaps for the State using the information provided in SLIP. While preparing SLIP Cities considered CDPs, Census-2011, notified SLB data, DPRs and ongoing project data. In addition, data of consultation process is also considered in SLIP preparation.

#### Question: Has the State planned for and financed capital expenditure?

Yes, State government has agreed to provide matching share with GoI share against the Capital expenditure based on the following criteria.

- 1. For Cities with million plus Population, 40.00% and 26.67% of the Project Cost will be funded by the State and ULBs respectively.
- 2. For Cities with less than million Population 30.00% and 20.00% of the Project Cost will be funded by the State and ULBs respectively.

ULB share of project cost shall be borne by the respective ULBs from their own resources, FFC grant and through financing from financial institutions. Detailed fund flow will be derived at the time of DPR sanction.

The operation & maintenance (O&M) of the projects proposed under the mission shall be funded by the grants-in-aid provided to ULB through various sources , 10% additional reforms incentive fund proposed under AMRUT and user-charges collected by the ULB.

#### Question: Has the State moved towards achievement of universal coverage in water supply and sewerage/septage?

Yes, State has assessed the gap in universal coverage of water supply and sewerage/septage. Many schemes are under implementation/in pipeline/committed/approved either from State or from Gol. The funds available under ongoing/committed projects have been considered and gap is worked out after ensuring the project requirement by converging with other schemes. The city-wise timelines for achieving the goal is enclosed to respective table of SAAP.





### Question: What is the expected level of the financial support from the Central Government and how well have State/ULB and other sources of finance been identified and accessed?

The financial support from the Central Government for projects proposed under AMRUT is as per funding pattern stipulated in the guidelines of the mission, as mentioned below:

- 1. 1/3 (One Third) of the project cost as grant from Gol:
  - For projects proposed by the cities with a population of above 10 Lakh under Water Supply, Sewerage/Septage, Storm Water Drains and Urban Transport Components.
- 2. 1/2 (Half) of the project cost as grant from Gol:
  - For projects proposed by the cities with a population up-to 10 Lakh under Water Supply, Sewerage/Septage, Storm Water Drains & Urban Transport Components.
  - For projects proposed to develop Green Spaces and Parks by all the cities included under AMRUT.
- 3. 100% by Gol:
  - Reform projects & State funds for Administrative & Office Expenses (A&OE).

#### Question: How fairly and equitably have the needs of the ULBs been given due consideration?

While formulating Service Level Improvement Plans (SLIPs) close consultation with all the stakeholders(as suggested in guideline) has been done to analyse the needs of the ULBs. The projects proposed under the mission have also been identified as per the diagnosed service level gaps and is also in concurrence with the National Priority to provide universal coverage of water and sewerage/septage. Once universal coverage for Water Supply and Sewerage/ Septage is achieved, the next priority of the State is to improve other sector. Therefore projects related to it are likely to be proposed. Storm Water Drainage is the last priority as flooding is not a serious problem in the cities included under AMRUT in Chhattisgarh (as assessed through SLB data). Apart from these projects dedicated fund for projects related to green spaces of amount maximum up to 2.5% of SAAP.

#### Question: Have adequate consultations with all stakeholders been done, including citizens, local MPs and other public representatives?

Yes, adequate consultations with all stakeholders including Mayors, Mayor In Council, Local MPs, Citizens (Citython) & representative from various departments/parastatal have been done. Valuable suggestions/views given by stake holders have been incorporated during preparation & finalization of SLIP. Details of consultations done is enclosed at Annexure.





#### Important steps to be followed for preparation of SAAP are mentioned below.

#### 1.0 Principles of Prioritization

The State has identified project based on gap analysis. While prioritizing projects, universal coverage of water supply and sewerage/septage has been given top priority. The analysis showing "Principle of Prioritization", which has been adopted during prioritization of projects for current financial year is enclosed. Information responding to the following questions has been indicated against each question:

#### Question: Has consultation with local MPs/MLAs, Mayors and Commissioners of the concerned ULBs been carried out prior to allocation of funding?

Yes, all the stake-holders i.e. elective representative, Commissioners/Chief Municipal Officers, technical officers as well as citizens of the concerned cities have been consulted prior to allocation of funds.

#### Question: Has financially weaker ULBs given priority for financing?

Yes, All 09 cities SLIP proposal for achieving universal coverage is considered in SAAP. Equal opportunity given to all ULBs based on service level gap for achieving universal coverage. As per decision of SHPSC water supply project for Korba Municipal Corporation will be considered in coming year SAAP.

#### Question: Is the ULB with a high proportion of urban poor has received higher share?

Yes, All 09 cities SLIP proposal for achieving universal coverage is considered in SAAP. Equal opportunity given to all ULBs based on service level gap for achieving universal coverage.

#### Question: Has the potential Smart cities been given preference?

Yes, Two cities namely Raipur & Bilaspur have been selected as potential Smart cities. While preparing SLIP, it has been kept in consideration and infrastructure gaps in Smart Cities . While preparation of SAAP priority have been given to both the cities.





#### Question: How many times projects are proposed in SAAP of the Central Assistance (CA) allocated to the State during 2015-16?

State has proposed projects amounting Rs. 587.17 Crore against CA of Rs. 290.25 Crore which is 2.02 times of the allocated Central Assistance for the financial year 2015-16.

#### Question: Has the allocation to different ULBs within State is consistent with the urban profile of the state?

As per diagnosed service level and SLIP for achieving universal coverage is incorporated in SAAP. For disbursement of FFC grant as ULB share urban profile norms of area and population considered.





#### 2.0 Importance of O&M

It has been observed that ULBs pay little attention to the operation and maintenance of infrastructure assets created after completion of projects. This tendency on the part of implementing agencies leads to seer loss off national assets. Please provide information in 500 words responding to the following questions regarding importance given to O&M:

#### Question: Has Projects being proposed in the SAAP includes O & M for at least five years?

Yes, all the projects proposed under the mission considered O&M for at least 5 years. It is also planned to incorporate necessary provision of O&M in DPR and Contract document.

#### Question: How O&M expenditures are propose to be funded by ULBs/ parastatal?

The operation & maintenance (O&M) of the projects proposed under the mission will be done by the concerned ULBs and the cost of O&M shall be funded through user-charges to be collected by the ULBs and the by dovetailing the available funds provided by the state and central government under various schemes as applicable.

#### Question: Is it by way of levy of user charges or other revenue streams?

It is proposed that cost of O&M shall be recovered by way of user-charges to be collected by the concerned ULBs. However, in the initial phase until full roll out, the cost of O&M is proposed to be funded by the grants-in-aid provided to ULBs under different head will be utilised. The details of proposal for recovery of O&M shall be formulated while preparation of DPR and will be an integral part of the all the projects proposed under the mission.

#### Question: Has O&M cost been excluded from project cost for the purpose of funding?

Yes, for the purpose of calculation of the project cost, the O&M cost has been excluded as per guidelines of the mission





#### Question: What kind of model been proposed by States/ULBs to fund the O&M?

The O&M shall be done by the concerned ULB and PPP opportunities shall be explored for recovery of user charges. However, in initial phase user charges may not be sufficient to recover the entire O&M cost, for which innovative proposals like energy saving projects, reduction in NRW and other losses etc. have been considered.

#### Question: Is it through an appropriate cost recovery mechanism in order to make them self-reliant and cost-effective?

Cost recovery mechanism shall be formulated while preparation of DPR and Bid document and will be an integral part of the all the projects proposed under the mission.





#### 3.0 Financing of Projects

Financing is an important element of the SAAP. Each state has been given the maximum share which will be given by the Central Government. (Para 5 of AMRUT Guidelines). The States/ULBs have to plan for the remaining resource generation at the time of preparation of the SAAP. The financial share of cities will vary across States. In some States, the ULBs may be in a position to contribute significantly to the project cost as compared to a ULB in another State. Please provide information responding to the following questions regarding financing of the projects proposed under AMRUT.

#### Question: How the residual financing (over and above Central Government share) is shared between the States, ULBs?

The financial support from the Central Government for projects proposed under AMRUT is as per funding pattern stipulated in the guidelines of the mission i.e. 1/3 for cities with population above 10 Lakh and 1/2 for cities with population below 10 Lakh. The State Share will be 40 % in case of cities with population above 10 Lakh and remaining amount shall be borne by the ULBs.

#### Question: Has any other sources identified by the State/ULB (e.g. PPP, market borrowing)?

Yes, efforts are being made to mobilize additional resources through various funding agency, multilateral support. However, at this stage exact details have not been worked out. It is proposed that the same shall be worked out while preparing the DPRs.

#### Question: What is the State contribution to the SAAP? (it should not be less than 20 percent of the total project cost, Para 7.4 of AMRUT Guidelines)

The State has agreed to provide matching share. Matching share from the state will be 40% in case of cities with population above 10 Lakh and 30% in case of cities with population below 10 Lakh.

#### Question: Whether complete project cost is linked with revenue sources in SAAP?

Yes, ULB share is funded through FFC, self revene and 10% additional reforms incentive fund proposed under AMRUT which can be availed by ULBs.





#### Question: Has projects been dovetailed with other sectoral and financial programme of the Centre and State Governments?

Yes, projects have been dovetailed/converged with ongoing/sanctioned projects under JnNURM, UIDSSMT, Smart City, SBM etc.

#### Question: Is state planning to create a Financial Intermediary, in order to pool funds from all sources and release funds to ULBs in time? Please provide detail.

State is exploring various business model for planning of establishing of financial Intermediary .This institution will be established within stipulated timeline of reform implementation.

#### Question: Has States/UTs explored the possibility of using Public Private Partnerships (PPP), as an preferred execution model?

While formulating the Detailed Project Reports (DPRs), PPP option shall be explored for Operation & Maintenance (O&M) of the Water Supply and Sewerage/Septage, Parks and reform projects.

#### Question: Are PPP options included appropriate Service Level Agreements (SLAs) which may lead to the People Public Private Partnership (PPPP) model?

The PPP options including appropriate Service Level Agreements (SLAs) leading to the People Public Private Partnership (PPPP) model shall be worked out while preparing the DPRs.

# Section 5



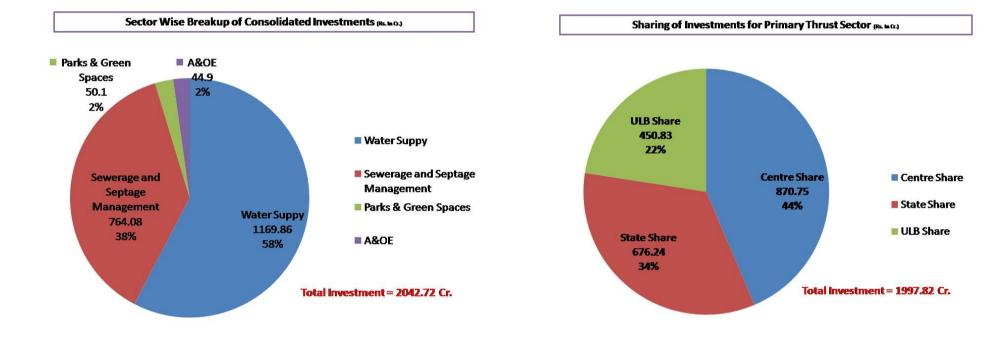
## Format of State Annual Action Plan Name of State-Chhattisgarh Time Period :FY 2015-16





### Chhattisgarh – AMRUT SAAP FY-2015-16







Name of State: Chhattisgarh

Sector Wise Breakup of Consolidated Investments for all AMRUT ULBs in the State to achieve 100% benchmarks for Primary Thrust Sectors viz. Water Supply & Sewerage/Septage Management for FY 2015-20

									mount in C
S.No.	Name of City	Water Supply	Sewerage and Septage Management	Drainage	Urban Transport	Others ( Parks)	Total	Reforms	Total
1	2	3	4	5	6	7	8	9	10
1	Raipur	147.00	651.29	-	-	12.00	810.29	3.39	813.68
2	Bilaspur	245.53	21.79	-	-	8.00	275.32	3.39	278.71
3	Durg	47.43	15.00	-	-	4.30	66.73	1.00	67.73
4	Bhilai	231.11	20.00	-	-	4.30	255.41	1.00	256.41
5	Rajnandgaon	80.83	12.00	-	-	4.30	97.13	1.00	98.13
6	Korba	201.36	18.00	-	-	4.30	223.66	1.00	224.66
7	Raigarh	96.44	10.00	-	-	4.30	110.74	1.00	111.74
8	Ambikapur	46.16	6.00	-	-	4.30	56.46	1.00	57.46
9	Jagdalpur	74.00	10.00	-	-	4.30	88.30	1.00	89.30
Fotal Projec	t Investments	1169.86	764.08	0.00	0.00	50.10	1984.04	13.78	1997.82
A & OE(@8.98x5									44.90
								Grand Total	2042.72



	ULB Wise Source of Funds for Primary Thrust Sectors (Amount in Cr.)													
										(A	mount in Cr.)			
S.No.	Name of City	Centre		State			ULB		Convergence	Others (e.g. incentive)	Total			
			14th FC	Others	Total	14th FC	Others	Total	-					
1	2	3	4	5	6=4+5	7	8	9=7+8	10	11	12=3+6+9			
1	Raipur	273.49	-	324.12	324.12	-	216.08	216.08	-	-	813.68			
2	Bilaspur	141.05	-	82.60	82.60	-	55.06	55.06	-	-	278.71			
3	Durg	34.37	-	20.02	20.02	-	13.35	13.35	-	-	67.73			
4	Bhilai	128.71	-	76.62	76.62	-	51.08	51.08	-	-	256.41			
5	Rajnandgaon	49.57	-	29.14	29.14	-	19.43	19.43	-	-	98.13			
6	Korba	112.83	-	67.10	67.10	-	44.73	44.73	-	-	224.66			
7	Raigarh	56.37	-	33.22	33.22	-	22.15	22.15	-	-	111.74			
8	Ambikapur	29.23	-	16.94	16.94	-	11.29	11.29	-	-	57.46			
9	Jagdalpur	45.15	-	26.49	26.49	-	17.66	17.66	-	-	89.30			
	Total	870.75	-	676.24	676.24	-	450.83	450.83	-	-	1997.82			



	ULB Wise Source of Funds for Water Supply Sectors (Amount in Cr.)														
										(A	Mount in Cr.)				
S.No.	Name of City	Centre		State			ULB		Convergence	Others (e.g. incentive)	Total				
			14th FC	Others	Total										
1	2	3	4	5	6=4+5	7	9=7+8	10	11         12=3+6+9           -         147.00						
1	Raipur	49.00	-	58.80	58.80	-	39.20	39.20	-	-	147.00				
2	Bilaspur	122.77	-	73.66	73.66	-	49.11	49.11	-	-	245.53				
3	Durg	23.72	-	14.23	14.23	-	9.49	9.49	-	-	47.43				
4	Bhilai	115.56	-	69.33	69.33	-	46.22	46.22	-	-	231.11				
5	Rajnandgaon	40.42	-	24.25	24.25	-	16.17	16.17	-	-	80.83				
6	Korba	100.68	-	60.41	60.41	-	40.27	40.27	-	-	201.36				
7	Raigarh	48.22	-	28.93	28.93	-	19.29	19.29	-	-	96.44				
8	Ambikapur	23.08	-	13.85	13.85	-	9.23	9.23	-	-	46.16				
9	Jagdalpur	37.00	-	22.20	22.20	-	14.80	14.80	-	-	74.00				
	Total	560.43	-	365.66	365.66		243.77	243.77	-	-	1169.86				



Name	of State:	CHHATTISGARH	
T T T T T T T T T T T T T T T T T T T	or state.		

ULB Wise Source of Funds for Water Supply Sectors

(Amount in Cr.)

S.No.	Name of City		Centre			State			ULB		Convergence	Others (e.g. incentive)	Total		
		Shared	100%	TOTAL	14th FC         Others         Total         14th FC         Others         Total           6         7         8=6+7         9         10         11=9+10           -         19.60         19.60         -         13.07         13.07										
1	2	3	4	5=3+4	6         7         8=6+7         9         10         11=9		11=9+10	12	13	14=5+8+11					
1	Raipur	16.33	0.00	16.33	3 - 19.60 19.60 -		-	13.07	13.07	-	-	49.00			
2	Bilaspur	40.92	0.00	40.92	-	24.55	24.55	-	16.37	16.37	-	-	81.84		
3	Durg	17.84	0.00	17.84	-	10.70	10.70	-	7.13	7.13	-	-	35.67		
4	Bhilai	38.52	0.00	38.52	-	23.11	23.11	-	15.41	15.41	-	-	77.04		
5	Rajnandgaon	13.47	0.00	13.47	-	8.08	8.08	-	5.39	5.39	-	-	26.94		
6	Korba	33.56	0.00	33.56	-	20.14	20.14	-	13.42	13.42	-	-	67.12		
7	Raigarh	16.07	0.00	16.07	-	9.64	9.64	-	6.43	6.43	-	-	32.15		
8	Ambikapur	23.08	0.00	23.08	-	13.85	13.85	- 9.23 9.23		- 9.23 9.23		9.23	-	-	46.16
9	Jagdalpur	12.33 0.00 12.33 - 7.40 7.40		7.40	-	4.93	4.93	-	-	24.67					
	Total	212.13	0.00	212.13	-	137.08	137.08		91.38	91.38	-	-	440.59		



	Name of State:	CHHATTISGARH								FYSs 2	015-20
		ULB Wise So	ource of Fun	ds for Sew	verage an	d Septa	ge Manag	gement Se	ectors		
										(Ar	mount in Cr.)
S.No.	Name of City	Centre		State			ULB		Convergence	Others (e.g. incentive)	Total
			14th FC	Others	Total	14th FC	Others	Total			
1	2	3	4	5	10	11	12=3+6+9				
1	Raipur	217.10	-	260.52	260.52	-	-	651.29			
2	Bilaspur	10.90	-	6.54	6.54	-	4.36	4.36	-	-	21.79
3	Durg	7.50	-	4.50 <b>4.50</b> - 3.00 <b>3.00</b> -		-	-	15.00			
4	Bhilai	10.00	-	6.00	6.00	-	4.00	4.00	-	-	20.00
5	Rajnandgaon	6.00	-	3.60	3.60	-	2.40	2.40	-	-	12.00
6	Korba	9.00	-	5.40	5.40	-	3.60	3.60	-	-	18.00
7	Raigarh	5.00	-	3.00	3.00	2.00	-	-	10.00		
8	Ambikapur	3.00	-	1.80	1.80	-	1.20	1.20	-	-	6.00
9	Jagdalpur	5.00	-	3.00	3.00	-	2.00	2.00	-	-	10.00
	Total	273.49	-	294.35	294.35		196.24	196.24	-	-	764.08



ULB Wise Source of Funds for Sewerage and Septage Management Sectors

(Amount in Cr.)

S.No.	Name of City		Centre			State			ULB		Convergence	Others (e.g. incentive)	Total
		Shared	100%	TOTAL	14th FC	Others	Total	14th FC	Others	Total			
1	2	3	4	5=3+4	6	7	8=6+7	9	10	11=9+10	12	13	14=5+8+11
1	Raipur	3.33	0.00	3.33	-	4.00	4.00	-	2.67	2.67	-	-	10.00
2	Bilaspur	10.90	0.00	10.90	-	6.54	6.54	-	4.36	4.36	-	-	21.79
3	Durg	7.50	0.00	7.50	-	4.50	4.50 <b>4.50</b>		- 3.00 <b>3.00</b>		-	-	15.00
4	Bhilai	10.00	0.00	10.00	- 6.00		6.00	-	4.00	4.00	-	-	20.00
5	Rajnandgaon	6.00	0.00	6.00	-	3.60	3.60	-	2.40	2.40	-	-	12.00
6	Korba	9.00	0.00	9.00	-	5.40	5.40	-	3.60	3.60	-	-	18.00
7	Raigarh	5.00	0.00	5.00	-	3.00	3.00	- 2.00		2.00	-	-	10.00
8	Ambikapur	3.00	0.00	3.00	-	1.80	1.80	-	1.20	1.20	-	-	6.00
9	Jagdalpur	5.00	0.00	5.00	-	3.00	3.00	-	2.00	2.00	-	-	10.00
	Total	59.73	0.00	59.73	-	37.84	37.84		25.22	25.22	-	-	122.79



	Name of State: 0	CHHATTIS	GARH									F۱	2015-16					
				ULB Wis	e Source	of Funds	for Park	& Gree	n Space S	ectors								
												(Ar	nount in Cr.)					
S.No.	Name of City		Centre			State			ULB		Convergence	Others (e.g. incentive)	Total					
		Shared         100%         TOTAL         14th FC         Others         Total         14th FC         Others           3         4         5=3+4         6         7         8=6+7         9         10								thers Total								
1	2	3	3         4         5=3+4           0.80         0.00         0.80			7	8=6+7	9	10	11=9+10	12	13	14=5+8+11					
1	Raipur			-	0.96	0.96	-	0.64	0.64	-	-	2.40						
2	Bilaspur	0.80	0.00	0.80	-	0.48	0.48	-	0.32	0.32	-	-	1.60					
3	Durg	0.43	0.00	0.43	-	0.26	0.26	-	0.17	0.17	-	-	0.86					
4	Bhilai	0.43	0.00	0.43	-	0.26	0.26	-	0.17	0.17	-	-	0.86					
5	Rajnandgaon	0.43	0.00	0.43	-	0.26	0.26	-	0.17	0.17	-	-	0.86					
6	Korba	0.43	0.00	0.43	-	0.26	0.26	-	0.17	0.17	-	-	0.86					
7	Raigarh	0.43	0.00	0.43	-	0.26	0.26	-	0.17	0.17	-	-	0.86					
8	Ambikapur	0.43	0.00	0.43	-	0.26	0.26	-	0.17	0.17	-	-	0.86					
9	Jagdalpur	0.43	0.00	0.43	-	0.26	0.26	-	0.17	0.17	-	-	0.86					
	Total	4.61	0.00	4.61	-	3.25	3.25		2.16	2.16	-	-	10.02					



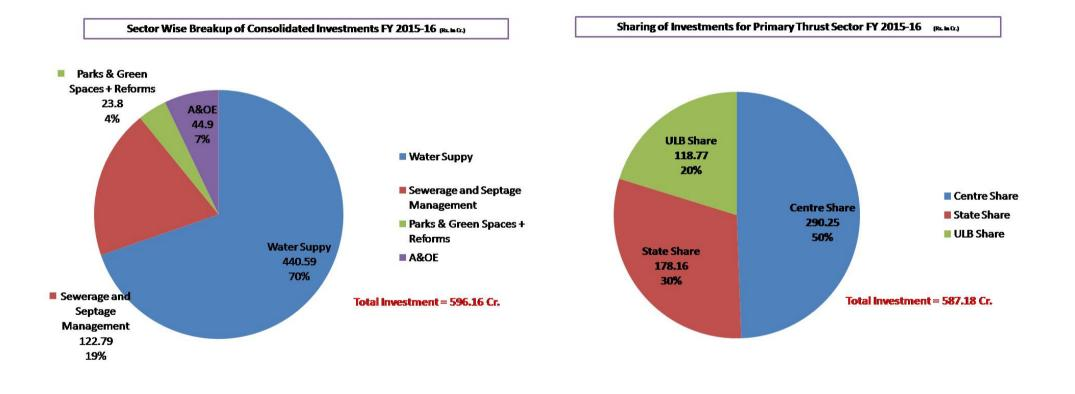
#### Abstract of State Annual Action Plan (SAAP) Consolidated Requirement of State and Share of Each Stakeholder

Table No.	Content
1.1	Breakup of Total MoUD Allocation in AMRUT
1.2.1	Sector Wise Proposed Total Project Fund and Sharing Pattern
1.2.2	Break-up of Total Fund Sharing Pattern
1.3	Use of Funds on Projects: On-going and New
1.4	Plan for Achieving Service Level Benchmarks



## Chhattisgarh – AMRUT SAAP FY-2015-16







Name of State: CH	HATTISGARH				FY 2015-16
	Table 1.1	: Breakup of Tota	l MoUD Allocation in AM	RUT	
					(Amount in Cr.)
Total Central funds allocated to State	Allocation of Central funds for A&OE	Allocation of funds for AMRUT (Central Share)	Multiply col. 3 by x3 for AMRUT on col.4 (Project Proposal to be three-times the annual allocation - CA)	Add equal (col.4) State/ULB share	Total AMRUT annual size (cols.2+4+5)
1	2	3	4	5	6
87.77	8.98	96.75	290.25	290.25	589.48



Name o	of State: CHHATTISGARH							FY 2015-16
	Table 1.2.1: Abs	tract-Sector Wis	se Propo	sed Tota	al Project	Fund and Sh	aring Patter	n
								(Amount in Cr.)
Sl.No.	Sector	No. of Projects	Centre	State	ULB	Convergence	Others	Total
1	Water Supply	27	212.13	137.08	91.38	-	-	440.59
2	Sewerage and Septage Management	11	59.73	37.84	25.22	-	-	122.79
3	Drainage	0	-	-	-	-	-	-
4	Urban Transport	0	-	-	-	-	-	-
5	Others (Parks+Reforms)	28	18.39	3.25	2.16	-	-	23.80
6	Grand Total	66	290.25	178.16	118.77			587.18



Name	of State: CHHATTISGARI	Н									FY 2015-16
		Table 1.2	.2: Abs	tract-Bi	reak-up	of Tota	l Fund S	haring I	Pattern		
											(Amount in Cr.)
Sl.No.	Sector	Centre		State			ULB		Convergence	Others	Total
		Mission	14 <sup>th</sup> FC	Others	Total	14 <sup>th</sup> FC	Others	Total			
1	Water Supply	212.13	-	-	-	440.59					
2	Sewrage and Septage Management	ge 59.73 - 37.84 37.84 - 25.22 25.22							-	-	122.79
3	Draingae	-	-	-	-	-	-	-	-	-	-
4	Urban Transport	-	-	-	-					-	-
5	Others (Parks+Reforms)	rms) 18.39 - 3.25 3.25 - 2.16 2.16							-	-	23.80
6	Grand Total	290.25	-	178.16	178.16	-	118.77	118.77	-	-	587.18



																				F	Y 20	J15-	16
				]	Fable	e 1.3:	Abst	trac	t-Us	se of Fu	inds	s on Pro	jects:	On Go	ing and	l New							
	-																			(/	4mou	int in (	Cr.)
S. No	Sector	Total Project			ed Exp Year	enditu	re (if ar	ıy) fro	om	Proposed	d Spe	nding duri	ng Current	t Financia	al Year		Balanco Financi		-	wai	rd for	Next	;
·		Investme		Stat	te		ULB				Stat	te		ULB				Stat	te		ULB	;	
		nt																					
			Centre	14th FC	Others	Total	14th FC	Others	Total	Centre	14th FC	Others	Total	14th FC	Others	Total	Centre	14th FC	Others	Total	14th FC	Others	Total
1	Water Supply	1169.86	-	-	-	-	-	-	-	212.13	-	137.08	137.08	0.00	91.38	91.38	-	-	-	-	-	-	-
2	Sewerage/ Septage Managem ent	764.08	-	-	-	-	-	-	-	59.73	-	37.84	37.84	0.00	25.22	25.22	-	-	-	-	-	-	-
3	Drainage	0.00	-	-	-	-	-	-	-	0.00	-	0.00	0.00	0.00	0.00	0.00	-	-	-	-	-	-	-
4	Urban Transport	0.00	-	-	-	-	-	-	-	0.00	-	0.00	0.00	0.00	0.00	0.00	-	-	-	-	-	-	-
5	Others (Parks + Reform)	63.88	-	-	-	-	-	-	-	18.39	-	3.25	3.25	0.00	2.16	2.16	-	-	-	-	-	-	-
Gra	and Total	1997.82	-	-	-	-	-	-	-	290.25	-	178.16	178.16	0.00	118.77	118.77	-	-	-	-	-	-	-



Name of .		HATTISGARH							LI 2012-10
		Table 1.4: Abstra	act- Plan for A	chieving S	ervice Le	vel Bench	marks		
									(Rs. In Cr.)
Proposed	Total	Indicator	Baseline	Annual T	arget based	l on Master P	lan (Increme	nt from the B	Baseline Value)
Priority	Project			FY 2	2016	FY 2017	FY 2018	FY 2019	FY 2020
Projects	Cost			H1	H2				
Water Supp	ly						-		
27	1169.86	1. Household level coverage	45.12	-	-	9.50	21.30	43.12	54.88
Projects		of direct water supply							
		connections							
		2. Per capita quantum of	98.16	-	-	3.00	11.80	31.23	36.84
		water supplied							
		3. Quality of water supplied	81.14	-	-	3.00	7.60	16.30	18.86
Sewerage a	nd Septage I	Vanagement							
11	764.08	4. Coverage of latrines	69.92	-	-	9.6	20.1	30	30.08
Projects		(individual or community)							
		5. Coverage of sewerage	4.67	-	-	2	30	78	95.33
		network services							
		6. Efficiency of Collection of	6.67	-	-	6.8	33.9	85.7	93.33
		Sewerage							
		7. Efficiency in treatment	8.33	-	-		23.89	87.34	91.67
Drainage					1		1		
		8. Coverage of storm water	-	-	-	-	-	-	-
		drainage network							
Urban Trans	port				1				
		9. Service coverage of urban	-	-	-	-	-	-	-
		transport in the city							
		10. Availability of urban	-	-	-	-	-	-	-
		transport per 1000							
		population							



#### State Annual Action Plan (SAAP) derived from SLIPs

Table No.	Content
3.1	Master Plan of all projects to achieve universal coverage during the current Mission period based on Table 2.1 (FYs 2105-16 to 2019-20)
3.2	Sector Wise Breakup of Consolidated Investments for each ULB in the State
3.3	ULB Wise Source of Funds for All Sectors
3.4	Year Wise Share of Investments for All Sectors (ULB Wise)
3.5	State level Plan for Achieving Service Level Benchmarks
3.6	State Level Plan of Action for Physical and Financial Progress



#### **Current Mission Period 2015-20**

Table 3.1: SAAP- Master Plan of all projects to achieve universal coverage during the current Mission periodbased on Table 2.1 (FYs 2015-16 to 2019-20)

(Amount in Cr.)

Sr.No.	Name of ULB (water supply and sewerage)	Total number of projects to achieve universal coverage	Estimated Cost	Number of years to achieve universal coverage
1	2	3	4	5
1	Raipur	5	798.29	5
2	Bilaspur	5	267.32	5
3	Durg	4	62.43	5
4	Bhilai	4	251.11	5
5	Rajnandgaon	4	92.83	5
6	Korba	4	219.36	4
7	Raigarh	4	106.44	5
8	Ambikapur	4	52.16	3
9	Jagdalpur	4	84.00	5
	Total	38	1933.94	5



Name	e of State: Chl	nattisgarh						FY2015-16
	Table	e 3.2: SAAP-	Sector Wise Brea	kup of Cons	solidated Inves	tments for all AMR	UT ULBs in the Sta	te
								(Amount in Cr
S.No.	Name of City	Water Supply	Sewerage and Septage Management	Drainage	Urban Transport	Others ( Parks)	Reforms	Total
1	2	3	4	5	6	7	9	10
1	Raipur	49.00	10.00	-	-	2.40	3.39	64.79
2	Bilaspur	81.84	21.79	-	-	1.60	3.39	108.62
3	Durg	35.67	15.00	-	-	0.86	1.00	52.53
4	Bhilai	77.04	20.00	-	-	0.86	1.00	98.90
5	Rajnandgaon	26.94	12.00	-	-	0.86	1.00	40.80
6	Korba	67.12	18.00	-	-	0.86	1.00	86.98
7	Raigarh	32.15	10.00	-	-	0.86	1.00	44.01
8	Ambikapur	46.16	6.00	-	-	0.86	1.00	54.02
9	Jagdalpur	24.67	10.00	-	-	0.86	1.00	36.53
	tal Project vestments	440.59	122.79	0.00	0.00	10.02	13.78	587.18
							A & OE	8.98
							Grand Total	596.16



	1									(Am	ount in Cr.
			Table 3.3	SAAP-UL	B Wise So	urce of Fi	unds for A	Il Sector	-		(
S.No.	Name of City	Centre		State				Convergence	Others (e.g. incentive)	Total	
			14th FC	Others	Total	14th FC	Others	Total			
1	2	3	4	5	6	7	8	9	10	11	12
1	Raipur	23.86	0.00	24.56	24.56	16.37	0.00	16.37	-	-	64.79
2	Bilaspur	56.01	0.00	31.57	31.57	7.85	13.20	21.05	-	-	108.63
3	Durg	26.77	0.00	15.46	15.46	6.33	0.00	6.33	-	-	48.55
4	Bhilai	49.95	0.00	29.37	29.37	15.67	3.91	19.58	-	-	98.90
5	Rajnandgaon	20.90	0.00	11.94	11.94	4.63	3.33	7.96	-	-	40.80
6	Korba	43.99	0.00	25.79	25.79	12.11	10.64	22.75	-	-	92.53
7	Raigarh	22.50	0.00	12.90	12.90	4.01	4.59	8.60	-	-	44.01
8	Ambikapur	27.51	0.00	15.91	15.91	2.87	6.15	9.02	-	-	52.44
9	Jagdalpur	18.76	0.00	10.66	10.66	3.51	3.60	7.11	-	-	36.53
	Total	290.25	0.00	178.16	178.16	73.35	45.42	118.77	_	_	587.17



Nam	e of State:CHI	HATTISGARH	1			Tat	ole 3.4 :	SAAP-Y	ear W	/ise Share o	f Investi	ments for	All Sectors	(ULB Wise	:)						FY2 Amo		
S.No	Name of City	Total Project Investment	C	ommit	ted Ex	penditure Yea	e (if any)fi ar	rom Previ	ous		Prop	osed Spend	ing during Cu	rrent Financ	ial Year		Balance Ca	arry Forwar	d for	Next F	inanc	ial Y	ear
					State	e		ULB		Centre		State			ULB			St	ate			ULB	3
			Centre	14th FC	Others	Total	14th FC	Others	Total		14th FC	Others	Total	14th FC	Others	Total	Centre	14th FC	Others	Total	14th FC	Others	Total
1	Raipur	813.68	-	-	-	-	-	-	-	23.86	0.00	24.56	24.56	16.37	0.00	16.37	-	-	-	-	-	-	-
2	Bilaspur	278.71	-	-	-	-	-	-	-	56.01	0.00	31.57	31.57	7.85	13.20	21.05	-	-	-	-	-	-	-
3	Durg	67.73	-	-	-	-	-	-	-	26.77	0.00	15.46	15.46	6.33	0.00	6.33	-	-	-	-	-	-	-
4	Bhilai	256.41	-	-	-	-	-	-	-	49.95	0.00	29.37	29.37	15.67	3.91	19.58	-	-	-	-	-	-	-
5	Rajnandgaon	98.13	-	-	-	-	-	-	-	20.90	0.00	11.94	11.94	4.63	3.33	7.96	-	-	-	-	-	-	-
6	Korba	224.66	-	-	-	-	-	-	-	43.99	0.00	25.79	25.79	12.11	10.64	22.75	-	-	-	-	-	-	-
7	Raigarh	111.74	-	-	-	-	-	-	-	22.50	0.00	12.90	12.90	4.01	4.59	8.60	-	-	-	-	-	-	-
8	Ambikapur	57.46	-	-	-	-	-	-	-	27.51	0.00	15.91	15.91	2.87	6.15	9.02	-	-	-	-	-	-	-
9	Jagdalpur	89.30	-	-	-	-	-	-	-	18.76	0.00	10.66	10.66	3.51	3.60	7.11	-	-	-	-	-	-	-
	TOTAL	1997.82	-	-	-	-	-	-	-	290.25	0.00	178.16	178.16	73.35	45.42	118.77	-	-	-	-	-	-	-



		Table 3.5: SAAP-State level Plan for Achie	ving Servic	e Lev	vel B	enchmark	S				
								(Amou	unt in Cr.)		
Proposed Priority Projects	Total Project Cost	Indicator	Baseline	A	nnua	l Target(I	ncrement f Value)	ncrement from the Baseline Value)			
				FY 2016 H1 H2		FY 2017	FY 2018	FY 2019	FY 2020		
				H1 H2							
Water Supply											
27 Projects	1169.86	1. Household level coverage of direct water supply connections	45.12	-	-	9.50	21.30	43.12	54.88		
		2. Per capita quantum of water supplied	98.16	-	-	3.00	11.80	31.23	36.84		
		3. Quality of water supplied	81.14	-	-	3.00	7.60	16.30	18.86		
Sewerage and	d Sepatage N	lanagement									
11 Projects	764.08	4. Coverage of latrines (individual or community)	69.92	-	-	9.6	20.1	30	30.08		
		5. Coverage of sewerage network services	4.67	-	-	2	30	78	95.33		
		6. Efficiency of Collection of Sewerage	6.67	-	-	6.8	33.9	85.7	93.33		
		7. Efficiency in treatment	8.33	-	-	-	23.89	87.34	91.67		
Drainage											
		8. Coverage of storm water drainage network	-	-	-	-	-	-	-		
Urban Transp	ort										
		9. Service coverage of urban transport in the city	-	-	-	-	-	-	-		
		10. Availability of urban transport per 1000 population	-	-	_	-	-	-	-		



		Table 3.6: SAAP-State level Plan for	Action for	Physical a	nd Financia	<b>Progress</b>			
SECTO	R: WATER SUPPL	Y		-			(Amou	nt in Cr.)	
S.No	Name of City	Performance indicator	Baseline	Mission Target		For the	Financial Year		
				_	For Half	Year 1	For Ha	If Year 2	
					Physical Progress to be achieved	Funds to be utilized	Physical Progress to be achieved	Funds to be utilized	
1	Raipur	Household level coverage of direct water supply connections	47.00	100	-	-	DPR Preparation &	0.00	
		Per capita quantum of water supplied	127.00	135	-	-	Material	9.80	
		Quality of water supplied	98.00	100	-	-	Procurement		
2	Bilaspur	Household level coverage of direct water supply connections	50.00	100	-	-	DPR Preparation &	46.27	
		Per capita quantum of water supplied	130.00	135	-	-	Material	16.37	
		Quality of water supplied	0.00	100	-	-	Procurement		
3	Durg	Household level coverage of direct water supply connections	53.20	100	-	-	DPR Preparation &		
		Per capita quantum of water supplied	50.80	135	-	-	Material	15.41	
		Quality of water supplied	94.20	100	-	-	Procurement		
4	Bhilai	Household level coverage of direct water supply connections	30.00	100	-	-	DPR Preparation &		
		Per capita quantum of water supplied	115.00	135	-	-	Material	15.41	
		Quality of water supplied	90.00	100	-	-	Procurement		
5	Rajnandgaon	Household level coverage of direct water supply connections	53.30	100	-	-	DPR Preparation &	5.39	



	R: WATER SUPPL		1				-	nt in Cr.)
S.No	Name of City	Performance indicator	Baseline	Mission Target		For the	Financial Year	
					For Half Year 1		For Hal	f Year 2
					Physical Progress to be achieved	Funds to be utilized	Physical Progress to be achieved	Funds to be utilized
		Per capita quantum of water supplied	130.12	135	-	-	Material	
		Quality of water supplied	100.00	100	-	-	Procurement	
6	Korba	Household level coverage of direct water supply connections	21.20	100	-	-	DPR Preparation &	42.42
		Per capita quantum of water supplied	75.00	135	-	-	Material	13.42
		Quality of water supplied	100.00	100	-	-	Procurement	
7	Raigarh	Household level coverage of direct water supply connections	38.40	100	-	-	DPR Preparation &	6.40
		Per capita quantum of water supplied	103.00	135	-	-	Material	6.43
		Quality of water supplied	86.90	100	-	-	Procurement	
8	Ambikapur	Household level coverage of direct water supply connections	50.90	100	-	-	DPR Preparation &	0.20
		Per capita quantum of water supplied	87.50	135	-	-	Material	9.23
		Quality of water supplied	96.30	100	-	-	Procurement	
9	Jagdalpur	Household level coverage of direct water supply connections	62.10	100	-	-	DPR Preparation &	4.02
		Per capita quantum of water supplied	65.00	135	-	-	Material	4.93
		Quality of water supplied	64.90	100	-	-	Procurement	



		Table 3.6: SAAP-State level Plan	for Action for Ph	ysical and Fi	nancial Progr	ess		
SECTOR	R: SEWERAGE AND	SAPTAGE					(Amount in	Cr.)
						For the I	Financial Year	
					For Half	Year 1	For Half Yea	ar 2
S.No	Name of City	Performance indicator	Baseline	Mission Target	Physical Progress	Funds to	Physical	Funds
					to be achieved	be utilized	Progress to be achieved	to be utilized
1	2	3	4	5	6	7	8	9
		Coverage of latrines	81.70	100	-	-	DPR Prenaration	
1	Raipur	Coverage of sewerage network services	0.00	100	-	-		2.00
-	haipai	Efficiency of Collection of Sewerage	0.00	100	-	-		2.00
		Efficiency in treatment	0.00	100	-	-	Progress to be achieved	
		Coverage of latrines	20.00	100	-	-	DBP Bronaration	
2	Bilaspur	Coverage of sewerage network services	0.00	100	-	-		4.36
2	ыазра	Efficiency of Collection of Sewerage	20.00	100	-	-		4.50
		Efficiency in treatment	45.00	100	-	-	riocurement	
		Coverage of latrines	92.00	100	-	-		
		Coverage of sewerage network services	2.00	100	-	-	NPR Prenaration	
3	Durg	Efficiency of Collection of Sewerage	0.00	100	-	-		
J	Efficiency in treatment	0.00	100	-	-		3.00	



		Table 3.6: SAAP-State level Plan f	or Action for Ph	ysical and Fi	nancial Progr	ess		
SECTOR	R: SEWERAGE AND	SAPTAGE					(Amount in	Cr.)
						For the I	Financial Year	
					For Half	Year 1	For Half Yea	nr 2
S.No	Name of City	Performance indicator	Baseline	Mission Target	Physical Progress to be achieved	Funds to be utilized	Physical Progress to be achieved	Funds to be utilized
1	2	3	4	5	6	7	8	9
		Coverage of latrines	73.00	100	-	-	DPR Preparation	
4	Bhilai	Coverage of sewerage network services	40.00	100	-	-	& Material	4.00
-	Bhilai	Efficiency of Collection of Sewerage	40.00	100	-	-	Procurement	4.00
		Efficiency in treatment	30.00	100	-	-	Procurement	
		Coverage of latrines	93.70	100	-	-	DPR Preparation	
5	Rajnandgaon	Coverage of sewerage network services	0.00	100	-	-	& Material	2.40
5	Rajnanagaon	Efficiency of Collection of Sewerage	0.00	100	-	-	Procurement	2.40
		Efficiency in treatment	0.00	100	-	-		
		Coverage of latrines	81.60	100	-	-	DPR Preparation	
6	Korba	Coverage of sewerage network services	0.00	100	-	-	& Material	3.60
Ū	Ronou	Efficiency of Collection of Sewerage	0.00	100	-	-	Procurement	5.00
		Efficiency in treatment	0.00	100	-	-		
7	Raigarh	Coverage of latrines	25.00	100	-	-	DPR Preparation	2.00
•		Coverage of sewerage network services	0.00	100	-	-	& Material	2.00



	: SEWERAGE AND	SAPTAGE					(Amount in	Cr.)
						For the I	Financial Year	
S.No	Name of City	Performance indicator	Baseline	Mission Target	For Half Physical Progress to be	Year 1 Funds to be	For Half Yea Physical Progress to be	ar 2 Funds to be
					achieved	utilized	achieved	utilized
1	2	3	4	5	6	7	8	9
		Efficiency of Collection of Sewerage	0.00	100	-	-	Procurement	
		Efficiency in treatment	0.00	100	-	-		
		Coverage of latrines	69.46	100	-	-	DPR Preparation	
8	Ambikanur	Coverage of sewerage network services	0.00	100	-	-	& Material	1.20
Ũ	Ambikapur	Efficiency of Collection of Sewerage	0.00	100	-	-		1.20
		Efficiency in treatment	0.00	100	-	-	Procurement	
		Coverage of latrines	92.80	100	-	-	DPR Preparation	
9	Jagdalpur	Coverage of sewerage network services	0.00	100	-	-	& Material	2.00
-	Jaguaipui	Efficiency of Collection of Sewerage	0.00	100	-	-		
		Efficiency in treatment	0.00	100	-	-	Procurement	



## Plan of Action for Administrative and

## **Other Expenses (A&OE)**





#### FY 2015-16

#### Table 4: SAAP - Broad Proposed Allocations for Administrative and Other Expenses

(Amount in Cr.)

S.No.	Items proposed for A&OE	Total Allocation	Committed Expenditure from previous	Proposed spending for Current	Ba	Balance to Carry Forward				
			year (if any) Financial year		FY 2017	FY 2018	FY 2019	FY 2020		
1	Preparation of SLIP and SAAP	-	0.00	Total allocation for preparation of SLIP & SAAP is 2.25 Cr, Since Current year's SLIP & SAAP prepared in house therefore the amount is adjusted in scope of PDMC. Also From next year SLIP & SAAP will be prepared by PDMC.						
2	PDMC	16.84	0.00	6.74	2.53	2.53	2.53	2.53		
3	Procuring Third Party Independent Review and Monitoring Agency	2.81	0.00	0.14	0.67	0.67	0.67	0.67		
4	Publications (e-Newsletter, guidelines, brochures etc.)	2.81	0.00	0.14	0.67	0.67	0.67	0.67		
5	Capacity Building and Training - CCBP, if applicable - Others	11.23	0.00	0.56	2.67	2.67	2.67	2.67		
6	Reform implementation	5.61	0.00	0.28	2.25	1.68	0.84	0.56		
7	Others	5.61	0.00	0.28	1.33	1.33	1.33	1.33		
	Total	44.90	0.00	8.14	10.10	9.54	8.70	8.42		



### **Plan of Action for Reform Implementation**

Table No.	Content							
5.1	Reforms Type, Steps and Target for AMRUT Cities FY 2015-16							
5.2	Reforms Type, Steps and Target for AMRUT Cities FY 2016-17							
5.3	Reforms Type, Steps and Target for AMRUT Cities FY 2017-18							
5.4	Reforms Type, Steps and Target for AMRUT Cities FY 2018-19							
5.5	Self- Evaluation for Reporting Progress on Reform Implementation							



Table	Table 5.1: SAAP - Reforms Type, Steps and Target for AMRUT Cities FY - 2015 - 16										
S. No	Туре	Milestones	Implementation timeline	Target to be s in SA	•	Remark (Present Status)					
				October 2015 to March 2016	April 2016 to Sep 2016						
1	E-Governance	Digital ULBs		Yes							
		1. Creation of ULB website.	6 months	Yes		Partially Achieved ,All 09 ULB having functional website.					
		2.Publication of e-newsletter Digital India Initiatives	6 months	Yes		Partially Achieved , All ULBs of Chhattisgarh having centralised e- news letter system.					
		3. Support Digital India (ducting to be done on PPP mode or by the ULB itself).	6 months	Yes		With Co-ordination with Chips reform will be achieved within timeline.					
2	Constitution and professionalization of municipal cadre	1.Policy for engagement of interns in ULBs and implementation.	12 months		Yes	Partially Achieved.					
3	Augmenting double entry accounting	1.Complete migration to double entry accounting system and obtaining an audit certificate to the effect from FY2012-13 onwards.	12 months		Yes	Partially accomplished & to be fully achieved within prescribed timeline.					
		2.Publication of annual financial statement on website.	Every year		Yes	Partially accomplished & to be fully achieved within prescribed timeline.					



Table	e 5.1: SAAP - Reforms Type	, Steps and Target for AMRUT C	Cities FY - 2015 - 16			
S. No	Туре	Milestones	Implementation timeline	Target to be s in SA	•	Remark (Present Status)
4	Urban Planning and City level Plans	1.Preparation of Service Level Improvement Plans (SLIP), State Annual Action Plans (SAAP).	6 months	Yes		Draft SLIP & SAAP prepared.
		2.Make action plan to progressively increase Green cover in cities to 15% in 5 years.	6 months	Yes		To be prepared
		5.Develop at least one Children Park every year in AMRUT cities.	Every Year	Yes		Provision taken in SLIP & SAAP
		6.Establish a system for maintaining of parks, playground and recreational areas relying on People Public Private Partnership (PPPP) model.	12 months		Yes	To be established & Policy for the same in draft stage.
5	Devolution of funds and functions	1.Ensure transfer of 14th FC devolution to ULBs.	6 months	Yes		
		2.Appointment of State Finance Commission (SFC) and making decisions.	12 months		Yes	Partially Achieved
		4.Transfer of all 18 functions to ULBs.	12 months		Yes	Achieved
6	Review of Building by- laws	1. Revision of building bye laws periodically	12 months		Yes	To be achieved in prescribed time line.



Table	e 5.1: SAAP - Reforms Type	e, Steps and Target for AMRUT C	Cities FY - 2015 - 16		
S. No	Туре	Milestones	Implementation timeline	Target to be set by States in SAAP	Remark (Present Status)
		2.Create single window clearance for all approvals to give building permissions.	12 months	Yes	To be achieved in prescribed time line.
7 (a)	Municipal tax and fees improvement	1.Atleast 90% coverage,	12 months	Yes	Partially Achieved, Online GIS based Property Tax and Building Permission system in place.
		2.Atleast 90% collection,	Yes	To be achieved in precribed time line.	
		3.Make a policy to, periodically revise property tax, levy charges and other fees,		Yes	To be achieved in precribed time line.
		4.Post Demand Collection Book (DCB) of tax details on the website,		Yes	Partially Achieved, Online GIS based Property Tax and Building Permission system in place.
		5. Achieve full potential of advertisement revenue by making a policy for destination specific potential having dynamic pricing module.		Yes	To be accomplished as per milestones within prescribed timeline.



Table	ble 5.1: SAAP - Reforms Type, Steps and Target for AMRUT Cities FY - 2015 - 16										
S. No	Туре	Milestones	Implementation timeline	Target to be set by States in SAAP	Remark (Present Status)						
7 (b)	Improvement in levy and collection of user charges	1.Adopt a policy on user charges for individual and institutional assessments in which a differential rate is charged for water use and adequate safeguards are included to take care of the interests of the vulnerable,	12 months	Yes	To be accomplished as per						
		2.Make action plan to reduce water losses to less than 20 % and publish on the website,		Yes	milestones within prescribed timeline.						
		3.Separate accounts for user charges,		Yes							
		4.Atleast 90% billing		Yes							
		5.Atleast 90% collection.		Yes							
8	Energy and Water audit	1.Energy (Street lights) and Water Audit (including non- revenue water or losses audit),	12 months	Yes	To be accomplished as per milestones within prescribed timeline.						
		2.Making STPs and WTPs more energy efficient,		Yes	To be accomplished as per milestones within prescribed timeline.						
		3.Optimize energy consumption in street lights by using energy efficient lights and increasing reliance on renewable energy,		Yes	To be accomplished as per milestones within prescribed timeline.						



	Table 5.2: SAAP- Reform Type, Steps and Target for AMRUT Cities FY-2016-17.								
S. No	Туре	Milestones	Implementation timeline	Target to be set by States in SAAP					
				Oct., 2015 to Mar., 2016	April to Sept., 2016	Oct., 2016 to Mar., 2017	April to Sept., 2017		
1	E-Governance	Coverage with E-MAAS (from the date of hosting the software)	24 months				Partially Achieved , To be Accomplished within prescribed timeline		
		Registration of Birth, Death and Marriage,							
		Water & Sewerage Charges,							
		Grievance Redressal,							
		Property Tax,							
		Advertisement tax,							
		Issuance of Licenses,							
		Building Permissions,							
		Mutations,							
		Payroll,							
		Pension & e-procurement,							





		0			
	2 Constitution and professionalization of municipal cadre	1. Establishment of municipal cadre.	24 months		Under Process, To be Accomplished within prescribed timeline
		2. Cadre linked training.	24 months		To be Accomplished within prescribed timeline
	3 Augmenting double entry accounting	Appointment of internal auditor.	24 months		Partially Completed, To be Accomplished within prescribed timeline
	4 Urban Planning and City level Plans	Make a State level policy to implement the parameters given in National Mission for Sustainable Habitat.	24 months		Policy will be formulated within the timelines stipulated under the mission
	5 Devolution of funds and functions	Implementation of SFC recommendations within timeline.	24 months		Partially Completed, To be Accomplished within prescribed timeline
6	Review of Building by-laws	<ol> <li>State to formulate a policy and action plan for having a solar roof top in all buildings having an area greater than 500 square meters and all public buildings.</li> </ol>	24 months		Partially Completed, To be Accomplished within prescribed timeline



# Chhattisgarh – AMRUT SAAP FY-2015-16

		0			
		<ol> <li>State to formulate a policy and action plan for having Rain water harvesting structures in all commercial, public buildings and new buildings on plots of 300 sq. meters and above.</li> </ol>	24 months		
7	Set-up financial intermediary at state level	Establish and operationalize financial intermediary- pool finance, access external funds, float municipal bonds.	24 months		To be Accomplished within prescribed timeline
8	Credit Rating	1.Complete the credit ratings of the ULBs	24 months		To be Accomplished within prescribed timeline
9	Energy and Water audit	4.Give incentives for green buildings (e.g. rebate in property tax or charges connected to building permission/development charges)	24 months		To be Accomplished within prescribed timeline



	Table 5.3: SAAP - Reforms Type, Steps and Target for AMRUT Cities FY - 2017 - 18										
S. No	Туре	Milestones	Implementation timeline		Targ	et to be se	et by States	s in SAA	۱P		
			26 months		April to Sept. 2016	Oct. 2016 to Mar.201 7	April to Sept., 2017	Oct., 2017 to Mar., 2018	April to Sept., 2018		
1	E-Governance	<ol> <li>Personnel Staff management</li> <li>Project management</li> </ol>	36 months	To be Accomplished within prescribed timeline					eline		
2	Urban Planning and City level Plans	Establish Urban Development Authorities.	36 months	To be Accomplished within prescribed timeline							
3	Swachh Bharat Mission	1.Elimination of open defecation,	36 months	To be Accomplished within prescribed timeline				eline			
		2. Waste Collection (100%),		To be Accomplished within prescribed timeline					eline		
		3. Transportation of Waste (100%).		To be Accomplished within prescribed timeline							
		4. Scientific Disposal (100%).		To be Accomplished within prescribed timel				eline			
	5. The state will prepare a policy for Right - Sizing the number of municipal functionaries depending on, say, population of the ULB, generation of internal resources and expenditure on salaries			To be <i>i</i>	Accomp	lished wit	hin prescril	oed tim	eline		



	Table 5.4: SAAP - Reforms Type, Steps and Target for AMRUT Cities FY - 2018 - 19										
S. No	Туре	Milestones	Implementation timeline	Target to be set by States in SAAP							
				2015 to Sept., 2016 to to 2017 to 2018 S				April to Sept., 2019			
1	Urban Planning and City level Plans	Preparation of Master Plan using GIS.	48 months	Partially Achieved , To be Accomplished within prescribed timeline							



# **Annual Capacity Building Plan**





Name of	FY 2015-16								
Table 7.1 ULB Level Individual Capacity Development Plan									
Form 7.1.1 Physical									
S. No	Name of the Department/ Position	Total number of functionaries (officials/elected representatives) identified at start of Mission (2015)	Numbers trained during last FY(s)	Numbers to be trained during the current FY	Name(s) of Training Institute for training during the current FY	Cumulative numbers trained after completion of current FY.			
1	Elected Representatives	525	0	60	1. State Administrative Academy.	NIL			
2	Finance Department	64	0	16	2. State will issue Eol for				
3	Engineering Department	272	0	35	empanelment of other Training Partners.				
4	Town planning Department	35	0	5					
5	Administration Department	261	0	33					
	TOTAL	1157	0	149					



Form 7.1.2 Financial								
					in Rs Lacs			
S. No	Name of the Department	Cumulative funds released upto current FY	Total expenditure upto current FY	Unspent funds available from earlier releases	Funds required for the current FY to train the number given in Form 7.1.1			
1	Elected Representatives	0.00	0.00	0.00	3.30			
2	Finance Department	0.00	0.00	0.00	0.88			
3	Engineering Department	0.00	0.00	0.00	1.93			
4	Town planning Department	0.00	0.00	0.00	0.28			
5	Administration Department	0.00	0.00	0.00	1.82			
	TOTAL	0.00	0.00	0.00	8.20			



		Та	able 7.2	Annua	Action F	Plan for C	apacity	Building				
Name of State					CHHATTISGARH							
١	Number of Mission cities in AMRUT				9							
			FY	2015-2	2015-2016							
	Form 7.2.1 Fund requirement for Individual Capacity Building at ULB level											
S. No	Name of the ULB	Tot	Total numbers to be trained in the current FY department wise					Name of the training institution (s)	Number of training programmes	Funds required in current		
		Elected Represe ntative	Finance Dept.	Engineer ing Dept.	Town planning Dept.	Administ ration Dept.	Total	identified	to be conducted	FY		
										in Rs Lacs		
1	RAIPUR	70	15	120	20	50	275	1. State Administrative	5 batches of 30	8.20		
2	BILASPUR	66	10	24	5	16	121	<ul> <li>Academy has been identified for training partner.</li> <li>2. State will issue Eol for empanelment of other Training Partners.</li> </ul>	participants each			
3	BHILAI	67	12	40	10	50	179					
4	DURG	60	4	19	0	10	93					
5	RAJNANDGAON	51	3	9	0	40	103					
6	KORBA	67	8	40	0	50	165					
7	RAIGARH	48	5	5	0	25	83					
8	AMBIKAPUR	48	4	9	0	14	75					
9	JAGDALPUR	48	3	6	0	6	63					
	TOTAL	525	64	272	35	261	1157					



Form 7.2.2 Fund requirement for State level activities										
	in Rs Lacs									
S. No	State level activity	Cumulative funds released up to current FY	Total expenditure up to current FY	Unspent funds available from earlier releases	Funds required for the current FY					
1	RPMC	0.00	0.00	0.00	42.90					
	SRPMC/SMMU	0.00	0.00	0.00	9.90					
	CRPMC/CMMU	0.00	0.00	0.00	33.00					
2	UMC	0.00	0.00	0.00	0.00					
3	Others (Workshops, seminars etc.) which are approved by NIUA	0.00	0.00	0.00	3.50					
4	Institutional	0.00	0.00	0.00	1.50					
	TOTAL	0.00	0.00	0.00	47.90					



Form 7.2.3 Total Fund requirement for Capacity Building									
S. No	Funds Requirements	Individual	Institutional	RPMC & UMC	Others	Total			
1	Total release since start of Mission (2015)	0.00	0.00	0.00	0.00	0.00			
2	Total utilized – Centre share	0.00	0.00	0.00	0.00	0.00			
3	Balance available- Centre share	0.00	0.00	0.00	0.00	0.00			
4	Amount required – Centre share	4.10	0.75	21.45	1.75	28.05			
5	Total funds required for capacity building in current FY	8.20	1.50	42.90	3.50	56.10			



# Form 7.2.4 Details of Institutional Capacity Building

#### a. Is the State willing to revise their town planning laws and rules to include land pooling?

Yes, required revisions are partially completed, detailed revision will be completed within reform implementation timeline.

#### b. List of ULBs willing to have a credit rating done as the first step to issue bonds?

ULBs and state are willing for Credit rating of ULBs. Rating will be completed within reform implementation timeline.

#### c. Is the State willing to integrate all work done in GIS in order to make GIS useful for decision-making in ULBs?

Yes, State completed GIS mapping of all mission cities under GIS based PTIS and BPMS project. State is exploring projects for GIS based decision making process.

### d. Is the State willing to take assistance for using land as a fiscal tool in ULBs?

Yes, State is exploring fiscal tool for ULBs.

#### e. Does the State require assistance to professionalize the municipal cadre?

Yes. The State is willing to establish an Institute of Governance and Urban Management to impart training and support department and ULBs in Research and Policy analysis. It needs support from Gol.

#### f. Does the State require assistance to reduce non-revenue water in ULBs?

Yes. State is willing to conduct study and introduce project in NRW sector. It needs support from Gol.

### g. Does the State require assistance to improve property tax assessment and collections in ULBs?

Yes. State partially completed the GIS based Property Tax Project in mission cities. For proper implementation of this project state needs support from GoI.

### h. Does the State require assistance to establish a financial intermediary?

Yes.

#### **i.** Any other capacity assistance to implement the AMRUT Reform Agenda as set out in these Guidelines? Yes, details shall be furnished by Dec-2015.

# Section 6



# Citizen & Stakeholders Consultation



# Citython : Ward Level Citizen Consultation







# Citython : Ward Level Citizen Consultation





# कार्यालय सांसद रायपुर लोकसभा क्षेत्र (छ.ग.) आकाशबाजी के बास राजमाबन मार्ग सिबिल लाईन, रायपुर-0771-2432500 कार्यालय सांसद लोकसभा रायपुर

विषय :– निकास में अमृत मिशन (अटल नवीकरण एवं शहरी परिवर्तन मिशन) के क्रियान्वयन हेतु सर्विस लेवल इम्प्रमेंट प्लॉन (SLIP) के संबंध में।

संदर्भ :- आयुक्त नगर निगम रायपुर का पत्र क. / 8049 / दिनांक 06.10.2015 |

मिशन हेतु केन्द्र / राज्य शासन द्वारा प्रस्तुत SLIP में प्रथम एवं द्वितीय वरीयता के कार्यों क्रमशः जल प्रदाय, सीवरेज / सेप्टेज मैनेजमेंट में सर्वांग व्याप्ति (यूनिवर्सल कवरेज प्राप्त करने हेतु) तथा प्रत्येक वर्ष हरित स्थल एवं पार्क के विकास का प्रावधान किया गया है। SLIP में सम्मिलित कार्यों की कुल लागत राशि रू. 688.68 करोड़ तथा SLIP में सम्मिलित घटकों का विवरण निम्नानुसार है :--

- 1. पेय जल प्रदाय :-- पेयजल प्रदाय हेतु कुल राशि रू. 147.60 करोड़ रू. का प्रावधान सम्मिलित किया गया है। जिसमें नल संयोजन स्मार्ट मीटर सहित 100 प्रतिशत आवास गृहों में अंतर्राष्ट्रीय मानकों (135 लीटर प्रति व्यक्ति प्रति दिवस) के अनुरूप, शुद्ध पेयजल उपलब्ध कराने का प्रावधान किया गया है। नगर निगम, रायपुर में वर्तमान में जुड़े 07 गांवों एवं छूटे स्थलों में नई पाईप लाईन, स्मार्ट मीटर एवं पेयजल की गुणवत्ता परीक्षण एवं ऑपरेशन कें कार्यों की मॉनिटरिंग हेतु स्काडा सॉफ्टवेयर स्थापित किये जाने का प्रावधान है।
- 2. सीवरेज एवं सेप्टेज मैनेजमैंट अंडरग्राउंड प्रदूषण को रोकने के लिये निजी/सार्वजनिक/ सामुदायिक शौचालयों में सृजित होने वाले सैप्टेज के उपचार के लिए सैप्टेज मैनेजमेंट के लिये राशि रू. 10.00 करोड़ का प्रावधान किया गया है। नगर निगम, रायपुर में संपूर्ण क्षेत्र में सीवरेज कार्य हेतु 04 जोन में डी.पी.आर. तैयार किया गया है। वर्तमान में प्रथम चरण अंतर्गत केवल 02 जोन में डी.पी.आर. के अनुसार राशि रू. 516.29 करोड़ का प्रावधान किया गया है।
- 3. हरित स्थल एवं पार्क :- नगर में प्रदूषण को रोकने के लिये हरियाली एवं बच्चों के लिये विशेष प्रावधान के साथ हरित स्थल एवं पार्कों का निर्माण किया जाना है। जिस हेतु राशि रू. 12.00 करोड़ की प्रावधान किया गया है।
- 4. सुधार कार्यक्रम (REFORM) एवं सुधार हेतु प्रोत्साहन राशि :- मिशन अमृत के दिशा निर्देश के अनुसार राज्य एवं नगरीय निकाय स्तर पर कुल 54 अनिवार्य सुधार कार्यक्रम सम्मिलित है। निकाय स्तर पर किये जाने वाले REFORM समय सीमा में पूर्ण किये जाने की सम्पूर्ण जिम्मेदारी नगरीय निकाय की होगी। इन सुधार कार्यक्रमों को पूर्ण करने हेतु 3.39 करोड़ आगामी वर्षों में प्रावधानित है। इन सुधार

कार्य को निर्धारित समय—सीमा में पूर्ण करने पर 10 प्रतिशत की प्रोत्साहन राशि आगामी वर्षों के SAAP में प्रदान किया जाना प्रावधानित है। प्रोत्साहन राशि प्राप्त होने पर आगामी वर्ष व्यय हेतु दिशा निर्देश का निर्धारण HPSC द्वारा किया जावेगा। जिसके अनुसार अमृत मिशन के सम्मिलत घटकों में यह राशि व्यय की जावेगी।

उपरोक्त क्रमांक– 01 से 03 के घटकों में व्यय होने वाली कुल लागत राशि का प्रतिशत भारत सरकार का अंशदान 33 प्रतिशत तथा राज्य शासन एवं नगरीय निकाय का अंशदान 67 प्रतिशत है। मिशन के दिशा निर्देश के अनुसार राज्य सरकार का न्युनतम अंशदान 20 प्रतिशत निर्धारित है, किन्तु राज्य सरकार द्वारा राज्य शासन एवं निकाय का अंशदान का निर्धारण किया जाना अपेक्षित है। अतएव प्रकरण में राज्य का अंशदान 40 प्रतिशत तथा निकाय का अंशदान 27 प्रतिशत मानकर SLIP का प्रारूप तैयार किया गया है,

उपरोक्तानुसार अमृत मिशन के अंतर्गत नगर निगम रायपुर द्वारा प्रस्तावित कार्यों की स्वीकृति हेतु अनुशंसा की जाती है।

श बैस' सांसद लोक सभा रायपुर



# योजना का संक्षिप्त विवरण

विषय :- नगर निगम बिलासपुर द्वारा मिशन अमृत (अटल नवीनीकरण एवं शहरी परिवर्तन मिशन) के क्रियान्वयन हेतु सर्विस लेवल इम्प्रुमेंट प्लान (SLIP) के संबंध में।

मिशन हेतु प्रस्तुत SLIP में प्रथम एवं द्वितीय वरीयता के कार्यो क्रमशः जल प्रदाय एवं सीवरेज / सेप्टेज मैनेजमेंट में सर्वांग व्याप्ति (यूनिवर्सल कवरेज प्राप्त करने हेतु) तथा प्रत्येक वर्ष हरित स्थल एवं पार्क के विकास का प्रावधान किया गया है। SLIP में सम्मिलित कार्यों की कुल लागत 278.71 करोड रूपये तथा SLIP में सम्मिलित घटकों का विवरण निम्नानुसार है :--1. पेयजल प्रदाय – पेयजल प्रदाय हेतु कुल राशि रूपये 245.53 करोड रूपये का प्रावधान सम्मिलित किया गया है. जिसमें नल संयोजन स्मार्ट मीटर सहित 100 प्रतिशत आवासगृहों में अंतराष्ट्रीय मानकों (135 प्रति व्यक्ति प्रति दिवस) के अनुरूप शुद्ध पेयजल उपलब्ध कराये जाने का प्रावधान किया गया है। इसके लिये खारंग जलाशय (खुटाघाट) के पास इन्टेक वेल कम पम्प हाउस का निर्माण कर 1200 एमएम व्यास (लंबाई 39.21 कि.मी.) के डीआई पाईप के माध्यम से पेयजल प्राप्त होगा। 77 एमएलडी क्षमता का जलशोधन संयंत्र दोमुहानी बैलेसिंग रिजर्वायर, क्लीयर वॉटर पंपिंग एवं वितरण प्रणाली (लगभग लंबाई 35.12 कि.मी.) का प्रावधान किया गया है। पेयजल की गुणवत्ता परीक्षण

एवं आपरेशन के कार्ये की मानिटरिंग हेतु स्काडा साफ्टवेयर स्थापित किये जाने का प्रावधान है।

2. सीवरेज – सीवरेज की वर्तमान चलित योजना के पूर्ण होने पर 40000 घरों को सीवरेज की सुविधा प्राप्त होगी। वर्ष 2021 की डिमांड के अनुसार कुल 55000 घरों को कनेक्शन प्रदान किया जाना होगा, जिसके लिए 14.15 कि.मी. सीवरेज पाईप लाईन एवं 15000 प्रापर्टी चेम्बर कनेक्शन की आवश्यकता होगी। इस हेतु राशि रू. 16.32 करोड़ का प्रावधान किया गया है। कार्य पूर्ण करने की समयसीमा वर्ष 2017–18 से वर्ष 2020–21 निर्धारित की गई।

- 3 सेप्टेज मैनजेमेंट अण्डरगातण्ड प्रदूषण को रोकने के लिये निजी/सार्वजनिक/सामुदायिक शौचालयों में सुजित होने वाले सेप्टेज के उपचार के लिये सेप्टेज मैनेजमेंट के लिये राशि रूपये 5.47 करोड का प्रावधान किया गया है। इस धटक के अंतर्गत 2 नग सीवरेज सक्शन एवं जेटिंग मशीन 9000 लीटर क्षमता एवं 3 नग जेटिंग मशीन 500 लीटर क्षमता के साथ–सार्थ कुछ कॉलोनी जिनका ग्राउंड लेव्हल नीचे है अनुमानित आवासो की संख्या 2720 है, सीवरेज से जुडना संभव नहीं है, जिनमें सेप्टीक टेंक के स्थान पर बायोडायजेस्टर का प्रावधान किया गया है।
- 4. हरित स्थल एवं पार्क नगर में प्रदूषण को रोकने के लिये हरियाली एवं बच्चों के लिये विशेष प्रावधान के साथ हरित स्थल एवं पार्कों का निर्माण किया जाना है। जिस हेतु राशि रूपये 8.00 करोड की परियोजना सम्मिलित की गई है।
- 5. सुधार कार्यक्रम (REFORM) एवं सुधार हेतु प्रोत्साहन राशि मिशन अमृत को दिशा–निर्देश अनुसार राज्य एवं नगरीय निकाय स्तर पर कुल 54 अनिवार्य सुधार कार्यक्रम सम्मिलित है। निकाय स्तर पर किये जाने वाले रिफार्म समय सीमा में पूर्ण किये जाने की पूर्ण जिम्मेदारी नगरीय निकाय की होगी। इस सुधार कार्यक्रमों को पूर्ण करने हेतु राशि रूपये 3.39 करोड़ आगामी तीन वर्षों में प्रावधानित है। इन सुधार कार्य को निर्धारित समय सीमा में पूर्ण किये जाने पूर्ण करने से पर 10 प्रतिशत की प्रोत्साहन राशि आगामी वर्षों के SAAP में प्रदान किया जाना प्रावधानित है। प्रोत्साहन राशि प्राप्त होने पर आगामी वर्ष व्यय हेतु दिशा निर्देश का निर्धारण एचपीएससी द्वारा किया जावेगा. जिसके अनुसार अमृत मिशन के सम्मिलित घटकों में यह राशि व्यय की जावेगी।

अनुशीसन-

लस्यता लाल साह सांसद लोकसभा क्षेत्र, बिलासपुर (छ.ग.)

(monorg)

कार्यपालन अभियंता नोडल अधिकारी, अमृत मिशन नगर पलिक निगम बिलासपुर (छ.ग.)

EDNigam 15-16\Amrut\_2015\Latter Amrut 15.Docx -

ताम्रध्वज साहू सांसद लोकसभा, दुर्ग (छ.ग.)



सदस्य 🗉 कोयला एवं इस्पाल स्थायी समिति

सदस्य ः संसदीय ग्रजभाषा समिति

सदस्यः ऐट्रोलियम एवं प्राकृतिक गैस मंत्रालय परामर्श्वदात्री समिति

सदस्य : कांग्रेस संसदीय दल कार्यकारिणी समिति,

मई दिल्ली पत्र के. 1383 / सांसद / दुर्ग दिनांक 10 / 10 / 2015

विषयः– निकाय में अमृत भिशन (अटल नवीकरण एवं शहरी परिवर्तन भिशन) के कियान्वयन हेतु सर्विस लेवल इम्प्रुवमेंट प्लान (SLIP) के संबंध में।

संदर्भः- महापौर नगर निगम दुर्ग पत्र क्र./314/ दिनांक 07/10/2015।

मिशन अमृत के दिशा–निदेशों तथा सामान्य सभा में पारित संकल्प के अनुसार प्रथम एवं द्वितीय वरीयता के कार्यों को सम्मिलित करते हुए. मिशन अवधि के लिए सर्विस लेवल इम्पुवमेंट प्लान (SLIP) तैयार किया गया है।

मिशन हेतु प्रस्तुत SLIP में प्रथम एवं द्वितीय वरीयता के कार्यो कमशः जल प्रदाय एवं सीवरेज / सेप्टेज मैनेजमेंट में सर्वाग व्यापि। (यूनिवर्सल कवरेज प्राप्त करने हेतु) तथा प्रत्येक वर्ष हरित स्थल एवं पार्क के विकास का प्रवधान किया गया है। SLIP में सम्मिलित कार्यो की कुल लागत 67.73 करोड़ रू तथा SLIP में सम्मिलित घटकों का विवरण निम्नानुसार है:--

- <u>पेयजल प्रदाय</u> पेयजल प्रदाय हेतु कुल राशि 47.43 करोड़ का प्रवधान सम्मिलित किया गया है, जिसमें नल संयोजन स्मार्ट मीटर सहित 100 प्रतिशत आवासगृहों में अंतर्राष्ट्रीय मानको (135 पति व्यक्ति दिवस) के अनुरूप, शुद्ध पेयजल उपलब्ध कराये जाने का प्रवधान किया गया है।
- 2. <u>सेप्टेज मैनेजमेंट</u> अण्डरग्राउण्ड प्रदूषण को रोकने के लिए निजी/सार्वजनिक सामुदायिक शौचालयों में सुजित होने वाले सेप्टेज के उपचार के लिए सेप्टेज मैनेजमेंट के लिए प्रथम घरण में राशि 15.00 करोड़ रू. का प्रवधान किया गया है। इस घटक के अंतर्गत सीवरेज ट्रीटमेंट प्लांट (STP) का निर्माण तथा समुचित सक्शन यूनिट/वैक्यूम इम्पटीयर क्य किये जाने का प्रावधान है। नगर के समस्त सीप्टिक टैंक को सूचीबद्ध कर. मल गाद प्रबंधन, परिवहन एवं शोधन तथा सीवर और सैप्टिक टैंको की सफाई एवं निर्धारित समयावधि के अंतर्गत किया जाना सम्मिलित है।
- 3. <u>हरित स्थल एवं पार्क</u> नगर में प्रदूषण को रोकने को रोकने के लिए हरियाली एवं बच्चों के लिए विशेष प्रावधान के साथ हरित स्थल एवं पार्को का निर्माण किया जाना है, जिस हेतु 4.30 करोंड़ रू. की परियोजना सम्मिलित की गई है।

नई दिल्ली : 102, कावेरी अपार्टमेंट्स, डॉ. बिशम्भर दास मार्ग, नई दिल्ली - 110 001 दूरभाष : 011-23321476, दुर्ग : मीनाक्षी नगर, बोरसी रोड ( छ.ग. ) - 491001 दूरभाष : 0788-2323999 Email : loksabhadurg l4@gmail.com

ग्रेवज साह ाकयभा, दुर्ग (छ.ग.)



सदस्य । की पत्य एव इम्पात स्थायी स्तमिति

सदस्य ः गांसदीय राजभाषा समिति

सदस्य 💠 पेट्रोलियम एवं प्राकृतिक गैस मंत्रालय परामर्शदात्री समिति

सदस्य : कांग्रेस संसदीय दल कार्यकारिणी समिति, नई दिल्ली

पत्र रहा !

दिनौंक:....

4. सुधार कार्यकम (REFORM) एवं सुधार हेतु प्रोत्साहन राशि- मिशन अमृत के दिशा-निर्देश अनुसार राज्य एवं नगरीय निकाय स्तर पर कुल 54 अनिवार्य सुधार कार्यकम सम्मिलित है। निकाय स्तर पर किये जाने वाले रिफार्म समय-सीमा में पूर्ण किये जाने की पूर्ण जिम्मेदारी नगरीय निकाय की होगी। इन सुधार कार्यकर्मो को पूर्ण करने हेतु 1.00 करोड़ रू. आगामी तीन वर्षों में प्रावधानित है। इन सुधार कार्य को निर्धारित समय-सीमा में पूर्ण करने पर 10 प्रतिशत की प्रोत्साहन राशि आगामी वर्षों के SAAP में प्रदान किया जाना प्रावधानित है। प्रोत्साहन राशि प्राप्त होने पर आगामी वर्ष व्यय हेतु दिशा–निर्देश का निर्धारण एचपीएससी द्वारा किया जावेगा। जिसके अनुसार अमृत मिशन के सम्मिलित घटकों में यह राशि व्यय की जायेगी।

उपरोक्त क. 01 से 03 तक के घटकों में व्यय होने वाली कुल लागत राशि का 50 प्रतिशत भारत सरकार का अंशदान तथा राज्य शासन एवं नगरीय निकाय का अंशदान 50 प्रतिशत है। मिशन के दिशा–निर्देशों के अनुसार राज्य सरकार का न्यूनतम अंशदान 20 प्रतिशत निर्धारित है. किन्तु राज्य सरकार द्वारा राज्य शासन एवं निकाय के अंशदान का निर्धारण किया जाना अपेक्षित, तथापि इस संबंध में अंतिम निर्णय सक्षम प्राधिकारी द्वारा लिया जाना है।

उपरोक्तानुसार अमृत मिशन के अंतर्गत नगर निगम दुर्ग के प्रस्तावित कार्यो की स्वीकृति हेतु अनुशंसा की जाती है।

प्रति.

महापौर नगर पालिक निगम दुर्ग, जिला दुर्ग ताम्रध्वज साहू

भवदीय

and the second second second second सांसद दुर्ग लोकसमा 

102, कावेरी अपार्टमेंट्स, डॉ. बिशम्भर दास मार्ग, नई दिल्ली - 110 001 दूरभाष : 011-23321476. नई दिल्ली मीनाक्षी नगर, बोरसी रोड ( छ.ग. ) - 491001 दूरभाष : 0788-2323999 Email : loksabhadurg14@gmail.com दर्ग

ताम्रध्वज साहू सांसद लोकसभा, दुर्ग (छ.ग.)



सदस्य : कोयला एवं इस्पात स्थायी समिति

सदस्य ः संसदीय राजभाषा समिति

सदस्य : पेट्रोलियम एवं प्राकृतिक गैस मंत्रालय परामर्शदात्री समिति

सदस्य : कांग्रेस संसदीय दल कार्यकारिणी समिति,

मई दिल्ली पत्र के. 1363/सांसद/दुर्ग दिनांक 10/10/2015

विषय:- निकाय में अमृत मिशन (अटल नवीकरण एवं शहरी परिवर्तन मिशन) के कियान्वयन हेतु सर्विस लेवल इम्प्र्यमेंट प्लान (SLIP) के संबंध में।

संदर्भः- महापौर नगर निगम दुर्ग पत्र क्र./314/ दिनांक 07/10/2015।

मिशन अमृत के दिशा-निदेशों तथा सामान्य सभा में पारित संकल्प के अनुसार प्रथम एवं द्वितीय वरीयता के कार्यों को सम्मिलित करते हुए, मिशन अवधि के लिए सर्विस लेवल इम्पुवमेंट प्लान (SLIP) तैयार किया गया है।

मिशन हेतु प्रस्तुत SLIP में प्रथम एवं द्वितीय वरीयता के कार्यो कमशः जल प्रदाय एवं सीवरेज/सेप्टेज मैनेजमेंट में सर्वाग व्याप्ति (यूनिवर्सल कवरेज प्राप्त करने हेतु) तथा प्रत्येक वर्ष हरित स्थल एवं पार्क के विकास का प्रवधान किया गया है। SLIP में सम्मिलित कार्यो की कुल लागत 67.73 करोड़ रू तथा SLIP में सम्मिलित घटकों का विवरण निम्नानुसार है:-

- <u>पेयजल प्रदाय</u> पेयजल प्रदाय हेतु कुल राशि 47.43 करोड़ का प्रवधान सम्मिलित किया गया है, जिसमें नल संयोजन स्मार्ट मीटर सहित 100 प्रतिशत आवासगृहों में अंतर्राष्ट्रीय मानको (135 पति व्यक्ति दिवस) के अनुरूप, शुद्ध पेयजल उपलब्ध कराये जाने का प्रवधान किया गया है।
- 2. <u>सेण्टेज मैनेजमेंट</u> अण्डरग्राउण्ड प्रदूषण को रोकने के लिए निजी/सार्वजनिक सामुदायिक शौचालयों में सृजित होने वाले सेण्टेज के उपचार के लिए सेण्टेज मैनेजमेंट के लिए प्रथम चरण में राशि 15.00 करोड रू. का प्रवधान किया गया है। इस घटक के अंतर्गत सीवरेज ट्रीटमेंट प्लांट (STP) का निर्माण तथा समुचित सक्शन यूनिट/वैक्यूम इम्पटीयर कय किये जाने का प्रावधान है। नगर के समस्त सैण्टिक टैंक को सूचीबद्ध कर, मल गाद प्रबंधन, परिवहन एवं शोधन तथा सीवर और सैण्टिक टैंको की सफाई एवं निर्धारित समयावधि के अंतर्गत किया जाना सम्मिलित है।
- <u>हरित स्थल एवं पार्क</u>न् नगर में प्रदूषण को रोकने को रोकने के लिए हरियाली एवं बच्चों के लिए विशेष प्रावधान के साथ हरित स्थल एवं पार्कों का निर्माण किया जाना है, जिस हेतू 4.30 करोंड़ रू की परियोजना सम्मिलित की गई है।

नई दिल्ली : 102, कावेरी अपार्टमेंट्स, डॉ. बिशम्भर दास मार्ग, नई दिल्ली - 110 001 दूरभाष : 011-23321476, दुर्ग : मीनाक्षी नगर, बोरसी रोड (छ.ग.) - 491001 दूरभाष : 0788-2323999 Email : loksabhadurg14@gmail.com

ताम्रध्वज साहू सांसद ोकसभा, दुर्ग (छ.ग.)



- सदस्य : कोयला एवं इस्पात स्थायी समिति
- सदस्य : संसदीय राजभाषा समिति
- सदस्य : पेट्रोलियम एवं प्राकृतिक गैस मंत्रालय परामर्शदात्री समिति
- सदस्य : कांग्रेस संसदीय दल कार्यकारिणी समिति, नई दिल्ली

पत्र क. :

दिनाँकः.....

4. सुधार कार्यकम (REFORM) एवं सुधार हेतु प्रोत्साहन राशि— मिशन अमृत के दिशा—निर्देश अनुसार राज्य एवं नगरीय निकाय स्तर पर कुल 54 अनिवार्य सुधार कार्यकम सम्मिलित है। निकाय स्तर पर किये जाने वाले रिफार्म समय—सीमा में पूर्ण किये जाने की पूर्ण जिम्मेदारी नगरीय निकाय की होगी। इन सुधार कार्यकमों को पूर्ण करने हेतु 1.00 करोड़ रू. आगामी तीन वर्षो में प्रावधानित है। इन सुधार कार्य को निर्धारित समय—सीमा में पूर्ण करने पर 10 प्रतिशत की प्रोत्साहन राशि आगामी वर्षो के SAAP में प्रवान किया जाना प्रावधानित है। प्रोत्साहन राशि आगामी वर्षो के SAAP में प्रवान किया जाना प्रावधानित है। प्रोत्साहन राशि प्राप्त होने पर आगामी वर्ष के अनुसार अमृत मिशन के सम्मिलित घटकों में यह राशि व्यय की जायेगी।

उपरोक्त क. 01 से 03 तक के घटकों में व्यय होने वाली कुल लागत राशि का 50 प्रतिशत भारत सरकार का अंशदान तथा राज्य शासन एवं नगरीय निकाय का अंशदान 50 प्रतिशत है। मिशन के दिशा-निर्देशों के अनुसार राज्य सरकार का न्यूनतम अंशदान 20 प्रतिशत निर्धारित है. किन्तु राज्य सरकार द्वारा राज्य शासन एवं निकाय के अंशदान का निर्धारण किया जाना अपेक्षित, तथापि इस संबंध में अंतिम निर्णय सक्षम प्राधिकारी द्वारा लिया जाना है।

उपरोक्तानुसार अमृत मिशन के अंतर्गत नगर निगम दुर्ग के प्रस्तावित कार्यों की स्वीकृति हेतु अनुशंसा की जाती है।

प्रति,

महापौर नगर पालिक निगम दुर्ग, जिला दुर्ग

ताम्रध्वज साहू सांसद दुर्ग लोकसभा

# **डॉ. बंशीलाल महतो** संसद सदस्य (लोक सभा)

कोरबा (छत्तीसगढ)

रसायन और उर्वरक मंत्रालय की परामर्शदात्री समिति

क्रमांक रना. जिरबा 2015/895

-------

कोयला और इस्पात संबंधी स्थायी समिति

अन्य पिछडे वगौँ के कल्याण संबंधी समिति

WINK WAR

चांपा रोड, मुख्य मार्ग, सीतामणी, कोरबा-495 678, छत्तीसगढ़ दूरभाष :07759-248999 मोबाइल:09425532400 89, नॉर्थ एवेन्यू, नई दिल्ली-110 001 दूरभाष :011-23094730 मोबाइल:09013869102 ई-मेल:banshilal.mahto@sansad.nic.in

mahtobanshilal@gmail.com

Garian 09/10/2015 ,

विषय :--

सदस्यः

निकाय में अमृत मिशन (अटल नवीनीकरण एवं शहरी परिवर्तन मिशन) के क्रियान्वयन हेतु सर्विस लेवल इम्प्रूवमेंट प्लान (SLIP) के संबंध में।

संदर्भ :--

आयुक्त नगर पालिक निगम, कोरबा का पत्र क्र. / योजना / न.पा.नि. / 2015 / 17799 कोरबा दिनांक 07.10.2015

अमृत मिशन हेतु केन्द्र / राज्य शासन द्वारा प्रस्तुत SLIP में प्रथम एवं द्वितीय वरियता के कार्यो क्रमशः जलप्रदाय में सर्वांग व्याप्ति (यूनिवर्सल कव्हरेज), सेप्टेज मैनेजमेंट एवं प्रत्येक वर्ष हरित स्थल एवं पार्क के विकास का प्रावधान किया गया है। SLIP में सम्मिलित कार्यों की कुल लागत 307. 99 करोड़ रू. तथा SLIP में सम्मिलित घटकों का विवरण निम्नानुसार है:--

1. जल आर्वधन योजना फेस 2— नगर पालिक निगम के वार्ड 43 से वार्ड क. 67 तक पश्चिम कोरबा में सतही जल से पेयजल प्रदाय हेतु कुल राशि 284.69 करोड़ रू. का प्रावधान सम्मिलित किया गया है, जिसमें नल संयोजन स्मार्ट मीटर सहित 100 प्रतिशत आवासगृहों में अंतर्राष्ट्रीय मानकों (135 लीटर प्रति व्यक्ति प्रति दिवस) के अनुरूप, शुद्ध पेयजल उपलब्ध कराये जाने का प्रावधान किया गया है। इसके लिए हसदेव नदी में एनीकट निर्माण, इंटेकवेल निर्माण, 14 ओव्हरहैड टैंक, 29 एमएलडी क्षमता का जलशोधन संयंत्र, मास्टर बैलेंसिंग रिजर्वायर, क्लीयर वॉटर पम्पिंग एवं वितरण प्रणाली (लगभग 300 कि.मी.) का प्रावधान किया गया है। पेयजल की गुणवत्ता परीक्षण एवं ऑपरेशन के कार्यों की मानिटरिंग हेतु स्काड़ा साफ्टवेयर स्थापित किये जाने का प्रावधान है।

2. सेप्टेज मैनेजमेंट- अण्डरग्राउण्ड प्रदूषण को रोकने के लिए निजी/सार्वजनिक/सामुदायिक शौचालयों में सृजित होने वाले सेप्टेज के उपचार के लिए सेप्टेज मैनेजमेंट के लिए 18.00 करोड़ रू. का प्रावधान किया गया है। इस घटक के अंतर्गत 03 नग सीवरेज ट्रीटमेंट प्लांट (STP) का निर्माण तथा समुचित सक्शन यूनिट/वैक्यूम एम्पटीयर क्रय किये जाने का प्रावधान है। नगर के समस्त सेप्टिक टेंको को सूचीबद्ध कर निर्धारित समयावधि के अंतर्गत सफाई कराकर एकत्रित सेप्टेज का परिवहन कर सीवरेज ट्रीटमेंट प्लांट (ST P) में उपचार किया जाना सम्मिलित है।

3. **हरित स्थल एवं पार्क**— नगर में प्रदूषण को रोकने के लिए हरियाली एवं बच्चों के लिए विशेष प्रावधान के साथ हरित स्थल एवं पार्कों का निर्माण किया जाना है, जिस हेतु 4.30 करोड़ रू. की परियोजना सम्मिलित की गई है।

4. सुधार कार्यक्रम (REFORM) एवं सुधार हेतु प्रोत्साहन राशि– मिशन अमृत के दिशा–निर्देश अनुसार राज्य एवं नगरीय निकाय स्तर पर कुल 54 अनिवार्य सुधार कार्यक्रम सम्मिलित हैं। निकाय स्तर पर किये जाने वाले रिफार्म समय–सीमा में पूर्ण किये जाने की पूर्ण जिम्मेदारी नगरीय निकाय की होगी। सुधार कार्यक्रमों को पूर्ण करने हेतु 1.00 करोड़ रू. आगामी तीन वर्षों में प्रावधानित है। इन सुधार कार्यों को निर्धारित समय–सीमा में पूर्ण करने पर 10 प्रतिशत की प्रोत्साहन राशि आगामी वर्षों के SAAP में प्रदान किया जाना प्रावधानित है। प्रोत्साहन राशि प्राप्त होने पर आगामी वर्ष व्यय हेतु दिशा–निर्देश का निर्धारण एचपीएससी द्वारा किया जावेगा। जिसके अनुसार अमृत मिशन के सम्मिलित घटकों में यह राशि व्यय की जायेगी।

उपरोक्त क. 01 से 03 तक के घटकों में व्यय होने वाली कुल लागत राशि का 50 प्रतिशत भारत सरकार का अंशदान तथा राज्य शासन एवं नगरीय निकाय का अंशदान 50 प्रतिशत है। मिशन के दिशा—निर्देशों के अनुसार राज्य शासन का न्यूनतम अंशदान 20 प्रतिशत निर्धारित है, किन्तु राज्य सरकार द्वारा राज्य शासन एवं निकाय के अंशदान का निर्धारण किया जाना अपेक्षित है। अतएव प्रकरण में राज्य का अंशदान 30 प्रतिशत तथा निकाय का अंशदान 20 प्रतिशत मानकर SLIP का प्रारूप तैयार किया गया है।

उपरोक्तानुसार अमृत मिशन के अन्तर्गत नगर पालिक निगम, कोरबा द्वारा प्रस्तावित कार्यों की स्वीकृति हेतू अनुशंसा की जाती है।

साम मातालाप

(डॉ. बंशीलाल महतो)

COMMISSIONER, Municipal Corporation, Korha Distt. - KORBA (C. G.)

कमलभान सिंह मरावी संसद सदस्य (लोक सभा) सरग्जा – छत्तीसगढ अष्यक्षः : • भारतीय खाद्य निगम परामर्शदात्री समिति (छत्तीसगढ) सदस्य : • रेल अभिसमय समिति



सिंचाई कालोनी. मेरीन ड्राइव के पास, अम्बिकापुर (छ.ग.)

ग्राम एवं पोस्ट जमगला विकास खण्ड. लखनपुर, जिला सरगुजा (छ.ग.) फोन : 09425254386

• रसायन एवं उर्वरक संबंधी स्थायी समिति

• जनजातीय कार्य मंत्रालय परामर्शदात्री समिति

विषय :- मिशन अमृत (अटल नवीनीकरण एवं शहरी परिवर्तन मिशन) के क्रियान्वयन हेतु सर्विस लेवल इम्प्रुवमेंट प्लान (SLIP) कें सम्बन्ध में।

संदर्भः – आयुक्त, नगर पालिक निगम, अम्बिकापुर का पत्र क्रमांक 2498/लोनिवि/ नपानि / 2015–16 अम्बिकापुर दिनांक 09.10.2015

भारत सरकार के ''मिशन अमृत'' (अटल नवीनीकरण एवं शहरी परिवर्तन मिशन) के दिशा--निर्देशों के अनुक्रम में नगर पालिक निगम, अम्बिकापुर द्वारा पेयजल, सेप्टेज मैनेजमेंट, हरित स्थल एवं उद्यान निर्माण के साथ–साथ भारत सरकार द्वारा निर्धारित सुधार कार्यक्रम के अनुपालन हेतु निम्नानुसार सर्विस लेवल इम्प्रुवमेंट प्लान (SLIP) तैयार किया गया है :--

पेयजल आपूर्ति - नगरीय क्षेत्र में मिशन के मानकों के अनुरूप पेयजल आपूर्ति के कार्य हेतु कुल राशि रूपये 46.16 करोड का प्रावधान किया गया है, जिसके अन्तर्गत प्रत्येक आवासीय भवनों में रमार्ट मीटर युक्त नल संयोजन, निर्धारित मानक अनुसार 135 लीटर प्रति व्यक्ति प्रति दिवस के मान से शुद्ध पेयजल उपलब्ध कराये जाने तथा आपूर्ति किये जाने वाले पेयजल की गुणवत्ता 100 प्रतिशत रतर तक सुनिश्चित किया जाना प्रस्तावित है। इस कार्य हेतु घुनघुद्दा डेम के आरबीसी जगदीशपुर में कनाल इंटेकवेल का निर्माण करते हुए 13.5 एम.एल.डी. क्षमता का जल शोधन संयंत्र स्थापित किया जाना, 04 नग उच्च स्तरीय जलागारों का निर्माण, पाईप लाईन विस्तार, जल शोधन संयंत्र हेतु पावर स्टेशन का निर्माण, पेयजल की गुणवत्ता एवं प्रबंधन कार्य हेतु स्काडा प्रणाली स्थापित किये जाने का प्रावधान SLIP में रखा गया है।

सेप्टेज मैनेजमेंट - भूजल स्त्रोंतो के प्रदूषण को रोकने हेतु निजी/सार्वजनिक/सामुदायिक शौचालयों में सुजित होने वाले सेप्टेज के उपचार एवं पुनर्चक्रीकरण कार्य हेतु राशि रूपये 6.00 करोड का प्रावधान मिशन के SLIP में किया गया है, जिसके अन्तर्गत एक सीवरेज ट्रीटमेंट प्लांट तथा कार्य हेतु आवश्यक मशीनरियों का क्रय किया जाना प्रावधानित है। सेप्टेज मैनेजमेंट कार्य के अन्तर्गत नगरीय क्षेत्र में स्थित प्रत्येक सेप्टिक टैंक को अधिकतम दो वर्ष में सफाई किये जाने एवं इस कार्य हेतु एकत्रित सीवेज का विधिवत् उपचार एवं पुनर्चक्रीकरण का कार्य किया जाना सम्मिलित है।

140. नार्थ एवेन्यू, नई दिल्ली-110001 • फोन : 09013869999

<u>हरित स्थल एवं उद्यान</u> नगरीय क्षेत्र में पर्यावरण संरक्षण एवं प्रदूषण स्तर को कम किये जाने के मूल उददेश्य से नगरीय क्षेत्र में हरित स्थल एवं उद्यानों के विकास का कार्य किया जाना प्रस्तावित है। योजनान्तर्गत इस कार्य हेतु राशि रूपये 4.30 करोड़ का प्रावधान रखा गया है. जिसके अन्तर्गत नगरीय क्षेत्र में विभिन्न स्थलों पर हरित स्थल एवं सर्वसुविधा युक्त उद्यानों का निर्माण जिसमें अहाता/फेसिंग, फुटपाथ, खेल उपकरण, व्यायाम उपकरण, प्रसाधन, पेयजल, कैटिन आदि का यथोचित प्रावधान रखा गया है।

सुधार कार्यक्रम (REFORM) एवं सुधार हेतु प्रोत्साहन राष्ट्रि – अमृत मिशन के दिशा–निर्देशों के अनुसार राज्य एवं नगरीय निकाय स्तर पर कुल 54 अनिवार्य सुधार कार्यक्रम सम्मिलित है। निकाय स्तर पर किये जाने वाले सुधार कार्यक्रमा समय–सीमा में निकाय द्वारा पूर्ण की जावेगी। इन सुधार कार्यक्रमों को पूर्ण करने हेतु योजनान्तर्गत राशि रूपये 1.00 करोड़ का प्रावधान आगामी तीन वर्षो हेतु रखा गया है। योजना के सुधार कार्यक्रमों को निर्धारित समय–सीमा में पूर्ण करने पर 10 प्रतिशत प्रोत्साहन राशि आगामी वर्षो के SAAP में प्रदान किये जाने का प्रावधान है। प्रोत्साहन राशि प्राप्त होने पर आगामी वर्ष व्यय हेतु दिशा–निर्देश का निर्धारण एचपीएससी द्वारा किया जावेगा, जिसके अनुसार मिशन अमृत के सम्मिलित घटकों के अन्तर्गत यह राशि आबंटित की जावेगी।

उपरोक्तानुसार पैयजल आपूर्ति, सेप्टेज मैनेजमेंट एवं हरित स्थल तथा उद्यान निर्माण कार्य में व्यय होने वाली कुल लागत राशि का 50 प्रतिशत का अंशदान भारत सरकार द्वारा तथा 50 प्रतिशत अंशदान राज्य शासन/नगरीय निकाय द्वारा वहन किये जाने का प्रावधान मिशन अन्तर्गत है। मिशन के दिशा—निर्देशों के अनुसार राज्य सरकार का न्यूनतम अंशदान 20 प्रतिशत निर्धारित है, किन्तु राज्य सरकार द्वारा राज्य शासन एवं निकाय के अंशदान का निर्धारण किया जाना अपेक्षित है। अतएव प्रकरण में राज्य का अंशदान 30 प्रतिशत तथा निकाय का अंशदान 20 प्रतिशत मानकर SLIP प्रारूप तैयार किया गया है, तथापि राज्य शासन/निकाय अंशदान के सम्बन्ध में अंतिम निर्णय सक्षम प्राधिकारी द्वारा लिया जाना है।

उपरोक्तानुसार नगर पालिक निगम, अम्बिकापुर द्वारा पेयजल, सेप्टेज मैनेजमेंट, हरित रथल एवं उद्यानों के निर्माण तथा शासन द्वारा निर्धारित सुधार कार्यक्रमों के अनुपालन हेतु तैयार किये गये SLIP राशि रूपये 57.46 करोड़ के स्वीकृति की अनुशंसा की जाती है।

> (कमलभौन सिंह मरावी) सांसद, सरगुजा

# अभिषेक सिंह

संसद सदस्य (लोक सभा) राजनांदगांव, छत्तीसगढ

• परामर्शदात्री समिति - मानव संसाधन विकास मंत्रालय

सूचना प्रोद्योगिको संबंधी स्थायी समिति

गैर-सरकारी सदस्यों के विधेयकों तथा

artia 2568

संकल्पों संबंधी समिति



# सांसद कार्यालयः

भाजपा जिला कार्यालय के सामने जी.ई. रोड, राजनांदगांव (छत्तीसगढ़)-491441 ई-मेल:me@abhisheksinghbjp.in मोबाइल: 094790 94790 दुरभाष: 07744 221444 फैबस: 07744 221441

Garia 8-10-15

प्रति.

सदस्यः

आयुक्त नगर पालिक निगम राजनांदगांव

- विषयः- निकाय में अमृत मिशन (अटल नवीकरण एवं शहरी परिवर्तन मिशन) कियान्वयन हेतु सर्विस लेबल इम्प्रुवमेंट प्लान(SLIP) के संबंध मे।
- संदर्भः– अतिरिक्त मुख्य कार्यपालन अधिकारी,नया रायपुर के पत्रक कमांक 9/सूडा/अमृत/2015/2578 दिनांक 06.10.2015

#### -000-

उपरोक्त विषयान्तर्गत लेख है कि निकाय द्वारा सर्विस लेबल इम्प्रुवमेंट प्लान(SLIP) कुल रू.98.13करोड़ घटक में (1) पेयजल प्रदाय अंतर्गत रू.80.83 करोड़ (2) सेप्टेज मैनजमेंट रू. 12.00 करोड़ (3)हरित स्थल एवं पार्क रू.4.30 करोड़ (4) सुधार कार्यकन (REFORM) एवं सुधार हेतु प्रोत्साहन राशि रू.1.00 करोड़ तैयार कर अनुशंसा हेतु प्राप्त हुआ है ।

अतः (अटल नवीकरण एवं शहरी परिवर्तन मिशन) कियान्वयन हेतु सर्विस लेबल इम्प्रुवमेंट प्लान(SLIP) की अनुशंसा की जाती है ।

240 कार्यालय नगर पालिक निगम राजनांद्यांव (छ.म.) 3\_ ( अभिषेक सिंह ) शाखा O B CCT 2515 आयुन्द अधीक्षक

# विष्णु देव साय VISHNU DEO SAI



इस्पात एवं खान राज्य मंत्री भारत सरकार उद्योग भवन, नई दिल्ली–११००११ MINISTER OF STATE FOR STEEL AND MINES GOVERNMENT OF INDIA UDYOG BHAWAN, NEW DELHI-110011

पत्र क्रमांक 752/एम.ओ.एस/इस्पात. खान/2015/ बगिया

08 अक्टूबर, 2015

प्रति,

माननीय श्री वैंकेया नायडु जी, शहरी विकास मंत्री, भारत सरकार, नई दिल्ली

विषयः— निकाय में अमृत मिशन (अटल नवीकरण एवं शहरी परिर्वतन मिशन) के क्रियान्वयन हेतु सर्विस लेवल इम्पुवमेंट प्लान (SLIP) के संबंध में।

संदर्भ :-- आयुक्त नगर पालिक निगम रायगढ़ का पत्र क्र. 1281/लो.क.वि./न.पा.नि./2015 रायगढ़ दिनांक 07.10.2015

----00-----

भारत सरकार शहरी विकास मंत्रालय द्वारा घोषित मिशन अमृत (अटल नवीकरण एवं शहरी परिर्वतन मिशन) के दिशा—निर्देशों के अनुसार नगर पालिक निगम रायगढ़ द्वारा भिशन अवधि के लिए सर्विस लेवल इम्प्रुवमेंट प्लान (SLIP) तैयार किया गया है।

मिशन हेतु केन्द्र एवं राज्य शासन द्वारा प्रस्तुत सर्विस लेवल इम्पुमेंट प्लान (SLIP) में प्रथम एवं द्वितीय वरीयता के कार्यों क्रमशः जल प्रदाय एवं सीवरेज/सेप्टेज मैनेजमेंट में सर्वाग व्याप्ति (यूनिवर्सल कवरेज प्राप्त करने हेतु) तथा प्रत्येक वर्ष हरित स्थल एवं पार्क के विकास का प्रावधान किया गया है। SLIP में सम्मिलित कार्यों की कुल लागत 111.74 करोड रू. तथा SLIP में सम्मिलित घटकों का विवरण निम्नानुसार है :--

1. पेयजल प्रदाय – पेयजल प्रदाय हेतु कुल राशि 96.44 करोड रू. का प्रावधान सम्मिलित किया गया है, जिसमें नल संयोजन स्मार्ट मीटर सहित 100 प्रतिशत आवासगृहों में अंतर्राष्ट्रीय मानकों (135 प्रति व्यक्ति प्रति दिवस) के अनुरूप, शुद्ध पेयजल उपलब्ध कराये जाने का प्रावधान किया गया है। इसके लिए केलो नदी में एनीकट निर्माण, इंटेकवेल निर्माण, 10 ओव्हरहैड टैंक, 23.26 एमएलडी क्षमता का जलशोधन संयंत्र, मास्टर बैलेंसिंग रिजर्वायर, क्लीयर वॉटर पम्पिंग एवं वितरण प्रणाली (लगभग 183 कि.मी.) का प्रावधान किया गया है। पेयजल की गुणवत्ता परीक्षण एवं ऑपरेशन के कार्यों की मानिटरिंग हेतु स्काडा साफ्टवेयर स्थापित किये जाने का प्रावधान है। 2. सेप्टेज मैनेजमेंट – अण्डरग्राउण्ड प्रदूषण को रोकने के लिए निजी/सार्वजनिक/सामुदायिक शौचालयों में सृजित होने वाले सेप्टेज के उपचार के लिए सेप्टेज मैनेजमेंट के लिए 10.00 करोड रू. का प्रावधान किया गया है। इस घटक के अंतर्गत 3 नग सीवरेज ट्रीटमेंट प्लांट (STP) का निर्माण तथा समुचित सक्षन यूनिट/वैक्यूम इम्पटीयर क्रय किये जाने का प्रावधान है। नगर के समस्त सेप्टिक टैंक को सूचीबद्ध कर, निर्धारित समयावधि के अंतर्गत सफाई कराकर एकत्रित सेप्टेज का परिवहन कर सीवरेज ट्रीटमेंट प्लांट (STP) में उपचार किया जाता सम्मिलित है। 3. <u>हरित स्थल एवं पार्क</u> – नगर में प्रदूषण को रोकने के लिए हरियाली एवं बच्चों के लिए विशेष प्रावधान के साथ हरित स्थल एवं पार्कों का निर्माण किया जाना है, जिस हेतु 4.30 करोड रू. की परियोजना सम्मिलित की गई है।

4. सुधार कार्यक्रम (REFORM) एवं सुधार हेतु प्रोत्साहन राशि – मिशन अमृत के दिशा–निर्देश अनुसार राज्य एवं नगरीय निकाय स्तर पर कुल 54 अनिवार्य सुधार कार्यक्रम सम्मिलित है। निकाय स्तर पर किये जाने वाले रिफार्म समय–सीमा में पूर्ण किये जाने की पूर्ण जिम्मेदारी नगरीय निकाय की होगी। इन सुधार कार्यक्रमों को पूर्ण करने हेतु 1.00 करोड रू. आगामी तीन वर्षों में प्रावधानित है। इन सुधार कार्य को निर्धारित समय–सीमा में पूर्ण करने पर 10 प्रतिशत की प्रोत्साहन राशि आगामी वर्षों के SAAP में प्रदान किया जाना प्रावधानित है। प्रोत्साहन राशि प्राप्त होने पर आगामी वर्ष व्यय हेतु दिशा–निर्देश का निर्धारण एचपीएससी द्वारा किया जावेगा जिसके अनुसार अमृत मिषन के सम्मिलित घटकों में यह राशि व्यय की जायेगी।

उपरोक्त क. 01 से 03 तक के घटकों में व्यय होने वाली कुल लागत राशि का 50 प्रतिशत भारत सरकार का अंशदान तथा राज्य शासन एवं नगरीय निकाय का अंशदान 50 प्रतिशत है। मिशन के दिशा–निर्देशों के अनुसार राज्य सरकार का न्यूनतम अंशदान 20 प्रतिशत निर्धारित है, किन्तु राज्य सरकार द्वारा राज्य शासन एवं निकाय के अंशदान का निर्धारण किया जाना अपेक्षित है अतएव प्रकरण में राज्य का अंशदान 30 प्रतिशत तथा निकाय का अंशदान 20 प्रतिशत मानकर SLIP कर प्रारूप तैयार किया गया है। उपरोक्तानुसार अमृत मिशन अंतर्गत नगर

पालिक निगम रायगढ़ द्वारा प्रस्तावित कार्यों की स्वीकृति की अनुशंसा की जाती है।

सादर,

( विष्णुदेव साय )

दिनेश कश्यप संसद सदस्य (लोक सभा) ेग्तर (छत्तीसगढ़)



22, जनपथ, नई दिल्ली-11000। फोन: 011-23782357 011-23782156

दिनांक 14:10:2015

доніа <u>1567/2015</u>

प्रति,

मुख्य कार्यपालन अधिकारी, राज्य शहरी विकास अभिकरण रायपुर (छत्तीसगढ़)

विषयः— नगरपालिक निगम जगदलपुर द्वारा तैयार कार्ययोजना अमृत मिशन के तहत स्वीकृति के सम्बन्ध में ।

आयुक्त नगरपालिक निगम, जगदलपुर द्वारा भारत सरकार शहरी विकास मंत्रालय द्वारा घोषित अटल नवीनीकरण एवं शहरी परिवर्तन मिशन (अमृत मिशन) के प्रावधानों तथा निकाय द्वारा सामान्य सभा में सर्वसम्मति से पारित संकल्प के अनुरूप जगदलपुर नगर पालिक निगम में पेयजल प्रदाय, सेप्टेज मैनेजमेंट, हरित स्थल एवं पार्क सहित सुधार कार्यक्रम एवं सुधार हेतु प्रस्ताव प्रेषित किया गया है ।

जगदलपुर नगरपालिक निगम क्षेत्र जगदलपुर में कार्यो की आवश्यकता तथा विकास की संभावनाओं को ध्यान में रखकर, आयुक्त नगरपालिक निगम जगदलपुर द्वारा प्रेषित कार्ययोजना स्वीकृति हेतु एतद् द्वारा अनुशंसा करता हूं ।

कृपया तदनुसार आवश्यक कार्यवाही करने का कष्ट करें ।

(दिनेश केश्यप)

संलग्नः <u>आयुक्त नगरपालिक निगम</u> जगदलपुर का पत्र मूलतः

प्रति,

दिनेश स्टब्स् संगर भारत्व (जीवन कान) बारवह (कानिकाल)

1641/2015-

27 ##04, 45 Stell-110001 #5# 011-23782357 011-23782156

2008 10.10.2010

(दिनेश कत्त्वप)

गुरुव कार्यपालन प्रतिकारी राज्य राहरी विकाल अभिकरण रामपुर (जन्तिसमय)

fann

white

नमप्रधारिक निगम जगदलपुर द्वारा तैयार कायकाजन जनून जिलन क तहन

आयुक्त जगरपालिक निगम, जगदलपुर इति चलत सरकर शहरी चकाल अवायय द्वारा गर्मावत अतल नवीनीकरण एवं सहरी परिवर्तन मिलन उन्ह भिलन के प्राण्यानी लोग गियाय द्वारा सामात्य समा में सर्वसम्मति से चरित नकर के उन्हर अगरअपुर नगर पाखिक निगम में पेयजल प्रदाय, सेप्टेज मेनजस्ट हरित स्वज एव पार्क नहिता सूझर आर्थक्रम एवं सुधार हेतु प्रोट्साइन राशि कुल हर चारत र तर्ग नहनं क्षत्र प्र

असरलपुर नगरपालिक निगम क्षेत्र जगदलपुर में रूपों की अवस्थकता तथा किलान की समाधनाओं को ध्यान में रखकर, आयुक्त नगरपालिक जिनम उनाइलपुर द्वारा द्रविष्ठ कार्यसाजना स्वीकृति हतु एतद् द्वारा अनुशंसा करता हूं ।

जूपया तद रुसार आवश्यक कार्यवाही करने का कट कर

त्रामन व्यानुकर स्थारपालिक निगम जगडलाज का पत्र मलत

> अथवरी थता. झाम फरसागुदा, पोरट भानपुरी, जिला बरतर, (छ० ७०) 90 of 112 अर्थेन : 97657-282506, कार्यालय : 07782-225210, फेरस : 07782-231966





Citython : Ward Level Citizen Consultation







कार्यालय, नगर पालिक निगम, रायपुर (छ. ग.) नवीन मुख्यालय भवन,नगर पालिक निगम, गांधी चौक के पास, रायपुर (छ.ग.) फोन नं.-0771-2535780,90 फैक्स:0771-2227395,

क्रमांक / ५२४/ महापौर कार्यालय / न.पा.नि. / 15

रायपुर, दिनांक 09/10/2015

# महापौर परिषद संकल्प

निकाय में अमृत मिश्रन (अटल नवीकरण एवं शहरी परिवर्तन मिशन) के विषय -क्रियान्वयन हेतु सर्विस लेवल इम्प्रुमेंट प्लान (SLIP) के संबंध में।

सामान्य सभा की बैठक दिनॉक 21.07.2015 में प्रस्तुत प्रस्ताव क.02 में भारत सरकार शहरी विकास मंत्रालय द्वारा घोषित मिशन अमृत (अटल नवीकरण एवं शहरी परिर्वतन मिशन) के दिशा निर्देशों के अनुसार निकाय में लागू किये जाने का संकल्प सर्वसम्मति से पारित किया गया था। मिशन अमृत के दिशा निर्देशों तथा सामान्य सभा में पारित संकल्प के अनुसार प्रथम एवं द्वितीय वरीयता के कार्यो को सम्मिलित करते हुए, मिशन अवधि के लिए सर्विस लेवल इम्प्रुमेंट प्लॉन (SLIP) तैयार किया गया है। मिशन हेतु केन्द्र / राज्य शासन द्वारा प्रस्तुत (SLIP) में प्रथम एवं द्वितीय वरीयता के कार्यो कमशः जल प्रदाय, सीवरेज मैनजमेंट में संवाग व्याप्ति (यूनिर्वसल कवरेज प्राप्त करने हेतु) तथा प्रत्येक वर्ष हरित स्थल एवं पार्क के विकास का प्रावधान किया गया है। (SLIP) में सम्मिलित कार्यों की कुल लागत राशि रू. 688.68 करोड़ तथा (SLIP) में सम्मिलित घटकों का विवरण निम्नानुसार है :--

(1) पेय जल प्रदाय :-- पेयजल प्रदाय हेतु कुल राशि रू. 147.60 करोड़ रू. का प्रावधान सम्मिलित किया गया है। जिसमें नल संयोजन स्मार्ट मीटर सहित 100 प्रतिशत आवास गृहों में अंतर्राष्ट्रीय मानकों (135 लीटर प्रति व्यक्ति प्रति दिवस) के अनुरूप, शुद्ध पेयजल उपलब्ध कराने का प्रावधान किया गया है। नगर निगम रायपुर में वर्तमान में जुड़े 07 गांवों एवं छूटे स्थलों में नई पाईप लाईन, स्मार्ट मीटर एवं पेयजल की गुणवत्ता परीक्षण एवं ऑपरेशन के कार्यों की मॉनिटरिंग हेतु स्काडा साफ्टवेयर स्थापित किये जाने का प्रावधान है।

सीवरेज एवं सेप्टेज मैनेजमेंट :- अंडर ग्राउंड प्रदूषण को रोकने के लिए (2) निजी/सार्वजनिक/सामुदायिक शौचालयों में सृजित होने वाले सैप्टेज के उपचार के लिए सैप्टेज मैनेजमेंट के लिए राशि रू. 10.00 करोड़ का प्रावधान कियास गया है। नगर निगम, रायपुर में संपूर्ण क्षेत्र में सीवरेज कार्य हेतु 04 जोन में डी.पी.आर तैयार किया गया है। वर्तमान में प्रथम चरण अंतर्गत केवल 02 जोन में डी.पी.आर के अनुसार राशि रू. 516.29 करोड़ का प्रावधान किया गया है।

(3) हरित स्थल एवं पार्क :- नगर में प्रदूषण को रोकने के लिए हरियाली एवं बच्चों के लिए विशेष प्रावधान के साथ हरित स्थल एवं पार्को का निर्माण किया जाना है। जिस हेतु राशि रू. 12.00 करोड़ का प्रावधान किया गया है।

(4) सुधार कार्यक्रम (REFORM) एवं सुधार हेतु प्रोत्साहन राशि :- मिशन अमृत के दिशा निर्देश के अनुसार राज्य एवं नगरीय निकाय स्तर पर कुल 54 अनिवार्य सुधार कार्यक्रम सम्मिलित है। निकाय स्तर पर किये जाने वाले (REFORM) समय सीमा में पूर्ण किये जाने की संपूर्ण जिम्मेदारी नगरीय निकाय की होगी। इन सुधार कार्यक्रमों को पूर्ण करने हेतु 3.39करोड़ आगामी वर्षो में प्रावधानित है। इन सुधार कार्य को निर्धारित समय सीमा में पूर्ण करने हेतु 3.39करोड़ आगामी वर्षो में प्रावधानित है। इन सुधार कार्य को निर्धारित समय सीमा में पूर्ण करने हेतु 3.39करोड़ आगामी वर्षो में प्रावधानित है। इन सुधार कार्य को निर्धारित समय सीमा में पूर्ण करने पर 10 प्रतिशत की प्रोत्साहन राशि आगामी वर्षो के (SAAP) में प्रदान किया जाना प्रावधानित है। प्रोत्साहन राशि प्राप्त होने पर आगामी वर्ष व्यय हेतु दिशा निर्देश का निर्धारण (HPSC) द्वारा किया जावेगा। जिसके अनुसार अमृत मिशन के सम्मिलत घटकों में यह राशि व्यय की जावेगी।

उपरोक्त कमांक 01 से 03 के घटकों में व्यय होने वाली कुल लागत राशि का प्रतिशत भारत सरकार का अंशदान 33 प्रतिशत तथा राज्यशासन एवं नगरीय निकाय का अंशदान 67 प्रतिशत है। मिशन के दिशा निर्देश के अनुसार राज्य सरकार का न्यूनतम अंशदान 20प्रतिशत निर्धारित है, किन्तु राज्य सरकार द्वारा राज्य शासन एवं निकाय का अंशदान का निर्धारण किया जाना अपेक्षित है। अतएवं प्रकरण में राज्य का अंशदान 40 प्रतिशत तथा निकाय का अंशदान 27 प्रतिशत मानकर (SLIP) का प्रारूप तैयार किया गया है। उक्त प्रकरण को मेयर इन काउंसिल की स्वीकृति की प्रत्याशा में अनुशंसा की जाती है।

\$

महापार नगर पालिक निगम, अरायपुर (छ.ग.)

# कार्यालय नगर पालिक निगम, बिलासपुर (छत्तीसगढ़)

# महापौर परिषद की बैठक दिनांक 09/10/15 अतिरिक्त प्रस्ताव क्र. 01

विषय :– निकाय में मिशन अमृत (अटल नवीनीकरण एवं शहरी परिवर्तन मिशन) के कियान्वयन हेतु सर्विस लेवल इम्प्रुमेंट प्लान (SLIP) के संबंध में ।

सामान्य सभा की बैठक दिनांक 22/07/2015 में प्रस्तुत प्रस्ताव कमाक 01 में भारत सरकार शहरी विकास मंत्रालय व्दारा घोषित मिशन अमृत (अटल नवीनीकरण एवं शहरी परिवर्तन मिशन) के दिशा निर्देश के अनुसार निकाय में लागू किये जाने का संकल्प सर्वसम्मति से पारित किया गया था । मिशन अमृत के दिशा निर्देशों तथा सामान्य सभा में पारित संकल्प के अनुसार प्रथम एवं विदतीय वरीयता के कार्यों को सम्मिलित करते हुये मिशन अवधि के लिये Service Level Improvement Plan (SLIP) तैयार किया गया है ।

मिशन हेतु SLIP में प्रथम एवं व्दितीय वरीयता के कार्यों कमश : जल प्रदाय एवं सीवरेज / सेप्टेज मैनेजमेंट में सर्वांग व्याप्ति (यूनिवर्सल कवरेज प्राप्त करने हेतु) तथा प्रत्येक वर्ष हरित स्थल एवं पार्क के विकास का प्रावधान किया गया है । SLIP में सम्मिलित कार्यों की कुल लागत 278.71 करोड़ रुपये तथा SLIP में सम्मिलित घटकों का विवरण निम्नानुसार है :–

01. <u>पेयजल प्रदाय</u> :- पेयजल प्रदाय हेतु कुल राशि रु. 245.53 करोड रुपये का प्रावधान सम्मिलित किया गया है, जिसमें नल संयोजन स्मार्ट मीटर सहित 100 प्रतिशत आवासगृहो में अंतर्राष्ट्रीय मानकों (135 प्रति व्यक्ति प्रति दिवस) के अनुरुप शुद्ध पेयजल उपलब्ध कराये जाने का प्रावधान किया गया है । इसके लिए खारंग जलाशय (खुटाघाट) के पास इन्टेक वेल कम पम्प हाउस का निर्माण कर 1200 एम एम व्यास (लंबाई 39.21 कि.मी.) के डी आई पाईप के माध्यम से पेयजल प्राप्त होगा । 77 एमएलडी क्षमता का जलशोधन संयंत्र दोमुहानी बैलेसिंग रिजर्वायर, क्लीयर वॉटर पंपिंग एवं वितरण प्रणाली (लगभग लम्बाई 35. 12 कि.मी) का प्रावधान किया गया है । पेयजल की गुणवत्ता परीक्षण एवं आपरेशन के कार्य की मानिटरिंग हेतु स्काडा साफ्टवेयर स्थापित किये जाने का प्रावधान है ।

02. <u>सीवरेज</u> :- सीवरेज की वर्तमान चलित योजना के पूर्ण होने पर 40000 घरों को सीवरेज की सुविधा प्राप्त होगी । वर्ष 2021 की डिमांड के अनुसार कुल 55000 घरों को कनेक्शन प्रदान किया जाना होगा, जिसके लिए 14.15 कि.मी. सीवरेज पाईप लाईन एवं 15000 प्रापर्टी चेम्बर कनेक्शन की आवश्यकता होगी । इस हेतु राशि रु 16.32 करोड़ का प्रावधान किया गया है । कार्य पूर्ण करने की समय सीमा वर्ष 2017– 18 से वर्ष 2020–21 निर्धारित की गई ।

03. <u>सेप्टेज मैनजेमेंट</u>: – अण्डरग्राउण्ड प्रदूषण को रोकने के लिये निजी/ सार्वजनिक /सामुदायिक शौचालयों में सृजित होने वाले सेप्टेज के उपचार के लिये सेप्टेज मैनेजमेंट के लिये राशि रु. 5.47 करोड का प्रावधान किया गया है । इस घटक के अंतर्गत 02 नग सीवरेज सक्शन एवं जेटिंग मशीन 9000 लीटर क्षमता एवं 03 नग जेटिंग मशीन 500 लीटर क्षमता के साथ–साथ कुछ कॉलोनी जिनका ग्राउण्ड लेव्हल नीचे है अनुमानित आवासों की संख्या 2720 है, सीवरेज से जुडना संभव नही है, जिनमें सेप्टीक टेंक के स्थान पर बायोडायजेस्टर का प्रावधान किया गया है । 04. <u>हरित स्थल एवं पार्क</u> :- नगर में प्रदूषण को रोकने के लिये हरियाली एवं बच्चों के लिये विशेष प्रावधान के साथ हरित स्थल एवं पार्कों का निर्माण किया जाना है । जिस हेतु रशि रु. 8.00 करोड की परियोजना सम्मिलित की गई है ।

05. सुधार कार्यक्रम (REFORM) एवं सुधार हेतु प्रोत्साहन राशि :- मिशन अमृत के दिशा-निर्देश अनुसार राज्य एवं नगरीय निकाय स्तर पर कुल 54 अनिवायं सुधार कार्यक्रम सम्मिलित है। निकाय स्तर पर किये जाने वाले रिफार्म समय सीमा में पूर्ण किये जाने की पूर्ण जिम्मेदारी नगरीय निकाय की होगी । इस सुधार कार्यक्रमों को पूर्ण करने हेतु राशि रु. 3.39 करोड़ आगामी तीन वर्षों में प्रावधानित है । इन सुधार कार्य को निर्धारित समय सीमा में पूर्ण करने पर 10 प्रतिशत की प्रोत्साहन राशि आगामी वर्षों के SAAP में प्रदान किया जाना प्रावधानित है। प्रोत्साहन राशि प्राप्त होने पर आगामी वर्ष व्यय हेतु दिशा निर्देश का निर्धारण एचपीएससी व्यारा किया जावेगा, जिसके अनुसार अमृत मिशन के सम्मिलित घटकों में यह राशि व्यय की जावेगी ।

उपरोक्त कमांक 01 से 04 तक के घटकों में व्यय होने वाली कुल लागत राशि का 50 प्रतिशत भारत सरकार का अंशदान तथा राज्य शासन एवं नगरीय निकाय का अंशदान 50 प्रतिशत है । मिशन के दिशा– निर्देशों के अनुसार राज्य सरकार का न्यूनतम अंशदान 20 प्रतिशत निर्धारित है, किंतु राज्य सरकार शासन एवं नगरीय निकाय के अंशदान का निर्धारण किया जाना अपेक्षित है । अतएव प्रकरण में राज्य का अंशदान 30 प्रतिशत तथा निकाय का अंशदान 20 प्रतिशत मानकर SLIP का प्रारुप तैयार किया गया है तथापि इस संबंध में अंतिम निर्णय सक्षम प्राधिकारी व्दारा लिया जाना है । उपरोक्तानुसार प्रकरण महापौर परिषद के समक्ष विचारार्थ प्रस्तुत ।

निर्णय :— सर्वसम्मति से प्रस्तावानुसार स्वीकृति प्रदान करते हुए सक्षम स्वीकृति हेतु यह प्रस्ताव राज्य शासन को प्रेषित करने की अनुशंसा की जाती है।

ार प्राध्ये महापौर, नगर पालिक निगम, बिलासपुर (छ.ग.)

निगम सचिव, नगर पालिक निगम, बिलासपुर (छ.ग.) आबुक्त, नगर पालिक निर्गम, बिलासपुर (छ.ग.)

#### कार्यालय ,नगर पालिक निगम मिलाई

प्रस्ताव कमांक-03 विषय:- विकास में दिनांक 09.10.2015 प्रस्तिन मिलन) के

#### विषयः— निकाय में अमृत मिशन (अटल नवीकरण एवं शहरी परिवर्तन मिशन) के कियान्वयन हेत् सर्विस लेवल इम्प्र्वमेंट प्लान (SLIP) के संबंध में।

सामान्य समा की बैठक दिनांक 17/07/2015 में प्रस्तुत प्रस्ताव कमांक 01 में भारत सरकार शहरी विकास मंत्रालय द्वारा घोषित गिशन अमृत (अटल नवीकरण एवं शहरी परिवर्तन मिशन) के दिशा निर्देशों के अनुसार निकाय में लागू किये जाने का संकल्प सर्वसम्पति से पारित किया गया था। मिशन अमृत के दिशा–निदेशों तथा सामान्य सभा में पारित संकल्प के अनुसार प्रथम एवं द्वितीय वरीयता के कार्यो को सम्मिलित करते हुए. मिशन अवधि के लिए सर्विस लेवल इम्य्रुवमेंट प्लान (SLIP) तैयार किया गया है।

भिशन हेतु प्रस्तुत SLIP में प्रथम एवं द्वितीय वरीयता के कार्यो कमशः जल प्रदाय एवं सीवरेज/सेप्टेज मैनेजमेंट में सर्वाग व्याप्ति (यूनिवर्सल कवरेज प्राप्त करने हेतु) तथा प्रत्येक वर्ष हरित स्थल एवं पार्क के विकास का प्रवधान किया गया है। SLIP में सम्मिलित कार्यो की कुल लागत 256.41 करोड़ रू तथा SLIP में सम्मिलित घटकों का विवरण निम्नानुसार है:--

- <u>पेयजल</u> प्रदाय— पेयजल प्रदाय हेतु कुल राशि 231.11 करोड़ का प्रवधान सम्मिलित किया गया है, जिसमें नल संयोजन स्मार्ट मीटर सहित 100 प्रतिशत आवासगृहों में अंतर्राष्ट्रीय मानको (135 पति व्यक्ति दिवस) के अनुरूप, शुद्ध पेयजल उपलब्ध कराये जाने का प्रवधान किया गया है। इसके लिए रॅा वाटर पंप, सब स्टेशन, एनीकटवेल, वाटर ट्रीटमेंट प्लांट (66 एमएलडी), रॅा वाटर राइजिंग, लगभग 110 किलोमीटर का वितरण प्रणाली, क्षोवरहेड टैंक, क्लीयर वाटर सम्प, क्लीयर वाटर पंपिंग मेन एवं पीएलसी स्काडा प्रणाली का निर्माण किये जाने का प्रावधान है।
- 2. सेंग्टेज गैनेजमेंट— अण्डरग्राउण्ड प्रदूषण को रोकने के लिए निजी/सार्वजनिक सामुदायिक शौचालयों में सृजित होने वाले सेंग्टेज के उपचार के लिए सेंग्टेज मैनेजमेंट के लिए प्रथम चरण में राशि 20.00 करोड़ रू. का प्रवधान किया गया है। इस घटक के अंतर्गत 3 नग सीवरेज ट्रीटमेंट प्लांट (STP) का निर्माण तथा समुचित सक्शन यूनिट/ वैक्यूम इम्पटीयर कय किये जाने का प्रावधान है। नगर के समस्त सैंग्टिक टैंक को सूचीबद्ध कर, मल गाद प्रबंधन, परिवहन एवं शोधन तथा सीवर और सैंग्टिक टैंको की सफाई एवं निर्धारित समयावधि के अंतर्गत किया जाना सम्मिलित है।
- 3. <u>हरित स्थल एवं पार्क</u> नगर में प्रदूषण को रोकने को रोकने के लिए हरियाली एवं बच्चों के लिए विशेष प्रावधान के साथ हरित स्थल एवं पार्कों का निर्माण किया जाना है, जिस हेतु 4.30 करोंड़ रू. की परियोजना सम्मिलित की गई है। इसके लिए प्रियदर्शनी परिसर एमुजमेंट पार्क, बोटानिकल गार्डन, ग्रीन बेल्ट, 48 नग हाउसिंग एरिया (एचएपी) एवं लीनि्यर पार्कों का निर्माण किया जाना सम्मिलित है।
- 4. सुधारं कार्यकम (REFORM) एवं सुधार हेतु प्रोत्साहन राशि— मिशन अमृत के दिशा—निर्देश अनुसार राज्य एवं नगरीय निकाय स्तर पर कुल 54 अनिवार्य सुधार कार्यकम सम्मिलित है। निकाय स्तर पर किये जाने वाले रिफार्म समय—सीमा में पूर्ण किये जाने की पूर्ण जिम्मेदारी नगरीय निकाय की होगी। इन सुधार कार्यकमों को पूर्ण करने हेतु 1.00 करोड़ रू. आगामी तीन वर्षों में प्राक्धानित है। इन सुधार कार्य को निर्धारित समय—सीमा में पूर्ण करने हेतु 1.00 करोड़ रू. आगामी तीन वर्षों में प्राक्धानित है। इन सुधार कार्य को निर्धारित समय—सीमा में पूर्ण करने पर 10 प्रतिशत की प्रोत्साहन राशि आगामी वर्षों के SAAP में प्रदान किया जाना प्रावधानित है। प्रोत्साहन राशि आगामी वर्षों के SAAP में प्रदान किया जाना प्रावधानित है। प्रोत्साहन राशि प्राप्त होने पर आगामी वर्ष व्यय हेतु दिशा—निर्देश का निर्धारण एचपीएससी द्वारा किया जावेगा। जिसके अनुसार अमृत मिशन के सम्मिलित घटकों में यह राशि व्यय की जायेगी।

कमशः2/-

Herg

Nimder Yuda

उपरोक्त क. 01 से 03 तक के घटकों में व्यय होने वाली कुल लागत राशि का 50 प्रतिशत भारत सरकार का अंशदान तथा राज्य शासन एवं नगरीय निकाय का अंशदान 50 प्रतिशत है। भिशन के दिशा—निर्देशों के अनुसार राज्य सरकार का न्यूनतम अंशदान 20 प्रतिशत निर्धारित है, किन्तु राज्य सरकार द्वारा राज्य शासन एवं निकाय के अंशदान का निर्धारण किया जाना अपेक्षित हैं अतएव प्रकरण में राज्य का अंशदान 30 प्रतिशत तथा निकाय का अंशदान 20 प्रतिशत मानकर SLIP का प्रारूप तैयार किया गया है, तथापि इस संबंध में अंतिम निर्णय सक्षम प्राधिकारी द्वारा लिया जाना है।

## उपरोक्तानुसार प्रकरण महापौर परिषद के समक्ष विचारार्थ प्रस्तुत है।

संकल्पः— गहापौर परिषद के समक्ष प्रस्तुत उपरोक्त प्रस्ताव पर चर्चा उपरान्त उपरोक्त प्रस्ताव अनुसार क. 01 से 03 तक के घटकों में व्यय होने वाली कुल लागत राशि का 50 प्रतिशत भारत सरकार का अंशदान तथा राज्य शासन का अंशदान 30 प्रतिशत एवं निकाय का अंशदान 20 प्रतिशत की स्वीकृति हेतु प्रस्ताव राज्य शासन को भेजे जाने तथा प्रकरण सामान्य समा की बैठक में सूचनार्थ रखे जाने का सर्व सम्मति से संकल्प पारित किया गया ।

242-9

संचिव नगर पालिक निगम भिलाई

Nirmala Yady

महापौर नगर पालिक निगम भिलाई

# कार्यालय नगर पालिक निगम, दुर्ग छत्तीसगढ़ महापौर परिषद की बैठक दिनांक 07.10.2015

प्रस्ताव कमांक :-- 01

विषय :- निकाय में अमृत मिशन (अटल नवीकरण एवं शहरी परिवर्तन मिशन) के कियान्वयन हेतु सर्विस लेवल इम्प्रुवमेंट प्लान (SLIP) के संबंध में ।

सामान्य सभा की बैठक दिनांक 15.07.2015 में प्रस्तुत प्रस्ताव कमांक 02 में भारत सरकार शहरी विकास मंत्रालय द्वारा घोषित मिशन अमृत (अटल नवीकरण एवं शहरी परिवर्तन मिशन) के दिशा निर्देशों के अनुसार निकाय में लागू किये जाने का संकल्प सर्वसम्मति से पारित किया गया था । मिशन अमृत के दिशा–निर्देशों तथा सामान्य सभा में पारित संकल्प के अनुसार प्रथम एवं द्वितीय वरीयता के कार्यो को सम्मिलित करते हुए मिशन अवधि के सर्विस लेवल इम्प्रुवमेंट प्लान (SLIP) तैयार किया गया है ।

मिशन हेतु प्रस्तुत SLIP में प्रथम एवं द्वितीय वरीयता के कार्यो कमशः जल प्रदाय एवं सीवरेज/सेप्टेज मैनेजमेंट में सर्वाग व्याप्ति (यूनिवर्सल कवरेज प्राप्त करने हेतु) तथा प्रत्येक वर्ष हरित स्थल एवं पार्क के विकास का प्रावधान किया गया है । साथ ही रिफार्म लागू किए जाने का भी प्रावधान किया गया है । SLIP में सम्मिलित कार्यो की कुल लागत 67.73 करोड़ रू. तथा SLIP में सम्मिलित घटकों का विवरण निम्नानुसार है:-

- 1. पेयजल प्रदाय पेयजल प्रदाय हेतु कुल राशि 47.43 करोड़ रू. का प्रावधान सम्मिलित किया गया है जिसमें प्रचलित योजना द्वितीय फेस जल आवर्धन के उपरांत शेष बचे कार्यों को पूर्ण करने प्रावधानित किया गया है । वर्तमान में मानक अनुसार प्रतिव्यक्ति जल प्रदाय 135 ली. प्रतिदिवस के अनुसार शुद्ध पेयजल उपलब्ध कराया जाना है । कवरेज 53.2 प्रतिशत से 100 प्रतिशत लक्ष्य तक पहुंचाया जाना है । योजना में कुल सात कार्य शामिल किया गया है । जिसमें विभिन्न वार्डों को सम्मिलित करते हुए जोन 01 से जोन 03 तक डिस्ट्रीब्यूशन पाईप लाईन स्थापित किया जाना है । ओ. एण्ड एम. के लक्ष्य तक पहुंचने हेतु स्काडा वाल्व आपरेशन का प्रावधान किया गया है । पुलगांव वार्ड हेतु पृथक से फिल्टर प्लांट एवं ओव्हर हेड टेंक का प्रावधान किया गया है । साथ ही प्रत्येक कनेक्शन को मीटरिंग करने का प्रावधान किया गया है । प्रत्येक घर तक नये कनेक्शन हेतु पाईप लाईन विस्तार का प्रावधान किया गया है । प्रत्येक घर तक नये
- 2. सेप्टेज मैंनेजमेंट अण्डरग्राउण्ड प्रदूषण को रोकने के लिए निजी/सार्वजनिक/ सामुदायिक शौचालयों में सृजित होने वाले सेप्टेज के उपचार के लिए सेप्टेज मैनेजमेंट के लिए 15.00 करोड़ रू. का प्रावधान किया गया है । इस योजना में 30 एमएलडी का सिवरेज ट्रीटमेंट प्लांट (STP) का निर्माण तथा समुचित सक्शन यूनिट/वैक्यूम इम्पटीयर कय किये जाने का प्रावधान है । नगर के समस्त सेप्टिक टेंकों को सूचीबद्ध कर निर्धारित समयावधि के अंतर्गत सफाई कराकर एकत्रित सेप्टेज का परिवहन कर सीवरेज ट्रीटमेंट प्लांट में उपचार किया जाना प्रावधानित है।

- हरित स्थल एवं पार्क नगर में प्रदूषण को रोकने के लिए हरियाली एवं बच्चों के लिए विशेष प्राक्धान के साथ हरित स्थल एवं पार्कों का निर्माण किया जाना है जिस हतु 4.30 करोड़ रू. की परियोजना सम्मिलित की गई है ।
- 4. सुधार कार्यक्रम (REFORM) एवं सुधार हेतु प्रोत्साहन राशि मिशन अमृत के दिशा– निर्देश अनुसार राज्य एव नगरीय निकाय स्तर पर कुल 54 अनिवार्य सुधार कार्यक्रम सम्मिलित है । निकाय यस्तर पर किये जाने वाले रिफार्म समय–सीमा में पूर्ण किये जाने की पूर्ण जिम्मेदारी नगरीय निकाय की होगी । इन सुधार कार्यक्रमों को पूर्ण करने हेतु 1.00 करोड़ रू. आगामी तीन वर्षो में प्रावधानित है । इन सुधार कार्य को निर्धारित समय–सीमा में पूर्ण करने पर 10 प्रतिशत की प्रोत्साहन राशि आगामी वर्षो SAAP में प्रदान किया जाना प्रावधानित है । प्रोत्साहन राशि प्राप्त होने पर आगामी वर्ष व्यय हेतु दिशा–निर्देश का निर्धारण एचपीएससी द्वारा किया जावेगा जिसके अनुसार अमृत मिशन के सम्मिलित घटकों में यह राशि व्यय की जावेगी ।

उपरोक्त क. 01 से 03 तक के घटकों में व्यय होने वाली कुल लागत राशि का 50 प्रतिशत भारत सरकार का अंशदान तथा राज्य शासन एवं नगरीय का का अंशदान 50 प्रतिशत है । मिशन के दिशा—निर्देशों के अनुसार राज्य सरकार का न्यूनतम अंशदान 20 प्रतिशत निर्धारित है, किन्तु राज्य सरकार द्वारा राज्य शासन एवं निकाय के अंशदान का निर्धारण किया जाना अपेक्षित है । तथापि इस संबंध में अंतिम निर्णय सक्षम प्राधिकारी द्वारा लिया जाना है ।

> उपरोक्तानुसार प्रकरण महापौर परिषद के समक्ष विचारार्थ प्रस्तुत है । आयुक्त, नगर पालिक निगम, दुर्ग

मंतव्य :-- प्रस्ताव सर्व सम्मति से स्वीकृत ।

/ नि.कार्या. / 2015

नगर पालिक निगम, दुर्ग

पु.कमांक /

महापौर एवं अध्यक्ष मेयर इन काउंसिल नगर पालिक निगम, दुर्ग

दुर्ग, दिनांक 07.10.2015

प्रतिलिपिः– आयुक्त, नगर पालिक निगम, दुर्ग की ओर आवश्यक कार्यवाही हेतु संप्रेषित ।

नगर पालिक निगम, दुर्ग

#### कार्यालय महापौर,नगेर पालिक निगम,राजनांदगांव (छ.ग.) महापौर परिषद की बैठक दिनांक 08/10/2015 में पारित प्रस्ताव की प्रतिलिपि

विषय-1

निकाय में अमृत मिशन (अटल नवीकरण एवं शहरी परिवर्तन मिशन) कियान्वयन हेतु सर्विस लेबल इम्प्रुवमेंट प्लान (SLIP) के संबंध में विचारार्थ।

संकल्पः-

विभागीय नस्ती का अवलोकन किया गया। विभागीय प्रतिवेदन एवं संक्षेपिका अनुसार सामान्य सभा की बैठक दिनांक 15.07.2015 में प्रस्तुत प्रस्ताव कमांक 02 में भारत सरकार शहरी विकास मंत्रालय द्वारा घोषित मिशन अमृत (अटल नवीकरण एवं शहरी परिवर्तन मिशन) के दिशा निर्देशा के अनुसार निकाय में लागू किये जाने का संकल्प सर्वसम्मति से पारित किया गया था। मिशन अमृत के दिशा निर्देशों तथा सामान्य सभा में पारित संकल्प के अनुसर प्रथम एवं द्वितीय वरीयता के कार्यो को सम्मिलित करते हुए मिशन अवधि के लिए सर्विस लेबल इम्युवमेंट प्लान (SLIP) तैयार किया गया है।

मिशन हेतु (SLIP) में प्रथम एवं द्वितीय वरीयता के कार्यो के जल प्रदाय एवं सीवरेज / सेप्टेज मैनजमेंट में सर्वाग व्याप्ति (यूनिवर्सल कवरजे प्राप्त करने हेतु) तथा प्रत्येक वर्ष हरित स्थल एवं पार्क के विकास प्रावधान किया गया है। (SLIP) में सम्मिलित कार्यो की कुल लागत रू. 98.13 करोड़ तथा (SLIP) में सम्मिलित घटको का विवरण निम्नानुसार है :--

1. पेयजल प्रदाय:-- पेयजल प्रदाय हेतु कुल राशि 80.83 करोड़ का प्रावधान सम्मिलित किया गया है। जिसमें नल संयोजन,स्मार्ट मीटर सहित 100 प्रतिशत आवास गृह में अतर्राष्ट्रीय मानकों (135 लीटर प्रति व्यक्ति प्रति दिवस) के अनुरूप शुद्ध पेयजल उपलब्ध कराये जाने का प्रावधान किया गया है। इसके लिए 04 एमएलडी क्षमता के 02 नग ओव्हर हेड टैक निर्माण कार्य,मोहारा जल संयंत्र गृह में 10 एम.एल.डी.से 27 एमएलडी प्लांट का इटरलिंकिंग कार्य,विभिन्न वार्डो में 266 कि.मी.वितरण पाईप लाईन विस्तार कार्य का प्रावधान किया गया है। पेयजल की गुणवत्ता परीक्षण एवं आपरेशन के कार्यो की मानिटरिंग हेतु स्काडा साफ्टवेयर किये जाने का प्रावधान है।

2.सेप्टेज मैनजमेंट:- अण्डरग्राउण्ड प्रदूषण को रोकने के लिए निजी/ सार्वजनिक/सामुदायिक शौचालयों में सृजित होने वाले सप्टेज के उपचार के लिए सेप्टेज मैनेजमेंट के लिए राशि रू. 12.00 करोड़ का प्रावधान किया गया है। इस घटक के अंतर्गत सिवरेज ट्रीटमेंट प्लाट का निर्माण तथा सक्शन यूनिट/वैक्यूम इम्पटीयर कय किये जाने का का प्रावधान है। नगर के समस्त सेप्टिक टैक को सूचीबद्ध कर निर्धारित समयावधि के अंतर्गत सफाई कराकर एकत्रित सेप्टेज का परिवहन कर सीवरेज ट्रीटमेंट प्लाट (STP) में उपचार किया जाना प्रस्तावित है। 3. हरित स्थल एवं पार्क:- नगर में प्रदूषण को रोकने के लिए हरियाली एवं बच्चों के लिए विशेष प्रावधान के साथ हरित स्थल एवं पार्की का निर्माण किया जाना है,जिस हेतु रू. 4.30 करोड़ की परियोजना सम्मिलित की गई है।

कमशः २ पर...

4. सुधार कार्यकम (REFORM) एवं सुधार हेतु प्रोत्साहन राशि:- मिशन अमृत के दिशा निर्देशों अनुसार राज्य एवं नगरीय निकाय स्तर पर कुल 54 अनिवार्य सुधार कार्यकम सम्मिलित है। निकाय स्तर पर किये जाने वाले रिफार्म समय-सीमा में पूर्ण किये जाने की पूर्ण जिम्मेदारी नगरीय निकाय की होगी। इन सुधार कार्यकमों को पूर्ण कराने हेतु रू.1.00 करोड़ अगामी तीन वर्षो में प्रावधानित है। इन सुधार कार्य को निर्धारित समय सीमा में पूर्ण करने पर 10 प्रतिशत की प्रोत्साहन राशि आगामी वर्षो के SAAP में प्रदान किया जाना प्रावधानित है। प्रोत्साहन राशि

1/2//

प्राप्त होने पर आगामी वर्ष व्यय हेतु दिशा निर्देश का निर्धारण एचपीएससी द्वारा किया जावेगा। जिसके अनुसार अमृत मिशन के सम्मिलित घटकों में यह राशि व्यय की जावेगी।

कौंसिल की यह सभा सर्वसम्मति से उपरोक्तानुसार कमांक 01 से 03 तक घटकों में व्यय होने वाली कुल लागत राशि का 50 प्रतिशत सरकार का अंशदान तथा राज्य शासन एवं नगरीय निकाय का अंशदान 50 प्रतिशत है। मिशन के दिशा निर्देशों के अनुसार राज्य सरकार का न्यूनतम अंशदान 20 प्रतिशत निर्धारित है। किन्तु राज्य सरकार द्वारा राज्य शासन एवं निकाय अंशदान का निर्धारण किया जाना अपेक्षित है एवं प्रकरण राज्य का अंशदान 30 प्रतिशत तथा इस निकाय का अंशदान 20 प्रतिशत मानकर (SLIP) प्रारूप तैयार कर शासन को भेजे जाने की अनुशंसा करती है।

सही / – (देवेन्द्र सोनी) सचिव,महापौर परिषद् नगर पालिक निगम,राजनांदगांव सही /--(मधुसूदन यादव) महापौर नगर पालिक निगम,राजनांदगांव राजनांदगांव दिनांक©8/ 10 / 2015

पृ०क०।ऽ५४ सचिव∕15 प्रतिलिपिः—

1. अध्यक्ष,नगर पालिक निगम,राजनांदगांव को सूचनार्थ।

2. आयुक्त,नगर पालिक निगम,राजनांदगांव को सूचनार्थ।

3. प्रअधिकारी लोककर्म, विभाग,नगर पालिक निगम,राजनांदगांव को आवश्यक कार्यवाही हेतु अग्रेषित।

चिव %-10-11-

महापौर परिषद् नगर पालिक निगम,राजनांदगांव

#### कार्यालय नगर पालिक निगम, कोरबा छत्तीसगढ़ महापौर परिषद की बैठक दिनांक 08.10.2015 प्रस्ताव क्रमांक :- 1.7.6.

विषय :- निकाय में अमृत मिशन (अटल नवीनीकरण एवं शहरी परिवर्तन मिशन) के क्रियान्वयन हेतु सर्विस लेवल इम्प्रूवमेंट प्लान (SLIP) के संबंध में।

विशेष सम्मिलन की बैठक दिनांक 15.07.2015 में प्रस्ताव क्रमांक 18 में भारत सरकार, शहरी विकास मंत्रालय द्वारा घोषित मिशन अमृत (अटल नवीनीकरण एवं शहरी परिवर्तन मिशन) के दिशा निर्देशों के अनुसार निकाय में लागू किये जाने का संकल्प सर्वसम्मति से पारित किया गया था। मिशन अमृत के दिशा–निर्देशों तथा सामान्य सभा में पारित संकल्प के अनुसार प्रथम एवं द्वितीय वरीयता के कार्यों का सम्मिलित करते हुये मिशन अवधि के सर्विस लेवल इम्प्रूवमेंट प्लान SLIP तैयार किया गया है।

मिशन हेतु प्रस्तुत SLIP में प्रथम एवं द्वितीय वरीयता के कार्यो क्रमशः जल प्रदाय एवं सीवरेज / सेप्टेज मैनेजमेंट में सर्वाग व्याप्ति (यूनिवर्सल कव्हरेज प्राप्त करने हेतु) तथा प्रत्येक वर्ष हरित स्थल एवं पार्क के विकास का प्रावधान किया गया है। साथ ही रिफार्म लागू किये जाने का प्रावधान किया गया है। SLIP में सम्मिलित कार्यों की कुल लागत 307.99 करोड़ रू. तथा SLIP में सम्मिलित घटकों का विवरण निम्नानुसार है:--

1. जल आर्वधन योजना फेस 2 :-

नगर पालिक निगम के वार्ड 43 से वार्ड क 67 तक पश्चिम कोरबा में सतही जल से पेयजल प्रदाय हेतु कुल राशि 284.69 करोड़ रू. का प्रावधान सम्मिलित किया गया है, जिसमें नल संयोजन स्मार्ट मीटर सहित 100 प्रतिशत आवासगृहों में अंतर्राष्ट्रीय मानकों (135 लीटर प्रति व्यक्ति प्रति दिवस) के अनुरूप, शुद्ध पेयजल उपलब्ध कराये जाने का प्रावधान किया गया है। इसके लिए हसदेव नदी में एनीकट निर्माण, इंटेकवेल निर्माण, 14 ओव्हरहैड टैंक, 29 एमएलडी क्षमता का जलशोधन संयंत्र, मास्टर बैलेंसिंग रेजर्वायर, क्लीयर वॉटर पम्पिंग एवं वितरण प्रणाली (लगभग 300 कि.मी.) का प्रावधान किया गया है। पेयजल की गुणवत्ता परीक्षण एवं ऑपरेशन के कार्यों की मोनिटरिंग हेतु स्काड़ा साफ्टवेयर स्थापित किये जाने का प्रावधान है। 2. सेप्टेज मैनेजमेंट :--

अण्डरग्राउण्ड प्रदूषण को रोकने के लिए निजी/सार्वजनिक/सामुदायिक शौचालयों में सृजित होने वाले सेप्टेज के उपचार के लिए सेप्टेज मैनेजमेंट के लिए 18.00 करोड़ रू. का प्रावधान किया गया है। इस घटक के अंतर्गत 03 नग सीवरेज ट्रीटमेंट प्लांट (ST P) का निर्माण तथा समुचित सक्शन यूनिट/वैक्यूम एम्पटीयर क्रय किये जाने का प्रावधान है। नगर के समस्त सेप्टिक टैंको को सूचीबद्ध कर निर्धारित समयावधि के अंतर्गत सफाई कराकर एकत्रित सेप्टेज का परिवहन कर सीवरेज ट्रीटमेंट प्लांट (ST P) में उपचार किया जाना सम्मिलित है। 3. हरित स्थल एवं पार्क :--

नगर में प्रदूषण को रोकने के लिए हरियाली एवं बच्चों के लिए विशेष प्रावधान के साथ हरित स्थल एवं पार्कों का निर्माण किया जाना है, जिस हेतु 4.30 करोड़ रू. की परियोजना सम्मिलित की गई है।

क्रमश:--02

4. सुधार कार्यक्रम (REFORM) एवं सुधार हेतु प्रोत्साहन राशि :--

मिशन अमृत के दिशा—निर्देशों के अनुसार, राज्य एवं नगरीय निकाय स्तर पर कुल 54 अनिवार्य सुधार कार्यक्रम सम्मिलित हैं। निकाय स्तर पर किये जाने वाले रिफार्म समय—सीमा में पूर्ण किये जाने की पूर्ण जिम्मेदारी नगरीय निकाय की होगी। इन सुधार कार्यक्रमों को पूर्ण करने हेतु 1.00 करोड़ रू. आगामी तीन वर्षों में पावधानित है। इन सुधार कार्यक्रमों को पूर्ण करने हेतु 1.00 करोड़ रू. आगामी तीन वर्षों में पावधानित है। इन सुधार कार्यों को निर्धारित समय—सीमा में पूर्ण करने पर 10 प्रतिशत की प्रोत्साहन राशि आगामी वर्षों के SAAP में प्रदान किया जाना प्रावधानित है। प्रोत्साहन राशि प्राप्त होने पर आगामी वर्ष व्यय हेतु दिशा—निर्देश का निर्धारण एचपीएससी द्वारा किया जावेगा. जिसके अनुसार अमृत मिशन के सम्मिलित घटकों में यह राशि व्यय की जायेगी।

उपरोक्त क्र. 01 से 03 तक के घटकों में व्यय होने वाली कुल लागत राशि का 50 प्रतिशत भारत सरकार का अंशदान तथा राज्य शासन एवं नगरीय निकाय का अंशदान 50 प्रतिशत है। मिशन के दिशा—निर्देशों के अनुसार राज्य शासन का न्यूनतम अंशदान 20 प्रतिशत निर्धारित है, किन्तु राज्य सरकार द्वारा राज्य शासन एवं निकाय के अंशदान का निर्धारण किया जाना अपेक्षित है। तथापि इस संबंध में अतिम निर्णय संक्षम प्राधिकारी द्वारा लिया जाना है। प्रकरण में राज्य का अंशदान 30 प्रतिशत तथा निकाय का अंशदान 20 प्रतिशत मानकर SLIP का प्रारूप तैयार किया गया है।

उपरोक्तानुसार मिशन अमृत के अन्तर्गत तैयार की गई SLIP महापौर परिषद, नगर पालिक निगम, कोरबा के समक्ष विचारार्थ एवं निर्णय हेतु प्रस्तुत है।

> अायुक्त नगर पालिक निगम, कोरबा

मंतव्यः – प्रस्ताव सर्व सम्मति से स्वीकृत।

<u>Carp</u>

साचव नगर पालिक निगम, कोरबा

Renu Agrawal

महापौर एवं अध्यक्ष मेयर इन काउंसिल नगर पालिक निगम, कोरबा

कोरबा, दिनांक 0.8-10-2215

पृष्ठा.क्र./27762\_/सचिव कार्या./2015 प्रतिलिपि :--

> आयुक्त, नगर पालिक निगम, कोरबा (छ.ग.) की ओर आवश्यक कार्यवााही हेतु सादर संप्रेषित। सचिव

नगर पालिक निगम, कोरबा

# कार्यालय नगर पालिक निगम रायगढ़ (छत्तीसगढ़)

महापौर परिषद की बैठक दिनांक 09.10.2015

प्रस्ताव क्रमांक - 01

20

#### विषय :- निकाय में अमृत मिशन (अटल नवीकरण एवं शहरी परिर्वतन मिशन) के क्रियान्वयन हेतु सर्विस लेवल इम्पुवमेंट प्लान (SLIP) के संबंध में।

नगर पालिक निगम के सामान्य सभा की बैठक दिनांक 20.07.2015 में प्रस्तुत प्रस्ताव क्रमांक 01 में भारत सरकार शहरी विकास मंत्रालय द्वारा घोषित मिशन अमृत (अटल नवीकरण एवं शहरी परिर्वतन मिशन) के दिशा–निर्देशों के अनुसार निकाय में लागू किये जाने का संकल्प सर्वसम्मति से पारित किया गया था। मिशन अमृत के दिशा–निर्देशों तथा सामान्य सभा में पारित संकल्प के अनुसार प्रथम एवं द्वितीय वरीयता के कार्यों को सम्मिलित करते हुए, मिशन अवधि के लिए सर्विस लेवल इम्प्रुमेंट प्लान (SLIP) तैयार किया गया है।

मिशन हेतु प्रस्तुत SLIP में प्रथम एवं द्वितीय वरीयता के कार्यों क्रमशः जल प्रदाय एवं सीवेरज/सेप्टेज मैनेजमेंट में सर्वांग व्याप्ति (यूनिवर्सल कवरेज प्राप्त करने हेतु) तथा प्रत्येक वर्ष हरित स्थल एवं पार्क के विकास का प्रावधान किया गया है। SLIP में सम्मिलित कार्यों की कूल लागत 111.74 करोड रू. तथा SLIP में सम्मिलित घटकों का विवरण निम्नानुसार है :--

 पेयजल प्रदाय – पेयजल प्रदाय हेतु कुल राशि 96.44 करोड रू. का प्रावधान सम्मिलित किया गया है, जिसमें नल संयोजन स्मार्ट मीटर सहित 100 प्रतिशत आवासगृहों में अंतर्राष्ट्रीय मानकों '(135 प्रति व्यक्ति प्रति दिवस) के अनुरूप, शुद्ध पेयजल उपलब्ध कराये जाने का प्रावधान किया गया है। इसके लिए केलो नदी में एनीकट निर्माण, इंटेकवेल निर्माण, 10 ओव्हरहैड टैंक, 23.26 एमएलडी क्षमता का जलशोधन संयंत्र, मास्टर बैलेंसिंग रिजर्वायर, क्लीयर वॉटर पम्पिंग एवं वितरण प्रणाली (लगभग 183 कि.मी.) का प्रावधान किया गया है। पेयजल की गुणवत्ता परीक्षण एवं ऑपरेशन के कार्यों की मानिटरिंग हेतु स्काडा साफ्टवेयर स्थापित किये जाने का प्रावधान है।

 सेम्टेज मैनेजमेंट – अण्डरग्राउण्ड प्रदूषण को रोकने के लिए निजी/सार्वजनिक/ सामुदायिक शौचालयों में सृजित होने वाले सेप्टेज के उपचार के लिए सेप्टेज मैनेजमेंट के लिए 10.00 करोड रू. का प्रावधान किया गया है। इस घटक के अंतर्गत 3 नग सीवरेज ट्रीटमेंट प्लांट (STP) का निर्माण तथा समुचित सक्षन यूनिट/वैक्यूम इम्पटीयर क्रय किये जाने का प्रावधान है। नगर के समस्त सेप्टिक टैंक को सूचीबद्ध कर, निर्धारित समयावधि के अंतर्गत सफाई कराकर एकत्रित सेप्टेज का परिवहन कर सीवरेज ट्रीटमेंट प्लांट (STP) में उपचार किया जाना सम्मिलित 青1

D SHOHRADIAMRUT MISSION (2848-2015)/06-10-2015 SCAN Sorktop Annu Mission.docs

3. हरित स्थल एवं पार्क – नगर में प्रदूषण को रोकने के लिए हरियाली एवं बच्चों के लिए विशेष प्रावधान के साथ हरित स्थल एवं पार्कों का निर्माण किया जाना प्रस्तावित है। इस हेतु राशि 4:30 करोड रू. की परियोजना सम्मिलित की गई है।

4. सुधार कार्यक्रम (REFORM) एवं सुधार हेतु प्रोत्साहन राशि – मिशन अमृत के दिशा–निर्देश अनुसार राज्य एवं नगरीय निकाय स्तर पर कुल 54 अनिवार्य सुधार कार्यक्रम सम्मिद्धित है। निकाय स्तर पर किये जाने वाले रिफार्म समय–सीमा में पूर्ण किये जाने की पूर्ण जिम्मेदाूरी नगरीय निकाय की होगी। इन सुधार कार्यक्रमों को पूर्ण करने हेतु 1.00 करोड रू. आगामी तीन वर्षों में प्रावधानित है। इन सुधार कार्य को निर्धारित समय–सीमा में पूर्ण करने पर 10 प्रतिशत की प्रोत्साहन राशि आगामी वर्षों के SAAP में प्रदान किया जाना प्रावधानित है। प्रोत्साहन राशि प्राप्त होने पर आगामी वर्ष व्यय हेतु दिशा–निर्देश का निर्धारण एचपीएससी द्वारा किया जावेगा जिसके अनुसार अमृत मिशन के सम्मिलित घटकों में यह राशि व्यय की जायेगी।

उपरोक्त क्र. 01 से 03 तक के घटकों में व्यय होने वाली कुल लागत राशि का 50 प्रतिशत भारत सरकार का अंशदान तथा राज्य शासन एवं नगरीय निकाय का अंशदान 50 प्रतिशत है। मिशन के दिशा–निर्देशों के अनुसार राज्य सरकार का न्यूनतम अंशदान 20 प्रतिशत निर्धारित है, किन्तु राज्य सरकार द्वारा राज्य शासन एवं निकाय के अंशदान का निर्धारण किया जाना अपेक्षित है अतएव प्रकरण में राज्य का अंशदान 30 प्रतिशत तथा निकाय का अंशदान 20 प्रतिशत मानकर SLIP कर प्रारूप तैयार किया गया है, तथापि इस संबंध में अंतिम निर्णय सक्षम प्राधिकारी द्वारा लिया जाना है।

उपरोक्तानुसार प्रकरण महापौर परिषद के समक्ष विचारार्थ प्रस्तूत है।

नगर पालिक निगम रायगढ (छ.ग.)

संकल्प :- निकाय में अमृत मिशन (अटल नवीकरण एवं शहरी परिर्वतन मिशन) के क्रियान्वयन हेतु सर्विस लेवल इम्प्रुवमेंट प्लान (SLIP) के संबंध में आयुक्त द्वारा प्रस्तुत प्रस्ताव को सर्वसम्मति से पारित किया जाता है।

> जिंधु लिर्रि महापौर नगर पालिक निगम रायगढ (छ.ग.)

### कार्यालय महापौर जगर पालिक निगम, अम्बिकापुर, सरगुजा (छ.ग.) मेयर—इन—कौसिंल की बैठक दिनांक 08.10.2015 निर्णय क्रमांक 09

विषय क्र.(09) निकाय में अमृत मिशन (अटल नवीनीकरण एवं शहरी परिवर्तन मिशन) के क्रियान्वयन हेतु सर्विस लेवल इम्प्रुवमेंट प्लान (SLIP) के सम्बन्ध में।

प्रस्ताव :- नगर पालिक निगम के सामान्य सभा की बैठक दिनांक 16.07.2015 के निर्णय क्रमांक 01 द्वारा भारत सरकार शहरी विकास मंत्रालय द्वारा घोषित मिशन अमृत (अटल नवीनीकरण एवं शहरी परिवर्तन मिशन) शासन के दिशा–निर्देशों के अनुसार निकाय में लागू किये जाने का निर्णय सर्व सम्मति से पारित किया गया है। मिशन अमृत के दिशा–निर्देशों तथा सामान्य सभा में पारित निर्णय के अनुसरण में प्रथम एवं द्वितीय वरीयता के कार्यों को सम्मिलित करते हुए मिशन अवधि के लिए सर्विस लेवल इम्प्रुवमेंट प्लान (SLIP) तैयार किया गया है।

> मिशन हेतु प्रस्तुत SLIP में प्रथम एवं द्वितीय वरीयता के कार्यो क्रमशः जल प्रदाय एवं सीवरेज/सेप्टेज मैनेजमेंट में सर्वांग व्याप्ति (यूनिवर्सल कवरेज) प्राप्त करने हेतु तथा प्रत्येक वर्ष हरित स्थल एवं उद्यान के विकास का प्रावधान किया गया है। SLIP में सम्मिलित कार्यो की कुल लागत रूपये 57.46 करोड़ तथा SLIP में सम्मिलित घटकों का विवरण निम्नानुसार है :--

> <u>पेयजल आपूर्ति</u> – नगरीय क्षेत्र में मिशन के मानकों के अनुरूप पेयजल आपूर्ति के कार्य हेतु कुल राशि रूपये 46.16 करोड़ का प्रावधान किया गया है, जिसके अन्तर्गत प्रत्येक आवासीय भवनों में स्मार्ट मीटर युक्त नल संयोजन, निर्धारित मानक अनुसार 135 लीटर प्रति व्यक्ति प्रति दिवस के मान से शुद्ध पेयजल उपलब्ध कराये जाने तथा आपूर्ति किये जाने वाले पेयजल की गुणवत्ता 100 प्रतिशत स्तर तक सुनिश्चित किया जाना प्रस्तावित है। इस कार्य हेतु घुनघुट्टा डेम के आरबीसी जगदीशपुर में कनाल इंटेकवेल का निर्माण करते हुए 13.5 एम.एल.डी. क्षमता का जल शोधन संयंत्र स्थापित किया जाना, 04 नग उच्च स्तरीय जलागारों का निर्माण, पाईप लाईन विस्तार, जल शोधन संयंत्र हेतु पावर स्टेशन का निर्माण, पेयजल की गुणवत्ता एवं प्रबंधन कार्य हेतु स्काडा प्रणाली स्थापित किये जाने का प्रावधान SLIP में रखा गया है।

File (27 June 2011) Page No. (3)

<u>सेण्टेज मैनेजमेंट –</u> भूजल स्त्रोंतो के प्रदूषण को रोकने हेतु निजी/सार्वजनिक/सामुदायिक शौचालयों में सृजित होने वाले सेप्टेज के उपचार एवं पुनर्चक्रीकरण कार्य हेतु राशि रूपये 6.00 करोड़ का प्रावधान मिशन के SLIP में किया गया है, जिसके अन्तर्गत एक सीवरेज ट्रीटमेंट प्लांट तथा कार्य हेतु आवश्यक मशीनरियों का क्रय किया जाना प्रावधानित है। सेप्टेज मैनेजमेंट कार्य के अन्तर्गत नगरीय क्षेत्र में स्थित प्रत्येक सेप्टिक टैंक को अधिकतम दो वर्ष में सफाई किये जाने एवं इस कार्य हेतु एकत्रित सीवेज का विधिवत् उपचार एवं पुनर्चक्रीकरण का कार्य किया जाना सम्मिलित है।

<u>हरित स्थल एवं उद्यान</u> नगरीय क्षेत्र में पर्यावरण संरक्षण एवं प्रदूषण स्तर को कम किये जाने के मूल उद्देश्य से नगरीय क्षेत्र में हरित स्थल एवं उद्यानों के विकास का कार्य किया जाना प्रस्तावित है। योजनान्तर्गत इस कार्य हेतु राशि रूपये 4.30 करोड़ का प्रावधान रखा गया है, जिसके अन्तर्गत नगरीय क्षेत्र में विभिन्न स्थलों पर हरित स्थल एवं सर्वसुविधा युक्त उद्यानों का निर्माण जिसमें आहाता/फेसिंग, फुटपाथ, खेल उपकरण, व्यायाम उपकरण, प्रसाधन, पेयजल, कैटिन आदि का यथोचित प्रावधान रखा गया है।

सुधार कार्यक्रम (REFORM) एवं सुधार हेतु प्रोत्साहन राशि – अमृत भिशन के दिशा–निर्देशों के अनुसार राज्य एवं नगरीय निकाय स्तर पर कुल 54 अनिवार्य सुधार कार्यक्रम सम्मिलित है। निकाय स्तर पर किये जाने वाले सुधार कार्यक्रम समय–सीमा में निकाय द्वारा पूर्ण की जावेगी। इन सुधार कार्यक्रमों को पूर्ण करने हेतु योजनान्तर्गत राशि रूपये 1.00 करोड़ का प्रावधान आगामी तीन वर्षों हेतु रखा गया है। योजना के सुधार कार्यक्रमों को निर्धारित समय–सीमा में पूर्ण करने पर 10 प्रतिशत प्रोत्साहन राशि आगामी वर्षो के SAAP में प्रदान किये जाने का प्रावधान है। प्रोत्साहन राशि आगामी वर्षो के SAAP में प्रदान किये जाने का प्रावधान है। प्रोत्साहन राशि प्राप्त होने पर आगामी वर्ष व्यय हेतु दिशा–निर्देश का निर्धारण एचपीएससी द्वारा किया जावेगा, जिसके अनुसार मिशन अमृत के सम्मिलित घटकों के अन्तर्गत यह राशि आवंटित की जावेगी।

उपरोक्तानुसार पेयजल आपूर्ति, सेप्टेज मैनेजमेंट एवं हरित स्थल तथा उद्यान निर्माण कार्य में व्यय होने वाली कुल लागत राशि का 50 प्रतिशत अंशदान भारत सरकार द्वारा तथा शेष 50 प्रतिशत अंशदान राज्य शासन/नगरीय निकाय द्वारा वहन किये जाने का प्रावधान मिशन अन्तर्गत है। मिशन के दिशा–निर्देशों के

File (27 June 2011) Page No. (4)

अनुसार राज्य सरकार का न्यूनतम अंशदान 20 प्रतिशत निर्धारित है, किन्तु राज्य सरकार द्वारा राज्य शासन एवं निकाय के अंशदान का निर्धारण किया जाना अपेक्षित है। अतएव प्रकरण में राज्य का अंशदान 30 प्रतिशत तथा निकाय का अंशदान 20 प्रतिशत मानकर SLIP प्रारूप तैयार किया गया है, तथापि राज्य शासन/निकाय अंशदान के सम्बन्ध में अंतिम निर्णय सक्षम प्राधिकारी द्वारा लिया जाना है।

मिशन अमृत अन्तर्गत वर्ष 2015–16 हेतु उपरोक्तानुसार SLIP प्रारूप अनुमोदन एवं प्रस्ताव शासन को प्रेषित किये जाने की स्वीकृति हेतु विचारार्थ प्रस्तुत है।

निर्णय :--

मिशन अमृत अन्तर्गत उपरोक्तानुसार प्रस्तुत सर्विस लेवल इम्प्रुवमेंट प्लान (SLIP) राशि रूपये 57.46 करोड़ का अनुमोदन मेयर—इन—कौसिंल द्वारा सर्व सम्मति से प्रदान की जाती है।

सचिव

सांचव नगर पालिक निगम अम्बिकापुर

महापौरे/अध्यक्ष मेयर–इन–कौसिंल नगर पालिक निगम, अम्बिकापुर

आयुक्त, नगर पालिक निगम, अम्बिकापुर को सूचनार्थ एवं आवश्यक कार्यवाही हेतु।

27/10/15

सचिव नगर पालिक निगम अम्बिकापुर

File (27 June 2011) Page No. (5)

#### कार्यालय नगरपालिक निगम, जगदलपुर जिला—बस्तर (छ0ग0) ''मेयर—इन—कौसिल की बैठक दिनांक 09.10.2015 में प्रस्तुत संक्षेपिका''

विषयः—

निकाय में अमृत मिशन (अटल नवीकरण एवं शहरी परिवर्तन मिशन) के क्रियान्वयन हेतु सर्विस लेवल इम्प्रुवमेंट प्लान (SLIP) के संबंध में।

सामान्य सभा की बैठक दिनांक 16.07.2015 में प्रस्तुत प्रस्ताव क्रमांक 17 में भारत सरकार शहरी विकास मंत्रालय द्वारा घोषित अमृत मिशन (अटल नवीकरण एवं शहरी परिवर्तन मिशन) के दिशा—निर्देशों के अनुसार निकाय में लागू किये जाने का संकल्प सर्वसम्मति से पारित किया गया था। अमृत मिशन के दिशा—निर्देशों तथा सामान्य सभा में पारित संकल्प के अनुसार प्रथम एवं द्वितीय वरीयता के कार्यो को सम्मिलित करते हुए मिशन अवधि के लिए सर्विस लेवल इम्प्रुवमेंट प्लान (SLIP) तैंयार किया गया हैं।

मिशन हेतु प्रस्तुत (SLIP) में प्रथम एवं द्वितीय वरीयता के कार्यो क्रमशः जलप्रदाय एवं सीवरेज/सेप्टेज मैनेजमेंट में सर्वांग व्याप्ति यूनिवर्सल कवरेज प्राप्त करने हेतु तथा प्रत्येक वर्ग हरित स्थल एवं पार्क के विकास का प्रावधान किया गया हैं। (SLIP) में सम्मिलित कार्यो के घटकों का विवरण निम्नानुसार हैं:--

1. <u>पेयजल प्रदायः</u> पेयजल प्रदाय हेतु कुल राशि रूपये–74.00 करोड़ का प्रावधान सम्मिलित किया गया हैं, जिसमें नल संयोजन स्मार्ट मीटर सहित 100 प्रतिशत आवासगृहों में अंतर्राष्ट्रीय मानक (135 प्रति व्यक्ति प्रति दिवस) के अनुरूप शुद्ध पेयजल उपलब्ध करायें जाने का प्रावधान किया गया हैं। इसके लिए इंद्रावती नदी में जलशोधन संयंत्र 31.17 एम0एल0डी0, 12 नग ओव्हर हेड टेंक, 02 नग इलेक्ट्रिकल सब स्टेशन, क्लीयर वाटर पम्पिंग मेन वितरण प्रणाली (लगभग 157 कि0मी0) का प्रावधान किया गया हैं। पेयजल की गुणवत्ता परीक्षण एवं ऑपरेशन के कार्यो की मानिटरिंग हेतु स्काडा साफ्टवेयर स्थापित किये जाने का प्रावधान हैं।

2. <u>सेप्टेज</u> मेनेजमेंट:— अण्डरग्राउंड प्रदूषण को ,रोकने के लिए निजी/सार्वजनिक/सामुदायिक शौचालयों में सृजित होने वाले सेप्टेज के उपचार के लिए सेप्टेज मेनेजमेंट के लिए राशि रूपये— 10.00 करोड़ का प्रावधान किया गया हैं। इस घटक के अंतर्गत 36.45 एम0एल0डी0 का सीवरेज ट्रिटमेंट प्लांट स्थापित किये जाने का प्रावधान हैं। शहर के समस्त सेप्टिक टैंक को सूचीबद्ध कर निर्धारित समयावधि के अंतर्गत सफाई कराकर एकत्रित सेप्टेज का परिवहन कर सीवरेज ट्रिटमेंट प्लांट (SLIP) में उपचार किया जाना सम्मिलित हैं।

3. <u>हरित स्थल एवं पार्क:</u> नगर में प्रदूषण को रोकने के लिए हरियाली एवं बच्चों के लिए विशेष प्रावधान के साथ हरित स्थलों एवं पार्कों का निर्माण किया जाना हैं जिस हेतु राशि रूपये– 4.30 करोड़ की परियोजना सम्मिलित की गई हैं।

4. <u>सुधार कार्यक्रम (REFORM) एवं सुधार हेतु प्रोत्साहन राशिः</u> अमृत मिशन के दिशा—निर्देशों के अनुसार राज्य एवं नगरीय निकाय स्तर पर कुल 54 अनिवार्य सुधार कार्यक्रम सम्मिलित हैं। निकाय स्तर पर किये जाने वाले रिफार्म समय—सीमा में पूर्ण किये जाने की पूर्ण जिम्मेदारी नगरीय निकाय की होगी। इन सुधार कार्यक्रमों को पूर्ण करने हेतु राशि रूपये— 1.00 करोड़ आगामी तीन वर्षो में प्रावधानित हैं। इन सुधार कार्यक्रमों को निर्धारित समय—सीमा में पूर्ण करपे— 1.00 करोड़ आगामी तीन वर्षो में प्रावधानित हैं। इन सुधार कार्यक्रमों को निर्धारित समय—सीमा में पूर्ण करने पर 10 प्रतिशत की प्रोत्साहन राशि आगामी वर्षो में SAAP में प्रदान किया जाना प्रावधानित हैं। प्रोत्साहन राशि प्राप्त होने पर आगामी वर्ष व्यय हेतु दिशा—निर्देश का निर्धारण एचपीएससी द्वारा किया जावेगा। जिसके अनुसार अमृत मिशन के सम्मिलित घटकों में यह राशि व्यय की जायेगी।

उपरोक्त क्रमांक 01 से 04 तक के घटकों में व्यय होने वाली कुल लागत राशि 50 प्रतिशत भारत सरकार का अंशदान तथा राज्य शासन एवं नगरीय निकाय का अंशदान 50 प्रतिशत हैं। मिशन के दिशा—निर्देशों के अनुसार राज्य सरकार का न्युनतम अंशदान 20 प्रतिशत निर्धारित हैं किन्तु राज्य सरकार द्वारा राज्य शासन एवं निकाय के अंशदान का निर्धारण किया जाना अपेक्षित हैं अतएव प्रकरण में राज्य का अंशदान 50 प्रतिशत तथा निकाय का अंशदान शुन्य प्रतिशत मानकर का प्रारूप तैयार किया गया हैं तथापि इस संबंध में अंतिम निर्णय प्राधिकारी द्वारा लिया जाना हैं।

उपरोक्तानुसार प्रकरण महापौर परिषद के समक्ष विचारार्थ प्रस्तुत एवं सामान्य सभा की आगामी बैठक में सूचनार्थ प्रस्तुत किये जाने हेतु।

नगर पालिक निगम 'जगदलपूर



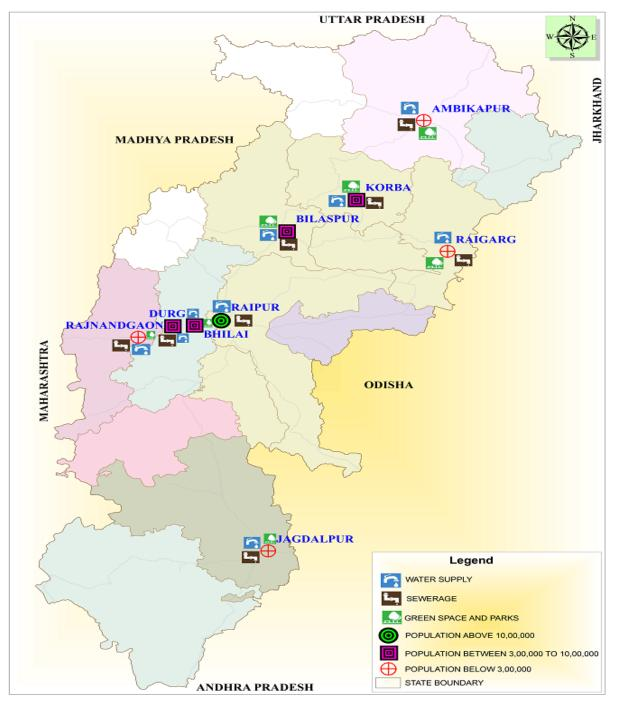


Citython : Ward Level Citizen Consultation





## Chhattisgarh – AMRUT SAAP FY-2015-16





State Urban Development Agency, D-Block, Fourth Floor, Capitol Complex, Naya Raipur, Chhattisgarh-492002.

