



उत्तर प्रदेश शासन

**2002-2003**

का

**वार्षिक वित्तीय विवरण**

तथा

**वित्तीय स्थिति की संक्षिप्त समीक्षा**

(जैसे कि विधान मण्डल के समक्ष प्रस्तुत किये गये)

मुद्रक :

निदेशक, मुद्रण एवं लेखन सामग्री (लखनऊ), उत्तर प्रदेश (भारत)

**2002**

**विषय - सूची**  
**वार्षिक वित्तीय विवरण**

	<u>पृष्ठ संख्या</u>
बजट परिचय	1-8
वित्तीय स्थिति की समीक्षा	1-40
समेकित निधि की प्राप्तियों का विवरण-पत्र	1-5
समेकित निधि से व्यय	1-48
आकस्मिकता निधि तथा लोक खाता के अन्तर्गत प्राप्तियों और	1-45
संवितरणों का विवरण-पत्र	
वर्ष 2002-2003 के आय-व्यय अनुमानों के अनुदानवार व्योरे	1-39
<b><u>नत्थियाँ -</u></b>	
नत्थी 1 विवरण-पत्र जिसमें राज्य की कुल ऋण ग्रस्तता दिखायी गयी है	1-3
नत्थी 2 विवरण-पत्र जिसमें राज्य सरकार द्वारा दिये गये उधार और अग्रिमों की अदत्त शेष धनराशियां दिखाई गई हैं	1-2
नत्थी 3 विवरण-पत्र जिसमें विभिन्न रक्षित निधियों के नियत शेष दिखाये गये हैं	1-2
नत्थी 4 विवरण-पत्र जिसमें ब्याज सम्बन्धी भुगतानों का विश्लेषण किया गया है	1
नत्थी 5 विवरण-पत्र जिसमें ब्याज सम्बन्धी प्राप्तियों का विश्लेषण किया गया है	1
नत्थी 6 विवरण-पत्र जिसमें अनुदानों के अन्तर्गत विभिन्न संस्थाओं को दी जाने वाली सहायक अनुदान की धनराशि का उल्लेख किया गया है ।	1-4
नत्थी 7 वाणिज्यिक विभागों के वित्तीय परिणाम (सिंचाई)	1
नत्थी 8 राज्य सरकार द्वारा दी गई प्रत्याभूतियों का विवरण	1-6
नत्थी 9 राज्य कर्मचारियों के वेतन एवं भत्तों पर होने वाला व्यय	1-11
नत्थी 10 राज्य सरकार द्वारा पेंशन एवं अन्य सीमान्त देनदारियों पर व्यय	1
नत्थी 11 कतिपय लेखाशीर्षकों के अन्तर्गत महालेखाकार से प्राप्त वर्ष 2000-2001 के संशोधित आँकड़ों का विवरण	1

**परिशिष्ट -**

विभिन्न सरकारी देयों के बकायों का विवरण-पत्र-	
भाग (1) कर तथा करेतर राजस्व देयों के बकाये	1-2
भाग (2) ऋणों के बकायों की स्थिति जिनका लेखा महालेखाकार, उत्तर प्रदेश द्वारा रखा जाता है	3-4
भाग (3) ऋणों के बकाये की स्थिति जिनका लेखा विभागाध्यक्षों द्वारा रखा जाता है	1-14

NIEPA DC



D11711

352 H  
U77-UP

**LIBRARY & DOCUMENTATION CENTRE**  
National Institute of Educational  
Planning and Administration.  
17-B, Sri Aurobindo Marg,  
New Delhi-110016  
DOC, No ..... D-11711  
Date ..... 17-01-2003.

---

# बजट परिचय

---

## बजट परिचय 2002-2003

प्रत्येक वित्तीय वर्ष के सम्बन्ध में राज्य की अनुमानित प्राप्तियों और व्यय का जो विवरण विधान-मण्डल के समक्ष प्रस्तुत किया जाता है, उसे संविधान में "वार्षिक वित्तीय विवरण" की संज्ञा दी गयी है। इस विवरण को ही बोलचाल की भाषा में बजट अथवा आय-व्ययक कहा जाता है। आय-व्ययक में सरकार की प्राप्तियों और संवितरण को उसी प्रकार दिखाया जाता है, जिस प्रकार सरकारी लेखे रखे जाते हैं।

2- सरकारी लेखे नकद आधार पर प्राप्तियों / संवितरणों की धनराशियों के सम्बन्ध में रखे जाते हैं और बारह महीने की अवधि के लिये होते हैं। यह अवधि 1 अप्रैल से आरम्भ होती है तथा अगले वर्ष की 31 मार्च को समाप्त हो जाती है। तात्पर्य यह है कि ये लेखे किसी वित्तीय वर्ष में होने वाली वास्तविक नकद प्राप्तियों और किये गये संवितरणों की धनराशि को व्यक्त करते हैं न कि उसी अवधि में सरकार के पावने या दातव्य की धनराशियों को।

3- लेखे तीन भागों में विभक्त किये गये हैं :-

**भाग - 1 - समेकित निधि (कन्सालिडेटेड फण्ड)**

**भाग - 2 - आकस्मिकता निधि (कन्टिजेंसी फण्ड)**

**भाग - 3 - लोक खाता (पब्लिक एकाउन्ट)**

**समेकित निधि (कन्सालिडेटेड फण्ड)** - उत्तर प्रदेश की समेकित निधि में राज्य सरकार द्वारा प्राप्त समस्त राजस्व, समस्त ऋण तथा अर्थोपाय सम्बन्धी अग्रिम और ऋणों के प्रतिदान के रूप में राज्य सरकार द्वारा प्राप्त समस्त धनराशियाँ जमा होती हैं। इस निधि से केवल विधि के अनुसार और केवल उन प्रयोजनों के लिये तथा उस रीति से जो संविधान में वर्णित हैं, धनराशियों का विनियोग करने के अतिरिक्त अन्य प्रकार से विनियोग नहीं किया जा सकता।

**आकस्मिकता निधि (कन्टिजेंसी फण्ड)** - किसी वित्तीय वर्ष के दौरान कभी - कभी ऐसी स्थिति बन सकती है कि आय-व्ययक (बजट) में व्यय के लिये व्यवस्थित धनराशि वास्तविक आवश्यकताओं को पूरा करने के लिये अपर्याप्त सिद्ध हो या व्यय किसी ऐसी नई मद के सम्बन्ध में करना हो, जिसका आय-व्ययक में प्राविधान न किया गया हो, ऐसी परिस्थितियों में विधान-मण्डल से अनुपूरक अनुदानों की माँग करना आवश्यक हो जाता है। विधान-मण्डल का सत्र पूरे वर्ष नहीं चलता रहता है और न प्रत्येक बार व्यय की आवश्यकता होने पर अनुपूरक माँग ही प्रस्तुत करना व्यवहारिक होता है, अतएव संविधान के अनुच्छेद - 267 में "राज्य आकस्मिकता निधि" स्थापित करने की व्यवस्था दी गई है। यह निधि अग्रदाय रूप में होती है और उसमें विधि द्वारा निर्धारित धनराशियाँ जमा की जाती हैं, उसमें से श्री राज्यपाल अप्रत्याशित व्यय को पूरा करने के लिये अग्रिम देते हैं। राज्य के विधान-मण्डल द्वारा 1950 में पारित एक अधिनियम द्वारा 4 करोड़ रुपये की आकस्मिकता निधि स्थापित की गई थी। आवश्यकता के आधार पर इस निधि की राँगा समय-समय पर बढ़ाई गई और इस समय विधान-मण्डल की स्वीकृति से इसकी राँशि 600 करोड़ रुपये है। इस निधि से समय-समय पर जो धनराशियाँ राज्यपाल के प्राधिकार से निकाली जाती हैं, उनकी प्रतिपूर्ति अनुपूरक माँगों अथवा मुख्य बजट द्वारा विधान-मण्डल से व्यय की स्वीकृति प्राप्त करके यथाशीघ्र कर दी जाती है। अनुपूरक माँग या तो उस धनराशि के लिये हो सकती है जो उस पूरे अनुमानित व्यय के बराबर हो जिसके लिये उक्त निधि से अग्रिम दिया गया हो या सम्बन्धित अनुदान या भारित विनियोग के अन्तर्गत कुछ बचतों

**भूमिका**

**सरकारी लेखे  
नकद प्राप्तियों  
/ संवितरणों  
पर आधारित**

**सरकारी लेखे  
का विभाजन**

के उपलब्ध होने के कारण कम की गई धनराशि के लिये हो सकती है या अग्रिम की स्वीकृति देते समय व्यय उस अनुमान के कारण हो सकती है जो वाद में आवश्यकता से अधिक पाया गया हो या केवल ऐसी प्रतीक धनराशि के लिये हो सकती है, जिसके अन्तर्गत व्यय की सम्पूर्ण धनराशि सम्बन्धित अनुदान या भारित विनियोग में होने वाली बचतों से पूरी की जा सकती है ।

**लोक खाता (पब्लिक एकाउन्ट)** - प्रशासन के दौरान सरकार द्वारा या उसकी ओर से ऐसी धनराशियाँ भी प्राप्त की जाती हैं, जिनका सम्बन्ध समेकित निधि से नहीं होता है । उदाहरणार्थ - किसी ठेकेदार द्वारा प्रतिभूति (सिक्योरिटी) के रूप में या किसी वादी द्वारा न्यायालय में या किसी स्थानीय निकाय द्वारा सरकारी अभिकरण के माध्यम से किसी प्रायोजना को निस्पादन करने के लिये जमा की गई धनराशियाँ तथा विभिन्न भविष्य निधियों (प्राविडेन्ट फण्ड्स) और रक्षित निधियों (रिजर्व फण्ड्स) आदि में जमा की जाने वाली धनराशियाँ । ऐसी धनराशियाँ राज्य के लोक-खाता के अन्तर्गत जमा की जाती हैं । लोक-खाता से संवितरण की दशा में विधान-मण्डल की स्वीकृति की आवश्यकता नहीं होती क्योंकि ये धनराशियाँ समेकित निधि से नहीं दी जाती हैं । कुछ मामलों में विधान-मण्डल का अनुमोदन प्राप्त करके सरकार के राजस्व का एक अंश समेकित निधि से आहरित करके विशिष्ट प्रयोजनों जैसे : गन्ना अनुसंधान, सड़कों के रख-रखाव और औद्योगिक विकास आदि पर व्यय करने के लिये लोक-लेखे के अन्तर्गत पृथक निधियों में जमा कर दिया जाता है । तथापि प्रायोजनाओं सम्बन्धी वास्तविक व्यय को विधान-मण्डल का पुनः अनुमोदन प्राप्त करके समेकित निधि से ही व्यय किया जाता है और पुस्तक समायोजन द्वारा व्यय को सम्बन्धित निधि के नामे डाल दिया जाता है ।

4- समेकित निधि के दो मुख्य भाग होते हैं - (1) राजस्व लेखा (रेवेन्यू एकाउन्ट) और (2) पूंजी लेखा (कैपिटल एकाउन्ट) जिसमें पूंजीगत व्यय, लोक ऋण (पब्लिक डेट) तथा उधार और अग्रिम सम्मिलित हैं ।

**समेकित निधि  
के भाग**

**(1) राजस्व लेखा** - यह मुख्यतया विभिन्न करों व शुल्कों, सेवाओं के लिये फीस, जुर्मानों और जजियाँ आदि से प्राप्त सरकार की वर्तमान आय और इस आय से पूरे किये जाने वाले व्यय का लेखा होता है । राजस्व खाते से किया जाने वाला व्यय सामान्यतया सरकारी कार्यालयों और विभिन्न सेवाओं के सम्बन्ध में तथा सरकार द्वारा लिये गये ऋणों पर देय ब्याज के भुगतान आदि के लिये होता है । किसी वित्तीय वर्ष की ऐसी आय और व्यय के अन्तर को उस वर्ष का राजस्व बचत या घाटा कहते हैं, जबकि उस वर्ष के लिये अनुमानित आय अनुमानित व्यय से क्रमशः अधिक या कम होती है ।

**(2) पूंजीगत लेखा** - इसके अन्तर्गत पूंजीगत व्यय, लोक ऋण तथा उधार और अग्रिम से सम्बन्धित व्यय और उससे सम्बन्धित प्राप्तियाँ और वसूलियों का लेखा रहता है ।

**पूंजीगत व्यय** - मोटे तौर पर पूंजीगत व्यय वह व्यय है जो भौतिक और स्थायी प्रकार की ठोस परिसम्पत्तियों (जैसे - अभियंत्रण प्रायोजनाओं, भवनों आदि) की वृद्धि या उनके निर्माण के उद्देश्य से किया जाता है तथा इसमें सरकार द्वारा किये जाने वाले पूंजी-निवेश भी सम्मिलित होते हैं । तथापि यह परमावश्यक नहीं है कि ठोस परिसम्पत्तियाँ सदैव उत्पादक ही हों या उनसे राजस्व की प्राप्ति होती ही हो । पूंजी लेखे में से किसी प्रायोजना के प्रथम निर्माण के सारे व्यय तथा उससे चालू किये जाने तक की अवधि के अनुरक्षण व्यय और निर्माण कार्यों के आवश्यक विस्तार तथा सुधारों के सम्बन्ध में अन्य व्यय भी किये जाते हैं । किन्तु इसके बाद नैतिक रख-रखाव और मरम्मत सम्बन्धी व्यय तथा कार्य सम्पादन व्यय राजस्व लेखे से किये जाते हैं ।

**लोक ऋण** - इस शीर्षक के अन्तर्गत सरकार द्वारा लिये गये ऋण तथा उनके प्रतिदान के लिये की गई व्यवस्था होती है। कतिपय ऋण पूर्णतः अस्थायी प्रकार के होते हैं, जिन्हें “अल्पकालिक ऋण” कहा जाता है जैसे : अर्थोपाय अग्रिम। अन्य प्रकार के ऋणों को “स्थायी ऋण” कहा जाता है।

**उधार और अग्रिम** - सरकार द्वारा विभिन्न संस्थाओं या व्यक्तियों को जो ऋण और अग्रिम दिये जाते हैं उनके संवितरण तथा उनके समक्ष होने वाली वसूलियों को इस शीर्षक के अन्तर्गत पुरस्तांकित किया जाता है।

**राजस्व घाटा / राजस्व अतिरिक्त** - राजस्व प्राप्तियों एवं राजस्व व्यय के अन्तर को राजस्व घाटा / राजस्व अतिरिक्त (यथास्थिति) की संज्ञा दी जाती है।

**सकल राजकोषीय घाटा** - कुल व्यय (जिसमें राजस्व लेखे के व्यय के अतिरिक्त पूँजीगत परिव्यय के साथ ऋणों और अग्रिमों का संवितरण सम्मिलित है परन्तु ऋणों का प्रतिदान सम्मिलित नहीं है) में से कुल राजस्व प्राप्तियों, ऋणों एवं अग्रिम की वसूलियों के योग को घटाने पर जो राशि निकलती है वह सकल राजकोषीय घाटा प्रदर्शित करती है।

**प्राइमरी घाटा** - सकल राजकोषीय घाटे की जो राशि आंकलित होती है, उसमें से ब्याज अदायगियों का कुल व्यय-भार घटाने से जो राशि निकलती है वह प्राइमरी घाटा दर्शाती है।

5- अनुभाग तथा लेखा-शीर्षक समय-समय पर भारत के नियंत्रक महालेखा-परीक्षक द्वारा निर्धारित किये जाते हैं। निर्धारित किये गये मुख्य तथा लघु शीर्षकों में उक्त प्राधिकारी की स्वीकृति के बिना परिवर्तन नहीं किया जा सकता।

**अनुभाग तथा  
लेखा शीर्षक**

मुख्य शीर्षकों का विभाजन उप मुख्य शीर्षकों, लघु शीर्षकों, उप शीर्षकों, विस्तृत शीर्षकों तथा प्राथमिक इकाइयों (व्यय की मानक मदों) में किया जाता है। किन्तु यह आवश्यक नहीं है कि प्रत्येक मुख्य शीर्षक के अधीन उप मुख्य शीर्षक तथा प्रत्येक उप शीर्षक के अधीन विस्तृत शीर्षक हों। व्यय की एक ऐसी मद जिसके अन्तर्गत मुख्य शीर्षक से मानक मद तक सभी शीर्षकों का उल्लेख है, का उदाहरण निम्नवत् है :-

<b>प्रभाग</b>	<b>राजस्व लेखा</b>
अनुभाग	ख - सामाजिक सेवायें - (ख) स्वास्थ्य तथा परिवार कल्याण -
मुख्य शीर्षक	2210- चिकित्सा तथा लोक स्वास्थ्य -
उप मुख्य शीर्षक	02- शहरी स्वास्थ्य सेवायें - अन्य चिकित्सा पद्धतियां -
लघु शीर्षक	101- आयुर्वेद -
उप शीर्षक	05- अस्पताल तथा रूजालय -
विस्तृत शीर्षक	01- राजकीय आयुर्वेदिक कालेज, लखनऊ से सम्बद्ध आयुर्वेदिक चिकित्सालय -
प्राथमिक इकाई (मानक मद)	01- वेतन, 03- मंहगाई भत्ता, 04- यात्रा व्यय, 06- अन्य भत्ते, 08- कार्यालय व्यय,

इसी प्रकार प्राप्तियों की एक मद का उदाहरण निम्नवत् है :-

प्रभाग	राजस्व लेखा
अनुभाग	ख - करेतर राजस्व - (ग) अन्य करेतर राजस्व (i) सामान्य सेवायें -
मुख्य शीर्षक	0070- अन्य प्रशासनिक सेवायें -
उप मुख्य शीर्षक	02- चुनाव -
लघु शीर्षक	101- चुनाव फार्मों और दस्तावेजों की बिक्री से आय -
उप शीर्षक	01- विधान सभा और संसद निर्वाचन क्षेत्र की प्राप्तियाँ -
विस्तृत शीर्षक	01- निर्वाचन नामावलियों की बिक्री से प्राप्तियाँ -

6- संविधान के अनुच्छेद-202 के अनुसार यह अपेक्षित है कि प्रत्येक वित्तीय वर्ष के सम्बन्ध में राज्य के विधान-मण्डल के सदनों के समक्ष राज्यपाल, राज्य की उस वर्ष के लिये अनुमानित प्राप्तियों और व्यय का विवरण रखवायेगें जिसे "वार्षिक वित्तीय विवरण" के नाम से निर्दिष्ट किया गया है और जिसे आमतौर पर "आय-व्ययक" समझा जाता है और उस वित्तीय विवरण में दिये हुये व्यय के अनुमानों में उन धनराशियों को पृथक-पृथक दिखाया जायेगा जो राज्य की समेकित निधि पर भारित व्यय तथा उस निधि से किये जाने वाले अन्य प्रस्तावित व्यय की पूर्ति के लिये अपेक्षित हो और उनमें राजस्व लेखे पर होने वाले व्यय का अन्य व्यय से भेद किया जायेगा।

**वार्षिक वित्तीय  
विवरण / आय  
- व्ययक**

**भारित व्यय -** भारित व्यय में निम्नलिखित प्रकार के व्यय सम्मिलित होते हैं :-

- राज्यपाल की परिलब्धियाँ और भत्ते तथा उनके पद से सम्बन्धित अन्य व्यय;
- विधान सभा के अध्यक्ष तथा उपाध्यक्ष और विधान परिषद् के सभापति तथा उप-सभापति के वेतन और भत्ते;
- ऐसे ऋण-भार जिनका दायित्व राज्य पर है, जिनके अन्तर्गत ब्याज, ऋण शोधन निधि भार और मोचन भार, उधार लेने और ऋण सेवा तथा ऋण मोचन सम्बन्धी अन्य व्यय सम्मिलित है;
- उच्च न्यायालय के न्यायाधीशों के वेतन, भत्तों तथा पेंशन से सम्बन्धित व्यय और उच्च न्यायालय के प्रशासनिक व्यय, जिसमें उच्च न्यायालय के पदाधिकारियों और सेवकों के समस्त वेतन, भत्ते और पेंशनें सम्मिलित है;
- किसी न्यायालय या मध्यस्थ न्यायाधिकरण के निर्णय, आज्ञापति या पंचाट के भुगतान के लिये अपेक्षित कोई धनराशियाँ ;
- संविधान के अनुच्छेद-290 के अधीन न्यायालयों या आयोगों के व्यय तथा पेंशनों के व्यय के विषय में समायोजन;
- राज्य के लोक सेवा आयोग के व्यय, जिनमें आयोग के सदस्यों तथा कर्मचारियों को अथवा उनके विषय में देय वेतन, भत्तों तथा पेंशन के व्यय सम्मिलित हैं, और
- संविधान या राज्य के विधान-मण्डल से विधि द्वारा समेकित निधि पर भारित घोषित किया गया कोई अन्य व्यय। [दिखिये संविधान के अनुच्छेद 202 (3), 229 (3) तथा 322]

7- आय-व्ययक के लेखों में सामान्यतया चार प्रकार के आँकड़े दिये होते हैं :-

- आय-व्ययक वर्ष के आय-व्ययक अनुमान ।
- आय-व्ययक वर्ष से पूर्व के आय-व्ययक अनुमान, जैसे कि विधान-मण्डल के समक्ष मूलरूप में प्रस्तुत किये गये थे ।
- आय-व्ययक वर्ष से पूर्व वर्ष के पुनरीक्षित अनुमान ।
- आय-व्ययक वर्ष से पूर्व वर्ष के ठीक पहले के वर्ष का लेखा (वास्तविक आँकड़े) ।

आय-व्ययक वर्ष के पूर्व के वर्षों के आँकड़े केवल तुलना करने के उद्देश्य से दिये जाते हैं ।

उपरोक्त सभी अनुमानों को हजार रुपये के गुणांकों में दिखाया जाता है ।

8- व्यय के अनुमानों में सम्मिलित धनराशियाँ इस प्रकार हैं :-

(1) जिन्हें “स्थायी स्वीकृतियाँ” के अन्तर्गत वार्षिक व्यय को पूरा करने के लिये अपेक्षित धनराशियाँ कहा जा सकता है और (2) आय-व्ययक वर्ष में प्रस्तावित नये व्यय को पूरा करने के लिये अपेक्षित धनराशियाँ । श्रेणी (2) के अन्तर्गत आने वाली मदों के लिये व्यय करने के पूर्व विधान-मण्डल की विशिष्ट स्वीकृति लेनी आवश्यक होती है, सिवाय उस दशा में जबकि आकस्मिकता निधि से अग्रिम लेकर व्यय करने का प्राधिकार दिया गया हो । अनुदान की प्रत्येक माँग में सबसे पहले प्रस्तावित कुल अनुदान का एक विवरण रहता है और उसके बाद अनुदान के अन्तर्गत व्योरेवार अनुमानों का विवरण रहता है ।

9- भारत व्यय विषयक अनुमानों पर विधान-मण्डल का मतदान अपेक्षित नहीं है, फिर भी ऐसे व्यय के अनुमानों पर दोनों सदनों में विचार-विमर्श किया जा सकता है । किन्तु संविधान के अनुच्छेद-211 के उस निर्बन्धन का पालन किया जाना चाहिये जिसमें यह दिया हुआ है कि उच्चतम् न्यायालय या उच्च न्यायालय के किसी न्यायाधीश के अपने कर्तव्य पालन से सम्बन्धित आचरण के विषय में कोई चर्चा न की जायेगी । जहाँ तक अन्य व्यय का सम्बन्ध है, उसके अनुमान, अनुदानों की माँगों के रूप में विधान सभा में मतदान के लिये प्रस्तुत किये जाते हैं । विधान सभा को कोई माँग स्वीकार करने या स्वीकार न करने अथवा उसमें उल्लिखित धनराशि में कटौती करने के वाद उसे स्वीकार करने का अधिकार है । यह अनुमान विधान परिषद् के समक्ष भी रखे जाते हैं जो उस पर चर्चा कर सकती है, किन्तु उस पर उनको मतदान नहीं करना होता है ।

**आय-व्ययक के  
लेखों में  
सम्मिलित विषय**

**अनुदानों की  
माँगों पर  
मतदान**

10- आय-व्ययक पर सामान्य चर्चा हो जाने और विधान सभा द्वारा अनुदानों की विभिन्न माँगों को स्वीकार कर लिये जाने के बाद राज्य की समेकित निधि ऐसी सभी धनराशियों के विनियोग की व्यवस्था के लिये एक विधेयक लाया जाता है । विधान सभा द्वारा स्वीकृत अनुदान और समेकित निधि पर भारत व्यय की पूर्ति के लिये आवश्यक हो किन्तु किसी भी दशा में उन धनराशियों से अधिक न हो जो पहले नों सदनों के समक्ष प्रस्तुत विवरण-पत्र में दिखाई गई हों । किसी ऐसे विधेयक पर न कोई संशोधन प्रस्तावित नहीं किया जा सकता जिससे किसी अनुदान की धनराशि नतम् हो जाय, किसी अनुदान का उद्देश्य बदल जाय या राज्य की समेकित निधि भारत किसी व्यय की धनराशि घट-बढ़ जाय । विधान परिषद् विधेयक के सम्बन्ध अपनी सिफारिशें कर सकती है किन्तु यह विधान सभा की इच्छा पर है कि वह स्वीकार करें या न करें । विधान परिषद् द्वारा विधेयक पर विचार किये जाने

**विनियोग  
विधेयक**

और उसे अपनी सिफारिशों के साथ, यदि कोई हो, विधान सभा को वापस कर दिये जाने के बाद विधेयक राज्यपाल महोदय के पास उनकी स्वीकृति के लिये भेजा जाता है और उनकी स्वीकृति प्राप्त हो जाने पर उनमें दी गई धनराशियाँ सम्बन्धित वर्ष में सरकार द्वारा व्यय किये जाने के लिये उपलब्ध हो जाती है।

11- अनुदान की किसी विशेष माँग के सम्बन्ध में विधान-मण्डल द्वारा स्वीकृत धनराशि या भारत व्यय के लिये आय-व्ययक में सम्मिलित धनराशि एकमुश्त धनराशि के रूप में होती है, यद्यपि यह अनुमानों में दिये गये व्योरो पर आधारित होते हैं। अनुमान अधीनस्थ प्राधिकारियों द्वारा प्रस्तुत सूचना पर आधारित है। यह हो सकता है कि कुछ कारणवश कतिपय शीर्षकों के अन्तर्गत व्यवस्थित धनराशियाँ वास्तविक आवश्यकताओं से अधिक पायी जाय और अन्य शीर्षकों के अधीन व्यवस्थित धनराशियाँ वास्तविक आवश्यकताओं से कम पड़ जाय। विधान-मण्डल द्वारा स्वीकृत अनुदान की किसी माँग या भारत विनियोग के अन्तर्गत प्राधिकृत कुल धनराशि में फिर वृद्धि नहीं की जा सकती, परन्तु सरकार धनराशियों के आवश्यक संक्रमण की स्वीकृति देकर (जिसे "पुनर्विनियोग" कहा जाता है) अपेक्षित पुनः समायोजन कर सकती है। ऐसा करने के लिये कतिपय नियमों और शर्तों का अनुपालन अनिवार्य है। विधान-मण्डल द्वारा स्वीकृत आय-व्ययक में सम्मिलित न की गई नयी मदों, प्रस्तावों या योजनाओं पर व्यय बचतों से नहीं किया जा सकता जब तक कि ऐसा करने के लिये प्रतीक अनुपूरक माँग द्वारा विधान-मण्डल की स्वीकृति न ले ली जाय और न मतदेय तथा भारत व्यय में धनराशियों का कोई संक्रमण किया जा सकता है। राजस्व लेखे से पूंजी लेखे को तथा पूंजी लेखे के राजस्व लेखे को भी पुनर्विनियोग द्वारा संक्रमण वर्जित है।

## पुनर्विनियोग

12- लोक निधियों के व्यय करने में विधान-मण्डल की इच्छाओं की, जैसी कि वे विनियोग अधिनियमों द्वारा व्यक्त की जाती हैं, सरकार किस सीमा तक पूर्ति करती है, यह भारत के नियंत्रक महालेखापरीक्षक देखते हैं। यह अधिकारी संविधान के अधीन कार्यपालिका तथा विधान-मण्डल के नियंत्रण के अन्तर्गत नहीं आते और केवल भारत के राष्ट्रपति के प्रति उत्तरदायी हैं। विधान-मण्डल के प्रति उनका यह कर्तव्य पूरा करने के साथ-साथ वे सरकार की ओर से भी यह देखते हैं कि कहीं अधीनस्थ अधिकारी प्राधिकृत व्यय से अधिक व्यय तो नहीं कर रहे हैं। वे समय-समय पर सरकार का ध्यान अनियमितताओं की ओर आवश्यक कार्यवही के लिये आकर्षित करते रहते हैं। इस कार्य को वह अपने अभिकर्ता, महालेखाकार, उत्तर प्रदेश द्वारा सम्पादित करते हैं। महालेखाकार सरकारी लेन-देन के लेखे संकलित करते हैं और अपने अधिकारियों तथा कर्मचारियों द्वारा आवश्यक लेखा-परीक्षा कराते हैं। उनके निर्देशों के अनुसार कार्य करने वाले अधिकारी समस्त सरकारी कोषागारों में बैठते हैं और सभी प्राप्तियों तथा संवितरणों का लेखा तैयार करते हैं। यह लेखे उनके द्वारा महालेखाकार को प्रति मास अथवा ऐसे समय पर जिन्हें वह निश्चित करें, प्रस्तुत किये जाते हैं। महालेखाकार प्राप्तियों और व्यय की प्रगति तथा उनकी किसी असाधारण वृद्धि या कमी की सूचना सरकार को वर्ष में समय-समय पर देते रहते हैं। वर्ष का लेखा बन्द हो जाने के बाद वह विनियोग लेखे तथा वित्त लेखे संकलित करते हैं। इनको वह अपनी टिप्पणी तथा प्रतिवेदन के साथ भारत के नियंत्रक महालेखा-परीक्षक को प्रस्तुत करते हैं। नियंत्रक महालेखा-परीक्षक उक्त लेखे और प्रतिवेदन अपने प्रमाण-पत्र तथा टिप्पणियों सहित (यदि कोई हों) विधान-मण्डल के समक्ष प्रस्तुत करने के लिये राज्यपाल को भेज देते हैं। विधान-मण्डल की ओर से उनकी जांच "लोक लेखा समिति" द्वारा की जाती है और वह अपना प्रतिवेदन तथा सिफारिशें विधान-मण्डल को प्रस्तुत करती हैं, इसके बाद सम्बन्धित विभागों से इन टिप्पणियों और सिफारिशों पर आवश्यक कार्यवाही करने तथा उचित समय के अन्दर उनके अनुपालन की सूचना देने के लिये कहा जाता है। यदि विनियोग लेखे से यह पता चले कि किसी वर्ष में विधि द्वारा प्राधिकृत धनराशि से अधिक व्यय हो गया है तो ऐसे व्यय को विनियमित करने के लिये विधान-मण्डल के सामने संविधान के अनुच्छेद-205 के अनुसार "अतिरिक्त अनुदान की माँग" प्रस्तुत की जाती है।

## नियंत्रण

13- विधान-मण्डल के समक्ष प्रस्तुत आय-व्ययक (बजट) साहित्य के निम्नलिखित छः खण्ड है :-

## बजट साहित्य का विवरण

खण्ड-1 - वर्ष 2002-2003 के बजट अनुमानों पर मुख्य मंत्री जी का बजट भाषण ।

खण्ड-2 - इस खण्ड के दो भाग हैं जिनमें निम्न सामग्री सम्मिलित है :-

भाग - 1 - वर्ष 2002-2003 का वार्षिक वित्तीय विवरण तथा वित्तीय स्थिति की संक्षिप्त समीक्षा, जिसमें 2000-2001 के वास्तविक आँकड़ों, 2001-2002 के पुनरीक्षित अनुमानों और 2002-2003 के आय-व्ययक अनुमानों की समीक्षा की गई है । इसके अतिरिक्त इस भाग में संकलित नत्थियों एवं परिशिष्ट में निम्नलिखित सूचनायें भी दी गई हैं :-

- (1) राज्य की कुल ऋणग्रस्तता;
- (2) सरकार द्वारा स्वीकृत विभिन्न उधार और अग्रियों के अदत्त शेष;
- (3) विभिन्न रक्षित निधियों (जिनमें अवमूल्यन रक्षित निधियाँ भी सम्मिलित हैं) के नियत शेष तथा विभिन्न ऋण शोधन निधियों की शेष धनराशियाँ;
- (4) ब्याज सम्बन्धी भुगतानों का विश्लेषण;
- (5) ब्याज सम्बन्धी प्राप्तियों का विश्लेषण;
- (6) विभिन्न संस्थाओं को दी जाने वाली सहायक अनुदानों के रूप में स्वीकृत की गई धनराशियों का विवरण;
- (7) सरकारी वाणिज्यिक विभाग (रिंवाई) का वित्तीय विवरण;
- (8) राज्य सरकार द्वारा दी गई उन प्रत्याभूतियों का विवरण, जिनका अनिश्चित दायित्व समेकित निधि पर पड़ता है;
- (9) राज्य कर्मचारियों के वेतन एवं भत्तों पर होने वाले व्यय की अनुसूची;
- (10) पेंशन तथा अन्य सेवानिवृत्ति हित लाभ;
- (11) कतिपय लेखाशीर्षकों के अन्तर्गत महालेखाकार से प्राप्त वर्ष 2000-01 के संशोधित आँकड़ों का विवरण;
- (12) बकायों की स्थिति तथा
- (13) वर्ष 2002-2003 के आय-व्ययक अनुमानों का अनुदानवार व्यौरा ।

भाग - 2 - के इस भाग में अनुदानवार व्यय की तुलनात्मक समीक्षा दी गई है ।

खण्ड - 3 - इस खण्ड में नई मदों, नई योजना अथवा नये निर्माण-कार्यों पर किये जाने वाले प्रस्तावित व्यय को स्पष्ट करने के लिये संक्षिप्त टिप्पणियाँ दी गई हैं ।

खण्ड - 4 - इसमें राजस्व लेखे की प्राप्तियों, लोक ऋण से प्राप्तियों तथा उधार और अग्रियों की वसूलियों के व्योरेवार अनुमान दिये गये हैं ।

खण्ड - 5 - इसमें विभिन्न अनुदानों के अन्तर्गत राजस्व व्यय तथा पूंजी लेखे के व्यय / संवितरण के व्योरेवार अनुमान दिये गये हैं । सुविधा के लिये इसे दस भागों में मुद्रित किया गया है, जिनमें सम्मिलित अनुदानों का विवरण निम्नवत् है -

- भाग-1 1. आबकारी विभाग, 2. आवास विभाग, 3. उद्योग विभाग (लघु उद्योग एवं निर्यात प्रोत्साहन), 4. (खानों और खनिज), 5. (खादी एवं ग्रामोद्योग), 6. (हथकरघा उद्योग), 7. (भारी एवं मध्यम उद्योग), 8. (मुद्रण तथा लेखन-सामग्री), 9. ऊर्जा विभाग
- भाग-2 10. कृषि तथा अन्य सम्बद्ध विभाग (औद्योगिक एवं रेशम विकास), 11. (कृषि), 12. (भूमि विकास एवं जल संसाधन), 13. (ग्राम्य विकास), 14. (पंचायती राज), 15. (पशुधन), 16. (दुग्धशाला विकास), 17. (मत्स्य), 18. (सहकारिता)

- भाग-3 19. कार्मिक विभाग (प्रशिक्षण तथा अन्य व्यय), 20. (लोक सेवा आयोग एवं लोक सेवा अधिकरण) 21. खाद्य तथा रसद विभाग, 22. खेल विभाग, 23. गन्ना विकास विभाग (गन्ना), 24. (चीनी उद्योग), 25. गृह विभाग (कारागार), 26. (पुलिस), 27. (नागरिक सुरक्षा), 28. (राजनैतिक पेंशन तथा अन्य व्यय), 29. गोपन विभाग (राज्यपाल सचिवालय), 30. (राजस्व विशिष्ट अभिसूचना निदेशालय तथा अन्य व्यय)
- भाग-4 31. चिकित्सा विभाग (चिकित्सा शिक्षा एवं प्रशिक्षण), 32. (एलोपैथी चिकित्सा), 33. (आयुर्वेदिक एवं यूनानी चिकित्सा), 34. (होम्योपैथी चिकित्सा), 35. (परिवार कल्याण), 36. (सार्वजनिक स्वास्थ्य)
- भाग-5 37. नगर विकास विभाग, 38. नागरिक उड्डयन विभाग, 39. भाषा विभाग, 40. नियोजन विभाग, 41. निर्वाचन विभाग, 42. न्याय विभाग, 43. परिवहन विभाग, 44. पर्यटन विभाग, 45. पर्यावरण विभाग, 46. प्रशासनिक सुधार विभाग 47. प्राविधिक शिक्षा विभाग, 48. मुरिलम नक्फ विभाग, 49. महिला एवं बाल कल्याण विभाग, 50. राजस्व विभाग (जिला प्रशासन), 51. (देवी विपत्तियों के सम्बन्ध में राहत), 52. (राजस्व परिषद् तथा अन्य व्यय), 53. राष्ट्रीय एकीकरण विभाग
- भाग-6 54. लोक निर्माण विभाग (अधिष्ठान), 55. (भवन), 58. (संचार साधन), 59. (राज्य सम्पत्ति निदेशालय)
- भाग-7 60. वन विभाग, 61. वित्त विभाग (ऋण सेवा तथा अन्य व्यय), 62. (अधिवर्ष भत्ते तथा पेंशने), 63. (कोषागार तथा लेखा प्रशासन), 64. (राज्य लाटरी), 65. (लेखा परीक्षा, अल्प बचत आदि), 66. (सामूहिक बीमा), 67. विधान परिषद् सचिवालय, 68. विधान सभा सचिवालय, 69. विधायी एवं संसदीय कार्य विभाग (विधान मण्डल), 70. विज्ञान एवं प्रौद्योगिकी विभाग
- भाग-8 71. शिक्षा विभाग (प्राथमिक शिक्षा), 72. (माध्यमिक शिक्षा), 73. (उच्च शिक्षा), 75. (राज्य शैक्षिक अनुसंधान एवं प्रशिक्षण परिषद्)
- भाग-9 76. श्रम विभाग (श्रम कल्याण), 77. (सेवा योजन), 78. सचिवालय प्रशासन विभाग, 79. समाज कल्याण विभाग (विकलांग एवं पिछड़ा वर्ग कल्याण), 80. (समाज कल्याण एवं अनुसूचित जातियों का कल्याण), 81. (जनजति कल्याण), 82. सतर्कता विभाग, 83. समाज कल्याण विभाग (अनुसूचित जातियों के लिए विशेष घटक योजना), 84. सामान्य प्रशासन विभाग, 85. सार्वजनिक उद्यम विभाग, 86. सूचना विभाग, 87. सैनिक कल्याण विभाग, 88. संस्थागत वित्त विभाग (निदेशालय), 89. (व्यापाकर कर), 90. (मनोरंजन तथा बाजीकर), 91. (स्टाम्प एवं पंजीकरण) 92. संस्कृति विभाग
- भाग-10 93. सिंचाई विभाग (अधिष्ठान), 94. (निर्माण कार्य), 95. उत्तरांचल विकास विभाग

खण्ड - 6 - इस खण्ड में राज्य के दिनांक 01.04.2001 को विद्यमान स्वीकृत पदों के विवरण मुद्रित किये गये हैं ।

14- बजट सम्बन्धी जानकारी वित्त विभाग की वेब साइट <http://upgov.up.nic.in/upfinance/> पर भी उपलब्ध है ।

वेब साइट

---

वित्तीय  
स्थिति  
की  
समीक्षा

---

## वित्तीय स्थिति की समीक्षा

इस भाग में निम्नलिखित अनुमानों/वास्तविक आँकड़ों की संक्षिप्त समीक्षा की गई है :-

- (1) वर्ष 2000-2001 के वास्तविक आँकड़ों की तुलनात्मक समीक्षा उसी वर्ष (2000-2001) के आय-व्ययक अनुमानों से की गयी है,  
 (2) वर्ष 2001-2002 के पुनरीक्षित अनुमानों की तुलना उसी वर्ष (2001-2002) के आय-व्ययक अनुमानों से की गयी है, और  
 (3) वर्ष 2002-2003 के आय-व्ययक के व्यय पक्ष के अनुमानों की तुलना वर्ष 2001-2002 के आय-व्ययक अनुमानों से तथा प्राप्ति पक्ष के अनुमानों की तुलना पुनरीक्षित अनुमान 2001-2002 से की गयी है ।

### 2000-2001 का लेखा

नीचे दिये हुए विवरण-पत्र में 2000-2001 के लेखे संक्षेप में दिये गये हैं :-

(करोड़ रुपयों में)

प्रभाग	मूल आय-व्ययक अनुमान 2000-2001	वास्तविक आँकड़े * 2000-2001
1	2	3
<b>प्रारम्भिक शेष</b>	(-) 618.87	* 37.61
<b>1- समेकित निधि</b>		
<b>प्राप्तियाँ—</b>		
राजस्व लेखों की प्राप्तियाँ	27038.62	24743.30
<b>पूँजी लेखों की प्राप्तियाँ—</b>		
ऋणों से प्राप्तियाँ	18768.09	23905.49
ऋणों और अग्रिमों की वसूलियाँ	408.31	295.90
योग, पूँजी लेखों की प्राप्तियाँ	19176.40	24201.39
योग, प्राप्तियाँ	46215.02	48944.69
<b>व्यय—</b>		
राजस्व लेखों का व्यय—	32923.78	31032.61
<b>पूँजी लेखों का व्यय—</b>		
पूँजीगत परिव्यय	4129.54	3267.54
ऋणों का प्रतिदान	10130.16	18680.34
ऋण और अग्रिम	2751.56	918.57
योग, पूँजी लेखों का व्यय	17011.26	22866.45
योग, व्यय	49935.04	53899.06
समेकित निधि में घाटा(-)/बचत(+)	(-) 3720.02	(-) 4954.37
<b>2- आकरिमकता निधि (शुद्ध)</b>	-----	(-) 322.60
<b>3- लोक लेखा (शुद्ध)</b>	3210.41	5276.41
समस्त लेन-देनों का शुद्ध परिणाम	(-) 509.61	(-) 0.56
अंतिम शेष	(-) 1128.48	* 37.05

\* महालेखाकार के लेखों के अनुसार।

वित्तीय वर्ष 2000-2001 के आय-व्ययक में कुल 46215.02 करोड़ रुपये की प्राप्ति अनुमानित थी जिसमें राजस्व लेखे में 27038.62 करोड़ रुपये तथा पूंजी लेखे में 19176.40 करोड़ रुपये का अनुमान था । राजस्व लेखे की कुल अनुमानित प्राप्ति 27038.62 करोड़ रुपये के सापेक्ष कुल वास्तविक प्राप्ति 24743.30 करोड़ रुपये की ही हुयी । इस प्रकार 2295.32 करोड़ रुपये की कम प्राप्ति हुयी । पूंजी लेखे की कुल अनुमानित प्राप्ति 19176.40 करोड़ रुपये के सापेक्ष 24201.39 करोड़ रुपये की वास्तविक प्राप्ति हुयी जो कि अनुमानित प्राप्ति से 5024.99 करोड़ रुपये अधिक थी । इस सम्बन्ध में यह उल्लेखनीय है कि पूंजीगत प्राप्ति में 14735.24 करोड़ रुपये रिजर्व बैंक ऑफ इण्डिया से प्राप्त अध्युपाय अग्रिम की मद में है ।

समग्र प्राप्तियों को हिसाब में लेने पर यह ज्ञात होता है कि यद्यपि आलोच्य वर्ष में अनुमानित प्राप्ति से कुल 2729.67 करोड़ रुपये की अधिक प्राप्ति हुयी परन्तु राजस्व प्राप्तियों में कुल 2295.32 करोड़ रुपये की कमी हुयी है । यह कमी मुख्यतः केन्द्रीय सरकार से सहायता अनुदान, आयकर में राज्यांश / विक्री / व्यापार कर, स्टाम्प तथा पंजीकरण, राज्य उत्पाद शुल्क, माल तथा यात्रीकर की मदों में कम प्राप्ति के कारण हुयी है । कुल प्राप्तियों में जो वृद्धि परिलक्षित हो रही है वह मुख्यतः अध्युपाय अग्रिम की मद में 7500.00 करोड़ रुपये के सापेक्ष 14735.24 करोड़ रुपये की प्राप्ति के कारण है ।

वर्ष 2000-2001 के आय व्ययक अनुमानों के सापेक्ष भारत सरकार से प्राप्त करों एवं शुल्कों में अंश/सहायता/ऋण की स्थिति निम्नवत रही :-

(करोड़ रुपयों में)

मदें	आय-व्ययक अनुमान 2000-2001	वास्तविक आँकड़े 2000-2001	न्यूनाधिकताएँ वृद्धि +/कमी -	प्रतिशत
1- आयकर में राज्य सरकार का अंश	3486.27	1798.68	(-) 1687.59	51.59
2- संघ उत्पादन शुल्क में राज्य का अंश	4858.32	7246.79	(+) 2388.47	149.16
3- केन्द्रीय सरकार से सहायता अनुदान	5292.87	2773.18	(-) 2519.69	52.39
4- केन्द्रीय सरकार से कर्ज तथा अग्रिम	7802.40	2516.90	(-) 5285.50	32.26
योग	21439.86	14335.55	(-) 7104.31	66.86

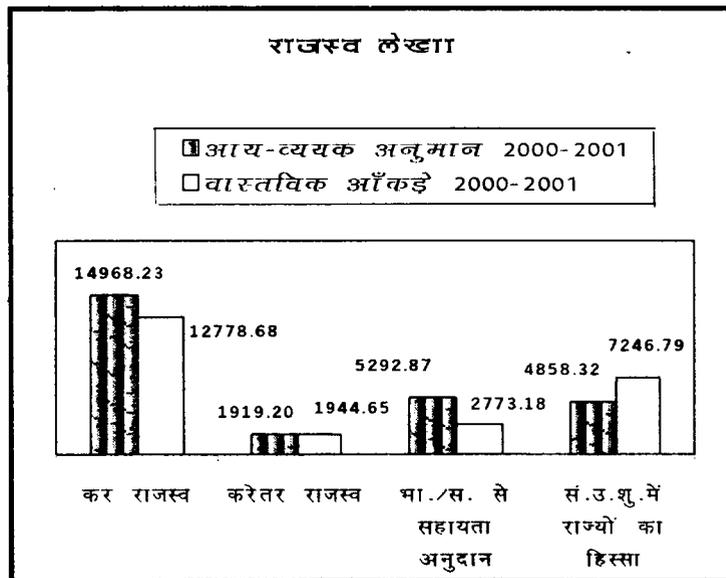
उपरोक्त वास्तविक प्राप्तियों के आधार पर भारत सरकार से करों एवं शुल्कों में अंश/ सहायता/ऋण के रूप में प्राप्त कुल 14335.55 करोड़ रुपये की धनराशि वर्ष 2000-2001 के आय व्ययक अनुमानों से 7104.31 करोड़ रुपये कम रही । इस प्रकार भारत सरकार से अनुमानित प्राप्तियों का मात्र 66.86 प्रतिशत धनराशि ही प्राप्त हुयी । संघ उत्पादन शुल्क में राज्यांश को छोड़कर प्रत्येक मद में कम धनराशि प्राप्त हुयी ।

उपरोक्त के अतिरिक्त राज्य सरकार के कर राजस्व की प्रमुख मदों में न्यूनाधिकतायें निम्न प्रकार थी :- (करोड़ रुपयों में)

मदें	आय-व्ययक अनुमान 2000-2001	वास्तविक आँकड़े 2000-2001	न्यूनाधिकताएँ वृद्धि +/कमी -	प्रतिशत
1- भू राजस्व	90.00	69.85	(-) 20.15	77.61
2- स्टाम्प तथा पंजीकरण फीस	1472.42	1269.75	(-) 202.67	86.24
3- राज्य उत्पाद शुल्क	2500.00	2238.54	(-) 261.46	89.54
4- बिक्री/व्यापार कर	6375.00	6118.37	(-) 256.63	95.97
5- वाहन कर	275.17	543.08	(+) 267.91	197.36
6- माल तथा यात्री कर	453.68	85.81	(-) 367.87	18.91
7- विद्युतकर तथा शुल्क	157.00	136.31	(-) 20.69	86.82
8- वस्तुओं तथा सेवाओं पर अन्य कर और शुल्क	151.69	504.58	(+) 352.89	332.64
9- अन्य कर राजस्व	7.00	13.71	(+) 6.71	195.86
योग	11481.96	10980.00	(-) 501.96	95.63

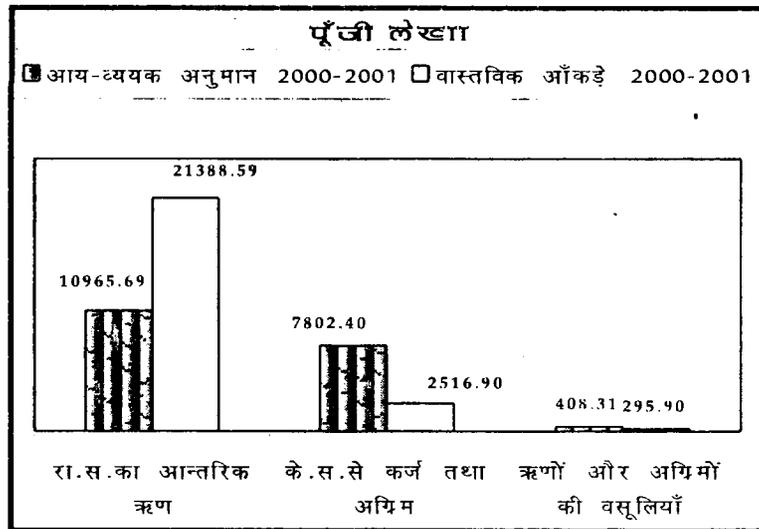
राज्य सरकार की समग्र प्राप्तियों की न्यूनाधिकतायें निम्नवत परिलक्षित हुयी :- (करोड़ रुपयों में)

मदें	आय-व्ययक अनुमान 2000-2001	वास्तविक आँकड़े 2000-2001	न्यूनाधिकताएँ वृद्धि +/कमी -	प्रतिशत
<b>राजस्व लेखा</b>				
1- कर राजस्व	14968.23	12778.68	(-) 2189.55	85.37
2- करेतर राजस्व	1919.20	1944.65	(+) 25.45	101.33
3- केन्द्रीय सरकार से सहायता अनुदान	5292.87	2773.18	(-) 2519.69	52.39
4- संघ उत्पादन शुल्क में राज्यों का हिस्सा	4858.32	7246.79	(+) 2388.47	149.16
राजस्व प्राप्तियाँ	27038.62	24743.30	(-) 2295.32	91.51



(करोड़ रुपयों में)

मदें	आय-व्ययक अनुमान 2000-2001	वास्तविक आँकड़े 2000-2001	न्यूनाधिकताएँ वृद्धि +/कमी -	प्रतिशत
<b>पूँजी लेखा</b>				
1- राज्य सरकार का आन्तरिक ऋण	10965.69	21388.59	(+)10422.90	195.05
2- केन्द्रीय सरकार से कर्ज तथा अग्रिम	7802.40	2516.90	(-) 5285.50	32.26
3- ऋणों और अग्रिमों की वसूलियाँ	408.31	295.90	(-) 112.41	72.47
पूँजी लेखे की प्राप्तियाँ	19176.40	24201.39	(+)5024.99	126.20

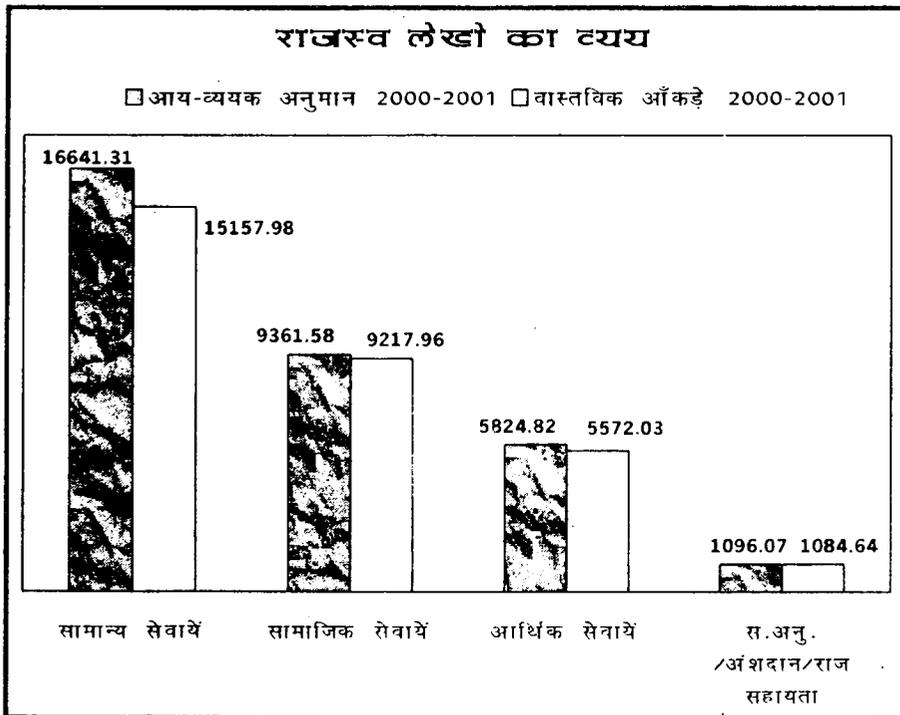


### राजस्व लेखे का व्यय -

वर्ष 2000-2001 के आय व्ययक में राजस्व व्यय हेतु कुल 32923.78 करोड़ रुपये की व्यवस्था की गयी थी जिसमें केन्द्रीय आयोजनागत योजनाओं, केन्द्र द्वारा पुरोनिधानित योजनाओं और राज्य योजनागत योजनाओं के लिये आयोजनागत पक्ष में 5431.27 करोड़ रुपये तथा आयोजनेतर पक्ष में 27492.51 करोड़ रुपये का व्यय अनुमानित था। किन्तु वर्ष के दौरान कुल 31032.61 करोड़ रुपये का ही व्यय हुआ जिसमें आयोजनागत पक्ष में 3686.01 करोड़ रुपये तथा आयोजनेतर पक्ष में 27346.60 करोड़ रुपये का ही व्यय हुआ। इस प्रकार कुल वास्तविक राजस्व व्यय अनुमानित व्यय से 1891.17 करोड़ रुपये कम रहा। संक्षेप में स्थिति निम्न प्रकार रही :-

(करोड़ रुपये में)

मदें	आय-व्ययक अनुमान 2000-2001		वास्तविक आँकड़े 2000-2001		न्यूनाधिकताएँ वृद्धि +/कमी -	
	आयोजनागत	आयोजनेतर	आयोजनागत	आयोजनेतर	आयोजनागत	आयोजनेतर
1-सामान्य सेवायें	311.04	16330.27	93.76	15064.22	(-) 217.28	(-) 1266.05
2-सामाजिक सेवायें	2182.78	7178.80	1775.87	7442.09	(-) 406.91	(+) 263.29
3-आर्थिक सेवायें	2937.45	2887.37	1816.38	3755.65	(-) 1121.07	(+) 868.28
4-सहायक अनुदान/ अंशदान / राज सहायता	---	1096.07	---	1084.64	---	(-) 11.43
योग-राजस्व लेखा	5431.27	27492.51	3686.01	27346.60	(-) 1745.26	(-) 145.91



### पूँजी लेखों का व्यय -

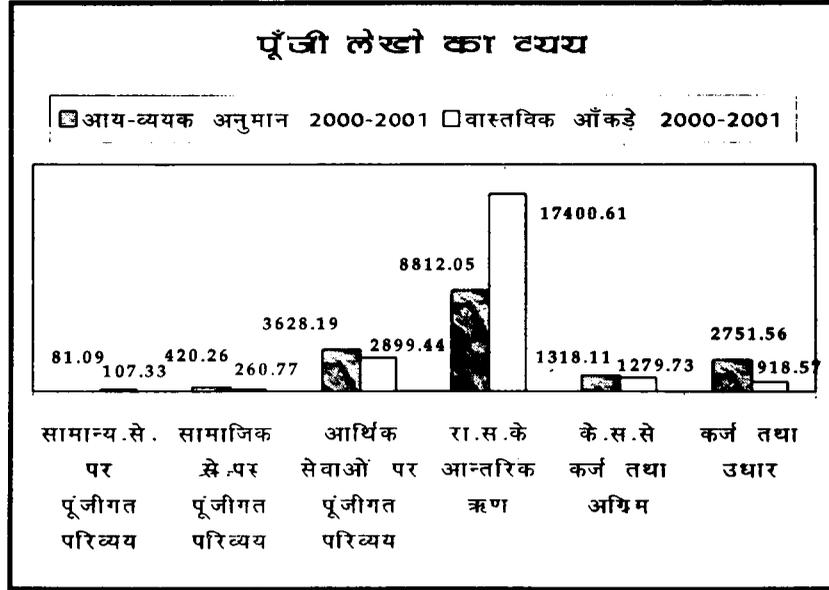
वर्ष 2000-2001 के मूल आय व्ययक में पूँजीगत पक्ष में 17011.26 करोड़ रुपये की व्यवस्था थी जिसमें आयोजनागत पक्ष में 5966.63 करोड़ तथा आयोजनेतर पक्ष में 11044.63 करोड़ रुपये की व्यवस्था की गयी थी। इसके सापेक्ष वास्तविक व्यय 22866.45 करोड़ रुपये रहा जिसमें आयोजनागत पक्ष में 3436.66 करोड़ रुपये तथा आयोजनेतर पक्ष में 19429.79 करोड़ रुपये था। इस प्रकार मूल अनुमानों की तुलना में कुल वास्तविक व्यय 5855.19 करोड़ रुपये अधिक रहा। उपरोक्त वास्तविक व्यय में जो वृद्धि परिलक्षित हो रही है वह मुख्यतः अध्यापय अभिम की मद में 7500.00 करोड़ रुपये के सापेक्ष 16873.86 करोड़ रुपये के भुगतान के कारण है।

उपर्युक्त कुल पूँजीगत व्यय में 16873.86 करोड़ रुपये रिजर्व बैंक ऑफ इण्डिया से प्राप्त अध्युपाय अग्रिम के भुगतान से सम्बन्धित है ।

(करोड़ रुपयों में)

मदें	आय-व्ययक अनुमान 2000-2001		वास्तविक आँकड़े 2000-2001		न्यूनाधिकताएँ वृद्धि (+)/कमी (-)	
	आयोजनागत	आयोजनेतर	आयोजनागत	आयोजनेतर	आयोजनागत	आयोजनेतर
1-सामान्य सेवाओं पर पूँजीगत परिव्यय	57.99	23.10	65.22	42.11	(+) 7.23	(+) 19.01
2-सामाजिक सेवाओं पर पूँजीगत परिव्यय	420.26	0.00	258.81	1.96	(-) 161.45	(+) 1.96
3-आर्थिक सेवाओं पर पूँजीगत परिव्यय	3628.28	(-) 0.09	2538.24	361.20	(-)1090.04	(+)361.29
योग : पूँजीगत परिव्यय	4106.53	23.01	2862.27	405.27	(-)1244.26	(+)382.26
4-राज्य सरकार के आन्तरिक ऋण	...	8812.05	...	17400.61	...	(+)8588.56
5-केन्द्रीय सरकार से कर्ज तथा आग्रिम	...	1318.11	...	1279.73	...	(-) 38.38
योग : लोक ऋण	...	10130.16	...	18680.34	...	(+)8550.18
6-कर्ज तथा उधार	1860.10	891.46	574.39	344.18	(-)1285.71	(-) 547.28
योग-पूँजी लेखा	5966.63	11044.63	3436.66	19429.79	(-)2529.97	(+)8385.16

वर्ष 2000-2001 का कुल वास्तविक व्यय 53899.06 करोड़ रुपये का था जिसमें पूँजीगत व्यय मात्र 22866.45 करोड़ रुपये का रहा जो कुल व्यय का मात्र 42.42 प्रतिशत था । इसमें 16873.86 करोड़ रुपये रिजर्व बैंक ऑफ इण्डिया से लिये गये अध्युपाय अग्रिम के प्रतिदान से सम्बन्धित है । यदि अध्युपाय अग्रिम के प्रतिदान की धनराशि को निकाल दिया जाय तो पूँजीगत व्यय का प्रतिशत मात्र 11.12 आता है । पूँजीलेखे के व्यय की मुख्य मदों में सामान्य सामाजिक तथा आर्थिक सेवाओं पर पूँजीगत परिव्यय के अतिरिक्त आन्तरिक ऋणों का प्रतिदान, जिसमें वाजार कर्ज भी सम्मिलित है, भारत सरकार से लिये गये ऋणों का प्रतिदान तथा अन्य कर्ज तथा उधार के प्रतिदान हैं, जिसे निम्नांकित चार्ट द्वारा प्रदर्शित किया गया है :-



### राज्य की कुल ऋण-व्ययता -

वर्ष 2000-2001 के आय-व्ययक में यह अनुमान लगाया गया था कि 31 मार्च, 2001 को समाप्त होने वाले वर्ष में प्रदेश की कुल ऋण व्ययता 77820.93 करोड़ रुपये होगी। परन्तु वास्तविक आँकड़ों के अनुसार कुल ऋणव्ययता 72765.64 करोड़ रुपये रही जो मूल अनुमान से 5055.29 करोड़ रुपये कम रही। दिनांक 31 मार्च, 2001 की ऋण-व्ययता में जो कमी परिलक्षित है, वह मुख्यतः दिनांक 09 नवम्बर, 2000 को उत्तरांचल राज्य के बठन के फलस्वरूप बाजार-ऋण, केन्द्रीय ऋण व अल्प बचत ऋण में उत्तरांचल राज्य के अंश को घटाने के कारण है।

### आकस्मिकता निधि -

मूल अनुमानों में यह प्रकल्पना की गयी थी कि आलोच्य वर्ष के दौरान राज्य आकस्मिकता निधि से लिये गये अग्रिमों में से 550.00 करोड़ रुपये की धनराशि की प्रतिपूर्ति हो सकेगी तथा इतनी ही धनराशि के अग्रिम वर्ष के अन्त में प्रतिपूर्ति हेतु शेष रह जायेंगे। इस निधि की अनुमानित शून्य शुद्ध प्राप्ति के विरुद्ध वास्तविक लेखों में (-)322.60 करोड़ रुपये की कमी दिखायी गयी है।

### लोक लेखा -

मुख्यतः लोक-लेखा के अन्तर्गत लेन-देनों का सम्बन्ध राज्य सरकार द्वारा निर्मित ऋण शोधन निधियों से तथा विभिन्न निकायों के निक्षेपों और उन अन्य निक्षेपों आदि से है, जिसके संबंध में राज्य सरकार, एक बैंकर के रूप में कार्य करती है। कुल 3210.41 करोड़ रुपये की मूलतः अनुमानित शुद्ध प्राप्ति की तुलना में वर्ष में हुये लेन-देनों के फलस्वरूप 5276.41 करोड़ रुपये की शुद्ध प्राप्ति लेखों में प्रदर्शित है।

वास्तविक आँकड़ों में प्रदर्शित शुद्ध प्राप्तियों में 2066.00 करोड़ रुपये की वृद्धि हुयी है। यह वृद्धि मुख्यतः राज्य भविष्य निधियों, स्थानीय निधियों के अन्तर्गत शुद्ध प्राप्ति होने के कारण हुयी है।

### समस्त लेन देनों का शुद्ध परिणाम -

मूल आय-व्ययक अनुमानों में वर्ष के समस्त लेन-देनों का शुद्ध परिणाम (-) 509.61 करोड़ रुपये अनुमानित था, परन्तु वास्तविक आँकड़ों के आधार पर यह घटकर (-) 0.56 करोड़ रुपये रह गया और तदनुसार वर्ष का 37.61 करोड़ रुपये का वास्तविक प्रारम्भिक शेष वर्ष के अन्त में (+) 37.05 करोड़ रुपये हो गया।

वास्तविक आँकड़ों के अन्तर्गत प्रदर्शित सभी आँकड़े महालेखाकार के लेखों पर आधारित हैं।

## पुनरीक्षित अनुमान 2001-2002

निम्नलिखित विवरण-पत्र में पुनरीक्षित अनुमान 2001-2002 की स्थिति का सारांश दिया गया है :-

(करोड़ रुपयों में)

मद	मूल आय-व्ययक अनुमान 2001-2002	पुनरीक्षित अनुमान 2001-2002
1	2	3
प्रारम्भिक शेष	(-) 763.15	* (-) 86.82
1- समेकित निधि		
प्राप्तियाँ—		
राजस्व लेखे की प्राप्तियाँ	30129.44	27705.97
पूँजी लेखे की प्राप्तियाँ—		
ऋणों से प्राप्तियाँ	# 20684.52	** 20956.81
ऋणों और अग्रिमों की वसूलियाँ	656.43	695.58
योग, पूँजी लेखे की प्राप्तियाँ	21340.95	21652.39
योग, प्राप्तियाँ	51470.39	49358.36
व्यय—		
राजस्व लेखे का व्यय	34161.34	35462.72
पूँजी लेखे का व्यय—		
पूँजीगत परिव्यय	4457.44	4229.49
ऋणों का प्रतिदान	# 13443.10	** 12658.99
ऋण और अग्रिम	1885.10	1140.60
योग, पूँजी लेखे का व्यय	19785.64	18029.08
योग, व्यय	53946.98	53491.80
समेकित निधि में घाटा(-)/बचत(+)	(-)2476.59	(-) 4133.44
2- आकस्मिकता निधि (शुद्ध)	-----	100.83
3- लोक लेखा (शुद्ध)	2521.94	3469.38
समस्त लेन-देनों का शुद्ध परिणाम	(+ ) 45.35	(-) 563.23
अंतिम शेष	(-) 717.80	(-) 650.05

\* भारतीय रिजर्व बैंक के आँकड़ों के अनुसार।

# इसमें भारतीय रिजर्व बैंक से अर्थोपाय अग्रिम की रूपया 10000.00 करोड़ की धनराशि सम्मिलित है।

\*\* इसमें भारतीय रिजर्व बैंक से अर्थोपाय अग्रिम की रूपया 10000.00 करोड़ की धनराशि सम्मिलित है।

वित्तीय वर्ष 2001-2002 के आय-व्ययक में कुल 51470.39 करोड़ रुपये की प्राप्ति का अनुमान लगाया गया था जिसमें राजस्व लेखों में 30129.44 करोड़ रुपये तथा पूँजी लेखों में 21340.95 करोड़ रुपये की प्राप्ति का अनुमान था। पुनरीक्षित अनुमानों के अनुसार कुल प्राप्ति 49358.36 करोड़ रुपये होने की आशा है, जिसमें राजस्व पक्ष में 27705.97 करोड़ रुपये तथा पूँजी पक्ष में 21652.39 करोड़ रुपये की प्राप्ति सम्भावित है। राज्य सरकार की प्राप्तियों के प्रमुख स्रोत भारत सरकार से प्राप्त सहायता / ऋण, राज्य सरकार के स्वयं के कर एवं करेतर राजस्व, वित्तीय संस्थाओं से ऋण तथा सरकार द्वारा प्रदत्त ऋण की वापसी है। वर्ष 2001-2002 के आय-व्ययक अनुमानों के सापेक्ष भारत सरकार से प्राप्त होने वाले केन्द्रीय कर / शुल्क में अंश, सहायता / ऋण की पुनरीक्षित अनुमानों के आधार पर स्थिति निम्नवत् रहने की आशा है :-

(करोड़ रुपयों में)

मदें	आय-व्ययक अनुमान 2001-2002	पुनरीक्षित अनुमान 2001-2002	न्यूनाधिकताएँ वृद्धि +/कमी -	प्रतिशत
1- केन्द्रीय करों (आयकर, संघ उत्पाद शुल्क तथा रेल यात्री किराये पर कर के स्थान पर अनुदान) में राज्य का अंश	11797.17	10189.57	(-) 1607.60	86.37
2- केन्द्रीय सरकार से सहायता अनुदान	3821.43	4378.41	(+) 556.98	114.58
3- केन्द्रीय सरकार से कर्ज तथा अग्रिम	4048.22	3264.95	(-) 783.27	80.65
योग	19666.82	17832.93	(-) 1833.89	90.68

उपरोक्त पुनरीक्षित प्राप्तियों के आधार पर भारत सरकार से केन्द्रीय करों में हिस्सा के रूप में वर्ष 2001-2002 के मूल आय-व्ययक में अनुमानित कुल 11797.17 करोड़ रुपये के सापेक्ष 10189.57 करोड़ रुपये की प्राप्ति अनुमानित है। इस प्रकार कुल 1607.60 करोड़ रुपये कम प्राप्त होने की सम्भावना है। उपरोक्त कमी आयकर उत्पाद शुल्क आदि में कम वसूली के कारण केन्द्रीय करों के निवल अंश में से कम अन्तरण के कारण हुयी है। केन्द्रीय सरकार से सहायता अनुदान की मद में अनुमानित प्राप्ति से 556.98 करोड़ रुपये की वृद्धि अनुमानित है तथा केन्द्रीय सरकार से कर्ज तथा अग्रिम की मद में 783.27 करोड़ रुपये की कमी अनुमानित है। कुल मिलाकर भारत सरकार की समस्त देनदारी में अनुमानित प्राप्ति से 1833.89 करोड़ रुपये की कमी हुयी है।

उपरोक्त के अतिरिक्त राज्य सरकार के कर राजस्व की प्रमुख मदों में न्यूनाधिकताएँ निम्न प्रकार परिलक्षित हो रही हैं :-

(करोड़ रुपयों में)

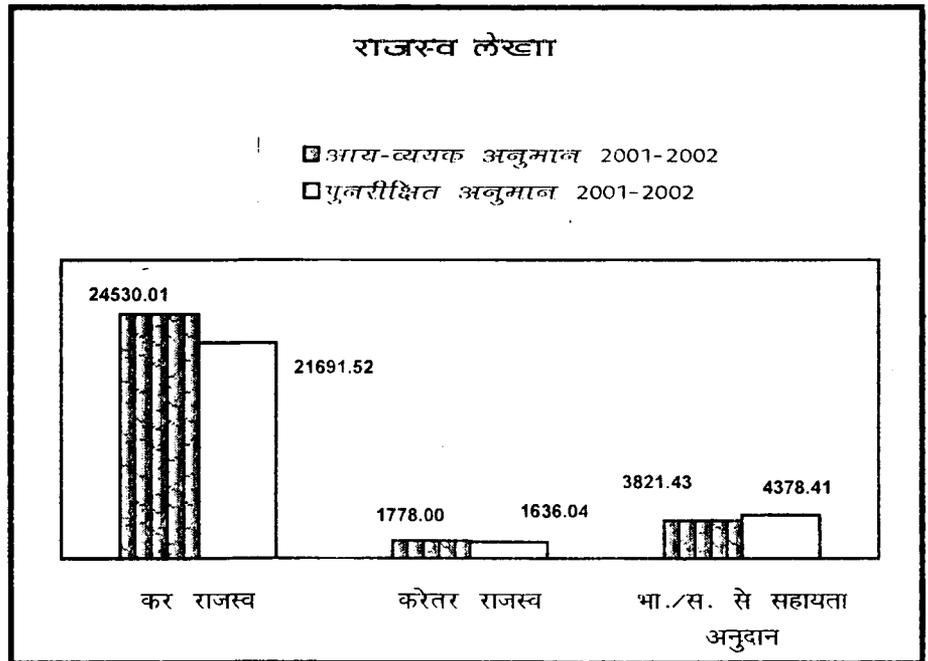
मदें	आय-व्ययक अनुमान 2001-2002	पुनरीक्षित अनुमान 2001-2002	न्यूनाधिकताएँ वृद्धि +/कमी -	प्रतिशत
1- भू राजस्व	90.60	90.60	...	100.00
2- स्टाम्प तथा पंजीकरण फीस	1750.50	1832.02	(+) 81.52	104.66
3- राज्य उत्पाद शुल्क	2460.16	2300.23	(-) 159.93	93.50
4- बिक्री / व्यापार कर	7168.71	6257.24	(-) 911.47	87.29
5- वाहन कर	381.00	306.07	(-) 74.93	80.33
6- माल तथा यात्री कर	564.10	453.15	(-) 110.95	80.33
7- विद्युतकर तथा शुल्क	159.08	154.74	(-) 4.34	97.28
8- वस्तुओं तथा सेवाओं पर अन्य कर और शुल्क	151.74	103.00	(-) 48.74	67.88
9- अन्य कर राजस्व	6.95	4.90	(-) 2.05	70.50
योग	12732.84	11501.95	(-) 1230.89	90.33

वर्ष 2001-2002 की अनुमानित स्वयं के कर राजस्व 12732.84 करोड़ रुपये के सापेक्ष पुनरीक्षित अनुमानों के अनुसार 11501.95 करोड़ रुपये प्राप्त होने की आशा है। यह कमी मुख्यतः बिक्री / व्यापार कर, राज्य उत्पाद शुल्क, वाहन कर, माल तथा यात्रीकर में कमी के कारण हुयी है। इस प्रकार राज्य के स्वयं के कर राजस्व के अन्तर्गत वर्ष की अनुमानित प्राप्ति का केवल 90.33 प्रतिशत लक्ष्य प्राप्त होने का अनुमान है।

राज्य सरकार की समय प्राप्तियों की ब्यूनाधिकतार्ये निम्नवत परिलक्षित हो रही हैं :-

(करोड़ रुपयों में)

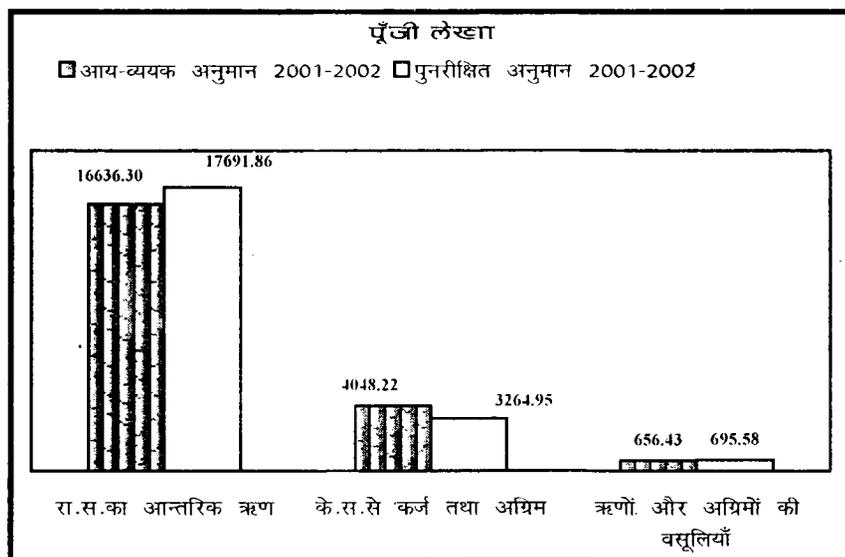
मदें	आय-व्ययक अनुमान 2001-2002	पुनरीक्षित अनुमान 2001-2002	न्यूनाधिकताएँ वृद्धि +/कमी -	प्रतिशत
<b>राजस्व लेखा</b>				
1- कर राजस्व	24530.01	21691.52	(-) 2838.49	88.43
2- करेतर राजस्व	1778.00	1636.04	(-) 141.96	92.02
3- भा/स से सहायता/ अनुदान	3821.43	4378.41	(+) 556.98	114.58
राजस्व प्राप्तियाँ	30129.44	27705.97	(-) 2423.47	91.96



(करोड़ रुपयों में)

मदें	आय-व्ययक अनुमान 2001-2002	पुनरीक्षित अनुमान 2001-2002	न्यूनाधिकताएँ वृद्धि +/कमी -	प्रतिशत
<b>पूँजीलेखा</b>				
1- राज्य सरकार का आन्तरिक ऋण	* 16636.30	*17691.86	(+) 1055.56	106.34
2- केन्द्रीय सरकार से कर्ज तथा अग्रिम	4048.22	3264.95	(-) 783.27	80.65
3- ऋणों और अग्रिमों की वसूलियाँ	656.43	695.58	(+) 39.15	105.96
पूँजी की प्राप्तियाँ	21340.95	21652.39	(+) 311.44	101.46

\* इसमें भारतीय रिजर्व बैंक से रूपया 10,000.00 करोड़ के अर्थोपाय अग्रिम की धनराशि सम्मिलित है ।



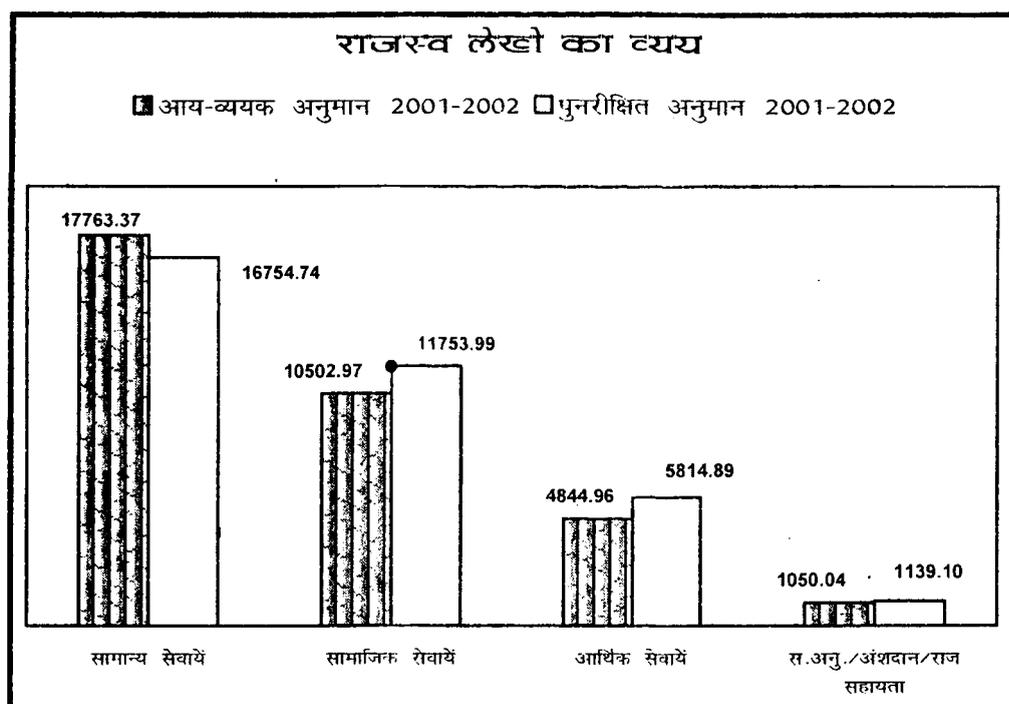
### राजस्व लेखे का व्यय -

वर्ष 2001-2002 के आय व्ययक में राजस्व व्यय हेतु 34161.34 करोड़ रुपये की व्यवस्था की गयी थी जिसमें केन्द्रीय आयोजनागत योजनाओं, केन्द्र द्वारा पुरोनिधानित योजनाओं और राज्य योजनागत योजनाओं के लिये आयोजनागत पक्ष में 4986.57 करोड़ रुपये तथा आयोजनेतर पक्ष में 29174.77 करोड़ रुपये का व्यय अनुमानित था । उपरोक्त के अतिरिक्त दो अनुपूरक माँगों के माध्यम से कुल 4765.00 करोड़ रुपये की व्यवस्था की गयी है, जिसके राजस्व पक्ष में 3445.40 करोड़ रुपये तथा पूँजी पक्ष में 1319.60 करोड़ रुपये का प्राविधान है । राजस्व पक्ष में पुनरीक्षित अनुमानों में कुल 35462.72 करोड़ रुपये की व्यवस्था की गयी है जिसमें आयोजनागत पक्ष में 5701.57 करोड़ रुपये तथा आयोजनेतर पक्ष में 29761.15 करोड़ रुपये की व्यवस्था रखी गयी है । इस प्रकार पुनरीक्षित अनुमानों में वर्ष 2001-2002 के आय-व्ययक अनुमानों के सापेक्ष 1301.38 करोड़ रुपये की वृद्धि अनुमानित है । अनुपूरक माँगों के

माध्यम से कर्मचारियों / अधिकारियों के वेतन भत्ते की मद में की गयी अतिरिक्त व्यवस्था तथा अन्य न्यूनाधिकताओं को हिसाब में लेते हुये संक्षेप में स्थिति निम्न प्रकार रही :-

(करोड़ रुपयों में)

मदें	आय-व्ययक अनुमान 2001-2002		पुनरीक्षित अनुमान 2001-2002		न्यूनाधिकताएँ वृद्धि +/कमी -	
	आयोजनागत	आयोजनेतर	आयोजनागत	आयोजनेतर	आयोजनागत	आयोजनेतर
1-सामान्य सेवायें	333.73	17429.64	79.58	16675.16	(-) 254.15	(-)754.48
2-सामाजिक सेवायें	2896.85	7606.12	3024.81	8729.18	(+) 127.96	(+)1123.06
3-आर्थिक सेवायें	1755.99	3088.97	2597.18	3217.71	(+) 841.19	(+)128.74
4-सहायक अनुदान तथा अंशदान	0.00	1050.04	....	1139.10	....	89.06
योग	4986.57	29174.77	5701.57	29761.15	715.00	586.38



### पूँजी लेखों का व्यय -

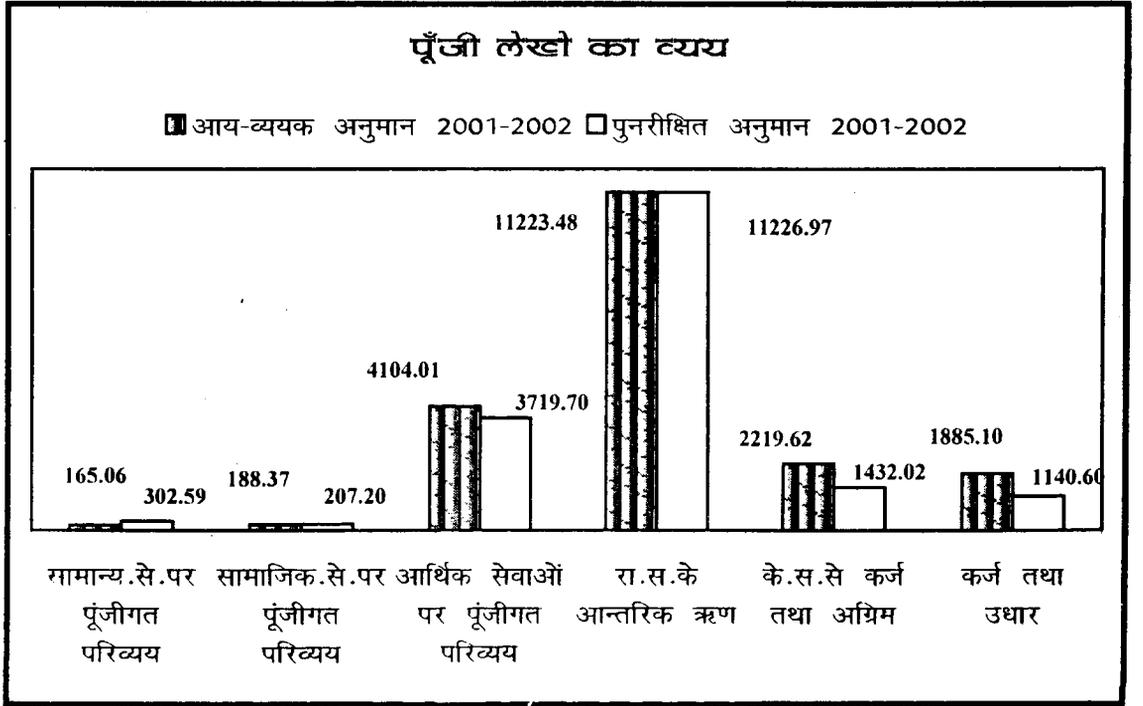
वर्ष 2001-2002 के मूल आय व्ययक में पूँजीगत पक्ष में 19785.64 करोड़ रुपये की व्यवस्था थी जिसमें आयोजनागत पक्ष में 5170.23 करोड़ तथा आयोजनेतर पक्ष में 14615.41 करोड़ रुपये की व्यवस्था की गयी थी। दो अनुपूरक माँगों के माध्यम से पूँजीगत पक्ष में कुल 1319.60 करोड़ रुपये की व्यवस्था की गयी है। इसके सापेक्ष पुनरीक्षित अनुमान 18029.08 करोड़ रुपये है जिसमें से 4640.45 करोड़ रुपये आयोजनागत पक्ष में तथा 13388.63 करोड़ रुपये आयोजनेतर पक्ष में अनुमानित है। आयोजनागत पक्ष में 529.78 करोड़ रुपये की कमी तथा आयोजनेतर पक्ष में 1226.78 करोड़ रुपये की कमी अनुमानित है। इस प्रकार कुल कमी 1756.56 करोड़ रुपये सम्भावित है। यह कमी भारत सरकार से अनुमानित अद्युपाय अधिम के भुगतान हेतु 900.00 करोड़ रुपये की व्यवस्था के सापेक्ष कोई व्यय न होने के कारण है। इसके अतिरिक्त राज्य सरकार द्वारा

दिये जाने वाले ऋण तथा अग्रिम के लिए अनुमानित व्यय से कम व्यय किये जाने के कारण लगभग 745.00 करोड़ रुपये की कमी प्रदर्शित हो रही है। यहाँ यह स्पष्ट करना उपयुक्त होगा कि प्रदेश सरकार द्वारा भारतीय रिजर्व बैंक से अल्प कालीन अर्थोपाय अग्रिम समय-समय पर लिया जाता है, जिसका भुगतान उसी वित्तीय वर्ष में करना पड़ता है। उपरोक्त आँकड़ों में रूपया 10000.00 करोड़ की ऐसी समायोजन धनराशि सम्मिलित है। अतः अगर इसे अलग कर पूँजीगत व्यय को देखा जाय तो वास्तविक पूँजीगत व्यय मात्र रूपया 8029.08 करोड़ होता है जो कुल व्यय का लगभग 15 प्रतिशत होता है। इसी प्रकार बजट अनुमानों में प्रदर्शित रूपया 19785.64 करोड़ में रूपया 10000.00 करोड़ के अर्थोपाय अग्रिम की धनराशि भी सम्मिलित है। इसे अलग करने पर पूँजीगत पक्ष में अनुमानित व्यय मात्र रूपया 9785.64 करोड़ ही रह जाती हैं। इस स्थिति को निम्नांकित चार्ट द्वारा प्रदर्शित किया गया है :-

(करोड़ रुपयों में)

मदें	आय-व्ययक अनुमान 2001-2002		पुनरीक्षित अनुमान 2001 2002		न्यूनाधिकताएँ वृद्धि (+)/कमी (-)	
	आयोजनागत	आयोजनेतर	आयोजनागत	आयोजनेतर	आयोजनागत	आयोजनेतर
1-सामान्य सेवाओं पर पूँजीगत परिव्यय	145.23	19.83	231.18	71.41	(+)85.95	(+)51.58
2-सामाजिक सेवाओं पर पूँजीगत परिव्यय	186.55	1.82	204.66	2.54	(+)18.11	(+)0.72
3-आर्थिक सेवाओं पर पूँजीगत परिव्यय	4163.56	(-)59.55	3606.54	113.16	(-)557.02	(+)172.71
योग : पूँजीगत परिव्यय	4495.34	(-)37.90	4042.38	187.11	(-)452.96	(+)225.01
4-राज्य सरकार के आन्तरिक ऋण	...*	11223.48	...*	11226.97	...	(+)3.49
5-केन्द्रीय सरकार से कर्ज तथा आग्रिम	...	2219.62	...	1432.02	...	(-)787.60
योग : लोक ऋण	...	13443.10	...	12658.99	...	(-)784.11
6-कर्ज तथा उधार	674.89	1210.21	598.07	542.53	(-)76.82	(-)667.68
योग	5170.23	14615.41	4640.45	13388.63	(-)529.78	(-)1226.78

\* इसमें भारतीय रिजर्व बैंक को अर्थोपाय अग्रिम के भुगतान की धनराशि रूपया 10,000.00 करोड़ सम्मिलित है।



### पदेश सरकार की ऋणग्रस्तता -

वर्ष 2001-2002 के आय-व्ययक में यह अनुमान लगाया गया था कि 31 मार्च, 2002 को समाप्त होने वाले वर्ष में पदेश की कुल ऋणग्रस्तता 85598.01 करोड़ रुपये तक होगी, परन्तु पुनरीक्षित आँकड़ों के अनुसार कुल ऋणग्रस्तता 83401.35 करोड़ रुपये होने का अनुमान है, जो कि मूल अनुमानों से 2196.66 करोड़ रुपये कम है ।

### आकस्मिकता निधि -

मूल अनुमानों में यह प्रकल्पना की गयी थी कि आलोच्य वर्ष के दौरान विगत वर्षों में राज्य आकस्मिकता निधि से लिये गये अग्रिमों की जितनी धनराशि की प्रतिपूर्ति हो सकेगी उतनी ही धनराशि के अग्रिम वर्ष के अन्त में प्रतिपूर्ति हेतु शेष रह जायेंगे तथा शुद्ध प्राप्ति शून्य होगी । परन्तु पुनरीक्षित अनुमानों के अनुसार आलोच्य वर्ष में विगत वर्षों में स्वीकृत अग्रिमों की अधिक प्रतिपूर्ति होने के कारण शुद्ध प्राप्ति 100.83 करोड़ रुपये होने का अनुमान है ।

### लोक लेखा -

लोक लेखों के अन्तर्गत 2521.94 करोड़ रुपये की शुद्ध प्राप्ति के मूल अनुमानों की तुलना में पुनरीक्षित अनुमानों में 3469.38 करोड़ रुपये की शुद्ध प्राप्ति अनुमानित है । इस प्रकार पुनरीक्षित अनुमानों में शुद्ध प्राप्ति में 947.44 करोड़ रुपये की वृद्धि परिलक्षित है । यह वृद्धि मुख्यतः भविष्य निधि तथा स्थानीय निधियों के जमा सिविल जमा तथा चेक्स तथा बिल्स के अन्तर्गत अनुमानित है ।

### समस्त लेन देनों का शुद्ध परिणाम -

वर्ष 2001-2002 के मूल आय व्ययक अनुमानों में वर्ष के समस्त लेन देनों का शुद्ध परिणाम 45.35 करोड़ रुपये अनुमानित था, परन्तु पुनरीक्षित अनुमानों के आधार पर यह अनुमान लगाया गया है कि वर्ष के समस्त लेन-देनों का शुद्ध परिणाम (-) 563.23 करोड़ रुपये रहेगा । तदनुसार वर्ष का (-) 86.82 करोड़ रुपये का वारतविक प्रारम्भिक शेष वर्ष के अन्त में बढ़कर (-) 650.05 करोड़ रुपये रहना सम्भावित था । 31 मार्च, 2002 को समाप्त हुए वर्ष का भारतीय रिजर्व बैंक में राज्य सरकार खाते का अन्तिम शेष (-) 776.81 करोड़ रुपये रहा है ।

## आय-व्ययक 2002-2003

निम्नलिखित विवरण-पत्र में आय-व्ययक अनुमान 2002-2003 की स्थिति का सारांश दिया गया है :-

(करोड़ रुपयों में)

मद	आय-व्ययक अनुमान 2001-2002	पुनरीक्षित अनुमान 2001-2002	आय-व्ययक अनुमान 2002-2003
1	2		
प्रारम्भिक शेष	(-) 763.15	*(-) 86.82	*(-) 776.81
<b>1-समेकित निधि</b>			
(1) प्राप्तियाँ—			
(क) राजस्व लेखे की प्राप्तियाँ	30129.44	27705.97	31370.86
(ख) पूँजी लेखे की प्राप्तियाँ--			
(i) ऋणों से प्राप्तियाँ	20684.52	# 20956.81	# 20588.53
(ii) ऋणों और अग्रिमों की वसूलियाँ	656.43	695.58	679.77
योग, (ख) पूँजी लेखे की प्राप्तियाँ	21340.95	21652.39	21268.30
<b>योग, प्राप्तियाँ</b>	51470.39	49358.36	52639.16
(2) व्यय—			
(क) राजस्व लेखे का व्यय	34161.34	35462.72	36646.46
(ख) पूँजी लेखे का व्यय--			
(i) पूँजीगत परिव्यय	4457.44	4229.49	4101.50
(ii) ऋणों का प्रतिदान	13443.10	#12658.99	#13109.16
(iii) ऋण और अग्रिम	1885.10	1140.60	1046.85
योग, (ख) पूँजी लेखे का व्यय	19785.64	18029.08	18257.51
<b>योग, व्यय</b>	53946.98	53491.80	54903.97
समेकित निधि में घाटा(-)/बचत(+)	(-) 2476.59	(-) 4133.44	(-) 2264.81
2-आकस्मिकता निधि (शुद्ध)	--	100.83	--
3-लोक लेखा (शुद्ध)	2521.94	3469.38	2081.96
समस्त लेन-देनों का शुद्ध परिणाम	45.35	(-) 563.23	(-) 182.85
अंतिम शेष	(-) 717.80	(-) 650.05	(-) 959.66

\* भारतीय रिजर्व बैंक के आँकड़ों के अनुसार।

# इसमें भारतीय रिजर्व बैंक से अर्शोपाय अग्रिम की रूपया 10000.00 करोड़ वर्ष 2001-2002 के पुनरीक्षित अनुमानों तथा वर्ष 2002-2003 के आय-व्ययक अनुमान में सम्मिलित है।

वित्तीय वर्ष 2002-2003 के आय-व्ययक में कुल 52639.16 करोड़ रुपये की प्राप्ति का अनुमान लगाया गया है, जिसमें राजस्व लेखों में 31370.86 करोड़ रुपये तथा पूंजीलेखों में 21268.30 करोड़ रुपये की प्राप्ति का अनुमान है। यह प्राप्ति वर्ष 2001-2002 के पुनरीक्षित अनुमानों से 3280.80 करोड़ रुपये अधिक है। राजस्व पक्ष में पुनरीक्षित अनुमानों की तुलना में चालू वित्तीय वर्ष में 3664.89 करोड़ रुपये की वृद्धि अनुमानित है, जिसमें राज्य के स्वयं के कर राजस्व में 1925.27 करोड़ रुपये की वृद्धि, केन्द्रीय करों में राज्यांश की मद में 1617.52 करोड़ रुपये की वृद्धि तथा करेतर राजस्व में 309.16 करोड़ रुपये की वृद्धि सम्मिलित है। केन्द्रीय सरकार से सहायता अनुदान के अन्तर्गत 187.06 करोड़ रुपये की कमी अनुमानित है। पूंजीगत प्राप्ति में पुनरीक्षित अनुमानों की तुलना में चालू वित्तीय वर्ष में 384.09 करोड़ रुपये की कमी परिलक्षित हो रही है। यह कमी मुख्यतः वर्ष 2001-2002 के पुनरीक्षित अनुमानों की तुलना में चालू वित्तीय वर्ष में बाजार-ऋण तथा केन्द्रीय सरकार की राष्ट्रीय अल्प वचत निधि को जारी विशेष प्रतिभूति की मद में कम अनुमान स्वीकार किये जाने के कारण है, जबकि केन्द्र सरकार से कर्ज तथा अग्रिम के अन्तर्गत पुनरीक्षित अनुमान 2001-2002 की तुलना में अधिक अनुमान ग्रहण किये गये हैं। उपरोक्त के अतिरिक्त खाद्यान्नों की खरीद के लिये भारतीय स्टेट बैंक से विगत वित्तीय वर्ष की अपेक्षा चालू वित्तीय वर्ष में अधिक ऋण प्राप्त करने का अनुमान लगाया गया है। चालू वित्तीय वर्ष में पूंजीलेखों की कुल अनुमानित प्राप्ति 21268.30 करोड़ रुपये में 10,000.00 करोड़ रुपये भारतीय रिजर्व बैंक से अनुमानित अर्धोपाय अग्रिम से सम्बन्धित है, जिसे घटाकर पूंजीगत प्राप्ति मात्र 11268.30 करोड़ रुपये है।

वर्ष 2001-2002 के पुनरीक्षित अनुमानों की तुलना में भारत सरकार से प्राप्त होने वाले केन्द्रीय कर / शुल्क में अंश / सहायता / ऋण की धनराशि में न्यूनाधिकतायें निम्नवत अनुमानित हैं :-

(करोड़ रुपयों में)

मदें	पुनरीक्षित अनुमान 2001-2002	आय-व्ययक अनुमान 2002-2003	न्यूनाधिकताएँ वृद्धि +/-कमी	प्रतिशत
1- केन्द्रीय करों (आयकर, सघ उत्पाद शुल्क तथा रेल यात्री किराये पर कर के स्थान पर अनुदान) में राज्य का अंश	10189.57	11807.09	(+)1617.52	115.87
2- केन्द्रीय सरकार से सहायता अनुदान	4378.41	4191.35	(-)187.06	95.73
3- केन्द्रीय सरकार से कर्ज तथा अग्रिम	3264.95	4266.25	(+)1001.30	130.67
योग	17832.93	20264.69	(+)2431.76	113.64

भारत सरकार से प्राप्त संकेतों के अनुसार भारत सरकार से केन्द्रीय करों में राज्यांश / शुल्क में अंश / सहायता / ऋण के रूप में कुल 20264.69 करोड़ रुपये की धनराशि वर्ष 2002-2003 के आय-व्ययक में अनुमानित है जो पुनरीक्षित अनुमान 2001-2002 से 2431.76 करोड़ रुपये अधिक है। यह वृद्धि केन्द्रीय करों के राज्यांश तथा केन्द्रीय सरकार से कर्ज तथा अग्रिम की मद में अनुमानित है। भारत सरकार से सहायता अनुदान की मद में कमी अनुमानित है।

उपरोक्त के अतिरिक्त राज्य सरकार के कर राजस्व की प्रमुख मदों में न्यूनाधिकतायें निम्न प्रकार अनुमानित हैं :-

(करोड़ रुपये में)

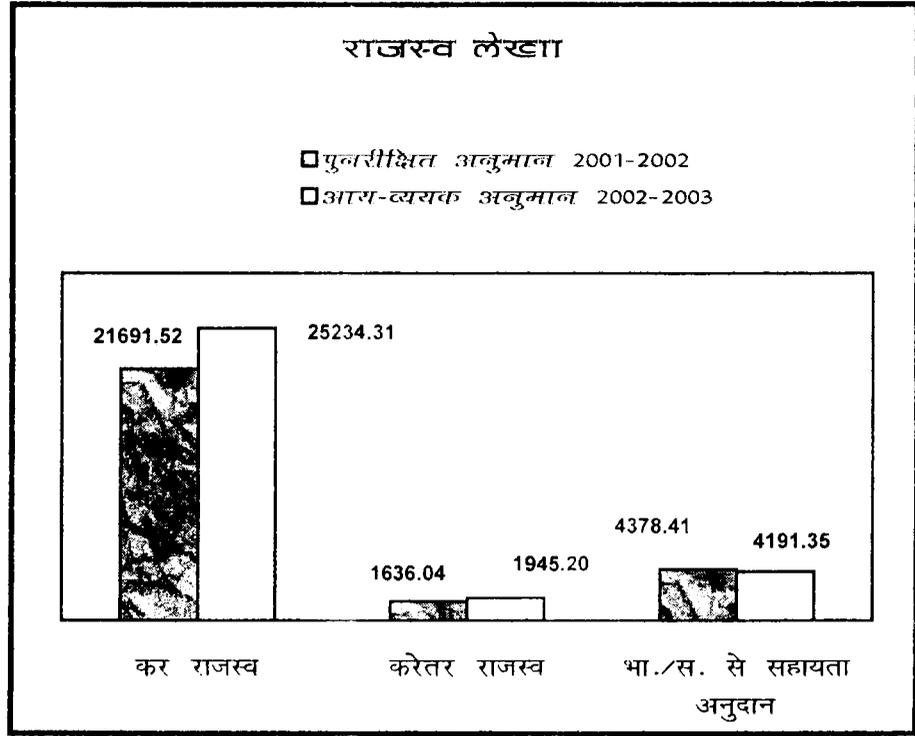
मदें	पुनरीक्षित अनुमान 2001-2002	आय-व्ययक अनुमान 2002-2003	न्यूनाधिकतायें वृद्धि +/कमी -	प्रतिशत
1- भू-राजस्व	90.60	96.32	(+)5.72	106.31
2- स्टाम्प तथा पंजीकरण फीस	1832.02	2084.04	(+)252.02	113.76
3- राज्य उत्पाद शुल्क	2300.23	2696.33	(+)396.10	117.22
4- विक्री / व्यापार कर	6257.24	7395.37	(+)1138.13	118.19
5- वाहन कर	306.07	350.45	(+)44.38	114.50
6- माल तथा यात्री कर	453.15	518.86	(+)65.71	114.50
7- विद्युतकर तथा शुल्क	154.74	166.48	(+)11.74	107.58
8- वस्तुओं तथा सेवाओं पर अन्य कर और शुल्क	103.00	114.37	(+)11.37	111.04
9- अन्य कर राजस्व	4.90	5.00	(+)0.10	102.04
योग	11501.95	13427.22	(+)1925.27	116.74

उपरोक्त तालिका से स्पष्ट है कि राज्य के स्वयं के कर राजस्व में पुनरीक्षित अनुमानों की तुलना में 1925.27 करोड़ रुपये अर्थात् लगभग 17 प्रतिशत की वृद्धि होने का अनुमान है। कोर्ट फीस की दरों में परिवर्तन, नई आवकारी नीति, विद्युत दरों में बढ़ोत्तरी, विक्री कर का रेशनलाईजेशन आदि कर राजस्व की वृद्धि के प्रमुख संकेतांक हैं।

राज्य सरकार की समग्र राजस्व प्राप्तियों की न्यूनाधिकतायें निम्नवत अनुमानित हैं :-

(करोड़ रुपये में)

मदें	पुनरीक्षित अनुमान 2001-2002	आय-व्ययक अनुमान 2002-2003	न्यूनाधिकतायें वृद्धि +/कमी -	प्रतिशत
<b>राजस्व लेखा</b>				
1- कर राजस्व	21691.52	25234.31	(+)3542.79	116.33
2- करेतर राजस्व	1636.04	1945.20	(+)309.16	118.90
3- भा/स से सहायता/ अनुदान	4378.41	4191.35	(-)187.06	95.73
राजस्व प्राप्तियाँ	27705.97	31370.86	(+)3664.89	113.23

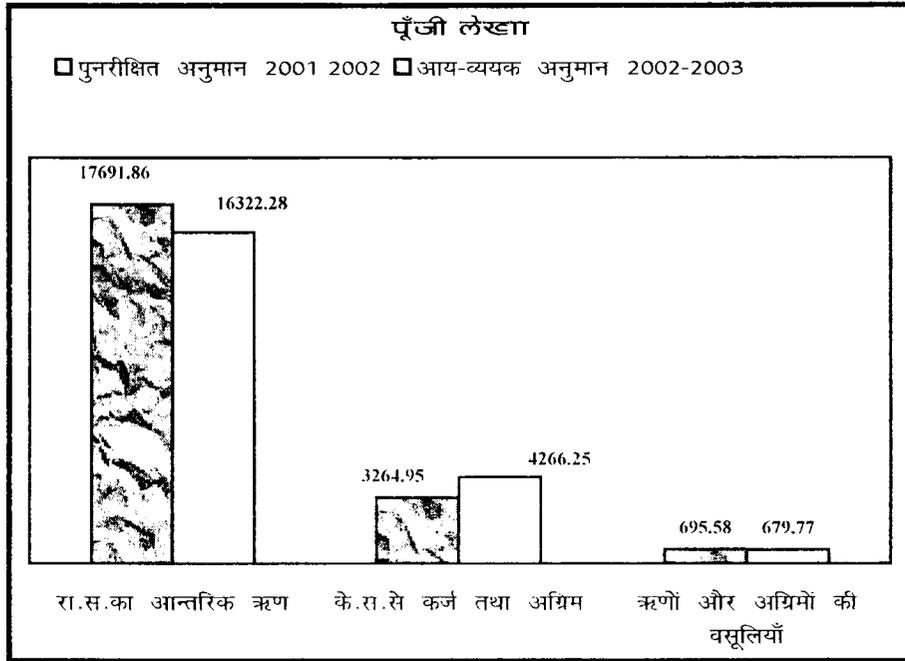


राज्य सरकार की पूंजी लेखे की न्यूनाधिकतायें निम्नवत् अनुमानित हैं :-

(करोड़ रुपयों में)

मदें	पुनरीक्षित अनुमान 2001-2002	आय-व्ययक अनुमान 2002-2003	न्यूनाधिकतायें वृद्धि +/कमी	प्रतिशत
<b><u>पूंजीलेखा</u></b>				
1- राज्य सरकार का आन्तरिक ऋण	*17691.86	*16322.28	(-)1369.58	92.26
2- केन्द्रीय सरकार से कर्ज तथा अग्रिम	3264.95	4266.25	(+)1001.30	130.67
3- ऋणों और अग्रिमों की वसूलियाँ	695.58	679.77	(-)15.81	97.73
पूंजी लेखे की प्राप्तियाँ	21652.39	21268.30	(-)384.09	98.23

\* इसमें भारतीय रिजर्व बैंक से अधोपाय अग्रिम के रूप में रूपया 10000.00 करोड़ की प्राप्ति सम्मिलित है।



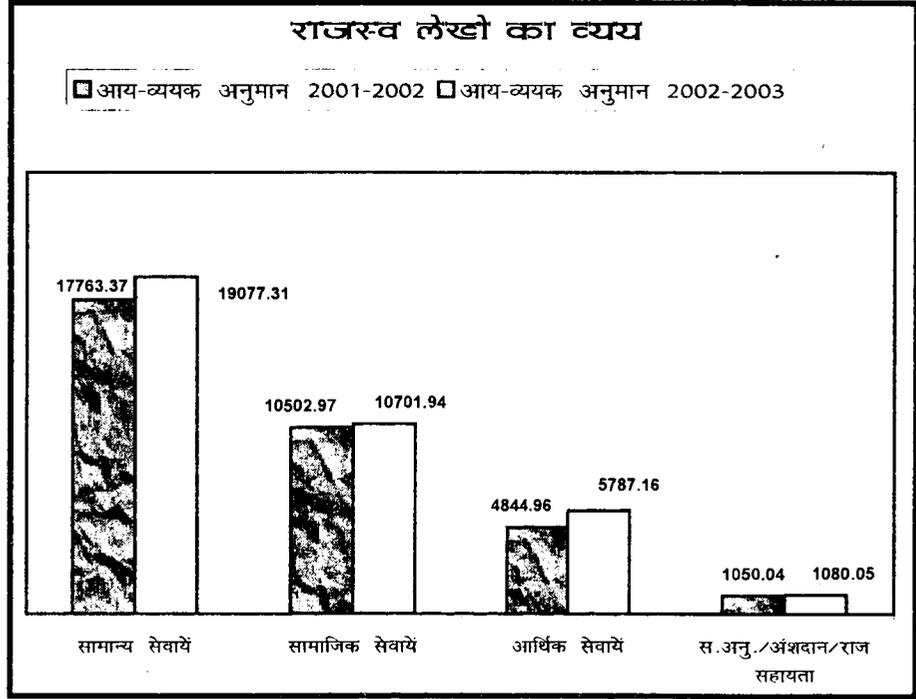
### राजस्व लेखे का व्यय -

वर्ष 2001-2002 के आय व्ययक में राजस्व व्यय हेतु 34161.34 करोड़ रुपये की व्यवस्था की गयी थी जिसमें केन्द्रीय आयोजनागत योजनाओं, केन्द्र द्वारा पुरोनिधानित योजनाओं और राज्य योजनागत योजनाओं के लिये आयोजनागत पक्ष में 4986.57 करोड़ रुपये तथा आयोजनेतर पक्ष में 29174.77 करोड़ रुपये की व्यवस्था की गयी थी। बजट वर्ष का अनुमानित राजस्व लेखे का व्यय 36646.46 करोड़ रुपये है जिसमें आयोजनागत पक्ष में 4759.22 करोड़ रुपये तथा आयोजनेतर पक्ष में 31887.24 करोड़ रुपये अनुमानित है। इस प्रकार बजट वर्ष में 2485.12 करोड़ रुपये अधिक का व्यय अनुमानित है। आयोजनागत पक्ष में 227.35 करोड़ रुपये की जो कमी परिलक्षित हो रही है वह मुख्यतः नवीं पंचवर्षीय योजनाओं के सामान्यीकरण के फलस्वरूप है। आयोजनेतर पक्ष में कुल 2712.47 करोड़ रुपये की वृद्धि हो रही है। यह वृद्धि ब्याज की मद में 427.70 करोड़ रुपये, पेंशन की मद में, 622.14 करोड़ रुपये अनुसूचित जातियों, अनुसूचित जनजातियों तथा अन्य पिछड़े वर्गों के कल्याण की मद में 202.43 करोड़ रुपये कृषि कार्य की मद में, 267.92 करोड़ रुपये तथा अन्य मदों में सामान्य बढ़ोत्तरी के कारण परिलक्षित हो रही है।

। सेक्टरवार स्थिति निम्नवत है :-

(करोड़ रुपयों में)

मदें	आय-व्ययक अनुमान 2001-2002		आय-व्ययक अनुमान 2002-2003		न्यूनाधिकताएँ वृद्धि +/कमी -	
	आयोजनागत	आयोजनेतर	आयोजनागत	आयोजनेतर	आयोजनागत	आयोजनेतर
1-सामान्य सेवायें	333.73	17429.64	254.74	18822.57	(-)78.99	(+)1392.93
2-सामाजिक सेवायें	2896.85	7606.12	2377.89	8324.05	(-)518.96	(+)717.93
3-आर्थिक सेवायें	1755.99	3088.97	2126.59	3660.57	(+)370.60	(+)571.60
4-सहायक अनुदान/ तथा अंशदान	--	1050.04	--	1080.05	--	(+)30.01
योग(राजस्व लेखा)	4986.57	29174.77	4759.22	31887.24	(-)227.35	(+)2712.47



### पूँजी लेखों का व्यय -

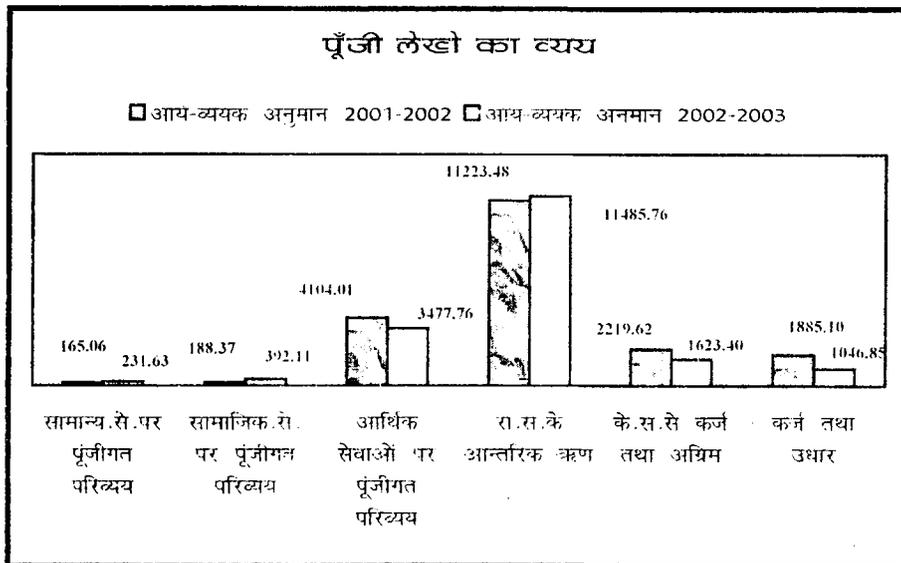
वर्ष 2001-2002 के मूल आय व्ययक में पूँजीलेखों के व्यय में 19785.64 करोड़ रुपये की व्यवस्था थी जिसमें आयोजनागत पक्ष में 5170.23 करोड़ तथा आयोजनोत्तर पक्ष में 14615.41 करोड़ रुपये की व्यवस्था की गयी थी। बजट वर्ष में 18257.51 करोड़ रुपये का व्यय अनुमानित है, जिसमें आयोजनागत पक्ष में 4370.17 करोड़ रुपये तथा आयोजनोत्तर पक्ष में 13887.34 करोड़ रुपये है। इस प्रकार बजट वर्ष में कुल व्यय 1528.13 करोड़ रुपये कम अनुमानित है। उल्लेखनीय है कि इस धनराशि में भारतीय रिजर्व बैंक को अर्थोपाय अग्रिम के भुगतान की मद में रुपया 10000.00 करोड़ की धनराशि सम्मिलित है। पूँजीगत परिव्यय के अन्तर्गत 355.94 करोड़ रुपये की कमी परिलक्षित हो रही है, जो मुख्यतः ऊर्जा सेक्टर में विद्युत नियामक आयोग की संस्तुतियों के अनुसार गत वर्ष में पूँजीगत परिव्यय की व्यवस्था 450.00 करोड़ रुपये की धनराशि के स्थान पर वर्ष 2002-2003 में अनुदान के रूप में इतनी ही धनराशि की व्यवस्था किये जाने के कारण है। केन्द्रीय ऋणों के प्रतिदान के अन्तर्गत 596.22 करोड़ रुपये की जो कमी परिलक्षित हो रही है वह भारत सरकार से अर्थोपाय अग्रिम के अन्तर्गत गत वर्ष किये गये बजट प्राविधान 900.00 करोड़ रुपये के सापेक्ष इस वर्ष प्रतिदान हेतु कोई व्यवस्था न किये जाने के कारण है। राज्य सरकार द्वारा दिये जाने वाले ऋणों एवं अग्रिमों की मद में भी पिछले वर्ष की तुलना में 838.00 करोड़ रुपये की कम व्यवस्था इसलिए की गयी है कि प्रदेश के संसाधन सीमित हैं, अतः राज्य सरकार द्वारा निगमों / संस्थाओं को कर्ज वितरित किये जाने हेतु कम व्यवस्था की जा रही है। उनके लिए यह विकल्प भी है कि वे बैंकों / अन्य वित्तीय संस्थाओं से उक्त कर्ज प्राप्त कर सकते हैं। इसके अतिरिक्त ऊर्जा विभाग के लिए अर्थोपाय अग्रिम की मद में गत वर्ष 327.00 करोड़ रुपये का प्राविधान था जबकि इस वर्ष इस मद हेतु कोई प्राविधान नहीं है। समस्त व्यूनाधिकताओं को हिसाब में लेने के उपरान्त समग्र रूप से पूँजी लेखों में कुल 1528.13 करोड़ रुपये की कमी अनुमानित है। सेक्टरवार स्थिति निम्नवत् है :-

(करोड़ रुपयों में)

महें	आय-व्ययक अनुमान 2001-2002		आय-व्ययक अनुमान 2002-2003		न्यूनाधिकताएँ वृद्धि +/कमी -	
	आयोजनागत	आयोजनेतर	आयोजनागत	आयोजनेतर	आयोजनागत	आयोजनेतर
1-सामान्य सेवाओं पर पूंजीगत परिव्यय	145.23	19.83	166.70	64.93	(+)21.47	(+)45.10
2-सामाजिक सेवाओं पर पूंजीगत परिव्यय	186.55	1.82	392.11	0.00	(+)205.56	(-)1.82
3-आर्थिक सेवाओं पर पूंजीगत परिव्यय	4163.56	(-)59.55	3158.87	318.89	(-)1004.69	(+)378.44
योग : पूंजीगत परिव्यय	4495.34	(-)37.90	3717.68	383.82	(-)777.66	(+)421.72
4-राज्य सरकार के आन्तरिक ऋण	--*	11223.48	--	*11485.76	--	(+)262.28
5-केन्द्रीय सरकार से कर्ज तथा अग्रिम	--	2219.62	--	1623.40	--	(-)596.22
योग : लोक ऋण	--	13443.10	--	13109.16	--	(-)333.94
6-कर्ज तथा उधार	674.89	1210.21	652.49	394.36	(-)22.40	(-)815.85
योग - पूंजीलेखा	5170.23	14615.41	4370.17	13887.34	(-)800.06	(-)728.07

\* इसमें भारतीय रिजर्व बैंक के अधोपाय अग्रिम की 10000.00 करोड़ रुपये वर्ष 2001-2002 तथा वर्ष 2002-2003 के आय-व्ययक अनुमान में सम्मिलित हैं ।

वित्तीय वर्ष 2001-2002 के आय-व्ययक में कुल 53946.98 करोड़ रुपये के व्यय का अनुमान था, जिसमें पूंजीलेखों के व्यय में मात्र 19785.64 करोड़ रुपये अनुमानित था । चाबू वित्तीय वर्ष के आय-व्ययक में पूंजीलेखों के व्यय में कुल 18257.51 करोड़ रुपये का व्यय अनुमानित है, जो पिछले वर्ष के आय-व्ययक अनुमान से 1528.13 करोड़ रुपये कम है, जिसे निम्नलिखित चार्ट द्वारा प्रदर्शित किया गया है :-



## प्रदेश सरकार की ऋणव्यस्तता -

वर्ष 2001-2002 के आय-व्ययक में यह अनुमान लगाया गया था कि 31 मार्च, 2002 को समाप्त होने वाले वर्ष में प्रदेश की कुल ऋणव्यस्तता 85598.01 करोड़ रुपये होगी, परन्तु पुनरीक्षित अनुमानों में प्रदेश की ऋणव्यस्तता 83401.35 करोड़ रुपये होने की सम्भावना है। चालू वित्तीय वर्ष के आय-व्ययक में कुल ऋणव्यस्तता 91859.30 करोड़ रुपये होने का अनुमान है, जो पिछले वर्ष से 6261.29 करोड़ रुपये अधिक है।

## लोक लेखा -

लोक-लेखा उन लेन देनों को दर्शाती है जिनमें सरकार बैंकर या ट्रस्टी के रूप में काम करती है। इस लेखे की प्राप्तियाँ एवं सवितरण समेकित निधि के लेखों से अलग होते हैं। भविष्य निधि, स्थानीय निकायों के निक्षेप और अन्य निक्षेप, आरक्षित निधियाँ, जमा राशियाँ अग्रिम उच्चतम लोक लेखा के मुख्य क्षेत्र हैं जिनके संबंध में राज्य सरकार की वास्तव में न तो कोई वास्तविक आय होती है और न ही वास्तविक व्यय। परन्तु इन लेन देनों का राज्य सरकार की अर्थोपाय स्थिति पर प्रभाव पड़ता है। बजट वर्ष में लोक-लेखा के अन्तर्गत लेन देनों से 2081.86 करोड़ रुपये की शुद्ध प्राप्ति का अनुमान है जो विगत वर्ष की शुद्ध प्राप्ति के मूल अनुमानों से 439.98 करोड़ रुपये कम है।

## समस्त लेन-देनों का शुद्ध परिणाम -

वर्ष 2001-2002 के मूल आय-व्ययक अनुमानों में वर्ष के समस्त लेन-देनों का शुद्ध परिणाम (+) 45.35 करोड़ रुपये तथा अन्तिम अवशेष (-) 717.80 करोड़ रुपये अनुमानित था। भारतीय रिजर्व बैंक से प्राप्त सूचना के अनुसार वर्ष 2001-2002 का अन्तिम शेष (-) 776.81 करोड़ रुपये है, जो वर्ष 2002-2003 का प्रारम्भिक अवशेष होता है। प्रारम्भिक शेष तथा समस्त लेन देनों के उपर्युक्त शुद्ध परिणाम के आधार पर 2002-2003 का अन्तिम शेष (-) 959.66 करोड़ रुपये सम्भावित है।

वर्ष 2000-2001 के वास्तविक आंकड़े, वर्ष 2001-2002 के पुनरीक्षित अनुमान एवं वर्ष 2002-2003 के आय-व्ययक के अनुमानों के जो विवरण पूर्व पृष्ठों पर दिये गये हैं उनका एक संक्षिप्त तुलनात्मक विवरण निम्न तालिका में प्रदर्शित है :-

बजट का सार (Budget at a Glance) (धनराशि करोड़ रूपयों में)					
		2000-2001 वास्तविक Actuals	2001-2002 बजट अनुमान Budget Estimates	2001-2002 संशोधित अनुमान Revised Estimates	2002-2003 बजट अनुमान Budget Estimates
1. राजस्व प्राप्तियाँ	1. Revenue Receipts	24743.30	30129.44	27705.97	31370.86
2. कर राजस्व *	2. Tax Revenue	20025.47	24530.01	21691.52	25234.31
3. करेत्तर राजस्व @	3. Non-Tax Revenue	4717.83	5599.43	6014.45	6136.55
4. पूंजी प्राप्तियाँ	4. Capital Receipts	24201.39	21340.95	21652.39	21268.30
5. ऋणों की वसूली	5. Recoveries of Loans	295.90	656.43	695.58	679.77
6. अन्य प्राप्तियाँ	6. Other Receipts	0.00	0.00	0.00	0.00
7. उधार और अन्य देयताएं जिसमें भारतीय रिजर्व बैंक से अर्थोपाय अग्रिम	7. Borrowings and other liabilities of which Ways & Means Advance from Reserve Bank of India	23905.49	20684.52	20956.81	20588.53
8. कुल प्राप्तियाँ (1+4)	8. Total Receipts (1+4)	48944.69	51470.39	49358.36	52639.16
9. आयोजनागत-भिन्न व्यय	9. Non-Plan Expenditure	46776.40	43790.18	43149.78	45774.58
10. राजस्व खाते पर जिसमें	10. On Revenue Account of which	27346.60	29174.77	29761.15	31887.24
11. ब्याज अदायगियाँ	11. Interest Payments	7455.35	9308.65	8913.33	9736.35
12. पूंजी खाते पर जिसमें	12. On Capital Account of which	19429.79	14615.41	13388.63	13887.34
13. ऋण की अदायगियाँ जिसमें भारतीय रिजर्व बैंक से प्राप्त अर्थोपाय अग्रिम का प्रतिदान	13. Loan payment of which repayment of Ways & Means advnce from Reserve Bank of India	18680.34	13443.10	12658.99	13109.16
14. आयोजना व्यय	14. Plan Expenditure	7122.67	10156.80	10342.02	9129.39
15. राजस्व खाते पर	15. On Revenue Account	3686.01	4986.57	5701.57	4759.22
16. पूंजी खाते पर	16. On Capital Account	3436.66	5170.23	4640.45	4370.17
17. कुल व्यय	17. Total Expenditure	53899.06	53946.98	53491.80	54903.97
18. राजस्व व्यय (10+15)	18. Revenue Expenditure (10+15)	31032.61	34161.34	35462.72	36646.46
19. पूंजी व्यय (12+16)	19. Capital Expenditure (12+16)	22866.45	19785.64	18029.08	18257.51
20. राजस्व घाटा (1-18)	20. Revenue Deficit (1-18)	-6289.31	-4031.90	-7756.75	-5275.60
21. राजकोषीय घाटा (1+5)-(10+(12-13)+14)	21. Fiscal Deficit (1+5)-(10+(12-13)+14)	-10179.52	-9718.01	-12431.26	-9744.18
22. प्रारम्भिक घाटा (21+11)	22. Primary Deficit (21+11)	-2724.17	-409.36	-3517.93	-7.83

\* इसमें राज्य का स्वयं का कर राजस्व एवं केन्द्रीय करों में राज्यांश सम्मिलित है।

@ इसमें राज्य का स्वयं का करेत्तर राजस्व एवं केन्द्र से प्राप्त अनुदान सम्मिलित है।

गत पृष्ठ पर अंकित तालिका के अवलोकन से राज्य की गम्भीर वित्तीय एवं आर्थिक स्थिति स्पष्ट परिलक्षित हो रही है। प्रदेश सरकार की वित्तीय स्थिति का आंकलन करने हेतु कतिपय पैमाने निर्धारित हैं और विग्नलिखित प्रस्तरो में उन्हीं पैमानों पर प्रदेश की वित्तीय स्थिति की समीक्षा की जा रही है।

### राजस्व घाटा -

राज्य का राजस्व घाटा वर्ष 2000-2001 में 5885.16 करोड़ रुपये अनुमानित किया गया था जो अब वास्तविक आँकड़ों के आधार पर 6289.31 करोड़ रुपये हुआ है। इसके सापेक्ष वर्ष 2001-2002 का राजस्व घाटा पुनरीक्षित अनुमानों के अनुसार बढ़कर 7756.75 करोड़ रुपये परिलक्षित होता है तथा वर्ष 2002-2003 के लिए यह घाटा 5275.60 करोड़ रुपये अनुमानित किया गया है। इससे यह विदित होता है कि राजस्व घाटे में वर्ष 2000-2001 के सापेक्ष वर्ष 2001-2002 के पुनरीक्षित अनुमानों में वृद्धि हुई है परन्तु वर्ष 2002-2003 में राजस्व घाटा में कमी लाने का प्रयास किया गया है।

इस सम्बन्ध में यह उल्लेखनीय है कि तात्कालिक प्रभाव से राजस्व व्यय को नियंत्रित करने की अपनी सीमायें हैं क्योंकि इसके अन्तर्गत मुख्य रूप से ब्याज का भुगतान, वेतन का भुगतान एवं पेंशन के भुगतान की ऐसी मदें हैं जिनमें किसी प्रकार की कोई कमी नहीं की जा सकती है।

### राजकोषीय घाटा (फिस्कल घाटा) -

वर्ष 2000-2001 के वास्तविक आँकड़ों के अनुसार राजकोषीय घाटा 10179.52 करोड़ रुपये था जो वर्ष 2001-2002 के पुनरीक्षित अनुमानों के अनुसार बढ़कर 12431.26 करोड़ रुपये होने का अनुमान है। यह राजकोषीय घाटा वर्ष 2002-2003 में 9744.18 करोड़ रुपये होने की सम्भावना है।

### आयोजनागत व्यय -

राज्य में आयोजनागत व्यय से ही मुख्य रूप से परिसम्पत्तियों का सृजन होता है जिसमें पूँजीगत परिव्यय एवं ऋण तथा अग्रिम का मुख्य योगदान है। जहाँ तक आयोजनागत व्यय का सम्बन्ध है वर्ष 2000-2001 में जहाँ वास्तविक कुल व्यय 7122.66 करोड़ रुपये हुआ है, वहीं पुनरीक्षित अनुमानों के आधार पर वर्ष 2001-2002 में यह व्यय 10342.02 करोड़ रुपये सम्भावित है तथा वर्ष 2002-2003 में आय-व्ययक अनुमानों के अनुसार 9129.39 करोड़ रुपये का व्यय अनुमानित है। यह कमी नवीं पंचवर्षीय योजनाओं के सामान्यीकरण के फलस्वरूप परिलक्षित हो रही है।

### पूँजीगत परिव्यय :-

राज्य सरकार द्वारा पूँजीगत कार्यों में व्यय तथा उनके लिये ऋण और अग्रिम देने के माध्यम से ही अवस्थापना सुविधाओं एवं आधारभूत सेवाओं का सृजन होता है। इन सेवाओं का विकास की प्रक्रिया में महत्वपूर्ण योगदान होता है। इसी उद्देश्य को दृष्टिगत रखते हुये राज्य सरकार द्वारा जहाँ वर्ष 2000-2001 में पूँजीगत परिव्यय के अन्तर्गत 3267.54 करोड़ रुपये का व्यय किया गया है वहीं वर्ष 2001-2002 के पुनरीक्षित अनुमानों के अनुसार 4229.49 करोड़ रुपये का व्यय अनुमानित किया गया तथा वर्ष 2002-2003 के लिये 4101.50 करोड़ रुपये का व्यय अनुमानित है।

जहाँ तक पूँजीगत कार्यों के लिये राज्य सरकार द्वारा ऋण एवं अग्रिम देने का सम्बन्ध है इस मद में भी वृद्धि की गयी है। वर्ष 2000-2001 में इस मद में 918.57 करोड़ रुपये का व्यय हुआ था, वहीं वर्ष 2001-2002 में पुनरीक्षित अनुमानों के अनुसार इस हेतु 1140.60 करोड़ रुपये का अनुमान लगाया गया है। आगामी वर्ष में इस हेतु 1046.85 करोड़ रुपये की व्यवस्था की गयी है।

## राज्य के वित्तीय निष्पादन के संकेतकों के संदर्भ में आय-व्ययक की समीक्षा

आय-व्ययक, सरकार की नीतियों तथा विकास की प्राथमिकताओं को प्रदर्शित करता है । आय-व्ययक के द्वारा सरकार की योजनाओं के लक्ष्य एवं इन लक्ष्यों को प्राप्त करने हेतु उपलब्ध संसाधनों के मध्य सन्तुलन बनाने का प्रयास इस प्रकार किया जाता है कि लक्ष्यों की प्राप्ति हेतु आवश्यक संसाधन भी उपलब्ध रहें तथा सरकार को सम्पोषणीय सीमा तक ही ऋण लेना पड़े । आय-व्ययक के निर्माण में संसाधनों का संवितरण अत्यन्त महत्वपूर्ण है क्योंकि संसाधन व्यय की आवश्यकताओं के समक्ष सदैव सीमित होते हैं । इसलिये संसाधनों का संवितरण इस प्रकार करने का प्रयास किया जाता है कि योजनाओं के क्रियान्वयन हेतु सृजित प्रशासन तंत्र को चलाने तथा विकास की योजनाओं में निवेश हेतु आवश्यक धन उपलब्ध रहे ।

विगत कुछ वर्षों से यह अनुभव किया जाता रहा है कि सरकार के बजट का प्रस्तुतिकरण इस प्रकार किया जाय कि बजट की मुख्य विशेषतायें जन सामान्य के लिये बोधगम्य हों तथा बजट की प्रक्रिया में यथेष्ट पारदर्शिता लायी जाये । यह अनुभव किया गया है कि बजट साहित्य में बजट के आँकड़ों तथा वित्तीय प्रवृत्तियों के विश्लेषण का भी समावेश हो ।

आय-व्ययक में पारदर्शिता लाये जाने का एक महत्वपूर्ण पहलू यह है कि आय-व्ययक साहित्य का प्रयोग करने वाले सरकारी कर्मचारी एवं जनसामान्य शासन की वित्तीय नीतियों के मुख्य घटकों तथा शासन द्वारा नीतियों एवं प्रक्रियाओं में लाये जाने वाले महत्वपूर्ण परिवर्तनों के प्रति भिन्न हों ।

इन उद्देश्यों को ध्यान में रखते हुये आय-व्ययक की समीक्षा संबंधी यह अंश वित्तीय वर्ष 2002-03 के आय-व्ययक के साथ प्रकाशित किया जा रहा है । इसकी रूप रेखा निम्नवत् है :-

- क- भारत सरकार द्वारा प्रोत्साहन निधि के परिप्रेक्ष्य में वित्तीय क्षेत्र में सुधार हेतु राज्यों के लिये विनिर्दिष्ट उद्देश्य
- ख- ग्यारहवें वित्त आयोग द्वारा राज्यों के लिये सुझाये गये बजटीय सुधार
- ग- आय-व्ययक के आँकड़ों का विश्लेषण

### क- भारत सरकार द्वारा प्रोत्साहन निधि के परिप्रेक्ष्य में वित्तीय क्षेत्र में सुधार हेतु राज्यों के लिये विनिर्दिष्ट उद्देश्य

इस हेतु समस्त राज्यों के लिए निम्न उद्देश्य रखे गये हैं :-

- 1 राज्यों का सकल राजकोषीय घाटा समग्र रूप से घटकर सकल राज्य घरेलू उत्पाद के 2.5 प्रतिशत पर आ जाय ।
- 2 सभी राज्यों का समग्र राजस्व घाटा वर्ष 2004-2005 में शून्य पर आ जाय ।
- 3 राज्यों की राजस्व प्राप्तियों के प्रतिशत के रूप में ब्याज भुगतान समग्र रूप से 18 से 20 प्रतिशत के बीच में आ जाय ।
- 4 वेतन एवं मजदूरियों में बढ़ोत्तरी, उपभोक्ता मूल्य सूचकांक में बढ़ोत्तरी या 5 प्रतिशत जो भी अधिक हो, से अधिक न हो ।
- 5 ब्याज भुगतानों में बढ़ोत्तरी प्रतिवर्ष 10 प्रतिशत तक सीमित रखी जाय ।

- 6 वर्ष 2009-2010 तक सब्सिडी पूर्ण रूप से समाप्त करने के दृष्टिकोण से अगले पाँच वर्ष की अवधि में सब्सिडी को 50 प्रतिशत कम कर दिया ज्यय ।

वित्तीय पुनर्संरचना के उपरोक्त व्यापक उद्देश्यों के अन्तर्गत प्रत्येक राज्य को यह छूट प्रदान की गयी है कि वह अपनी आवश्यकताओं तथा सुधार के स्तर को देखते हुए अपने-अपने लक्ष्यों का निर्धारण कर सकते हैं ।

राज्य सरकार द्वारा संशोधित मध्यकालीन वित्तीय सुधार नीति को अन्तिम रूप दिया जा रहा है । इस सुधार नीति को तैयार करते समय ऊपर दिये गये दिशा-निर्देशों का ध्यान रखा गया है ।

#### ख- ग्यारहवें वित्त आयोग द्वारा राज्यों के लिये सुझाये गये बजटीय सुधार

ग्यारहवें वित्त आयोग ने राज्यों की बजट-निर्माण प्रक्रिया तथा आँकड़े प्रस्तुत किए जाने के ढंग में कुछ संशोधनों पर बल दिया है । साथ ही राज्यों द्वारा "बजट का सार" तैयार किए जाने की भी अपेक्षा की है तथा इसके लिए एक प्रारूप निर्धारित किया गया है । विशेष-रूप से राज्य सरकारों के बजट में निम्नलिखित सूचनाओं को प्रदर्शित किये जाने पर बल दिया गया है -

- 1 एक पृथक अनुसूची जिसमें वेतन और भत्तों पर कुल व्यय दिया गया हो ।
- 2 पेंशन और सीमान्त लाभ देनदारियों पर एक पृथक अनुसूची ।
- 3 सब्सिडीज (प्रत्यक्ष) की स्कीमवार एवं सेक्टरवार अनुसूची ।
- 4 बकाया राजकीय प्रत्याभूतियों की वर्षवार और परियोजनावार अनुसूची ।

उक्त में से क्रम संख्या 1 एवं 2 पर उल्लिखित विवरण क्रमशः इस खण्ड की नत्थी-9 एवं नत्थी-10 के रूप में प्रथम बार प्रकाशित किये जा रहे हैं । राजकीय प्रत्याभूतियों से संबंधित विवरण नत्थी-8 के रूप में पूर्व से ही प्रकाशित किया जा रहा है । अन्य के संबंध में अलग से कार्यवाही की जा रही है ।

#### ग- आय-व्ययक के आँकड़ों का विश्लेषण

आय-व्ययक के आँकड़ों का विश्लेषण निम्नानुसार दिया गया है :-

- 1 वर्ष 2000-01 से 2002-03 तक आय-व्ययक के सारांश का तुलनात्मक विवरण
- 2 वर्ष 2000-01 से 2002-03 तक प्रमुख वित्तीय संकेतकों की तुलनात्मक स्थिति
- 3 वर्ष 2002-03 में राज्य की कुल प्राप्तियों एवं व्यय का विश्लेषण
- 4 गत दशक के दौरान प्रमुख वित्तीय प्रवृत्तियों का विश्लेषण

#### 1- वर्ष 2000-01 से 2002-03 तक आय-व्ययक के सारांश का तुलनात्मक विवरण

वर्ष 2000-01 से 2002-03 तक आय-व्ययक के सारांश का तुलनात्मक विवरण तालिका-1 में दिया गया है । इस तालिका में प्राप्तियों एवं व्यय की प्रमुख मदों का भी उल्लेख किया गया है । इससे विभिन्न वर्षों में प्राप्तियों तथा व्यय की संरचना एवं निहित प्रवृत्तियों का संकेत मिलता है । इस तालिका से निम्न मुख्य तथ्य उभर कर सामने आते हैं-

## तालिका-1

(घनराशि करोड़ रुपये में)

	2000-01		2001-02		2002-03
	बजट अनुमान	वास्तविक	बजट अनुमान	पुनरीक्षित अनुमान	बजट अनुमान
प्रारम्भिक शेष	-618.87	37.61	-763.15	-86.82	-776.81
<b>क- राजस्व प्राप्तियाँ</b>	<b>27038.62</b>	<b>24743.30</b>	<b>30129.44</b>	<b>27705.97</b>	<b>31370.86</b>
1 राज्य का स्वयं का राजस्व	13401.16	12924.65	14510.84	13137.99	15372.42
कर राजस्व	11481.96	10980.00	12732.84	11501.95	13427.22
करेतर राजस्व	1919.20	1944.65	1778.00	1636.04	1945.20
2 केन्द्रीय करों से राज्यांश	8344.59	9045.47	11797.17	10189.57	11807.09
3 केन्द्र सरकार से सहायता अनुदान	5292.87	2773.18	3821.43	4378.41	4191.35
<b>ख- पूंजीगत प्राप्तियाँ</b>	<b>19176.40</b>	<b>24201.39</b>	<b>21340.95</b>	<b>21652.39</b>	<b>21268.30</b>
1 लोक ऋण	18768.09	23905.49	20684.52	20956.81	20588.53
राज्य का आन्तरिक ऋण	10965.69	21388.60	16636.30	17691.86	16322.28
जिसमें, भारतीय रिजर्व बैंक से अर्थोपाय अग्रिम	7500.00	14735.24	10000.00	10000.00	10000.00
2 केन्द्र सरकार से प्राप्त ऋण	7802.40	2516.90	4048.22	3264.95	4266.25
3 ऋण / अग्रिमों की वसूली	408.31	295.90	656.43	695.58	679.77
<b>समेकित निधि म कुल प्राप्तियां</b>	<b>46215.02</b>	<b>48944.69</b>	<b>51470.39</b>	<b>49358.36</b>	<b>52639.16</b>
<b>ग- राजस्व व्यय</b>	<b>32923.78</b>	<b>31032.61</b>	<b>34161.34</b>	<b>35462.72</b>	<b>36646.46</b>
1- वेतन (सरकारी कर्मचारी)	7698.31	7315.73	7448.21	7261.62	7479.51
2- वेतन (सहायता प्राप्त संस्थाओं के कर्मचारी)	4028.36	4212.38	4470.08	5411.35	5232.56
3- पेंशन	2126.50	2163.27	2039.46	2239.47	2661.59
4- ब्याज	7762.95	7455.35	9308.65	8913.33	9736.35
5- स्थानीय निकायों को समनुदेशन	1096.07	1084.64	1050.04	1139.10	1080.05
6- सहायता अनुदान	3980.13	3430.40	4049.68	4936.03	3658.23
7- पूंजीगत कार्यों हेतु सहायता अनुदान		9.69	161.53	505.30	545.52
8- अनुरक्षण	462.62	320.99	253.48	275.66	282.20
9- अन्य	5768.84	5040.16	5380.21	4780.86	5970.45
<b>घ- पूंजीगत व्यय</b>	<b>17011.26</b>	<b>22866.45</b>	<b>19785.64</b>	<b>18029.08</b>	<b>18257.51</b>
1- वेतन	110.67	103.84	91.79	78.03	78.81
2- वृहत निर्माण कार्य	2814.73	1624.92	2402.26	2556.67	2537.08
3- ऋणों का प्रतिदान	10130.16	18680.34	13443.10	12658.99	13109.16
3.1- आन्तरिक ऋणों का प्रतिदान	8812.05	17400.64	11223.48	11226.98	11485.76
जिसमें -					
भारतीय रिजर्व बैंक से अर्थोपाय अग्रिम का प्रतिदान	7500.00	16873.86	10000.00	10000.00	10000.00
3.2- केन्द्रीय ऋणों का प्रतिदान	1318.11	1279.73	2219.62	1432.02	1623.40
4- ऋण एवं अग्रिम	2751.56	918.57	1885.10	1140.60	1046.85
5- अन्य	1204.14	1538.78	1963.39	1594.79	1485.61
<b>समेकित निधि से कुल व्यय</b>	<b>49935.04</b>	<b>53899.06</b>	<b>53946.98</b>	<b>53491.80</b>	<b>54903.97</b>
समेकित निधि में बचत/घाटा	-3720.02	-4954.37	-2476.59	-4133.44	-2264.81
आकस्मिकता निधि (शुद्ध)		-322.60		100.83	
लोक लेखा (शुद्ध)	3210.41	5276.41	2521.94	3469.38	2081.96
समस्त लेनदेनों का शुद्ध परिणाम	-509.61	-0.56	45.35	-563.23	-182.85
<b>अन्तिम शेष</b>	<b>-1128.48</b>	<b>37.05</b>	<b>-717.80</b>	<b>-650.05</b>	<b>-959.66</b>

अ- राज्य की कुल राजस्व प्राप्तियों में राज्य के स्वयं के राजस्व एवं केन्द्र से प्राप्त केन्द्रीय करों में राज्यांश तथा सहायता अनुदान की राशियां कमोवेश बराबर बराबर रहीं है । वर्ष 2000-2001 (वास्तविक आँकड़े) में केन्द्र से प्राप्त राजस्व कुल राजस्व का 48 प्रतिशत तथा वर्ष 2001-2002 (पुनरीक्षित) में 53 प्रतिशत रहा तथा वर्ष 2002-03 के अनुमानों में 51 प्रतिशत है ।

ब- वित्तीय वर्ष 2001-02 के पुनरीक्षित अनुमानों में वर्ष 2000-01 के वास्तविक आँकड़ों के ऊपर तथा 2002-03 के बजट अनुमानों में 2001-02 के पुनरीक्षित अनुमानों के ऊपर राजस्व प्राप्तियों की वृद्धि दर निम्नवत् रही :-

मद	2000-01 (वास्तविक आँकड़े) से 2001-02 (पुनरीक्षित अनुमान) में प्रतिशत वृद्धि	2001-02 (पुनरीक्षित अनुमान) से 2002-03 (आय-व्ययक अनुमान) में प्रतिशत वृद्धि
कुल राजस्व प्राप्तियाँ	11.9	13.2
स्वयं का राजस्व	1.7	17.0
स्वयं का कर राजस्व	4.8	16.7
करेतर राजस्व	-15.8	18.9
केन्द्रीय करों में राज्यांश	12.6	15.9
केन्द्र सरकार से सहायता अनुदान	57.9	-4.3

उपर्युक्त से स्पष्ट है कि वर्ष 2001-02 में राज्य की कुल राजस्व प्राप्तियों की वृद्धि दर में प्रमुख योगदान केन्द्र से प्राप्त होने वाले राजस्व का रहा ।

स- वर्ष 2001-02 के पुनरीक्षित अनुमानों में राजस्व व्यय में वर्ष 2000-01 के वास्तविक आँकड़ों की तुलना में 14.3 प्रतिशत की वृद्धि है । वर्ष 2002-03 के आय-व्ययक अनुमानों में राजस्व व्यय में वर्ष 2001-02 के पुनरीक्षित अनुमानों की तुलना में 3.3 प्रतिशत की वृद्धि अनुमानित है । यह वृद्धि मुख्यतया सरकारी कर्मचारियों के वेतन एवं भत्तों तथा ब्याज भुगतान की मदों में है । राजस्व व्यय की अन्य सभी मदों में प्रायः कटौती की गयी है अथवा अल्प वृद्धि ली गयी है ।

द- वर्ष 2001-02 के दौरान सहायता-प्राप्त अशासकीय शिक्षण संस्थाओं के शिक्षकों को पंचम केन्द्रीय वेतनआयोग की संस्तुतियों के परिप्रेक्ष्य में पुनरीक्षित वेतनमानों का लाभ दिये जाने के कारण शिक्षकों के वेतन, भत्तों में अत्यधिक वृद्धि हुयी । वर्ष 2000-01 के वास्तविक आँकड़ों के ऊपर यह वृद्धि लगभग 28.5 प्रतिशत की रही ।

प- सरकारी कर्मचारियों के वेतन एवं भत्तों में वर्ष 2001-02 के पुनरीक्षित अनुमानों में वर्ष 2000-01 के वास्तविक व्यय के ऊपर लगभग 1 प्रतिशत की कमी रही । वर्ष 2002-03 के आय-व्ययक अनुमानों में लगभग 3 प्रतिशत की वृद्धि है ।

फ- ब्याज पर होने वाले व्यय में वर्ष 2001-02 के दौरान, वर्ष 2000-01 के वास्तविक व्यय के ऊपर 19.5 प्रतिशत की वृद्धि हुयी जबकि वर्ष 2001-02 के पुनरीक्षित अनुमानों के ऊपर वर्ष 2002-03 के दौरान यह वृद्धि 9.2 प्रतिशत आकलित की गयी है ।

ब- पूंजीगत परिव्यय में वृहत् निर्माण कार्य व्यय की प्रमुख मद है । वर्ष 2001-02 के पुनरीक्षित अनुमानों में वृहत् निर्माण कार्य पर व्यय, वर्ष 2000-01 के वास्तविक आँकड़े की तुलना में 57.3 प्रतिशत अधिक है । वर्ष 2002-03 में इस मद के अनुमानों में गत वर्ष की तुलना में लगभग 0.8 प्रतिशत की कमी परिलक्षित हो रही है ।

## 2 वर्ष 2000-01 से 2002-03 तक प्रमुख वित्तीय संकेतकों की तुलनात्मक स्थिति

वित्तीय प्रवृत्तियों के विश्लेषण की रूप रेखा निम्नानुसार है -

- अ- राज्य के वित्तीय निष्पादन के संकेतक
- ब- मुख्य बजटीय संकेतक
- स- व्यय की सेक्टरवार समीक्षा
- द- राजकोषीय घाटे एवं राज्य की ऋणग्रस्तता का विश्लेषण

अ- **राज्य के वित्तीय निष्पादन के संकेतक** :- राज्य सरकार के लेखों के संबंध में भारत के नियंत्रक महालेखापरीक्षक के प्रतिवेदनों में राज्य के वित्तीय निष्पादन के संकेतकों का विस्तार में उल्लेख किया जाता है। तदनुसार वित्तीय संकेतकों का निरूपण नीचे दी गयी तालिका-2 में किया गया है।

संक्षेप में राज्य के वित्तीय स्वास्थ्य का वर्णन उसके स्थायित्व, संवेदनशीलता तथा लचीलेपन के संदर्भ में किया गया है। **स्थायित्व** वह सीमा है जहां तक सरकार अपने वर्तमान कार्यक्रमों को बनाये रख सकती है और ऋणभार को बढ़ाये बिना ऋणदाताओं की वर्तमान आवश्यकताओं को पूरा कर सकती है। **लचीलापन** वह सीमा है जहां तक सरकार बढ़ती हुयी वचनबद्धता को निभाने के लिये या तो अपने राजस्व के विस्तार द्वारा या ऋणभार को बढ़ाकर अपने वित्तीय संसाधनों को बढ़ा सकती है। **संवेदनशीलता** वह सीमा है जहाँ तक सरकार पराश्रित होती है और इस कारण से अपने नियंत्रण या प्रभाव के बाहर राष्ट्रीय तथा अन्तर्राष्ट्रीय निधियन के स्रोतों के प्रति संवेदनशील होती है।

**तालिका-2**

	2000-01	2001-02		2002-03
	वास्तविक आंकड़े	आय-व्ययक अनुमान	पुनरीक्षित अनुमान	आय-व्ययक अनुमान
<b>स्थायित्व</b>				
1- वर्तमान राजस्वों से अधिशेष (करोड़ रुपये)	-5071.80	-2252.65	-5414.39	-4080.61
2- प्रारम्भिक घाटा (करोड़ रुपये)	2724.17	409.36	3517.93	7.83
3- ब्याज अनुपात	29%	30%	31%	30%
4- सकल कर प्राप्तियां/सकल राज्य घरेलू उत्पाद	11%	13%	11%	12%
5- राज्य कर प्राप्तियां/सकल राज्य घरेलू उत्पाद	6%	7%	6%	6%
<b>लचीलापन</b>				
1- बी.सी.आर. (करोड़ रुपये)	-5071.80	-2252.65	-5414.39	-4080.61
2- पूंजीगत पुनर्भूगतान/ऋण	20%	32%	24%	29%
3- राज्य कर प्राप्तियां/सकल राज्य घरेलू उत्पाद	6%	7%	6%	6%
4- ऋण/सकल राज्य घरेलू उत्पाद	40%	39%	43%	42%
<b>संवेदनशीलता</b>				
1- राजस्व घाटा (करोड़ रुपये)	6289.31	4031.90	7756.75	5275.60
2- राजकोषीय घाटा (करोड़ रुपये)	10179.52	9718.01	12431.26	9744.18
3- प्राथमिक घाटा (करोड़ रुपये)	2724.17	409.36	3517.93	7.83
4- प्राथमिक घाटा/राजकोषीय घाटा	27%	4%	28%	0.08%
5- राजस्व घाटा/राजकोषीय घाटा	62%	41%	62%	54%

- 1 **वर्तमान राजस्वों से अधिशेष (बी.सी.आर.)** :- धनात्मक बी.सी.आर. यह प्रदर्शित करता है कि राज्य सरकार के पास योजनागत व्यय पूरा करने के लिये अपने राजस्व की पर्याप्त धनराशि है परन्तु उपर्युक्त तालिका से स्पष्ट होता है कि राज्य सरकार का बी.सी.आर. ऋणात्मक रहा है अर्थात् अपने योजनागत व्यय हो पूरा करने के लिये सरकार उधार पर निर्भर है ।
- 2 **ब्याज अनुपात** :- ब्याज अनुपात राज्य के ब्याज भार को इंगित करता है । यह अनुपात जितना ही अधिक होगा राज्य सरकार किसी नये ऋण की सेवा प्रदान करने और अपने राजस्व प्राप्तियों से अपने राजस्व व्यय को पूरा करने में उतनी ही कम सक्षम होगी । वित्तीय वर्ष 2000-01 में ब्याज अनुपात 29 प्रतिशत था जो 2001-02 के पुनरीक्षित अनुमानों में 31 प्रतिशत तथा वर्ष 2002-03 के आय-व्ययक अनुमानों में 30 प्रतिशत है ।
- 3 **पूँजीगत परिव्यय/पूँजीगत प्राप्तियाँ** - यह अनुपात इंगित करता है कि पूँजीगत प्राप्तियों का उपयोग पूँजी निर्माण हेतु किस सीमा तक किया गया है । वर्ष 2000-01 के वास्तविक आंकड़ों में यह अनुपात 35 प्रतिशत, 2001-02 के पुनरीक्षित अनुमानों में 36 प्रतिशत तथा 2002-03 के अनुमानों में 32 प्रतिशत है । इसका तात्पर्य यह है कि इन वर्षों में पूँजीगत प्राप्तियों का मात्र 35 प्रतिशत, 36 प्रतिशत एवं 32 प्रतिशत पूँजी निर्माण में प्रयुक्त हुआ है । शेष अंश का उपयोग राजस्व व्यय में किया गया है ।
- 4 **कर राजस्व/सकल राज्य घरेलू उत्पाद** - कर राजस्व का सकल राज्य घरेलू उत्पाद के साथ प्रतिशत वर्ष 2000-01 में 11 प्रतिशत, वर्ष 2001-02 के पुनरीक्षित अनुमानों में पुनः 11 प्रतिशत तथा वर्ष 2002-03 के आय-व्ययक अनुमानों में 12 प्रतिशत है ।
- 5 **ऋणकोष/सकल राज्य घरेलू उत्पाद** - वर्ष 2000-01 में यह अनुपात 40 प्रतिशत, वर्ष 2001-02 के पुनरीक्षित अनुमानों में 43 प्रतिशत तथा वर्ष 2002-03 के आय-व्ययक अनुमानों में 42 प्रतिशत है ।

#### ब- मुख्य बजटीय संकेतक -

राज्य के आय-व्ययक के मुख्य संकेतकों का निरूपण तालिका-3 में किया गया है ।

**तालिका-3**

	2000-01		2001-02		2002-03
	बजट अनुमान	वास्तविक आँकड़े	बजट अनुमान	पुनरीक्षित अनुमान	बजट अनुमान
वेतन (करोड़ रुपये) *	11726.67	11528.11	11918.29	12672.97	12712.07
वेतन+पेंशन+ब्याज (करोड़ रुपये)	21616.12	21146.73	23266.40	23825.77	25110.01
ऋण सेवा (करोड़ रुपये)	10393.11	9261.83	12751.75	11572.32	12845.51
राजस्व घाटा (करोड़ रुपये)	5885.16	6289.31	4031.90	7756.75	5275.60
राजकोषीय घाटा (करोड़ रुपये)	12357.95	10179.52	9718.01	12431.26	9744.18
प्राथमिक घाटा (करोड़ रुपये)	4595.00	2724.17	409.36	3517.93	7.83
वेतन+पेंशन+ब्याज/राजस्व प्राप्तियाँ	80%	85%	77%	86%	80%
ऋण सेवा/राजस्व प्राप्तियाँ	38%	37%	42%	42%	41%
राजस्व घाटा/राजस्व प्राप्तियाँ	22%	25%	13%	28%	17%
राजस्व घाटा/राजकोषीय घाटा	48%	62%	41%	62%	54%
ऋण कोष/सकल राज्य घरेलू उत्पाद	43%	40%	39%	43%	42%

\* इसमें सरकारी कर्मचारियों तथा सहायता प्राप्त संस्थाओं के कर्मचारियों के वेतन एवं भत्ते सम्मिलित है ।

इस तालिका से निम्नलिखित तथ्य स्पष्ट होते हैं -

- 1 वेतन, पेंशन एवं ब्याज व्यय की मुख्य मदें हैं । इन पर सम्मिलित रूप से होने वाला व्यय राज्य की कुल राजस्व प्राप्तियों के 80 से 85 प्रतिशत के मध्य है ।
- 2 ऋण सेवा पर होने वाले व्यय में उत्तरोत्तर वृद्धि हो रही है । वर्ष 2000-01 में ऋण सेवा पर होने वाला व्यय कुल राजस्व प्राप्तियों का 37 प्रतिशत था जो 2001-02 के पुनरीक्षित अनुमानों में 42 प्रतिशत तथा 2002-03 के आय-व्ययक अनुमानों में 41 प्रतिशत है ।
- 3 वर्ष 2000-01 में राजस्व घाटा कुल राजस्व प्राप्तियों का 25 प्रतिशत था जो वर्ष 2001-02 के पुनरीक्षित अनुमानों के अनुसार 28 प्रतिशत तथा वर्ष 2002-03 के आय-व्ययक अनुमानों के अनुसार 17 प्रतिशत है । वर्ष 2001-02 के दौरान इस संकेतक में वृद्धि का मुख्य कारण राज्य को प्राप्त होने वाले केन्द्रीय करों में राज्यांश में लगभग रूपये 1800 करोड़ की कमी तथा स्वयं के कर राजस्व के लक्ष्य के सापेक्ष लगभग रूपये 500 करोड़ की कमी रही है । यदि वर्ष 2002-03 के दौरान लक्ष्य के सापेक्ष राजस्व की प्राप्ति में कमी होती है तो राजस्व घाटे के राजस्व प्राप्ति के साथ प्रतिशत में तदनुसार वृद्धि हो जायेगी ।
- 4 राजस्व घाटे का राजकोषीय घाटे के साथ प्रतिशत, राजस्व व्यय के उस अंश को प्रदर्शित करता है जिसका वित्त पोषण राज्य द्वारा लिये गये उधार से किया जाता है । वर्ष 2000-01 में यह प्रतिशत 62 प्रतिशत था जो वर्ष 2001-02 के पुनरीक्षित अनुमानों के अनुसार पुनः 62 प्रतिशत तथा वर्ष 2002-03 के आय-व्ययक अनुमानों के अनुसार 54 प्रतिशत है । इसका सीधा अर्थ यह है कि राज्य सरकार द्वारा विभिन्न वर्षों में लिये जाने वाले शुद्ध ऋण का आधे से कहीं अधिक भाग सरकार के चालू खर्चों पर व्यय होता है ।

#### स- सेक्टरवार व्यय की समीक्षा -

##### राजस्व व्यय :-

विभिन्न सेक्टरों पर व्यय तथा आय-व्ययक अनुमान का विवरण तालिका-4 में दिया गया है । तालिका से स्पष्ट होता है कि राजस्व व्यय का लगभग 52 प्रतिशत सामान्य सेवाओं पर, 30 प्रतिशत सामाजिक सेवाओं पर, 15 प्रतिशत आर्थिक सेवाओं पर एवं 3 प्रतिशत स्थानीय निकायों एवं पंचायती राज संस्थाओं को क्षतिपूर्ति तथा समनुदेशन पर व्यय होता है । यह प्रतिशत संरचना कमोवेश स्थिर बनी हुयी है ।

सामान्य सेवाओं में राज्य के अंग, राजकोषीय सेवाओं, वस्तुओं तथा सेवाओं पर करों के संग्रह, अन्य राजकोषीय सेवाओं तथा प्रशासनिक सेवाओं के संचालन एवं रख-रखाव पर होने वाले व्यय सम्मिलित हैं । इनके अतिरिक्त पेंशन, ब्याज तथा ऋण घटाने तथा उसका परिहार करने के लिये विनियोजन भी इसी में सम्मिलित है ।

सामाजिक सेवाओं के अन्तर्गत कुल राजस्व व्यय का लगभग 20 प्रतिशत भाग शिक्षा पर एवं 4 प्रतिशत भाग चिकित्सा एवं लोक स्वास्थ्य पर व्यय होता है ।

आर्थिक सेवाओं के अन्तर्गत कृषि एवं संबंधित कार्यकलाप (लगभग 4 प्रतिशत), ग्राम्य विकास (लगभग 5 प्रतिशत) तथा सिंचाई एवं बाढ़ नियंत्रण (लगभग 3 प्रतिशत) प्रमुख कार्यात्मक सेवायें हैं ।

## तालिका-4

(घनराशि-करोड़ रुपये में)

	वास्तविक आंकड़े	बजट अनुमान	पुनरीक्षित अनुमान	बजट अनुमान
	2000-01	2001-02	2001-02	2002-03
क- सामान्य सेवायें	15157.99 (48.8)	17763.37 (52.0)	16754.74 (47.2)	19077.31 (52.1)
ख- सामाजिक सेवायें	9217.95 (29.7)	10502.97 (30.7)	11753.99 (33.1)	10701.94 (29.2)
शिक्षा	6119.33 (19.7)	6301.31 (18.4)	7292.50 (20.6)	6220.97 (17.0)
चिकित्सा तथा लोक स्वास्थ्य	1143.12 (3.7)	1373.54 (4.0)	1471.38 (4.1)	1454.14 (4.0)
जलपूर्ति एवं सफाई	300.84 (1.0)	529.70 (1.6)	701.50 (2.0)	441.56 (1.2)
अनुसूचित जातियों, अनुसूचित जनजातियों तथा अन्य पिछड़े वर्गों का कल्याण	616.27 (2.0)	721.70 (2.1)	768.05 (2.2)	792.14 (2.2)
श्रम तथा रोजगार	112.92 (0.4)	141.55 (0.4)	118.72 (0.3)	127.03 (0.3)
अन्य	1038.39 (3.3)	1576.71 (4.6)	1520.56 (4.3)	1793.13 (4.9)
ग- आर्थिक सेवायें	5572.03 (18.0)	4844.96 (14.2)	5814.89 (16.4)	5787.16 (15.8)
कृषि तथा सम्बद्ध कार्यक्रम	1322.07 (4.3)	1634.51 (4.8)	1664.07 (4.7)	1431.09 (3.9)
ग्राम विकास	1842.13 (5.9)	1553.05 (4.5)	1602.60 (4.5)	1740.67 (4.7)
विशेष क्षेत्र कार्यक्रम	210.83 (2.7)	0.00 (0.0)	0.00 (0.0)	0.00 (0.0)
सिंचाई एवं बाढ़ नियंत्रण	1339.78 (4.3)	907.01 (2.7)	1002.63 (2.8)	969.84 (2.6)
ऊर्जा	0.00 (0.0)	0.00 (0.0)	753.11 (2.1)	901.24 (2.5)
उद्योग तथा खनिज	212.04 (0.7)	139.21 (0.4)	147.02 (0.4)	192.03 (0.5)
परिवहन	553.02 (1.8)	507.35 (1.5)	537.30 (1.5)	444.55 (1.2)
विज्ञान प्रौद्योगिकी तथा पर्यावरण	9.79 (0.03)	6.98 (0.02)	9.92 (0.03)	5.60 (0.02)
सामान्य आर्थिक सेवायें	82.39 (0.3)	96.84 (0.3)	98.23 (0.3)	102.14 (0.3)
घ- स्थानीय निकायों एवं पंचायतों को क्षतिपूर्ति तथा समनुदेशन	1084.64 (3.5)	1050.04 (3.1)	1139.10 (3.2)	1080.05 (2.9)
योग (राजस्व व्यय)	31032.61 (100)	34161.34 (100)	35462.72 (100)	36646.46 (100)

टिप्पणी :- कोष्ठकों में दिये गये आंकड़े कुल राजस्व व्यय के सापेक्ष प्रतिशतता प्रदर्शित करते हैं ।

### पूँजीगत व्यय

विभिन्न सेक्टरों के पूँजीगत परिव्यय का विवरण तालिका-5 में दिया गया है । इससे स्पष्ट होता है कि कुल पूँजीगत व्यय का लगभग 85 प्रतिशत आर्थिक सेवाओं पर व्यय होता है । सामान्य सेवाओं एवं सामाजिक सेवाओं का सम्मिलित पूँजीगत परिव्यय लगभग 15 प्रतिशत है ।

वर्ष 2001-02 के पुनरीक्षित अनुमानों में सामान्य सेवाओं का पूँजीगत परिव्यय कुल पूँजीगत परिव्यय 7 प्रतिशत तथा सामाजिक सेवाओं का पूँजीगत परिव्यय 5 प्रतिशत है जबकि वर्ष 2002-03 के आय-व्ययक अनुमानों में यह क्रमशः 6 प्रतिशत तथा 10 प्रतिशत है ।

आर्थिक सेवाओं में सिंचाई एवं बाढ़ नियंत्रण परियोजनाओं का पूँजीगत परिव्यय कुल पूँजीगत परिव्यय का लगभग 22 प्रतिशत तथा परिवहन का पूँजीगत परिव्यय 18 प्रतिशत रहा है । परिवहन का पूँजीगत परिव्यय वर्ष 2002-03 में बढ़कर 25 प्रतिशत है । ऊर्जा का पूँजीगत परिव्यय 2001-02 के पुनरीक्षित अनुमानों में 12 प्रतिशत तथा 2002-03 के आय-व्ययक अनुमान में 9 प्रतिशत है ।

### तालिका-5

(धनराशि करोड़ रुपये में)

	वास्तविक आंकड़े	बजट अनुमान	पुनरीक्षित अनुमान	बजट अनुमान
	2000-01	2001-02	2001-02	2002-03
क- सामान्य सेवायें	107.33 (3.3)	165.06 (3.7)	302.59 (7.2)	231.63 (5.6)
ख- सामाजिक सेवायें	260.77 (8.0)	188.37 (4.2)	207.20 (4.9)	392.11 (9.6)
शिक्षा	53.19 (1.6)	45.70 (1.0)	56.58 (1.3)	68.73 (1.7)
चिकित्सा तथा लोक स्वास्थ्य	49.31 (1.5)	81.20 (1.8)	55.40 (1.3)	86.46 (2.1)
जलपूर्ति एवं सफाई	12.47 (0.4)	12.50 (0.3)	0.00 (0.0)	0.00 (0.0)
अनुसूचित जातियों, अनुसूचित	131.04 (4.0)	41.09 (0.9)	74.93 (1.8)	220.57 (5.4)
अन्य	14.76 (0.5)	7.88 (0.2)	20.30 (0.5)	16.35 (0.4)
ग- आर्थिक सेवायें	2899.44 (88.7)	4104.01 (92.1)	3719.70 (87.9)	3477.76 (84.8)
कृषि तथा सम्बद्ध कार्यकलाप	411.11 (12.6)	188.48 (4.2)	238.12 (5.6)	500.28 (12.2)
ग्राम विकास	12.26 (0.4)	796.84 (17.9)	798.07 (18.9)	391.57 (9.5)
विशेष क्षेत्र कार्यक्रम	275.63 (8.4)	200.00 (4.5)	200.00 (4.7)	200.00 (4.9)
सिंचाई एवं बाढ़ नियंत्रण	813.35 (24.9)	1058.44 (23.7)	916.13 (21.7)	929.76 (22.7)
ऊर्जा	779.99 (23.9)	1086.31 (24.4)	523.14 (12.4)	351.59 (8.6)
उद्योग तथा खनिज	11.88 (0.4)	62.04 (1.4)	222.55 (5.3)	20.39 (0.5)
परिवहन	592.79 (18.1)	693.65 (15.6)	790.94 (18.7)	1047.99 (25.6)

विज्ञान प्रौद्योगिकी तथा पर्यावरण	0.00 (0.0)	2.16 (0.05)	2.16 (0.05)	0.25 (0.01)
सामान्य आर्थिक सेवार्थे	2.44 (0.1)	16.09 (0.4)	28.59 (0.7)	35.93 (0.9)
योग (पूँजीगत परिव्यय)	3267.54 (100)	4457.44 (100)	4229.49 (100)	4101.50 (100)

**टिप्पणी :-** कोष्ठकों में दिये गये आंकड़े कुल पूँजीगत परिव्यय के सापेक्ष प्रतिशतता प्रदर्शित करते हैं ।

द- **राजकोषीय घाटे एवं राज्य की ऋणग्रस्तता का विश्लेषण :-**

- **राजकोषीय घाटा :-** राज्य का राजकोषीय घाटा वर्ष के दौरान राज्य के शुद्ध उधार को प्रदर्शित करता है । राजकोषीय घाटे के तीन घटक हैं - राजस्व घाटा, पूँजीगत परिव्यय तथा शुद्ध प्रदत्त ऋण एवं अग्रिम । वर्ष 1995-96 से राजकोषीय घाटे की प्रवृत्ति एवं उसका अपघटन तथा सकल राज्य घरेलू उत्पाद (स.रा.घ.उ.) **तालिका-6** में दिया गया है ।

**तालिका-6**

(घनराशि करोड़ रूपये में)

वर्ष	राजस्व घाटा	पूँजीगत परिव्यय	शुद्ध प्रदत्त ऋण एवं अग्रिम	राजकोषीय घाटा
(1)	(2)	(3)	(4)	(5)=(2+3+4)
1995-96	2340.65 (53)	1129.36 (26)	910.60 (21)	4380.61 (100)
स.रा.घ.उ. से प्रतिशत	2.0	1.0	0.8	3.8
1996-97	3179.13 (53)	1435.41 (24)	1341.66 (23)	5956.20 (100)
स.रा.घ.उ. से प्रतिशत	2.2	1.0	1.0	4.3
1997-98	4623.91 (61)	1667.64 (22)	1284.41 (17)	7575.96 (100)
स.रा.घ.उ. से प्रतिशत	3.1	1.1	0.9	5.1
1998-99	8696.16 (75)	2096.96 (18)	839.41 (7)	11632.53 (100)
स.रा.घ.उ. से प्रतिशत	5.1	1.2	0.5	6.8
1999-2000	7252.61 (65)	2533.34 (23)	1312.78 (12)	11098.73 (100)
स.रा.घ.उ. से प्रतिशत	3.9	1.4	0.7	5.9
2000-01	6289.31 (62)	3267.54 (32)	622.67 (6)	10179.52 (100)
स.रा.घ.उ. से प्रतिशत	3.5	1.8	0.3	5.6
2001-02 (पुनरीक्षित अनुमान)	7756.75 (62)	4229.49 (34)	445.02 (4)	12431.26 (100)
स.रा.घ.उ. से प्रतिशत	4.0	2.2	0.2	6.4
2002-03 (आय-व्ययक अनुमान)	5275.60 (54)	4101.50 (42)	367.08 (4)	9744.18 (100)
स.रा.घ.उ. से प्रतिशत	2.4	1.9	0.2	4.4

**टिप्पणी :-** कोष्ठकों में दिये गये आंकड़े राजकोषीय घाटे के सापेक्ष विभिन्न घटकों की प्रतिशतता प्रदर्शित करते हैं ।

- राज्य की ऋणग्रस्तता :- वर्ष 1995-96 से राज्य की ऋणग्रस्तता तथा सकल राज्य घरेलू उत्पाद (स.रा.घ.उ.) के सापेक्ष उसकी प्रतिशत संरचना तालिका-7 में दी गयी है ।

तालिका-7

(घनराशि करोड़ रुपये में)

वर्ष	बाजार ऋण	अल्प बचत	वित्तीय संस्थाओं से ऋण	भारत सरकार से प्राप्त ऋण	भविष्य एवं पेंशन निधियां	जमा एवं अग्रिम	अन्य देयतायें	राज्य की ऋण ग्रस्तता
(1)	(2)	(3)	(4)	(5)	(6)	(7)	(8)	(9)=(2) से (8) तक का योग
1995-96	6476.70	8674.27	182.81	10540.44	6710.65	3540.76	19.28	36144.98
स.रा.घ.उ. से प्रतिशत	5.6	7.5	0.2	9.1	5.8	3.1	.02	31.2
1996-97	7508.22	9750.46	334.92	11974.16	7706.03	4475.64	18.47	41767.91
स.रा.घ.उ. से प्रतिशत	5.4	7.1	0.2	8.7	5.6	3.2	0.1	30.2
1997-98	8646.26	11450.80	519.12	13597.16	9253.57	4876.18	21.90	48364.99
स.रा.घ.उ. से प्रतिशत	5.8	7.7	0.4	9.2	6.3	3.3	0.1	32.6
1998-99	10440.18	14584.50	687.42	14521.24	11013.22	4692.95	12.72	55952.23
स.रा.घ.उ. से प्रतिशत	6.1	8.5	0.4	8.5	6.5	2.8	01	32.8
1999-00	12440.94	17900.71	1467.74	16278.58	13512.79	3522.51	11.91	65135.18
स.रा.घ.उ. से प्रतिशत	6.6	9.5	0.8	8.7	7.2	1.9	0.01	34.7
2000-01	13390.59	20340.87	2175.93	17319.55	15176.24	4352.85	9.60	72765.64
स.रा.घ.उ. से प्रतिशत	7.4	11.2	1.2	9.6	8.4	2.4	0.01	40.2
2001-02 (पुनरीक्षित अनुमान)	15739.74	23746.41	2441.77	19596.94	16812.65	5054.35	9.50	83401.35
स.रा.घ.उ. से प्रतिशत	8.1	12.2	1.3	10.1	8.7	2.6	0.01	43.0
2002-03 (आय-व्ययक अनुमान)	16928.91	26729.22	2594.99	22747.39	18292.04	4557.35	9.40	91859.30
स.रा.घ.उ. से प्रतिशत	7.7	12.2	1.2	10.4	8.3	2.1	0.01	41.9

### 3 वर्ष 2002-03 में राज्य की कुल प्राप्तियों एवं व्यय का विश्लेषण

वर्ष 2002-03 के दौरान विभिन्न स्रोतों से प्राप्त होने वाले संसाधनों की संरचना एवं व्यय के लिये की गयी व्यवस्था का विश्लेषण क्रमशः आगे दिये गये चार्ट-1 एवं चार्ट-2 में दिया गया है ।

**चार्ट-1** इस चार्ट से यह स्पष्ट होता है कि वर्ष 2002-03 के दौरान राज्य के कुल अनुमानित संसाधनों में राज्य का स्वयं का कर राजस्व, केन्द्रीय करो में राज्यांश तथा लोक ऋण का योगदान प्रमुख है । इनके पश्चात केन्द्र सरकार से प्राप्त होने वाली सहायता अनुदान, लोक लेखा (शुद्ध) तथा राज्य का करेतर राजस्व एवं ऋणों एवं अग्रिमों की वसूली आते हैं । कमोवेश यही स्थिति पिछले कई वर्षों से चली आ रही है ।

**चार्ट-2** इस चार्ट से यह स्पष्ट है कि व्यय की सभी मदों में ब्याज पर व्यय सर्वाधिक (21.68 प्रतिशत) है । सरकारी कर्मचारियों के वेतन एवं भत्तों पर व्यय 16.66 प्रतिशत तथा सहायता प्राप्त संस्थाओं के कर्मचारियों के वेतन एवं भत्तों पर व्यय 11.65 प्रतिशत है । इस प्रकार वेतन एवं भत्तों पर कुल व्यय 28.31 प्रतिशत है । वेतन, पेंशन एवं ब्याज की मदों पर व्यय 55.92 प्रतिशत आता है जो कुल राजस्व प्राप्तियों का लगभग 80 प्रतिशत है ।

#### 4- पिछले दशक के दौरान प्रमुख वित्तीय प्रवृत्तिया

पिछले दशक के दौरान प्रमुख वित्तीय प्रवृत्तियाँ आगे के पृष्ठों में चार्ट-3, चार्ट-4 एवं चार्ट-5 में प्रदर्शित की गयी हैं -

**चार्ट-3** :- इस चार्ट में वर्ष 1990-91 से 2002-03 तक राजस्व प्राप्तियों, राजस्व व्यय एवं राजस्व घाटे की प्रवृत्ति का निरूपण किया गया है ।

**चार्ट-4** :- इस चार्ट में वर्ष 1990-91 से 2002-03 तक राजस्व घाटें, वेतन, पेंशन एवं ब्याज पर व्यय तथा ऋण सेवा पर व्यय को कुल राजस्व प्राप्तियों के प्रतिशत के रूप में प्रदर्शित किया गया है ।

**चार्ट-5** :- इस चार्ट में वर्ष 1995-96 से 2002-03 तक राजकोषीय घाटे के अपघटन को प्रदर्शित किया गया है ।

LIBRARY & DOCUMENTATION CENTRE

National Institute of Educational

Administration.

17-A, Anand Bhawan Marg,

New Delhi-110015

DOC, No

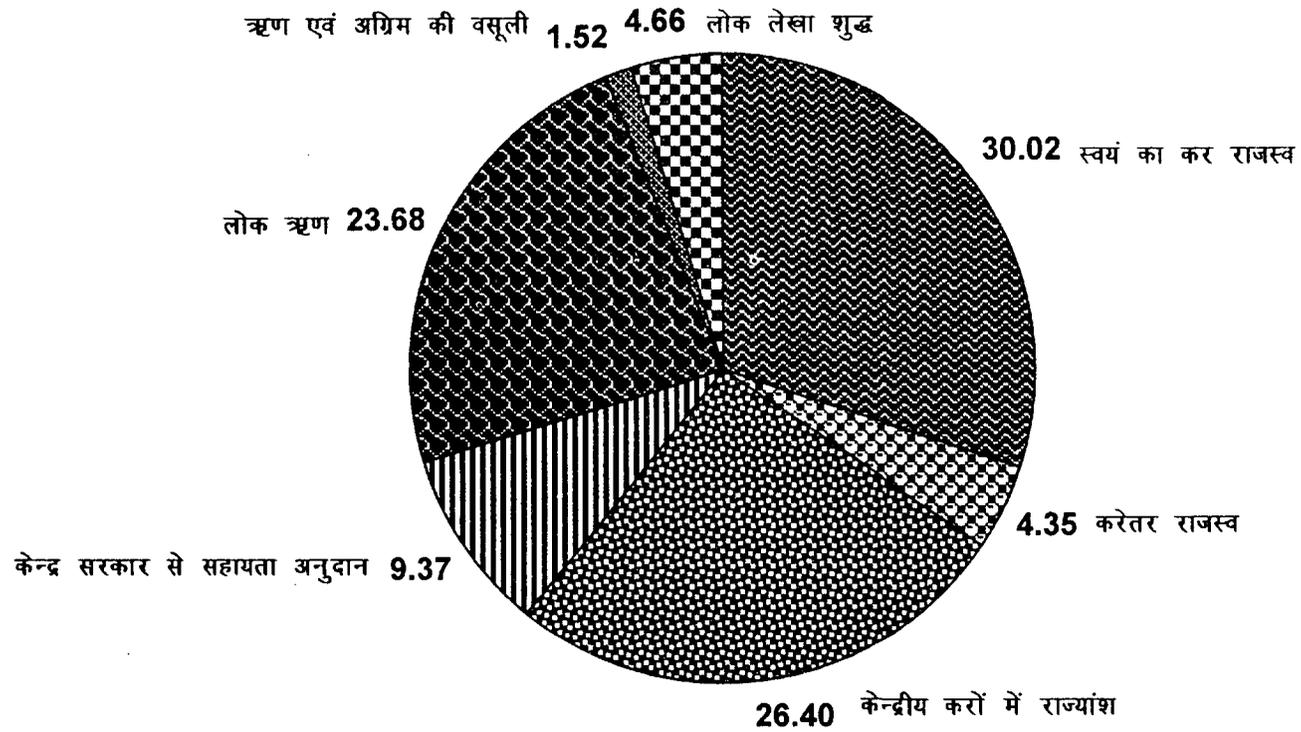
Date

D-11711

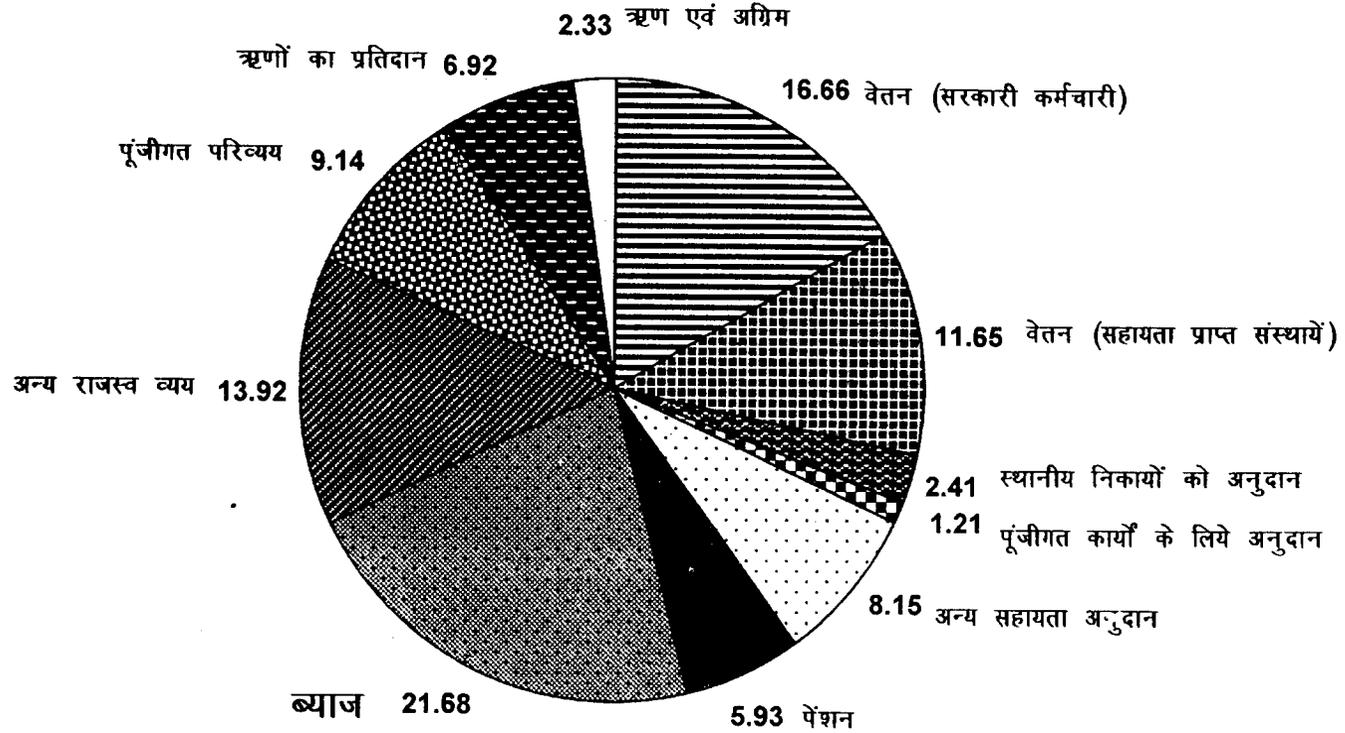
17-01-2003

चार्ट-1

रुपया आता है

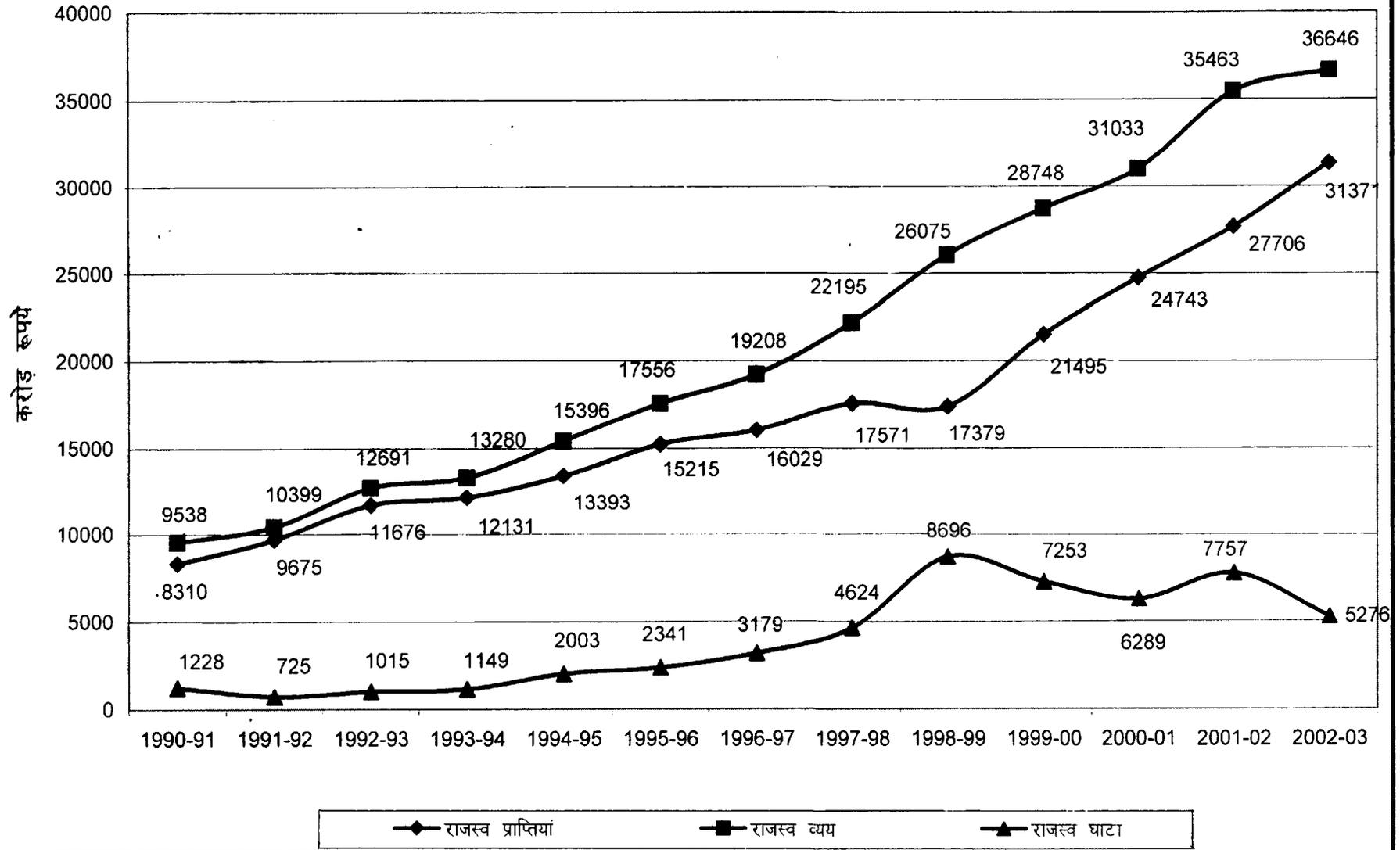


रूपया जाता है



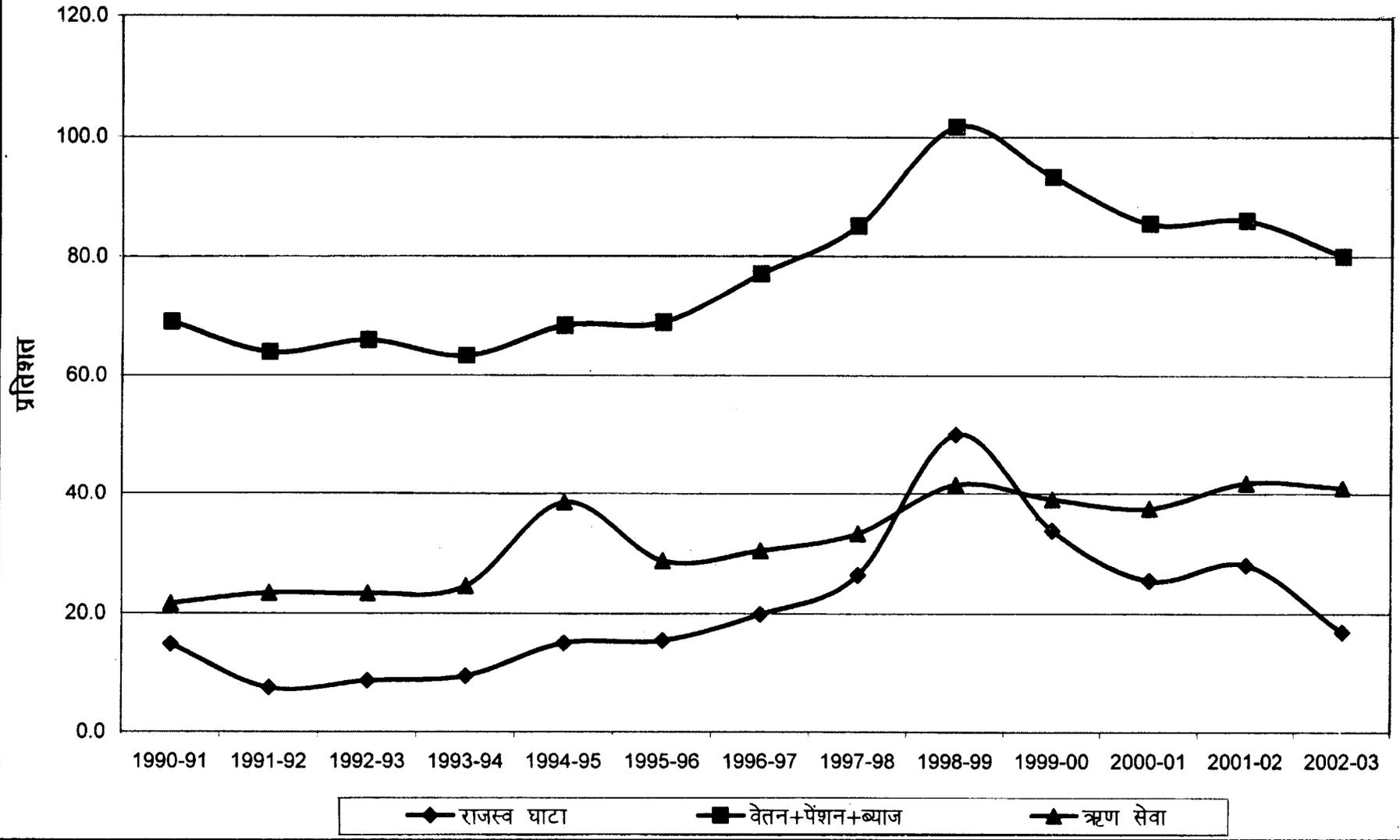
चार्ट-3

राजस्व लेखे की प्रवृत्ति



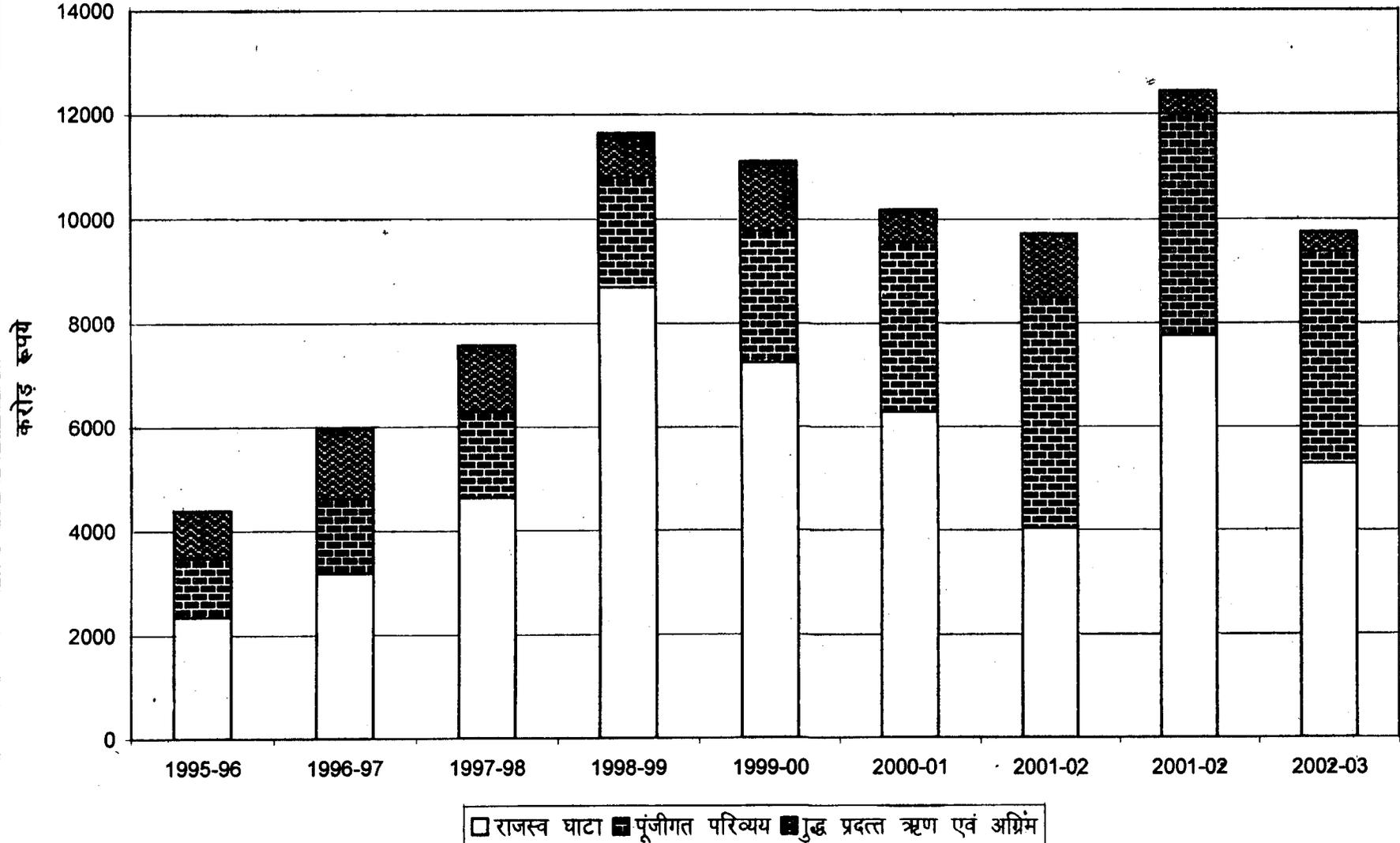
चार्ट-4

राजस्व प्राप्तियों के प्रतिशत के रूप में विभिन्न संकेतक



चार्ट-5

राजकोषीय घाटे का अपघटन



---

समेकित निधि  
की प्राप्तियों  
का  
विवरण-पत्र

---

## प्राप्तियों का मुख्य शीर्षकवार विवरण

(हजार रूपयों में)

प्राप्ति शीर्षक	वास्तविक आँकड़े 2000-2001	आय-व्ययक अनुमान 2001-2002	पुनरीक्षित अनुमान 2001-2002	आय-व्ययक अनुमान 2002-2003
<b>समेकित निधि-</b>				
<b>राजस्व लेखा-</b>				
<b>क- कर राजस्व-</b>				
<b>(क) आय और व्यय पर कर-</b>				
0020- निगम कर	0	0	0	26111900
0021- आय पर निगम कर से भिन्न कर	17986801	117971700	101895700	22253200
0022- कृषि आय पर कर	496	0	0	0
0023- होटल प्राप्ति कर	44412	69600	49000	50000
0028- आय तथा व्यय पर अन्य कर	3	0	0	169100
योग, (क) आय और व्यय पर कर	<b>18031712</b>	<b>118041300</b>	<b>101944700</b>	<b>48584200</b>
<b>(ख) सम्पत्ति तथा पूंजीगत संव्यवहारों पर कर-</b>				
0029 भू-राजस्व	698529	906020	906020	963235
0030- स्टाम्प तथा पंजीकरण शुल्क	12697531	17505001	18320201	20840354
0032- धन पर कर	0	0	0	37800
0035- कृषि भूमि से भिन्न अचल सम्पत्ति पर कर	92223	0	0	0
योग, (ख) सम्पत्ति तथा पूंजीगत संव्यवहारों पर कर-	<b>13488283</b>	<b>18411021</b>	<b>19226221</b>	<b>21841389</b>
<b>(ग) वस्तुओं तथा सेवाओं पर कर-</b>				
0037- सीमा शुल्क	0	0	0	25054200
0038- संघ उत्पाद शुल्क	0	0	0	40428400
0039- राज्य उत्पादन शुल्क	22385348	24601600	23002300	26963300
0040- विक्री, व्यापार आदि पर कर	61183641	71687050	62572400	73953700
0041- वाहन कर	5430835	3809989	3060665	3504474
0042- माल तथा यात्री कर	858125	5640964	4531535	5188626
0043- विद्युत कर तथा शुल्क	1363048	1590782	1547450	1664810
0044- सेवा कर	0	0	0	3446500
0045- वस्तुओं तथा सेवाओं पर अन्य कर और शुल्क	5045793	1517400	1030000	1713500
योग, (ग) वस्तुओं तथा सेवाओं पर कर	<b>96266790</b>	<b>108847785</b>	<b>95744350</b>	<b>181917510</b>
योग, क - कर राजस्व	<b>127786785</b>	<b>245300106</b>	<b>216915271</b>	<b>252343099</b>
<b>ख-करेतर राजस्व</b>				
<b>(क) राजकोषीय सेवायें-</b>				
0047- अन्य राजकोषीय सेवायें	7059	0	0	0
<b>(ख) ब्याज प्राप्तियाँ, लाभांश तथा लाभ-</b>				
0049- ब्याज प्राप्तियाँ	5251697	4315748	4562559	4473363
0050- लाभांश और लाभ	87397	58500	47900	52400
योग, (ख) ब्याज प्राप्तियाँ	<b>5339094</b>	<b>4374248</b>	<b>4610459</b>	<b>4525763</b>

## प्राप्तियों का मुख्य शीर्षकवार विवरण

(हजार रूपयों में)

प्राप्ति शीर्षक	वास्तविक आँकड़े 2000-2001	आय-व्ययक अनुमान 2001-2002	पुनरीक्षित अनुमान 2001-2002	आय-व्ययक अनुमान 2002-2003
<b>(ग) अन्य करेतर राजस्व-</b>				
<b>(I) सामान्य सेवायें-</b>				
0051- लोक सेवा आयोग	32308	32000	32000	43002
0055- पुलिस	852860	1303308	1303308	1904062
0056- जेल	31176	5760	20490	24587
0058- लेखन-सामग्री तथा मुद्रण	38998	85000	85000	85000
0059- लोक निर्माण कार्य	269444	350000	350000	350000
0070- अन्य प्रशासनिक सेवायें	615076	471628	665156	559917
0071- पेंशने तथा अन्य सेवानिवृत्ति लाभ के सम्बन्ध में अंशदान तथा वसूलियाँ	222574	43538	43538	43538
0075- विविध सामान्य सेवायें	554781	811000	811000	811000
<b>योग, (I) सामान्य सेवायें</b>	<b>2617217</b>	<b>3102234</b>	<b>3310492</b>	<b>3821106</b>
<b>(II) सामाजिक सेवायें-</b>				
0202- शिक्षा, खेलकूद, कला तथा संस्कृति	1772406	2139642	1570628	2494452
0210- चिकित्सा तथा लोक स्वास्थ्य	317359	982195	974042	1264902
0211- परिवार कल्याण	8108	35001	35001	35001
0215- जलपूर्ति तथा सफाई	81	0	0	0
0216- आवास	54143	252120	252120	252120
0217- शहरी विकास	344730	319800	319800	319800
0220- सूचना तथा प्रचार	1921	2290	2040	2076
0230- श्रम तथा रोजगार	91165	34972	34972	34972
0235- सामाजिक सुरक्षा तथा कल्याण	235355	26235	26235	55031
0250- अन्य सामाजिक सेवायें	431013	2380	2380	2380
<b>योग, (II) सामाजिक सेवायें</b>	<b>3256281</b>	<b>3794635</b>	<b>3217218</b>	<b>4460734</b>
<b>(III) आर्थिक सेवायें-</b>				
0401- फसल कृषि-कर्म	583611	267807	292257	291463
0403- पशुपालन	263858	180643	110080	150765
0404- डेरी विकास	6776	2025	2000	1000
0405- मछली पालन	189188	25499	14616	25499
0406- वानिकी तथा वन्य जीवन	768651	710600	619769	706100
0407- वृक्षारोपण	989	0	0	0
0408- खाद्य भण्डारण तथा भाण्डागार	0	0	0	0
0425- सहकारिता	65489	113230	101409	123521
0435- अन्य कृषि कार्यक्रम	90893	40470	25475	42550
0506- भूमि सुधार	27793	0	0	0
0515- अन्य ग्राम विकास कार्यक्रम	693280	194701	194701	194701
0551- पहाड़ी क्षेत्र	74803	0	0	0
0575- अन्य विशेष क्षेत्र कार्यक्रम	3263	0	0	0
0701- मुख्य तथा मध्यम सिंचाई	2821337	1964984	932472	1964984
0702- लघु सिंचाई	189594	111284	32925	111284
0801- ऊर्जा	886	0	0	0
0810- अपारम्परिक ऊर्जा स्रोत	76	0	0	0
0851- ग्राम तथा लघु उद्योग	14901	11954	4437	4842
0852- उद्योग	13807	0	0	0
0853- अलौह खनन तथा धातुकर्म उद्योग	1964443	2400000	2400000	2500000

## प्राप्तियों का मुख्य शीर्षकवार विवरण

(हजार रूपयों में)

प्राप्ति शीर्षक	वास्तविक	आय-व्ययक	पुनरीक्षित	आय-व्ययक
	आँकड़े	अनुमान	अनुमान	अनुमान
	2000-2001	2001-2002	2001-2002	2002-2003
0875- अन्य उद्योग	2162	1950	731	802
1053- नागर विमानन	874	1200	500	1200
1054- सड़क तथा सेतु	299284	323000	323000	323000
1055- सड़क परिवहन	23020	19682	19682	29680
1056- अन्तर्देशीय जल परिवहन	888	0	0	0
1075- अन्य परिवहन सेवायें	9010	0	0	0
1452- पर्यटन	55238	50	50	50
1456- सिविल पूर्ति	18793	28652	22985	22985
1475- अन्य सामान्य आर्थिक सेवायें	43961	111112	125128	150000
<b>योग, (III) आर्थिक सेवायें</b>	<b>8226868</b>	<b>6508843</b>	<b>5222217</b>	<b>6644426</b>
<b>योग, (ग) अन्य करेतर राजस्व</b>	<b>14100366</b>	<b>13405712</b>	<b>11749927</b>	<b>14926266</b>
<b>योग, ख करेतर राजस्व</b>	<b>19446519</b>	<b>17779960</b>	<b>16360386</b>	<b>19452029</b>
<b>ग- सहायता अनुदान तथा अंशदान-</b>				
1601- केन्द्रीय सरकार से सहायता अनुदान-				
01- योजनेतर अनुदान-				
101- संविधान (राजस्व आदेश का संवितरण) के अन्तर्गत अनुदान	1353250	3870300	3870500	3870500
102- रेल यात्री किराए पर कर के स्थान पर अनुदान	317000	0	0	0
104- संविधान के अनुच्छेद 275 (1) के परन्तुक के अन्तर्गत अनुदान	0	0	4051000	0
106- केन्द्रीय सड़क निधि से अनुदान	0	500000	500000	500000
109- प्राकृतिक विपत्तियों के कारण राहत निधि के लिये अंशदान हेतु अनुदान	0	1152200	1151900	1209500
800- अन्य अनुदान	1376604	618600	618600	691229
<b>योग, 01</b>	<b>3046854</b>	<b>6141100</b>	<b>10192000</b>	<b>6271229</b>
02- राज्य/संघ राज्य क्षेत्र की योजनागत स्कीमों के लिये अनुदान-				
101- एकमुश्त (ब्लाक) अनुदान	18898573	15814220	12795750	17876010
102- प्राकृतिक विपत्तियों के कारण राहत के लिये अग्रिम योजनागत के रूप में अनुदान	0	0	0	0
104- संविधान के अनुच्छेद 275 (1) के परन्तुक के अन्तर्गत अनुदान	4730	0	0	0
800- अन्य अनुदान	0	0	0	428900
<b>योग, 02</b>	<b>18903303</b>	<b>15814220</b>	<b>12795750</b>	<b>18304910</b>
03- केन्द्रीय योजनागत स्कीमों के लिये अनुदान-				
800- अन्य अनुदान	1870058	1524095	1627711	1326989
<b>योग, 03</b>	<b>1870058</b>	<b>1524095</b>	<b>1627711</b>	<b>1326989</b>
04- केन्द्र द्वारा समर्थित योजनागत स्कीमों के लिये अनुदान-				
800- अन्य अनुदान	3911578	14734912	19168617	16010386
<b>योग, 04</b>	<b>3911578</b>	<b>14734912</b>	<b>19168617</b>	<b>16010386</b>
<b>योग, 1601</b>	<b>27731793</b>	<b>38214327</b>	<b>43784078</b>	<b>41913514</b>

## प्राप्तियों का मुख्य शीर्षकवार विवरण

(हजार रूपयों में)

प्राप्ति शीर्षक	वास्तविक ऑकड़े 2000-2001	आय-व्ययक अनुमान 2001-2002	पुनरीक्षित अनुमान 2001-2002	आय-व्ययक अनुमान 2002-2003
	1603- संघ उत्पादन शुल्क में राज्यों का हिस्सा-	72467900	0	0
योग, राजस्व प्राप्तियाँ	<b>247432997</b>	<b>301294393</b>	<b>277059735</b>	<b>313708642</b>
<b>पूँजी लेखा-</b>				
<b>ड- लोक ऋण-</b>				
<b>6003- राज्य सरकार का आन्तरिक ऋण-</b>				
101- बाजार ऋण	15641332	15384400	26148100	14895500
103- भारतीय जीवन बीमा निगम से कर्ज	0	223000	223000	0
104- भारतीय सामान्य बीमा निगम से कर्ज	0	0	0	0
105- राष्ट्रीय कृषि और ग्रामीण विकास बैंक से कर्ज	4174139	4442200	4442200	4175300
107- भारतीय स्टेट बैंक तथा अन्य बैंकों से कर्ज	8033315	7000000	7000000	9000000
108- राष्ट्रीय सहकारी विकास निगम से कर्ज	1420	129398	71246	195856
109- अन्य संस्थाओं से कर्ज	112500	534017	534017	52061
110- भारतीय रिजर्व बैंक से अध्यापय अग्रिम	147352398	100000000	100000000	100000000
111- केन्द्रीय सरकार की राष्ट्रीय अल्प बचत निधि को जारी विशेष प्रतिभूति	38570500	38650000	38500000	34904100
800- अन्य कर्ज	361	0	0	0
योग, 6003	<b>* 213885965</b>	<b>166363015</b>	<b>176918563</b>	<b>163222817</b>
<b>6004- केन्द्रीय सरकार से कर्ज तथा अग्रिम-</b>				
<b>01- आयोजनेतर कर्ज-</b>				
201- आवास निर्माण अग्रिम	0	25000	25000	26500
800- अन्य कर्ज	625653	0	0	0
योग, 01	<b>625653</b>	<b>25000</b>	<b>25000</b>	<b>26500</b>
<b>02- राज्य/संघ राज्य क्षेत्र की योजनागत स्कीमों के लिये कर्ज-</b>				
101- एकमुश्त कर्ज	31874752	39611180	29856750	41710690
<b>03- केन्द्रीय योजनागत स्कीमों के लिए कर्ज-</b>				
800- अन्य कर्ज	241	228451	135100	278395
<b>04- केन्द्रीय रूप से प्रायोजित योजनागत स्कीमों के लिए कर्ज-</b>				
800- अन्य कर्ज	668333	617600	2632654	646868
योग, 04	<b>668333</b>	<b>617600</b>	<b>2632654</b>	<b>646868</b>
<b>06- अध्यापय अग्रिम-</b>				
800- अन्य अध्यापय अग्रिम	-8000000	0	0	0
योग, 6004	<b>25168979</b>	<b>40482231</b>	<b>32649504</b>	<b>42662453</b>
<b>कुल योग, ड - लोक ऋण</b>	<b>239054944</b>	<b>206845246</b>	<b>209568067</b>	<b>205885276</b>
<b>च- उधार और अग्रिम-</b>				
6075- विविध सामान्य सेवाओं के लिये कर्ज	2536	0	0	13
6202- शिक्षा, खेलकूद, कला तथा संस्कृति के लिए कर्ज	166	230	230	230

## प्राप्तियों का मुख्य शीर्षकवार विवरण

(हजार रूपयों में)				
प्राप्ति शीर्षक	वास्तविक ऑकड़े 2000-2001	आय-व्ययक अनुमान 2001-2002	पुनरीक्षित अनुमान 2001-2002	आय-व्ययक अनुमान 2002-2003
6215- जलपूर्ति तथा सफाई के लिए कर्ज	1143	1401050	1541050	1401050
6216- आवास के लिए कर्ज	159761	103700	103700	143700
6217- शहरी विकास के लिए कर्ज	112467	153450	153450	153450
6220- सूचना तथा प्रचार के लिए कर्ज	4775	50	50	50
6225- अनुसूचित जातियों, अनुसूचित जनजातियों तथा अन्य पिछड़े वर्गों के कल्याण के लिए कर्ज	56	505	505	505
6235- सामाजिक सुरक्षा तथा कल्याण के लिए कर्ज	11895	1	1	1
6245- प्राकृतिक विपत्ति के कारण राहत के लिए कर्ज	3489	400	400	400
6401- फसल कृषि-कर्म के लिए कर्ज	1638829	2765000	515000	2975000
6402- मृदा एवं जल संरक्षण के लिए कर्ज	3	100	100	100
6403- पशुपालन के लिए कर्ज	4	0	0	0
6404- डेरी विकास के लिए कर्ज	0	4000	4000	4000
6405- मछली पालन के लिए कर्ज	0	11	11	11
6406- वानिकी तथा वन्य जीवन के लिए कर्ज	0	5	5	5
6408- खाद्य भंडारण तथा भंडागार के लिए कर्ज	7692	1550	1550	1550
6425- सहकारिता के लिए कर्ज	232847	107646	66997	117009
6435- कृषि कार्यक्रम के लिए कर्ज	1	50	50	50
6501- ग्राम विकास के लिये विशेष कार्यक्रम के लिये कर्ज	0	10	10	10
6506- भूमि सुधार के लिए कर्ज	0	1	1	1
6515- अन्य ग्राम विकास कार्यक्रमों के लिए कर्ज	0	100	100	100
6551- पहाड़ी क्षेत्रों के लिए कर्ज	5294	0	0	0
6575- अन्य विशेष क्षेत्र कार्यक्रमों के लिए कर्ज	0	25	25	25
6702- लघु सिंचाई के लिए कर्ज	6977	0	0	0
6705- कमान क्षेत्र विकास के लिए कर्ज	26	200	200	200
6801- बिजली परियोजनाओं के लिए कर्ज	5418	40000	1320000	0
6851- ग्राम तथा लघु उद्योगों के लिए कर्ज	28824	60706	60706	60706
6853- अलौह खनन तथा धातु कर्म उद्योगों के लिए कर्ज	0	1	1	1
6854- सीमेंट तथा अधातु खनिज उद्योग के लिए कर्ज	0	5000	5000	5000
6860- उपभोक्ता उद्योगों के लिए कर्ज	22124	632500	1894619	632500
6885- उद्योगों तथा खनिजों के लिए अन्य कर्ज	315512	889716	889716	889716
7055- सड़क परिवहन के लिए कर्ज	9035	10000	10000	10000
7610- सरकारी कर्मचारियों आदि के लिए कर्ज	370132	388300	388300	402300
7615- विविध कर्ज	20000	0	0	0
<b>योग, (च) उधार और अग्रिम</b>	<b>2959006</b>	<b>6564307</b>	<b>6955777</b>	<b>6797683</b>
<b>योग, पूँजी लेखा</b>	<b>242013950</b>	<b>213409553</b>	<b>216523844</b>	<b>212682953</b>
<b>योग, कुल प्राप्तियाँ</b>	<b>489446947</b>	<b>514703946</b>	<b>493583579</b>	<b>526391595</b>

---

---

समेकित निधि

से

व्यय

---

---

अनुदान/ क्रम-संख्या	वास्तविक आंकड़े 2000-2001		आय-व्ययक अनुमान 2001-2002		पुनरीधित अनुमान 2001-2002		आय-व्ययक अनुमान 2002-2003		
	आयोजनागत	आयोजनेत्तर	आयोजनागत	आयोजनेत्तर	आयोजनागत	आयोजनेत्तर	आयोजनागत	आयोजनेत्तर	
राजस्व लेखा क- सामान्य सेवाएँ (क) राज्य के अंग 2011-संसद/राज्य/संघ राज्य क्षेत्र विधान मण्डल	67	0	78212	0	89606	0	90014	0	96898
	68	0	222861	0	243913	0	241738	0	247653
योग, 2011		0	301073	0	333519	0	331752	0	344551
2012-राष्ट्रपति/उप राष्ट्रपति/राज्य/संघ राज्य क्षेत्रों के प्रशासक	29	0	26454	0	30574	0	30574	0	31595
योग, 2012		0	26454	0	30574	0	30574	0	31595
2013-मंत्रि परिषद्	11	0	0	0	10	0	10	0	10
	13	0	0	0	20	0	20	0	20
	15	0	15	0	10	0	10	0	10
	18	0	0	0	10	0	10	0	10
	22	0	10	0	10	0	10	0	10
	26	0	0	0	50	0	50	0	50
	32	0	0	0	201	0	201	0	201
	59	0	27524	0	31200	0	56200	0	31200
	65	0	0	0	100	0	100	0	100
	72	0	0	0	100	0	100	0	100





गजख लेखा

पृष्ठ सं. 4  
( हजार रुपयों में )

अनुदान/ क्रम-संख्या	वास्तविक आंकड़े 2000-2001		आय-व्ययक अनुमान 2001-2002		पुनरीक्षित अनुमान 2001-2002		आय-व्ययक अनुमान 2002-2003		
	आयोजनागत	आयोजनेत्तर	आयोजनागत	आयोजनेत्तर	आयोजनागत	आयोजनेत्तर	आयोजनागत	आयोजनेत्तर	
	09	0	92289	0	101272	0	98687	0	98504
	90	0	80673	0	60807	0	68576	0	70513
योग, 2045		0	172962	0	162079	0	167263	0	169017
योग, (III)		0	1841208	4000	2104023	1440	2171066	0	2227096
(IV). अन्य राजकोषीय सेवाये 2047-अन्य राजकोषीय सेवाये	65	16543	55054	15000	60426	16039	73920	7478	74308
योग, 2047		16543	55054	15000	60426	16039	73920	7478	74308
(ग) ब्याज की अदायगी तथा ऋण सेवा 2048-ऋण घटाने या उसका परिहार करने के लिये विनियोजन	61	0	11743791	0	13254081	0	13254081	0	15094138
योग, 2048		0	11743791	0	13254081	0	13254081	0	15094138
2049-ब्याज अदायगियां	02	0	442551	0	435000	0	420257	0	415000
	06	0	142	0	300	0	300	0	40
	07	0	0	0	48390	0	48390	0	48390

अनुदान/ क्रम-संख्या	वास्तविक आंकड़े 2000-2001		आय-व्ययक अनुमान 2001-2002		पुनरीक्षित अनुमान 2001-2002		आय-व्ययक अनुमान 2002-2003	
	आयोजनागत	आयोजनेत्तर	आयोजनागत	आयोजनेत्तर	आयोजनागत	आयोजनेत्तर	आयोजनागत	आयोजनेत्तर
09	0	522500	0	0	0	0	0	0
10	0	0	0	0	0	2500	0	0
11	0	0	0	101000	0	140424	0	32885
14	0	0	0	0	0	473	0	0
18	0	111543	0	127565	0	127565	0	120582
21	0	50000	0	0	0	0	0	0
23	0	2610	0	2049	0	2111	0	2000
24	0	51233	0	36600	0	36600	0	26637
26	0	1660	0	1275	0	1274	0	888
47	0	45664	0	50000	0	50000	0	0
48	0	225	0	175	0	205	0	1284
51	0	0	0	1	0	1	0	1
52	0	73	0	13426	0	13426	0	13426
60	0	0	0	1	0	2329	0	0
61	0	67410360	0	81504439	0	77521182	0	91525748
62	0	2427	0	10100	0	10100	0	10100
66	0	1040346	0	1232187	0	1232187	0	1347266
71	0	3018007	0	3404214	0	3404214	0	0
72	0	1571851	0	1600500	0	1600500	0	0
73	0	282329	0	700000	0	700000	0	0
94	0	0	0	3819273	0	3819273	0	3819273
95	0	0	0	0	0	0	0	0
योग, 2049	0	74553521 *	0	93086495	0	89133311	0	97363520
योग, (ग)	0	86297312	0	106340576	0	102387392	0	112457658

(घ) प्रशासनिक सेवाएँ  
2051-त्नाक सेवा आयोग

गजख लेखा

पृष्ठ सं. 6  
( हजार रूपयो मे )

अनुदान/ क्रम-संख्या	वास्तविक आंकड़े 2000-2001		आय-व्ययक अनुमान 2001-2002		पुनरीक्षित अनुमान 2001-2002		आय-व्ययक अनुमान 2002-2003	
	आयोजनागत	आयोजनेत्तर	आयोजनागत	आयोजनेत्तर	आयोजनागत	आयोजनेत्तर	आयोजनागत	आयोजनेत्तर
	0	100602	0	112707	0	110078	0	128583
योग, 2051	0	100602	0	112707	0	110078	0	128583
2052-सचिवालय-सामान्य सेवाये								
28	0	4267	0	5966	0	5966	0	6138
37	0	11493	0	13535	0	9877	0	9940
42	0	10010	0	1812	0	1803	0	2546
46	0	12831	89700	29210	5400	10806	0	8985
51	0	0	0	395	0	401	0	456
52	0	55349	0	67203	82192	55956	0	68903
59	0	168648	0	112692	0	124374	0	119684
61	0	1840	1600003	6410135	5683	11481	2002800	8009706
65	1250	11411	1	15107	1	15422	750	16040
78	0	694661	7149	794990	7149	757590	7230	785663
88	0	14231	0	16623	0	13329	0	14302
योग, 2052	1250	984741	1696853	7467668	100425	1007005	2010780	9042363
2053-जिला प्रशासन								
28	0	0	0	10	0	10	0	10
30	0	5242	0	5000	0	5000	0	5000
37	0	788537	1	40958	1	44824	0	41479
50	0	1505656	0	1628837	0	1614568	0	1793245
84	0	2482	0	2500	0	3500	0	3000
योग, 2053	0	2301917	1	1677305	1	1667902	0	1842734
2054-खजाना तथा लेखा प्रशासन								



राजस्व लेखा

पृष्ठ सं. 8  
( हजार रूपयों में )

अनुदान/ क्रम-संख्या	वास्तविक आंकड़े 2000-2001		आय-व्ययक अनुमान 2001-2002		पुनरीक्षित अनुमान 2001-2002		आय-व्ययक अनुमान 2002-2003	
	आयोजनागत	आयोजनेत्तर	आयोजनागत	आयोजनेत्तर	आयोजनागत	आयोजनेत्तर	आयोजनागत	आयोजनेत्तर
02	0	16270	0	15502	0	14040	0	14390
07	0	90	0	0	0	0	0	0
11	0	0	0	1	0	1	0	1
14	9827	71245	18703	60781	52398	56868	3500	53696
19	0	18060	0	13880	0	50670	0	14514
26	8340	524527	61740	571777	185044	521452	261209	560429
27	0	858479	0	941734	0	1116824	0	995724
30	0	6374	0	7556	0	7012	0	7138
38	0	52580	0	50759	0	82209	0	99520
39	0	627	0	603	0	423	0	416
48	0	25327	0	28172	0	25378	0	56437
53	0	534	0	1032	0	1232	0	1232
59	0	2693	0	3379	0	3471	0	3590
61	0	0	0	0	0	2708	0	4281
64	0	8401	0	9730	0	7787	0	7832
65	0	2384	0	4042	0	4809	0	3881
78	0	7614	0	9520	0	7828	0	6926
82	0	116725	0	119162	0	109478	0	114100
84	0	363361	0	21090	0	13757	0	13032
योग, 2070	18167	2075291	80443	1858720	237442	2025947	264709	1957139
योग, (घ)	62108	32373435	1869205	35028210	452181	29308652	2383922	36662173

(ड) पेशन और विभिन्न सामान्य सेवाएँ  
2071-पेशन तथा अन्य सेवा निवृत्ति हित लाभ

अनुदान/ क्रम-संख्या	वास्तविक आंकड़े 2000-2001		आय-व्ययक अनुमान 2001-2002		पुनरीक्षित अनुमान 2001-2002		आय-व्ययक अनुमान 2002-2003	
	आयोजनागत	आयोजनेत्तर	आयोजनागत	आयोजनेत्तर	आयोजनागत	आयोजनेत्तर	आयोजनागत	आयोजनेत्तर
09	0	0	0	0	0	2000000	0	3036200
62	0	21632651	0	20394549	0	20394699	0	18577927
71	0	0	0	0	0	0	0	5000000
72	0	0	0	0	0	0	0	1800
योग, 2071	0	21632651	0	20394549	0	22394699	0	26615927
2075-विविध सामान्य सेवाएँ								
21	0	19840	0	20000	0	20000	0	20000
48	0	742	0	1374	0	1425	0	1432
52	0	1779	0	3067	0	3067	0	3067
61	0	0	0	2	0	2	0	2
64	0	0	0	502	0	502	0	202
78	0	60	0	175	0	175	0	200
84	0	76	0	166	0	166	0	486
87	0	79555	0	66040	0	119140	0	100595
योग, 2075	0	102052	0	91326	0	144477	0	125984
योग, (ड)	0	21734703	0	20485875	0	22539176	0	26741911
योग, क	937588	150642252	3337313	174296439	795815	166751641	2547389	188225725

ख- सामाजिक सेवाएँ  
(क) शिक्षा, खेलकूद, कला तथा संस्कृति  
2202-सामान्य शिक्षा





राजस्व लेखा

पृष्ठ सं. 12  
( हजार रुपयों में )

अनुदान/ क्रम-संख्या	वास्तविक आंकड़े 2000-2001		आय-व्ययक अनुमान 2001-2002		पुनरीक्षित अनुमान 2001-2002		आय-व्ययक अनुमान 2002-2003		
	आयोजनागत	आयोजनेत्तर	आयोजनागत	आयोजनेत्तर	आयोजनागत	आयोजनेत्तर	आयोजनागत	आयोजनेत्तर	
	13	1463255	273	1994606	0	3688486	0	1363351	0
	37	884559	0	2300007	20000	2329418	27100	1812500	20000
	45	654344	5863	975700	6680	963200	6802	1212500	7178
योग, 2215		3002158	6136	5270313	26680	6981104	33902	4388351	27178
2216-आवास									
	52	0	0	2	0	2	0	2	0
	54	0	13639	0	16700	0	2715	0	25073
	55	0	83853	0	77834	0	77834	0	134208
	59	0	87027	0	58650	0	58650	0	0
योग, 2216		0	184519	2	153184	2	139199	2	159281
2217-शहरी विकास									
	02	62821	67920	185000	66656	216626	57957	469862	59267
	37	334209	109304	1045781	0	1075998	0	896781	906117
योग, 2217		397030	177224	1230781	66656	1292624	57957	1366643	965384
योग, (ग)		3399188	367879	6501096	246520	8273730	231058	5754996	1151843
(घ) सूचना तथा प्रसारण 2220-सूचना तथा प्रचार									
	78	0	564	0	500	0	500	0	700

राजस्व लेखा

पृष्ठ सं. 13  
( हजार रुपयों में )

अनुदान/ क्रम-संख्या	वास्तविक आंकड़े 2000-2001		आय-व्ययक अनुमान 2001-2002		पुनर्गोधित अनुमान 2001-2002		आय-व्ययक अनुमान 2002-2003		
	आयोजनागत	आयोजनेत्तर	आयोजनागत	आयोजनेत्तर	आयोजनागत	आयोजनेत्तर	आयोजनागत	आयोजनेत्तर	
86	11687	316067	4695	263263	18404	377174	19692	272380	
योग, 2220	11687	316631	4695	263763	18404	377674	19692	273080	
योग, (घ)	11687	316631	4695	263763	18404	377674	19692	273080	
(ङ) अनुसूचित जातियों, अनुसूचित जनजातियों तथा अन्य पिछड़े वर्गों 2225-अनुसूचित जातियों, अनुसूचित जनजातियों तथा अन्य पिछड़े वर्गों का कल्याण	48	382339	715483	396301	678900	396301	678900	90001	985000
	79	124445	285573	350003	278020	350003	276435	282376	363581
	80	2230383	2283035	2870671	2564289	3365660	2533685	1785660	4193674
	81	51368	89968	43446	35408	43033	36460	21195	38601
	83	0	0	0	0	0	0	240814	0
योग, 2225	2788585	3374059	3660421	3556617	4154997	3525480	2340046	5580856	
योग, (ङ)	2788585	3374059	3660421	3556617	4154997	3525480	2340046	5580856	
(च) श्रम तथा रोजगार 2230-श्रम तथा रोजगार	37	87081	0	165330	0	165144	0	165146	0
	76	0	298646	0	357946	0	333657	2395	351681

अनुदान/ क्रम-संख्या	वास्तविक आंकड़े 2000-2001		आय-व्ययक अनुमान 2001-2002		पुनरीकृत अनुमान 2001-2002		आय-व्ययक अनुमान 2002-2003	
	आयोजनागत	आयोजनेत्तर	आयोजनागत	आयोजनेत्तर	आयोजनागत	आयोजनेत्तर	आयोजनागत	आयोजनेत्तर
77	63247	680323	37182	855058	39799	648610	16510	734361
योग, 2230	150328	978869	202512	1213004	204943	982267	184051	1086242
योग, (च)	150328	978869	202512	1213004	204943	982267	184051	1086242
(ख) समाज कल्याण तथा पोषण 2235-सामाजिक सुरक्षा तथा कल्याण								
01	0	58	0	150	0	150	0	150
02	0	0	0	0	0	30	0	1
03	0	218	2250	250	2250	250	500	386
04	0	0	0	10	0	10	0	44
05	0	0	0	30	0	30	0	30
06	0	0	500	90	696	90	1000	90
08	0	1340	0	700	0	700	0	760
09	0	0	0	1	0	1	0	50
10	0	920	0	451	0	451	0	451
11	0	1914	0	5230	0	5230	0	5220
12	0	20	0	1	0	1	0	0
13	0	577	3	450	3	450	0	1400
14	9630	562	0	250	0	360	0	420
15	0	577	0	1000	0	1000	0	500
16	0	156	0	60	0	60	0	60
17	0	234	0	130	0	218	0	220
18	0	117	0	250	0	250	0	250

अनुदान/ क्रम-संख्या	वास्तविक आंकड़े 2000-2001		आय-व्ययक अनुमान 2001-2002		पुनरीक्षित अनुमान 2001-2002		आय-व्ययक अनुमान 2002-2003	
	आयोजनागत	आयोजनेत्तर	आयोजनागत	आयोजनेत्तर	आयोजनागत	आयोजनेत्तर	आयोजनागत	आयोजनेत्तर
19	0	143	0	0	0	0	0	0
20	0	137	0	80	0	80	0	50
21	48193	712	1	1	37001	166	320000	950
22	0	96	0	1	0	1	0	1
23	0	186	0	300	0	300	0	300
24	0	0	0	1	0	1	0	50
25	0	204	0	400	0	400	0	400
26	0	32529	0	15004	0	15004	0	15003
27	0	1578	0	1175	0	1175	0	1175
28	0	257992	0	292325	0	376183	0	375983
29	0	26	0	1	0	1	0	1
30	0	320	0	1	0	1	0	1
31	0	0	0	0	0	0	0	1
32	0	917	0	1500	0	1500	0	1500
33	0	180	0	500	0	500	0	0
34	0	0	0	250	0	250	0	250
35	495	30	750	0	750	0	750	0
36	0	1271	0	700	0	700	0	1000
37	0	114	0	1	0	1	0	1
38	0	0	0	1	0	30	0	30
40	0	0	1	11000	1	11000	1	5000
41	0	0	0	1	0	1	0	1
42	0	26455	0	35831	0	21011	0	26180
43	0	4179	0	6295	0	6295	0	6711
44	0	1	0	12	0	12	0	20
45	0	0	0	1	0	1	0	1

राजस्व लेखा

पृष्ठ सं. 16  
( हजार रूपयों में )

अनुदान/ क्रम-संख्या	वास्तविक आंकड़े 2000-2001		आय-व्ययक अनुमान 2001-2002		पुनरीक्षित अनुमान 2001-2002		आय-व्ययक अनुमान 2002-2003	
	आयोजनागत	आयोजनेत्तर	आयोजनागत	आयोजनेत्तर	आयोजनागत	आयोजनेत्तर	आयोजनागत	आयोजनेत्तर
47	0	119	0	1	0	1	0	1
48	0	3	0	2	0	2	0	1
49	2006879	938701	4256731	920508	3112754	924913	2650623	1386423
50	0	521	0	500	0	500	0	500
51	0	3	0	400	0	400	0	400
52	368	10730	50	13648	50	12892	0	12656
53	0	0	0	1	0	1	0	1
54	0	2111	0	1000	0	3281	0	1000
60	0	1478	150	551	150	551	0	1300
61	0	7401	0	10001	0	10001	0	10002
63	0	79	0	250	0	250	0	300
64	0	30	0	1	0	1	0	1
65	0	585	0	411	0	411	0	691
66	0	7242	0	7863	0	8302	0	8105
67	0	0	0	60	0	60	0	60
68	0	24	0	61	0	61	0	61
70	0	0	0	1	0	1	0	1
71	0	79	0	2	0	2	0	400
72	0	358	0	600	0	600	0	1200
73	0	0	0	100	0	100	0	200
75	0	14	0	1	0	1	0	1
76	0	0	0	1	0	1	0	500
77	0	159	0	200	0	200	0	1250
78	0	577	0	600	0	600	0	600
79	120574	136708	156596	143448	156696	146397	3451	298896
80	363116	577147	447389	627648	447389	626456	1790590	995366



अनुदान/ क्रम-संख्या	वास्तविक आंकड़े 2000-2001		आय-व्ययक अनुमान 2001-2002		पुनरीक्षित अनुमान 2001-2002		आय-व्ययक अनुमान 2002-2003		
	आयोजनागत	आयोजनेत्तर	आयोजनागत	आयोजनेत्तर	आयोजनागत	आयोजनेत्तर	आयोजनागत	आयोजनेत्तर	
	26	0	11860	0	19477	0	18060	0	18626
	28	0	12729	0	8582	0	8615	0	7861
	78	0	157752	0	156396	0	171438	0	180463
योग, 2251		0	182341	0	184455	0	198113	0	206950
योग, (ज)		0	203295	0	208756	0	222719	0	232290
योग, ख		17758646	74420915	28968428	76061211	30248081	87291792	23778929	83240488
ग- आर्थिक सेवाएँ (क) कृषि तथा सम्बद्ध कार्य कलाप 2401-फसल कृषि कर्म									
	10	74120	408459	145996	290396	158343	304369	122168	316007
	11	2786682	1108063	4451466	1341745	4649899	1555005	1307884	4012510
	18	0	63	1	0	1	0	0	0
	23	43846	392731	49273	463762	71150	433775	67322	446549
	24	0	199738	0	0	0	0	0	0
	83	0	0	0	0	0	0	15500	0
योग, 2401		2904648	2109054	4646736	2095903	4879393	2293149	1512874	4775066
2402-मृदा तथा जल संरक्षण									
	11	2214050	460920	2813637	617995	2511189	569150	2105387	585528



अनुदान/ क्रम-संख्या	वास्तविक आंकड़े 2000-2001		आय-व्ययक अनुमान 2001-2002		पुनरीक्षित अनुमान 2001-2002		आय-व्ययक अनुमान 2002-2003		
	आयोजनागत	आयोजनेत्तर	आयोजनागत	आयोजनेत्तर	आयोजनागत	आयोजनेत्तर	आयोजनागत	आयोजनेत्तर	
	60	58264	49787	135667	31467	105270	25792	6756	26268
योग, 2407		58264	49787	135667	31467	105270	25792	6756	26268
2408-खाद्य भण्डारण तथा भण्डागारण	21	0	740322	0	754628	0	751220	0	775258
योग, 2408		0	740322	0	754628	0	751220	0	775258
2415-कृषि अनुसंधान तथा शिक्षा	10	7	45323	0	33357	0	33044	0	32013
	11	110455	587707	133800	416971	133801	417177	34600	352403
	60	0	737	0	0	0	0	2500	0
योग, 2415		110462	633767	133800	450328	133801	450221	37100	384416
2425-सहकारिता	18	28628	249685	23949	285754	68999	295735	160153	299152
	65	0	204251	0	238303	0	232523	0	238947
योग, 2425		28628	453936	23949	524057	68999	528258	160153	538099
2435-अन्य कृषि कार्यक्रम	11	0	50660	12500	67990	12500	69506	0	69786
योग, 2435		0	50660	12500	67990	12500	69506	0	69786
योग, (क)		6190474	7030236	9228642	7116536	9297464	7343230	4425078	9885821

(ख) ग्राम विकास

2501-ग्राम विकास के लिये विशेष कार्यक्रम







राजस्व लेखा

पृष्ठ सं. 24  
( हजार रूपयों में )

अनुदान/ क्रम-संख्या	वास्तविक आंकड़े 2000-2001		आय-व्ययक अनुमान 2001-2002		पुनरीक्षित अनुमान 2001-2002		आय-व्ययक अनुमान 2002-2003	
	आयोजनागत	आयोजनेत्तर	आयोजनागत	आयोजनेत्तर	आयोजनागत	आयोजनेत्तर	आयोजनागत	आयोजनेत्तर
03	99456	205705	89733	204218	122782	214315	71427	211171
05	131743	212748	65530	137363	90198	137503	57500	147084
06	207974	42094	234807	47967	234809	48443	253673	49121
10	9257	52471	13562	40714	13562	43252	12269	42041
40	0	545	0	648	0	578	0	574
83	0	0	0	0	0	0	1000	0
योग, 2851	448430	513563	403632	430910	461351	444091	395869	449991
2852-उद्योग								
03	2696	96650	14448	102794	5584	113807	944	117432
07	3901	0	500	0	502	0	30000	0
24	0	973732	0	368766	0	365774	0	828042
योग, 2852	6597	1070382	14948	471560	6086	479581	30944	945474
2853-अलौह खनन तथा धातु कर्म उद्योग								
04	0	79918	3	70989	5000	71129	7080	81886
योग, 2853	0	79918	3	70989	5000	71129	7080	81886
2885-उद्योगो तथा खनिजो पर अन्य परिव्यय								
07	1484	0	0	0	796	2200	9036	0
योग, 2885	1484	0	0	0	796	2200	9036	0
योग, (च)	456511	1663863	418583	973459	473233	997001	442929	1477351

अनुदान/ क्रम-संख्या	वास्तविक आंकड़े 2000-2001		आय-व्ययक अनुमान 2001-2002		पुनरीकृत अनुमान 2001-2002		आय-व्ययक अनुमान 2002-2003	
	आयोजनागत	आयोजनेत्तर	आयोजनागत	आयोजनेत्तर	आयोजनागत	आयोजनेत्तर	आयोजनागत	आयोजनेत्तर
38	0	8899	0	12000	0	10841	0	11154
योग, 3053	0	8899	0	12000	0	10841	0	11154
3054-सड़क तथा सेतु								
37	0	2470	0	0	0	0	0	0
54	0	189982	0	973874	0	1025903	0	839129
58	0	5083082	0	3810085	0	4012185	0	3310197
योग, 3054	0	5274534	0	4783959	0	5038088	0	4149326
3055-सड़क परिवहन								
28	0	0	0	500	0	500	0	500
43	4268	241717	23300	253352	78500	244802	33249	251229
योग, 3055	4268	241717	23300	253852	78500	245302	33249	251729
3056-अन्तर्देशीय जल परिवहन								
43	700	0	300	0	300	0	0	0
योग, 3056	700	0	300	0	300	0	0	0
योग, (ख)	4968	5525150	23600	5049891	78800	5294231	33249	4412209

(झ) विज्ञान, प्रौद्योगिकी तथा पर्यावरण  
3425-अन्य वैज्ञानिक अनुसंधान







अनुदान/ क्रम-संख्या	वास्तविक आंकड़े 2000-2001		आय-व्ययक अनुमान 2001-2002		पुनरीक्षित अनुमान 2001-2002		आय-व्ययक अनुमान 2002-2003		
	आयोजनागत	आयोजनेत्तर	आयोजनागत	आयोजनेत्तर	आयोजनागत	आयोजनेत्तर	आयोजनागत	आयोजनेत्तर	
08	1767	0	0	0	2500	0	6000	0	
योग, 4058	1767	0	0	0	2500	0	6000	0	
4059-लोक निर्माण कार्य पर पूंजीगत परिव्यय									
01	0	0	0	0	0	6257	0	0	
40	0	0	4	0	4	0	4982	0	
42	169170	0	200001	0	287644	0	300003	0	
50	172459	280344	913697	0	926697	0	1103234	31132	
52	0	1533	0	2190	0	2190	0	14000	
54	8780	31305	0	3274	0	3274	114	4090	
55	24546	3076	100	12724	0	12990	449	16133	
59	81494	0	8296	0	15070	6146	0	0	
60	5935	0	13589	0	10985	0	10629	0	
63	0	0	18700	0	18700	0	0	0	
65	0	0	0	0	0	0	0	574	
89	0	56276	0	80137	0	90137	0	102463	
91	0	14036	0	0	0	0	0	0	
योग, 4059	462384	386570	1154387	98325	1259100	120994	1419411	168392	
4070-अन्य प्रशासनिक सेवाओं पर पूंजीगत परिव्यय									
14	0	0	0	0	0	0	6300	0	
25	17015	34540	32185	50000	32185	50000	55628	80000	
27	0	0	0	0	0	3094	0	0	
योग, 4070	17015	34540	32185	50000	32185	53094	61928	80000	
योग, क	652210	421110	1452252	198326	2311739	714089	1667006	649358	

ख- सामाजिक सेवाओं का पूंजीगत लेखा

(क) शिक्षा, खेलकूद, कला तथा संस्कृति का  
पूंजीगत परिव्यय

4202-शिक्षा, खेलकूद, कला तथा संस्कृति पर पूंजीगत परिव्यय





पूँजीगत लेखा

पृष्ठ सं. 32  
( हजार रूपयों में )

अनुदान/ क्रम-संख्या	वास्तविक आंकड़े 2000-2001		आय-व्ययक अनुमान 2001-2002		पुनरीक्षित अनुमान 2001-2002		आय-व्ययक अनुमान 2002-2003		
	आयोजनागत	आयोजनेत्तर	आयोजनागत	आयोजनेत्तर	आयोजनागत	आयोजनेत्तर	आयोजनागत	आयोजनेत्तर	
86	16	0	20	0	20	0	20	0	
योग, 4220	16	0	20	0	20	0	20	0	
योग, (घ)	16	0	20	0	20	0	20	0	
(ड) अनुसूचित जातियों, अनुसूचित जन-जातियों, पिछड़े वर्गों के कल्याण का पूँजीगत लेखा 4225-अनुसूचित जातियों/जनजातियों तथा अन्य पिछड़े वर्गों के कल्याण पर पूँजीगत परिव्यय									
48	10000	0	15000	0	15000	0	15000	0	
54	56632	0	0	0	68235	0	207127	0	
58	1129864	0	1	0	265198	0	817075	0	
79	5000	0	9000	0	9000	0	30000	0	
80	33914	1811	304003	0	304004	0	82954	0	
81	5900	0	12000	0	17001	0	37284	0	
83	0	0	0	0	0	0	1010300	0	
94	67336	0	70100	0	70100	0	6000	0	
योग, 4225	1300646	1811	410904	0	749338	0	2205740	0	
योग, (ड)	1300646	1811	410904	0	749338	0	2205740	0	
(छ) समाज कल्याण तथा पोषण का पूँजीगत परिव्यय 4235-सामाजिक सुरक्षा तथा कल्याण पर पूँजीगत परिव्यय									

अनुदान/ क्रम-संख्या	वास्तविक आंकड़े 2000-2001		आय-व्ययक अनुमान 2001-2002		पुनरीक्षित अनुमान 2001-2002		आय-व्ययक अनुमान 2002-2003		
	आयोजनागत	आयोजनेत्तर	आयोजनागत	आयोजनेत्तर	आयोजनागत	आयोजनेत्तर	आयोजनागत	आयोजनेत्तर	
49	0	0	13400	0	13400	0	4000	0	
79	27042	0	5001	0	5001	0	5001	0	
87	0	0	0	0	0	0	9435	0	
<b>योग, 4235</b>	<b>27042</b>	<b>0</b>	<b>18401</b>	<b>0</b>	<b>18401</b>	<b>0</b>	<b>18436</b>	<b>0</b>	
<b>योग, (छ)</b>	<b>27042</b>	<b>0</b>	<b>18401</b>	<b>0</b>	<b>18401</b>	<b>0</b>	<b>18436</b>	<b>0</b>	
(ज) अन्य समाज सेवाओं का पूँजीगत परिव्यय									
4250-अन्य समाज सेवाओं पर पूँजीगत परिव्यय									
18	-9	0	0	0	0	0	0	0	
77	26491	0	1382	0	12522	0	30014	0	
83	0	0	0	0	0	0	11100	0	
<b>योग, 4250</b>	<b>26482</b>	<b>0</b>	<b>1382</b>	<b>0</b>	<b>12522</b>	<b>0</b>	<b>41114</b>	<b>0</b>	
<b>योग, (ज)</b>	<b>26482</b>	<b>0</b>	<b>1382</b>	<b>0</b>	<b>12522</b>	<b>0</b>	<b>41114</b>	<b>0</b>	
<b>योग, ख</b>	<b>258052</b>	<b>19616</b>	<b>1865530</b>	<b>18201</b>	<b>2046600</b>	<b>25445</b>	<b>3921073</b>	<b>0</b>	
ग- आर्थिक सेवाओं के पूँजीगत लेखे									
(क) कृषि तथा सम्बद्ध क्रिया-कलाप									
4401-फसल कृषि-कर्म पर पूँजीगत परिव्यय									



पूँजीगत लेखा

पृष्ठ सं. 35  
( हजार रूपयों में )

अनुदान/ क्रम-संख्या	वास्तविक आंकड़े 2000-2001		आय-व्ययक अनुमान 2001-2002		पुनरीक्षित अनुमान 2001-2002		आय-व्ययक अनुमान 2002-2003		
	आयोजनागत	आयोजनेत्तर	आयोजनागत	आयोजनेत्तर	आयोजनागत	आयोजनेत्तर	आयोजनागत	आयोजनेत्तर	
	21	74560	3783649	0	-294960	40000	-294960	0	1699400
योग, 4408		74560	3783649	0	-294960	40000	-294960	0	1699400
4415-कृषि अनुसंधान तथा शिक्षा पर पूँजीगत परिव्यय	11	99500	0	100000	0	100000	0	1	0
योग, 4415		99500	0	100000	0	100000	0	1	0
4425-सहकारिता पर पूँजीगत परिव्यय	18	-196136	0	284002	0	284002	0	284001	0
योग, 4425		-196136	0	284002	0	284002	0	284001	0
योग, (क)		502926	3608187	2479266	-594459	2720494	-339339	3298248	1704521
(ख) ग्रामीण विकास का पूँजीगत लेखा 4515-अन्व ग्राम विकास कार्यक्रमों पर पूँजीगत परिव्यय	13	122553	0	7968385	0	7980679	0	3915696	0
योग, 4515		122553	0	7968385	0	7980679	0	3915696	0
योग, (ख)		122553	0	7968385	0	7980679	0	3915696	0
(ग) विशेष क्षेत्र कार्यक्रम का पूँजीगत परिव्यय 4551-पहाड़ी क्षेत्रों पर पूँजीगत परिव्यय									

New No-10016  
DOC, No D-11711  
Date 17-01-2003



पूँजीगत लेखा

पृष्ठ सं. 37  
( हजार रूपयों में )

अनुदान/ क्रम-संख्या	वास्तविक आंकड़े 2000-2001		आय-व्ययक अनुमान 2001-2002		पुनरीक्षित अनुमान 2001-2002		आय-व्ययक अनुमान 2002-2003		
	आयोजनागत	आयोजनेत्तर	आयोजनागत	आयोजनेत्तर	आयोजनागत	आयोजनेत्तर	आयोजनागत	आयोजनेत्तर	
12	-142	0	0	0	0	0	0	0	
योग, 4705	-142	0	0	0	0	0	0	0	
4711-बाद नियंत्रण परियोजनाओं पर पूँजीगत परिव्यय									
93	27976	0	0	0	0	0	0	0	
94	314186	-766	475096	0	541588	0	386192	0	
योग, 4711	342162	-766	475096	0	541588	0	386192	0	
योग, (घ)	8134334	-766	10584373	0	9161310	0	9297597	0	
(ङ) उर्जा का पूँजीगत लेखा									
4801-बिजली परियोजनाओं पर पूँजीगत परिव्यय									
09	7799870	0	10063100	0	5231444	0	2755901	0	
83	0	0	0	0	0	0	760000	0	
योग, 4801	7799870	0	10063100	0	5231444	0	3515901	0	
योग, (ड)	7799870	0	10063100	0	5231444	0	3515901	0	
(च) उद्योग तथा खनिजों का पूँजीगत परिव्यय									
4851-ग्राम एवं लघु उद्योगों पर पूँजीगत परिव्यय									
03	35580	0	30000	0	110899	0	103857	0	
योग, 4851	35580	0	30000	0	110899	0	103857	0	
4858-इन्जीनियरिंग उद्योगों पर पूँजीगत परिव्यय									





पूँजीगत लेखा

पृष्ठ सं. 40  
( हजार रूपयों में )

अनुदान/ क्रम-संख्या	वास्तविक आंकड़े 2000-2001		आय-व्ययक अनुमान 2001-2002		पुनरीक्षित अनुमान 2001-2002		आय-व्ययक अनुमान 2002-2003	
	आयोजनागत	आयोजनेत्तर	आयोजनागत	आयोजनेत्तर	आयोजनागत	आयोजनेत्तर	आयोजनागत	आयोजनेत्तर
88	24780	0	0	0	0	0	151100	0
योग, 5465	24780	0	0	0	0	0	151100	0
5475-अन्य सामान्य आर्थिक सेवाओं पर पूँजीगत परिव्यय	52	0	0	0	-1072	0	-1072	0
योग, 5475	0	0	0	0	-1072	0	-1072	-1072
योग, (ज)	24368	0	161971	-1072	286960	-1072	360389	-1072
योग, ग	25382437	3612026	41635647	-595531	36065429	1131549	31588702	3188881
पूँजीगत लेखा	28622699	4052752	44953429	-379004	40423768	1871083	37176781	3838239

ड- लोक ऋण

6003-राज्य सरकार का आन्तरिक ऋण  
600300101-बाजार कर्ज

61	0	4477	0	2796700	0	2656600	0	3003801
योग, 600300101	0	4477	0	2796700	0	2656600	0	3003801

600300103-भारतीय जीवन बीमा निगम से कर्ज









ड- लोक ऋण

पृष्ठ सं, 45  
( हजार रूपयों में )

अनुदान/ क्रम-संख्या	वास्तविक आंकड़े 2000-2001		आय-व्ययक अनुमान 2001-2002		पुनरीक्षित अनुमान 2001-2002		आय-व्ययक अनुमान 2002-2003	
	आयोजनागत	आयोजनेत्तर	आयोजनागत	आयोजनेत्तर	आयोजनागत	आयोजनेत्तर	आयोजनागत	आयोजनेत्तर
61	0	903489	0	879991	0	882700	0	882700
योग, 600407106	0	903489	0	879991	0	882700	0	882700
योग, 6004	0	12797324	0	22196213	0	14320171	0	16233982
ड- लोक ऋण	0	186803367	0	134431011	0	126589927	0	131091578
च- कर्ज तथा उधार								
6075-विविध सामान्य सेवाओं के लिये कर्ज:								
62	0	2000000	0	2000000	0	500000	0	1000000
योग, 6075	0	2000000	0	2000000	0	500000	0	1000000
6202-शिक्षा, खेलकूद कला तथा संस्कृति के लिये कर्ज								
71	0	0	0	0	0	80000	0	1
योग, 6202	0	0	0	0	0	80000	0	1
6215-जल पूर्ति तथा सफाई के लिये कर्ज								
37	1490362	0	1400000	0	1400000	0	774000	0
योग, 6215	1490362	0	1400000	0	1400000	0	774000	0
6216-आवास के लिये कर्ज								





च- कर्ज तथा उधार

पृष्ठ सं. 48  
( हजार रूपयों में )

अनुदान/ क्रम-संख्या	वास्तविक आंकड़े 2000-2001		आय-व्ययक अनुमान 2001-2002		पुनरीक्षित अनुमान 2001-2002		आय-व्ययक अनुमान 2002-2003	
	आयोजनागत	आयोजनेत्तर	आयोजनागत	आयोजनेत्तर	आयोजनागत	आयोजनेत्तर	आयोजनागत	आयोजनेत्तर
58	70000	0	70000	0	70000	0	0	0
योग, 7075	70000	0	70000	0	70000	0	0	0
7610-सरकारी कर्मचारियों आदि को कर्ज								
61	0	-340704	0	572000	0	572000	0	581000
69	0	2413	0	10000	0	10000	0	20000
योग, 7610	0	-338291	0	582000	0	582000	0	601000
7615-विविध कर्ज								
52	0	0	0	1	0	1	0	1
योग, 7615	0	0	0	1	0	1	0	1
च- कर्ज तथा उधा	5743865	3441794	6746871	12102103	5980708	5425338	6524931	3943614
योग, पूंजी लेखा	34366564	194297913	51702300	146154110	46404476	133886348	43701712	138873431
योग, समेकित निधि	71226647	467763954	101567937	437901840	103420145	431497853	91293887	457745852

\* कृपया नती-॥ देखें।

---

आकस्मिकता निधि

एवं

लोक लेखा

---

लोक लेखा - मुख्य लेखा-शीर्षकवार

विवरण	वास्तविक 2000-2001		आय-व्ययक 2001-2002		पुनरीक्षित 2001-2002		आय-व्ययक 2002-2003	
	प्राप्तियां	संवितरण	प्राप्तियां	संवितरण	प्राप्तियां	संवितरण	प्राप्तियां	संवितरण
8009-राज्य भविष्य निधि	21224857	11568230	20010000	12000000	21502200	12000000	33501950	12000000
8011-बीमा तथा पेंशन निधि	1426658	674003	1480247	411431	1480247	411431	1699924	908181
8115-मूल्य हास/नवीनीकरण आरक्षित	1034316	227048	1030000	0	1030000	0	900000	0
8121-सामान्य तथा अन्य आरक्षित	0	0	2200	0	2200	0	2400	0
8222-निक्षेप निधि	11744531	1409	13254081	2796700	13254081	2656600	15094138	3003801
8223-अकाल राहत निधि	266	408	247	0	247	0	250	0
8225-सड़क तथा सेतु निधि	2008535	6664	2000000	2000000	2000000	2000000	2000000	2000000
8226-मूल्य हास/नवीनीकरण आरक्षित निधि	0	192	0	0	0	0	0	0
8229-विकास तथा कल्याण निधि	1269038	672925	1074293	1044968	1074292	1044968	1370924	1370927
8235-सामान्य तथा अन्य आरक्षित	2681	93	1535900	1536994	1535900	1536994	1628700	1629794
8336-सिविल जमा	0	122	0	0	0	0	0	0
8338-स्थानीय निधियों की जमा	13260744	7035459	11040500	7247500	13040500	7247500	250	7500000
8342-अन्य जमा	102	102	0	0	0	0	0	0
8443-सिविल जमा	22888843	18635266	15669847	16167000	13596503	13081503	10516503	13486503
8448-स्थानीय निधियों की जमा	54277363	50227577	41900000	41370000	53694300	47194300	48694300	50694300
8449-अन्य जमा	696449*	4865	653800	653800	653800	653800	0	0

लोक लेखा - मुख्य लेखा-शीर्षकवार

विवरण	वास्तविक 2000-2001		आय-व्ययक 2001-2002		पुनरीक्षित 2001-2002		आय-व्ययक 2002-2003	
	प्राप्तियां	संवितरण	प्राप्तियां	संवितरण	प्राप्तियां	संवितरण	प्राप्तियां	संवितरण
8550-सिविल अग्रिम	1146851	1146071	0	0	0	0	0	0
8658-उच्चन्त लेखा	17757499*	9201353*	0	0	0	0	0	0
8670-चेक तथा बिल	180825540	176527020	160000000	162000000	182000000	185000000	180000000	185000000
8671-विभागीय शेष	378586	319079	0	0	0	0	0	0
8672-स्थायी रोकड़ अग्रदाय	0	88	0	0	0	0	0	0
8673-रोकड़ शेष निवेश लेखा	490815	490844	0	0	0	0	0	0
8674-सरकार द्वारा दी गई प्रतिभूति जमा	0	47258	0	0	0	0	0	0
8675-रिजर्व बैंक में जमा	655493507	655493507	0	0	0	0	0	0
8679-अन्य देशों की सरकारों के साथ खोले	1	1927	0	0	0	0	0	0
8680-विविध सरकारी लेखे	12	0	2796700	0	2656600	0	3003801	0
8782-उसी लेखा अधिकारी को लेखा वाले	47124507	47657911	0	0	0	0	0	0
8786-केन्द्रीय तथा राज्य सरकारों के	-17755	-18994	0	0	0	0	0	0
8793-अन्तर्राज्यीय उच्चन्त लेखा	4741	354189	0	0	0	0	0	0
	1033038687	980274616	272447815	247228393	307520870	272827096	298413140	277593506

( हजार रूपयों में )

प्राप्तियाँ					संवितरण			
वास्तविक आंकड़े 2000-2001	आय-व्ययक अनुमान 2001-2002	पुनरीक्षित अनुमान 2001-2002	आय-व्ययक अनुमान 2002-2003	विवरण	वास्तविक आंकड़े 2000-2001	आय-व्ययक अनुमान 2001-2002	पुनरीक्षित अनुमान 2001-2002	आय-व्ययक अनुमान 2002-2003
II. आकस्मिकता निधि								
<u>8000- आकस्मिकता निधि</u>								
922052	--	3155298	--	201-समेकित निधि से विनियोग	4148001	--	2146962	--
922052	--	3155298	--	योग, 201	4148001	--	2146962	--
922052	--	3155298	--	योग, 9000	4148001	--	2146962	--
922052	--	3155298	--	योग II. आकस्मिकता निधि,	4148001	--	2146962	--
<u>8007- राष्ट्रीय अल्प बचत निधि के निवेश</u>								
103-विशेष राज्य सरकारी प्रतिभूतियों में निवेश								
--	--	--	--	01-उत्तर प्रदेश	--	--	--	--
--	--	--	--	योग, 103	--	--	--	--
--	--	--	--	योग, 8007	--	--	--	--

( हजार रूपयों में )

प्राप्तियां				विवरण	संवितरण			
वास्तविक आंकड़े 2000-2001	आय-व्ययक अनुमान 2001-2002	पुनरीक्षित अनुमान 2001-2002	आय-व्ययक अनुमान 2002-2003		वास्तविक आंकड़े 2000-2001	आय-व्ययक अनुमान 2001-2002	पुनरीक्षित अनुमान 2001-2002	आय-व्ययक अनुमान 2002-2003
<b>8008- राष्ट्रीय अल्प बचत निधि की आय और व्यय</b>								
<b>01- अल्प बचत संग्राहणों के निवेश से आय</b>								
103-विशेष राज्य सरकारी प्रतिभूतियों में निवेश पर ब्याज								
--	--	--	--	01-उत्तर प्रदेश	--	--	--	--
--	--	--	--	योग, 103	--	--	--	--
--	--	--	--	योग, 01	--	--	--	--
--	--	--	--	योग, 8008	--	--	--	--
<b>8009- राज्य भविष्य निधि</b>								
<b>01- सिविल</b>								
101-सामान्य भविष्य निधि								
9525051	4180000	4492000	4492000	01-चतुर्थ श्रेणी कर्मचारी वर्ग के अभिदाता	5375048	4540000	4540000	4540000
11518271	14815000	15920000	15920000	02-अन्य अभिदाता	6142070	7220000	7220000	7220000
21043322	18995000	20412000	20412000	योग, 101	11517118	11760000	11760000	11760000

( हजार रूपयों में )

प्राप्तियां				संवितरण				
वास्तविक आंकड़े 2000-2001	आय-व्ययक अनुमान 2001-2002	पुनरीक्षित अनुमान 2001-2002	आय-व्ययक अनुमान 2002-2003	विवरण	वास्तविक आंकड़े 2000-2001	आय-व्ययक अनुमान 2001-2002	पुनरीक्षित अनुमान 2001-2002	आय-व्ययक अनुमान 2002-2003
27741	192000	206000	206000	102-अंशदायी भविष्य निधि	14598	100000	100000	99975
27741	192000	206000	206000	योग, 102	14598	100000	100000	99975
--	--	--	--	103-आई.सी.एस. भविष्य निधि	--	--	--	--
--	--	--	--	योग, 103	--	--	--	--
135593	790000	857400	857400	104-अखिल भारतीय सेवा भविष्य निधि	36514	140000	140000	140000
135593	790000	857400	857400	योग, 104	36514	140000	140000	140000
21206656	19985000	21475400	21475400	योग, 01	11568230	12000000	12000000	11999975
<b>60- अन्य भविष्य निधियाँ</b>								
18201	25000	26800	26800	102-अंशदायी भविष्य पेंशन निधि	--	--	--	--
18201	25000	26800	26800	01-अंशदायी भविष्य पेंशन निधि	--	--	--	--
18201	25000	26800	26800	योग, 102	--	--	--	--

( हजार रूपयों में )

प्राप्तियां				विवरण	संवितरण			
वास्तविक आंकड़े 2000-2001	आय-व्ययक अनुमान 2001-2002	पुनरीक्षित अनुमान 2001-2002	आय-व्ययक अनुमान 2002-2003		वास्तविक आंकड़े 2000-2001	आय-व्ययक अनुमान 2001-2002	पुनरीक्षित अनुमान 2001-2002	आय-व्ययक अनुमान 2002-2003
--	--	--	3663900	103-अन्य विविध भविष्य निधियों 01-बेसिक शिक्षा परिषद् के विद्यालयों के कर्मचारियों की भविष्य निधियों की लेन-देन	--	--	--	1
--	--	--	1831950	02-बेसिक शिक्षा परिषद् के कार्यालयों के कर्मचारियों की भविष्य निधियों की लेन-देन	--	--	--	1
--	--	--	1831950	03-सहायता प्राप्त अशासकीय जूनियर हाई स्कूल के कर्मचारियों की भविष्य निधियों की लेन-देन	--	--	--	1
--	--	--	3283750	04-सहायता प्राप्त अशासकीय उच्चतर माध्यमिक विद्यालयों के कर्मचारियों की भविष्य निधियों की लेन-देन	--	--	--	1
--	--	--	194292	05-सहायता प्राप्त अशासकीय महाविद्यालयों के कर्मचारियों की भविष्य निधियों की लेन-देन	--	--	--	1
--	--	--	194292	06-इलाहाबाद विश्वविद्यालय के कर्मचारियों की भविष्य निधियों की लेन-देन	--	--	--	1
--	--	--	166536	07-नखनऊ विश्वविद्यालय के कर्मचारियों की भविष्य निधियों की लेन-देन	--	--	--	1
--	--	--	166536	08-न. दीनदयाल उपाध्याय गोरखपुर विश्वविद्यालय के कर्मचारियों की भविष्य निधियों की लेन-देन	--	--	--	1
--	--	--	166536	09-सम्पूर्णानन्द संस्कृत विश्वविद्यालय वाराणसी के कर्मचारियों की भविष्य निधियों की लेन-देन	--	--	--	1
--	--	--	166536	10-डॉ. चरण सिंह विश्वविद्यालय, मेरठ के कर्मचारियों की भविष्य निधियों की लेन-देन	--	--	--	1

( हजार रूपयों में )

प्राप्तियां					संवितरण				
वास्तविक आंकड़े 2000-2001	आय-व्ययक अनुमान 2001-2002	पुनरीक्षित अनुमान 2001-2002	आय-व्ययक अनुमान 2002-2003	विवरण	वास्तविक आंकड़े 2000-2001	आय-व्ययक अनुमान 2001-2002	पुनरीक्षित अनुमान 2001-2002	आय-व्ययक अनुमान 2002-2003	
--	--	--	165336	11-महात्मा गाँधी काशी विद्यापीठ, वाराणसी के कर्मचारियों की भविष्य निधियों की लेन-देन	--	--	--	1	
--	--	--	100	12-सहायता प्राप्त अशासकीय बहुधन्धी संस्थाओं के कर्मचारियों की भविष्य निधियों की लेन-देन	--	--	--	1	
--	--	--	100	13-राज्याधीन इंजीनियरिंग कालेजों के कर्मचारियों की भविष्य निधियों की लेन-देन	--	--	--	1	
--	--	--	100	14-सहायता प्राप्त राज्याधीन कृषि महाविद्यालयों एवं कृषि विश्वविद्यालयों के कर्मचारियों की भविष्य निधियों की लेन-देन	--	--	--	1	
--	--	--	100	15-उत्तर मध्यमा स्तर तक के सहायता प्राप्त अशासकीय संस्कृत विद्यालयों के कर्मचारियों की भविष्य निधियों की लेन-देन	--	--	--	1	
--	--	--	100	16-सहायता प्राप्त अशासकीय संस्कृत महाविद्यालयों के कर्मचारियों की भविष्य निधियों की लेन-देन	--	--	--	1	
--	--	--	100	17-सहायता प्राप्त अशासकीय अरबी फारसी मदरसों के कर्मचारियों की भविष्य निधियों की लेन-देन	--	--	--	1	
--	--	--	100	18-उत्तर प्रदेश सैनिक स्कूल लखनऊ के कर्मचारियों की भविष्य निधियों की लेन-देन	--	--	--	1	
--	--	--	400	19-उत्तर प्रदेश स्पोर्ट्स कालेज लखनऊ/गोरखपुर के कर्मचारियों की भविष्य निधियों की लेन-देन	--	--	--	1	
--	--	--	100	20-उत्तर प्रदेश हिन्दी संस्थान लखनऊ के कर्मचारियों की भविष्य निधियों की लेन-देन	--	--	--	1	

( हजार रूपयों में )

प्राप्तियां					संवितरण			
वास्तविक आंकड़े 2000-2001	आय-व्ययक अनुमान 2001-2002	पुनरीक्षित अनुमान 2001-2002	आय-व्ययक अनुमान 2002-2003	विवरण	वास्तविक आंकड़े 2000-2001	आय-व्ययक अनुमान 2001-2002	पुनरीक्षित अनुमान 2001-2002	आय-व्ययक अनुमान 2002-2003
--	--	--	100	21-उत्तर प्रदेश संस्कृत संस्थान लखनऊ के कर्मचारियों की भविष्य निधियों की लेन-देन	--	--	--	1
--	--	--	100	22-उत्तर प्रदेश ऊर्दू अकादमी लखनऊ के कर्मचारियों की भविष्य निधियों की लेन-देन	--	--	--	1
--	--	--	100	23-राज्याधीन मेडिकल कालेजों के के कर्मचारियों की भविष्य निधियों की लेन-देन	--	--	--	1
--	--	--	100	24-संजय गाँधी आयुर्विज्ञान संस्थान के कर्मचारियों की भविष्य निधियों की लेन-देन	--	--	--	1
--	--	--	166536	25-महात्मा ज्योतिबाफूले रूहेलखण्ड विश्वविद्यालय, बरेली के कर्मचारियों की भविष्य निधियों की लेन-देन	--	--	--	1
--	--	--	11999750	योग, 103	--	--	--	25
18201	25000	26800	12026550	योग, 60	--	--	--	25
21224857	20010000	21502200	33501950	योग, 8009	11568230	12000000	12000000	12000000

8011- बीमा तथा पेंशन निधि

( हजार रूपयों में )

प्राप्तियां					संवितरण				
वास्तविक आंकड़े 2000-2001	आय-व्ययक अनुमान 2001-2002	पुनरीक्षित अनुमान 2001-2002	आय-व्ययक अनुमान 2002-2003	विवरण	वास्तविक आंकड़े 2000-2001	आय-व्ययक अनुमान 2001-2002	पुनरीक्षित अनुमान 2001-2002	आय-व्ययक अनुमान 2002-2003	
--	--	--	--	103-केन्द्रीय सरकारी कर्मचारी समूह बीमा योजना	--	--	--	--	
--	--	--	--	योग, 103	--	--	--	--	
21203	--	--	--	105-राज्य सरकारी बीमा निधि	--	--	--	--	
21203	--	--	--	योग, 105	--	--	--	--	
19165	--	--	--	106-अन्य बीमा और पेशन	--	--	--	--	
19165	--	--	--	योग, 106	--	--	--	--	
166210	98283	98283	80085	107-राज्य सरकारी कर्मचारी समूह बीमा योजना 01-उत्तर प्रदेश सरकारी कर्मचारी समूह बीमा योजना-बीमा निधि 0101-पुलिस विभाग के कर्मचारियों को छोड़ कर शेष कर्मचारियों से प्राप्त धनराशि।	417853	158860	158860	213095	
--	28199	28199	25849	0102-पुलिस विभाग के कर्मचारियों से प्राप्त धनराशि।	--	28373	28373	34300	
166210	126482	126482	105934	योग, 01	417853	187233	187233	247395	

( हजार रूपयों में )

प्राप्तियाँ				संवितरण				
वास्तविक आंकड़े 2000-2001	आय-व्ययक अनुमान 2001-2002	पुनरीक्षित अनुमान 2001-2002	आय-व्ययक अनुमान 2002-2003	विवरण	वास्तविक आंकड़े 2000-2001	आय-व्ययक अनुमान 2001-2002	पुनरीक्षित अनुमान 2001-2002	आय-व्ययक अनुमान 2002-2003
1220000	1083765	1083765	1266512	02-उत्तर प्रदेश सरकारी कर्मचारी समूह बीमा योजना बचत निधि				
--	270000	270000	327478	0201-पुलिस विभाग के कर्मचारियों को छोड़ कर शेष कर्मचारियों से प्राप्त धनराशि।	256150	170000	170000	549047
				0202-पुलिस विभाग के कर्मचारियों से प्राप्त धनराशि।	--	25000	25000	84252
1220000	1353765	1353765	1593990	योग, 02	256150	195000	195000	633299
1386290	1480247	1480247	1699924	योग, 107	674003	382233	382233	880694
--	--	--	--	800-अन्य जमा				
				01-स्थानीय निकायों के कर्मचारियों से प्राप्त सामूहिक बीमा की धनराशि।	--	29198	29198	27487
--	--	--	--	योग, 800	--	29198	29198	27487
1426658	1480247	1480247	1699924	योग, 8011	674003	411431	411431	908181

( हजार रूपयों में )

प्राप्तियां				संवितरण				
वास्तविक आंकड़े 2000-2001	आय-व्ययक अनुमान 2001-2002	पुनरीक्षित अनुमान 2001-2002	आय-व्ययक अनुमान 2002-2003	विवरण	वास्तविक आंकड़े 2000-2001	आय-व्ययक अनुमान 2001-2002	पुनरीक्षित अनुमान 2001-2002	आय-व्ययक अनुमान 2002-2003
<b>8115- मूल्य हास/नवीनीकरण आरक्षित निधि</b>								
				103-मूल्य हास आरक्षित निधि सरकारी वाणिज्यिक विभाग तथा उपक्रम				
				01-सिचाई				
				0101-रक्षित निधि				
1034316	1030000	1030000	900000	0102-ब्याज संबंधी प्राप्तियाँ	227048	--	--	--
1034316	1030000	1030000	900000	योग, 01	227048	--	--	--
1034316	1030000	1030000	900000	योग, 103	227048	--	--	--
				105-मूल्य हास आरक्षित निधि				
				निवेश खाता निवेश लेखा-सिचाई				
				योग, 105				
1034316	1030000	1030000	900000	योग, 8115	227048	--	--	--

**8121- सामान्य तथा अन्य आरक्षित निधियाँ**

( हजार रूपयों में )

प्राप्तियाँ					संवितरण				
वास्तविक आंकड़े 2000-2001	आय-व्ययक अनुमान 2001-2002	पुनरीक्षित अनुमान 2001-2002	आय-व्ययक अनुमान 2002-2003	विवरण	वास्तविक आंकड़े 2000-2001	आय-व्ययक अनुमान 2001-2002	पुनरीक्षित अनुमान 2001-2002	आय-व्ययक अनुमान 2002-2003	
				102-कृषि प्रयोजनों के लिये विकास निधि					
				01-किसान सहायता निधि					
--	--	--	--	0101-रक्षित निधि	--	--	--	--	
--	2200	2200	2400	0102-ब्याज संबंधी प्राप्तियाँ	--	--	--	--	
--	2200	2200	2400	योग, 01	--	--	--	--	
--	2200	2200	2400	योग, 102	--	--	--	--	
--	2200	2200	2400	योग, 8121	--	--	--	--	
<b>8222- निक्षेप निधि</b>									
<b>01- ऋण घटाने या उसके परिहार के लिये विनियोजन</b>									
101-निक्षेप निधि									
01-उत्तर प्रदेश राज्य विकास ऋणों की संहत ऋण शोधन निधि।									
11744531	13254081	13254081	15094138	0101-राजस्व लेखे से संक्रमण	--	--	--	--	
--	--	--	--	0102-ब्याज प्राप्तियाँ	--	--	--	--	
--	--	--	--	0103-बाजार कर्ज का भुगतान	1409	2796700	2656600	3003801	
11744531	13254081	13254081	15094138	योग, 01	1409	2796700	2656600	3003801	

( हजार रूपयों में )

प्राप्तियां					संवितरण			
वास्तविक आंकड़े 2000-2001	आय-व्ययक अनुमान 2001-2002	पुनरीक्षित अनुमान 2001-2002	आय-व्ययक अनुमान 2002-2003	विवरण	वास्तविक आंकड़े 2000-2001	आय-व्ययक अनुमान 2001-2002	पुनरीक्षित अनुमान 2001-2002	आय-व्ययक अनुमान 2002-2003
--	--	--	--	02-जमींदारी विनाश प्रतिकर बंधक स्टाक प्रमाणकों के विमोचन के लिये ऋण शोधन निधि।	--	--	--	--
11744531	13254081	13254081	15094138	योग, 101	1409	2796700	2656600	3003801
11744531	13254081	13254081	15094138	योग, 01	1409	2796700	2656600	3003801
<b>02- निक्षेप निधि निवेश लेखा</b>								
--	--	--	--	101-निक्षेप निधि निवेश खाता	--	--	--	--
--	--	--	--	योग, 101	--	--	--	--
--	--	--	--	योग, 02	--	--	--	--
11744531	13254081	13254081	15094138	योग, 8222	1409	2796700	2656600	3003801

**8223- अकाल राहत निधि**

( हजार रूपयों में )

प्राप्तियां				संवितरण				
वास्तविक आंकड़े 2000-2001	आय-व्ययक अनुमान 2001-2002	पुनरीक्षित अनुमान 2001-2002	आय-व्ययक अनुमान 2002-2003	विवरण	वास्तविक आंकड़े 2000-2001	आय-व्ययक अनुमान 2001-2002	पुनरीक्षित अनुमान 2001-2002	आय-व्ययक अनुमान 2002-2003
				101-अकाल राहत निधि				
				01-अकाल राहत निधि				
				0101-राजस्व लेखे से संक्रमण				
				0102-ब्याज प्राप्तियाँ				
266	247	247	250		408	--	--	--
266	247	247	250	योग, 01	408	--	--	--
266	247	247	250	योग, 101	408	--	--	--
--	--	--	--	102-अकाल राहत निधि निवेश लेखा	--	--	--	--
--	--	--	--	योग, 102	--	--	--	--
266	247	247	250	योग, 8223	408	--	--	--
<b>8225- सड़क तथा सेतु निधि</b>								
<b>02- राज्य सड़क तथा सेतु निधि</b>								
				101-राज्य सड़क तथा सेतु निधि				
				01-राज्य सड़क निधि				
				0101-राजस्व लेखे से संक्रमण				
2009535	2000000	2000000	2000000		6664	2000000	2000000	2000000
2009535	2000000	2000000	2000000	योग, 01	6664	2000000	2000000	2000000

( हजार रूपयों में )

प्राप्तियां				पंक्तिरण				
वास्तविक आंकड़े 2000-2001	आय-व्ययक अनुमान 2001-2002	पुनरीक्षित अनुमान 2001-2002	आय-व्ययक अनुमान 2002-2003	विवरण	वास्तविक आंकड़े 2000-2001	आय-व्ययक अनुमान 2001-2002	पुनरीक्षित अनुमान 2001-2002	आय-व्ययक अनुमान 2002-2003
--	--	--	--	02-राज्य पुल निधि 0201-राजस्व लेखे से संक्रमण	--	--	--	--
--	--	--	--	योग, 02	--	--	--	--
2008535	2000000	2000000	2000000	योग, 101	6664	2000000	2000000	2000000
2008535	2000000	2000000	2000000	योग, 02	6664	2000000	2000000	2000000
2008535	2000000	2000000	2000000	योग, 8225	6664	2000000	2000000	2000000
<b>8226- मूल्य हास/नवीनीकरण आरक्षित निधि</b>								
102-सरकारी अवाणिज्यिक विभागों की मूल्य हास आरक्षित निधि								
01-सरकारी (केन्द्रीय) मुद्रणालय								
--	--	--	--	0101-राजस्व लेखे से संक्रमण	192	--	--	--
--	--	--	--	योग, 01	192	--	--	--
--	--	--	--	योग, 102	192	--	--	--
--	--	--	--	योग, 8226	192	--	--	--

( हजार रूपयों में )

प्राप्तियाँ				संचितरण				
वास्तविक आंकड़े 2000-2001	आय-व्ययक अनुमान 2001-2002	पुनरीक्षित अनुमान 2001-2002	आय-व्ययक अनुमान 2002-2003	विवरण	वास्तविक आंकड़े 2000-2001	आय-व्ययक अनुमान 2001-2002	पुनरीक्षित अनुमान 2001-2002	आय-व्ययक अनुमान 2002-2003
<b>8229- विकास तथा कल्याण निधि</b>								
101-शिक्षा प्रयोजनों के लिये विकास निधि								
01-उत्तर प्रदेश भाषा निधि								
--	--	--	--	0101-रक्षित निधि	17609	11000	11000	2000
298714	11000	11000	2000	0102-ब्याज प्राप्तियाँ	--	--	--	--
298714	11000	11000	2000	योग, 01	17609	11000	11000	2000
298714	11000	11000	2000	योग, 101	17609	11000	11000	2000
102-चिकित्सा तथा लोक स्वास्थ्य प्रयोजनों के लिये विकास निधि								
12	1	--	--	01-चिकित्सालय निधि, उत्तर प्रदेश	290590	1	1	1
12	1	--	--	योग, 102	290590	1	1	1
103-कृषि प्रयोजनों के लिये विकास निधि								
100000	100000	100000	46572	01-उत्तर प्रदेश गन्ना अनुसंधान एवं विकास निधि	--	54767	54767	46574
--	--	--	--	02-राज्य कृषि उधार सहायता एवं प्रत्याभूति निधि	--	--	--	--
100000	100000	100000	46572	योग, 103	--	54767	54767	46574

( हजार रूपयों में )

प्राप्तियाँ					संवितरण				
वास्तविक आंकड़े 2000-2001	आय-व्ययक अनुमान 2001-2002	पुनरीक्षित अनुमान 2001-2002	आय-व्ययक अनुमान 2002-2003	विवरण	वास्तविक आंकड़े 2000-2001	आय-व्ययक अनुमान 2001-2002	पुनरीक्षित अनुमान 2001-2002	आय-व्ययक अनुमान 2002-2003	
--	--	--	42132	106-औद्योगिक विकास निधि 01-उत्तर प्रदेश, शर्करा फैक्ट्रियों पुनः स्थापना, आधुनिकीकरण तथा स्थापना निधि	--	5400	5400	42132	
--	--	--	52665	02-उत्तर प्रदेश गन्ना मूल्य के भुगतान के लिये ऋण सहायता निधि	--	6750	6750	52665	
--	--	--	--	03-रूग्ण औद्योगिक इकाइयों के उत्पादकता अध्ययन एवं आधुनिकीकरण सहायतार्थ निधि	--	--	--	--	
--	--	--	94797	योग, 106	--	12150	12150	94797	
--	--	--	--	109-सहकारी विकास निधि 01-राज्य सहकारी विकास निधि	--	--	--	--	
--	--	--	--	योग, 109	--	--	--	--	
--	--	--	--	200-अन्य विकास तथा कल्याण निधि 01-उत्तर प्रदेश पुलिस गृह निर्माण निधि	--	--	--	--	
--	--	--	--	0101-रक्षित निधि	--	--	--	--	
--	--	--	--	0102-ब्याज प्राप्तियाँ	--	--	--	--	
--	--	--	--	योग, 01	--	--	--	--	

( हजार रूपयों में )

प्राप्तिगां					संवितरण				
वास्तविक आंकड़े 2000-2001	आय-व्ययक अनुमान 2001-2002	पुनरीक्षित अनुमान 2001-2002	आय-व्ययक अनुमान 2002-2003	विवरण	वास्तविक आंकड़े 2000-2001	आय-व्ययक अनुमान 2001-2002	पुनरीक्षित अनुमान 2001-2002	आय-व्ययक अनुमान 2002-2003	
--	--	--	--	02-उत्तर प्रदेश चतुर्थ श्रेणी कर्मचारी गृह निर्माण निधि	--	--	--	--	
--	--	--	--	0201-रक्षित निधि	--	--	--	--	
--	--	--	--	0202-ब्याज संबंधी प्राप्तिगां	--	--	--	--	
--	--	--	--	योग, 02	--	--	--	--	
--	--	--	--	03-उत्तर प्रदेश सरकारी कर्मचारी आवास निधि	--	--	--	--	
--	--	--	--	0301-रक्षित निधि	--	--	--	--	
--	--	--	--	योग, 03	--	--	--	--	
--	--	--	--	04-संतुलित क्षेत्रीय विकास निधि	--	--	--	--	
--	--	--	--	0401-रक्षित निधि	--	--	--	--	
--	--	--	--	योग, 04	--	--	--	--	
--	--	--	--	05-उत्तर प्रदेश पुलिस कल्याण निधि	--	5000	5000	5000	
--	4742	4742	5000	0501-रक्षित निधि	--	--	--	--	
--	--	--	--	0502-ब्याज प्राप्तिगां	--	--	--	--	
--	4742	4742	5000	योग, 05	--	5000	5000	5000	
--	--	--	--	06-उत्तर प्रदेश युवा कल्याण निधि	--	4800	4800	--	
--	--	--	--	0601-रक्षित निधि	--	--	--	--	

( हजार रूपयों में )

प्राप्तियां				संवितरण				
वास्तविक आंकड़े 2000-2001	आय-व्ययक अनुमान 2001-2002	पुनरीक्षित अनुमान 2001-2002	आय-व्ययक अनुमान 2002-2003	विवरण	वास्तविक आंकड़े 2000-2001	आय-व्ययक अनुमान 2001-2002	पुनरीक्षित अनुमान 2001-2002	आय-व्ययक अनुमान 2002-2003
--	4800	4800	--	0602-ब्याज प्राप्तियाँ	--	--	--	--
--	4800	4800	--	योग, 06	--	4800	4800	--
--	--	--	--	07-उत्तर प्रदेश छात्र कल्याण निधि	--	--	--	--
--	3750	3750	5000	0701-रक्षित निधि	--	5000	5000	5000
--	--	--	--	0702-ब्याज प्राप्तियाँ	--	--	--	--
--	3750	3750	5000	योग, 07	--	5000	5000	5000
--	--	--	--	08-आचार्य नरेन्द्र देव निधि	--	--	--	--
--	--	--	--	0801-रक्षित निधि	--	--	--	--
--	--	--	--	योग, 08	--	--	--	--
--	--	--	--	09-पूर्वाञ्चल विकास निधि	--	--	--	--
--	--	--	--	0901-रक्षित निधि	--	--	--	--
--	--	--	--	योग, 09	--	--	--	--
--	--	--	--	10-बुन्देलखण्ड विकास निधि	--	--	--	--
--	--	--	--	1001-रक्षित निधि	--	--	--	--
--	--	--	--	योग, 10	--	--	--	--

( हजार रूपयों में )

प्राप्तियां					संवितरण				
वास्तविक आंकड़े 2000-2001	आय-व्ययक अनुमान 2001-2002	पुनरीक्षित अनुमान 2001-2002	आय-व्ययक अनुमान 2002-2003	विवरण	वास्तविक आंकड़े 2000-2001	आय-व्ययक अनुमान 2001-2002	पुनरीक्षित अनुमान 2001-2002	आय-व्ययक अनुमान 2002-2003	
--	--	--	17555	11-उत्तर प्रदेश कल्याण निधि	--	2250	2250	17555	
870312	950000	950000	1200000	12-ताजटैपीजियम योजना के कार्यान्वयन के लिये रक्षित निधि	364726	950000	950000	1200000	
870312	963292	963292	1227555	योग, 200	364726	967050	967050	1227555	
1269038	1074293	1074292	1370924	योग, 8229	672925	1044968	1044968	1370927	
<b>8235- सामान्य तथा अन्य आरक्षित निधियां</b>									
102-जमींदारी उन्मूलन निधि									
01-रक्षित निधि									
--	--	--	--	0101-काइतकारों को वापस किये गये लगान	--	1	1	1	
--	--	--	--	0102-जमींदारों को प्रतिकर बन्धों के मूलधन का भुगतान	93	1050	1050	1050	
2681	--	--	--	0103-जमींदारों को प्रतिकर नकदी में प्रतिकर	--	43	43	43	
2681	--	--	--	योग, 01	93	1094	1094	1094	
2681	--	--	--	योग, 102	93	1094	1094	1094	

( हजार रूपयों में )

प्राप्तियां					संवितरण				
वास्तविक आंकड़े 2000-2001	आय-व्ययक अनुमान 2001-2002	पुनरीक्षित अनुमान 2001-2002	आय-व्ययक अनुमान 2002-2003	विवरण	वास्तविक आंकड़े 2000-2001	आय-व्ययक अनुमान 2001-2002	पुनरीक्षित अनुमान 2001-2002	आय-व्ययक अनुमान 2002-2003	
--	1535900	1535900	1628700	111-आपदा राहत निधि	--	1535900	1535900	1628700	
--	--	--	--	01-रक्षित निधि	--	--	--	--	
--	--	--	--	02-ब्याज प्राप्तिर्घो	--	--	--	--	
--	1535900	1535900	1628700	योग, 111	--	1535900	1535900	1628700	
--	--	--	--	200-अन्य निधियां	--	--	--	--	
--	--	--	--	01-नजूल निधि (लखनऊ)	--	--	--	--	
--	--	--	--	योग, 200	--	--	--	--	
--	--	--	--	201-अन्य निधियां-निवेश लेखा	--	--	--	--	
--	--	--	--	01-आपदा राहत निधि	--	--	--	--	
--	--	--	--	योग, 201	--	--	--	--	
2681	1535900	1535900	1628700	योग, 8235	93	1536994	1536994	1629794	

8336- सिविल जमा

( हजार रूपयों में )

प्राप्तियां				विवरण	संवितरण			
वास्तविक आंकड़े 2000-2001	आय-व्ययक अनुमान 2001-2002	पुनरीक्षित अनुमान 2001-2002	आय-व्ययक अनुमान 2002-2003		वास्तविक आंकड़े 2000-2001	आय-व्ययक अनुमान 2001-2002	पुनरीक्षित अनुमान 2001-2002	आय-व्ययक अनुमान 2002-2003
--	--	--	--	101-प्रतिभूति जमा	96	--	--	--
--	--	--	--	योग, 101	96	--	--	--
--	--	--	--	800-अन्य जमा	26	--	--	--
--	--	--	--	योग, 800	26	--	--	--
--	--	--	--	योग, 8336	122	--	--	--
<b>8338- स्थानीय निधियों की जमा</b>								
--	--	--	--	101-नगर निगमों की जमा	--	--	--	--
--	--	--	--	योग, 101	--	--	--	--
--	--	--	--	102-राज्य परिवहन निगमों की जमा	--	--	--	--
--	--	--	--	योग, 102	--	--	--	--

( हजार रूपयों में )

प्राप्तियां				संवितरण				
वास्तविक आंकड़े 2000-2001	आय-व्ययक अनुमान 2001-2002	पुनरीक्षित अनुमान 2001-2002	आय-व्ययक अनुमान 2002-2003	विवरण	वास्तविक आंकड़े 2000-2001	आय-व्ययक अनुमान 2001-2002	पुनरीक्षित अनुमान 2001-2002	आय-व्ययक अनुमान 2002-2003
--	--	--	--	103-राज्य आवास निगमों की जमा	--	--	--	--
--	--	--	--	योग, 103	--	--	--	--
13260744	7440000	8040000	50	104-अन्य स्वायत्त निकायों की जमा				
--	2600000	3400000	50	01-आधारित विद्यालयों (बेसिक स्कूलों) के शिक्षण और शिक्षणोत्तर कर्मचारियों की भविष्य निधियों के लेन-देन	7035459	4442000	4442000	4517750
--	1000000	1600000	50	02-अन्य सहायित शिक्षण संस्थाओं (माध्यमिक स्तर तक के विद्यालयों) के शिक्षण एवं शिक्षणोत्तर कर्मचारियों की भविष्य निधियों के लेन-देन	--	2214000	2214000	2315000
--	--	--	--	03-अन्य सहायित शिक्षण संस्थाओं (स्नातक/स्नातकोत्तर महाविद्यालयों एवं विश्वविद्यालयों) के शिक्षण और शिक्षणोत्तर कर्मचारियों की भविष्य निधियों के लेन-देन	--	591400	591400	667150
--	--	--	--	04-बेसिक शिक्षा परिषद् मुख्यालय के कर्मचारियों की भविष्य निधियों के लेन-देन	--	--	--	--
--	--	--	--	05-समाज कल्याण विभाग से सहायता प्राप्त प्राइमरी पाठशालाओं के अध्यापकों की भविष्य निधियों के लेन-देन	--	--	--	--
--	--	--	--	06-उत्तर प्रदेश सैनिक स्कूल के शिक्षण और शिक्षणोत्तर कर्मचारियों की भविष्य निधियों के लेन-देन	--	--	--	--

( हजार रूपयों में )

प्राप्तियां				संवितरण				
वास्तविक आंकड़े 2000-2001	आय-व्ययक अनुमान 2001-2002	पुनरीक्षित अनुमान 2001-2002	आय-व्ययक अनुमान 2002-2003	विवरण	वास्तविक आंकड़े 2000-2001	आय-व्ययक अनुमान 2001-2002	पुनरीक्षित अनुमान 2001-2002	आय-व्ययक अनुमान 2002-2003
--	--	--	--	07-उत्तर प्रदेश हिन्दी संस्थान के अधिकारियों/कर्मचारियों की भविष्य निधियों के लेन-देन	--	--	--	--
--	500	500	100	08-उत्तर प्रदेश स्पोर्ट्स कालेज, लखनऊ के अधिकारियों/कर्मचारियों की भविष्य निधियों के लेन-देन	--	100	100	100
--	--	--	--	09-अन्य अरबी मदरसों के लिये निधि	--	--	--	--
13260744	11040500	13040500	250	योग, 104	7035459	7247500	7247500	7500000
13260744	11040500	13040500	250	योग, 8338	7035459	7247500	7247500	7500000
				<b>8342- अन्य जमा</b>				
102	--	--	--	120-विविध जमा	102	--	--	--
102	--	--	--	योग, 120	102	--	--	--
102	--	--	--	योग, 8342	102	--	--	--

**8443- सिविल जमा**

( हजार रुपयों में )

प्राप्तियां				संवितरण				
वास्तविक आंकड़े 2000-2001	आय-व्ययक अनुमान 2001-2002	पुनरीक्षित अनुमान 2001-2002	आय-व्ययक अनुमान 2002-2003	विवरण	वास्तविक आंकड़े 2000-2001	आय-व्ययक अनुमान 2001-2002	पुनरीक्षित अनुमान 2001-2002	आय-व्ययक अनुमान 2002-2003
3602639	--	--	--	101-राजस्व जमा	3066072	--	--	--
3602639	--	--	--	योग, 101	3066072	--	--	--
--	--	--	--	102-सीमा शुल्क एवं अफीम जमा	--	--	--	--
--	--	--	--	योग, 102	--	--	--	--
227052	900000	900000	900000	103-प्रतिभूति जमा	3654	900000	900000	900000
227052	900000	900000	900000	योग, 103	3654	900000	900000	900000
903078	700000	940000	940000	104-सिविल न्यायालय जमा	897635	550000	1400000	1000000
--	300000	600000	600000	01-सिविल न्यायालय	--	200000	200000	200000
903078	730000	1000000	1000000	02-उच्च न्यायालय	897635	570000	1420000	1000000
12320	100000	10000	10000	105-आपराधिक न्यायालय जमा	5591	70000	2500	2500
12320	100000	10000	10000	योग, 105	5591	70000	2500	2500

( हजार रूपयों में )

प्राप्तियां					संवितरण			
वास्तविक आंकड़े 2000-2001	आय-व्ययक अनुमान 2001-2002	पुनरीक्षित अनुमान 2001-2002	आय-व्ययक अनुमान 2002-2003	विवरण	वास्तविक आंकड़े 2000-2001	आय-व्ययक अनुमान 2001-2002	पुनरीक्षित अनुमान 2001-2002	आय-व्ययक अनुमान 2002-2003
921935	6000000	1000000	1000000	106-व्यक्तिगत जमा	1496975	5800000	1200000	1000000
921935	6000000	1000000	1000000	योग, 106	1496975	5800000	1200000	1000000
2334	--	--	--	107-गस-ब्याज निधि	2718	30000	30000	--
2334	--	--	--	योग, 107	2718	30000	30000	--
9759491	6000000	--	--	108-लोक निर्माण कार्य जमा	9044939	5240000	--	--
8759491	6000000	--	--	योग, 108	9044939	5240000	--	--
313730	846500	10000	10000	109-वन जमा राशि	290435	846500	2500	2500
313730	846500	10000	10000	योग, 109	290435	846500	2500	2500
36	--	--	--	110-पुलिस निधि की जमा	--	--	--	--
36	--	--	--	योग, 110	--	--	--	--

( हजार रूपयों में )

प्राप्तियां				संवितरण				
वास्तविक आंकड़े 2000-2001	आय-व्ययक अनुमान 2001-2002	पुनरीक्षित अनुमान 2001-2002	आय-व्ययक अनुमान 2002-2003	विवरण	वास्तविक आंकड़े 2000-2001	आय-व्ययक अनुमान 2001-2002	पुनरीक्षित अनुमान 2001-2002	आय-व्ययक अनुमान 2002-2003
52541	24000	--	--	111-अन्य विभागीय जमा	4805	25000	--	--
52541	24000	--	--	योग, 111	4805	25000	--	--
--	--	--	--	112-भारत में क्रय आदि करने के लिये जमा	--	--	--	--
--	--	--	--	योग, 112	--	--	--	--
--	--	--	--	113-विदेश में क्रय आदि करने के लिए जमा	--	--	--	--
--	--	--	--	योग, 113	--	--	--	--
--	--	--	--	114-निर्यात व्यापार जमा	--	--	--	--
--	--	--	--	योग, 114	--	--	--	--
1638	--	--	--	115-सरकारी वाणिज्यिक उपक्रमों द्वारा की गई जमा	--	--	--	--
1638	--	--	--	योग, 115	--	--	--	--

( हजार रूपयों में )

प्राप्तियां					संवितरण			
वास्तविक आंकड़े 2000-2001	आय-व्ययक अनुमान 2001-2002	पुनरीक्षित अनुमान 2001-2002	आय-व्ययक अनुमान 2002-2003	विवरण	वास्तविक आंकड़े 2000-2001	आय-व्ययक अनुमान 2001-2002	पुनरीक्षित अनुमान 2001-2002	आय-व्ययक अनुमान 2002-2003
637	--	--	--	116-विभिन्न केन्द्रीय तथा राज्य अधिनियमों के अधीन जमा	347	--	--	--
637	--	--	--	योग, 116	347	--	--	--
740303	972843	500000	500000	117-स्वावैजिक निकायों या निजी व्यक्तियों के लिये किये गये कार्य के लिये जमा	388898	588996	400000	400000
740303	972843	500000	500000	योग, 117	388898	588996	400000	400000
23369	71500	71500	71500	118-गैर-सरकारी निकायों के लिये किये गये कार्य के लिये सरकारी कर्मचारियों द्वारा प्राप्त शुल्कों की जमा	--	71500	71500	71500
23369	71500	71500	71500	योग, 118	--	71500	71500	71500
420009	1	80000	--	121-चुनावों के संबंध में जमा				
				01-राज्य विधान मंडल के लिये सम्पीदवारों द्वारा किये गये जमा	9838	1	30000	40000
--	1	1	1	02-संसद के लिये सम्पीदवारों द्वारा किये गये जमा	--	1	1	1
				03-चुनाव प्राधिकारों के लिये किये				

( हजार रूपयों में )

प्राप्तियां					संवितरण			
वास्तविक आंकड़े 2000-2001	आय-व्ययक अनुमान 2001-2002	पुनरीक्षित अनुमान 2001-2002	आय-व्ययक अनुमान 2002-2003	विवरण	वास्तविक आंकड़े 2000-2001	आय-व्ययक अनुमान 2001-2002	पुनरीक्षित अनुमान 2001-2002	आय-व्ययक अनुमान 2002-2003
--	1	1	1	04-चुनाव अपीलों के लिये किये गये जमा	--	1	1	1
--	--	--	--	05-स्थानीय निकायों के निर्वाचन के लिये जमा	--	--	--	--
420003	4	80003	3	योग, 121	9838	4	30003	40003
8968	25000	25000	25000	123-शैक्षणिक संस्थाओं की जमा	1547	25000	25000	50000
8968	25000	25000	25000	योग, 123	1547	25000	25000	50000
--	--	--	--	124-सामान्य भविष्य निधि में अदावाकृत जमा	--	--	--	--
--	--	--	--	योग, 124	--	--	--	--
6898763	--	10000000	7000000	126-अन्य जमा	3421312	--	7000000	10000000
6898763	--	10000000	7000000	योग, 126	3421312	--	7000000	10000000

( हजार रूपयों में )

प्राप्तियां				वितरण				
वास्तविक आंकड़े 2000-2001	आय-व्ययक अनुमान 2001-2002	पुनरीक्षित अनुमान 2001-2002	आय-व्ययक अनुमान 2002-2003	विवरण	वास्तविक आंकड़े 2000-2001	आय-व्ययक अनुमान 2001-2002	पुनरीक्षित अनुमान 2001-2002	आय-व्ययक अनुमान 2002-2003
--	--	--	--	129-शराब, गांजा तथा भांग के लागत मूल के कारण जमा	--	--	--	--
--	--	--	--	योग, 129	--	--	--	--
--	--	--	--	800-अन्य जमा	--	2000000	2000000	--
--	--	--	--	योग, 800	--	2000000	2000000	--
22888843	15669847	13596503	10516503	योग, 8443	18635266	16167000	13081503	13486503
<b>8448- स्थानीय निधियों की जमा</b>								
726627	1000000	2500000	2500000	101-जिला निधियां	583754	600000	2000000	2500000
726627	1000000	2500000	2500000	योग, 101	583754	600000	2000000	2500000
6427031	5700000	7000000	7000000	102-नगर पालिका संबंधी निधियां	5885301	5700000	5000000	7000000
6427031	5700000	7000000	7000000	योग, 102	5885301	5700000	5000000	7000000

( हजार रूपयों में )

प्राप्तियां					संवितरण				
वास्तविक आंकड़े 2000-2001	आय-व्ययक अनुमान 2001-2002	पुनरीक्षित अनुमान 2001-2002	आय-व्ययक अनुमान 2002-2003	विवरण	वास्तविक आंकड़े 2000-2001	आय-व्ययक अनुमान 2001-2002	पुनरीक्षित अनुमान 2001-2002	आय-व्ययक अनुमान 2002-2003	
110970	70000	25000	25000	103-छावनी संबंधी निधियां	107610	70000	25000	25000	
110970	70000	25000	25000	योग, 103	107610	70000	25000	25000	
65997	68900	68900	68900	105-राज्य परिवहन निगम की निधियां	86254	68900	68900	68900	
65997	68900	68900	68900	योग, 105	86254	68900	68900	68900	
497094	400	400	400	106-भारतीय कृषि अनुसंधान परिषद् की निधियां	521719	400	400	400	
497094	400	400	400	योग, 106	521719	400	400	400	
--	--	--	--	107-राज्य विद्युत बोर्ड कार्यकारी निधियां	--	--	--	--	
--	--	--	--	योग, 107	--	--	--	--	
--	--	--	--	108-राज्य आवास बोर्ड निधियां	4264	--	--	--	
--	--	--	--	योग, 108	4264	--	--	--	

( हजार रूपयों में )

प्राप्तियाँ					संवितरण			
वास्तविक आंकड़े 2000-2001	आय-व्ययक अनुमान 2001-2002	पुनरीक्षित अनुमान 2001-2002	आय-व्ययक अनुमान 2002-2003	विवरण	वास्तविक आंकड़े 2000-2001	आय-व्ययक अनुमान 2001-2002	पुनरीक्षित अनुमान 2001-2002	आय-व्ययक अनुमान 2002-2003
63	--	--	--	109-पंचायत निकाय निधियाँ	162597	--	--	--
63	--	--	--	योग, 109	162597	--	--	--
4679279	7500000	9000000	9000000	110-शिक्षा निधियाँ	5070660	7500000	7000000	9000000
4679279	7500000	9000000	9000000	योग, 110	5070660	7500000	7000000	9000000
27276	10390000	100000	100000	111-चिकित्सा तथा धर्मार्थ निधियाँ	29590	10390000	100000	100000
27276	10390000	100000	100000	योग, 111	29590	10390000	100000	100000
				120-अन्य निधियाँ				
373657	1800000	5365860	4615860	01-नगर तथा बाजार निधियाँ	320267	1800000	4991860	4841860
60402	600000	1491465	491465	02-हरिद्वार मेला निधि	53078	600000	1397965	1197965
				03-बैरिक शिक्षा निधि				
30402289	6732300	12081090	11331090	0301-मुख्यालय खाता	28731597	6732300	11520090	11370090
--	--	--	--	0302-जिला खाता	--	--	--	--
--	--	--	--	0303-अन्य निधियाँ	8562	--	--	--
30402289	6732300	12081090	11331090	योग, 03	28740159	6732300	11520090	11370090
52165	480000	1371465	621465	04-क्षेत्र समिति तथा राज्य विद्युत परिषद् निधि	3357725	480000	1277965	1127965

( हजार रूपयों में )

प्राप्तियां					संवितरण				
वास्तविक आंकड़े 2000-2001	आय-व्ययक अनुमान 2001-2002	पुनरीक्षित अनुमान 2001-2002	आय-व्ययक अनुमान 2002-2003	विवरण	वास्तविक आंकड़े 2000-2001	आय-व्ययक अनुमान 2001-2002	पुनरीक्षित अनुमान 2001-2002	आय-व्ययक अनुमान 2002-2003	
5261256	7400000	12748790	11998790	05-क्षेत्र समिति निधियां 06-अन्य निधियां अन्तोदय	4351457	7270000	12057790	11987790	
--	150000	1398051	898051	0601-मंडी समिति	--	150000	1267151	1167151	
--	8400	543279	43279	0602-स्थानीय जमा निधि	57578	8400	487179	387179	
1041990	--	--	--	0603-ग्राम पंचायत निधि	--	--	--	--	
4551277	--	--	--	0604-अन्य	895564	--	--	--	
5593257	158400	1941330	941330	योग, 06	953142	158400	1754330	1554330	
41743026	17170700	35000000	30000000	योग, 120	37775828	17040700	33000000	32000000	
54277363	41900000	53694300	48694300	योग, 8448	50227577	41370000	47194300	50694300	
<b>8449- अन्य जमा</b>									
22683	653800	653800	--	103-केन्द्रीय सड़क निधि से अनुदान	4865	653800	653800	--	
22683	653800	653800	--	योग, 103	4865	653800	653800	--	
673766	--	--	--	105-बाजार कर्ज की जमा राशि	--	--	--	--	
673766	--	--	--	योग, 105	--	--	--	--	

( हजार रूपयों में )

प्राप्तियां					संवितरण				
वास्तविक आंकड़े 2000-2001	आय-व्ययक अनुमान 2001-2002	पुनरीक्षित अनुमान 2001-2002	आय-व्ययक अनुमान 2002-2003	विवरण	वास्तविक आंकड़े 2000-2001	आय-व्ययक अनुमान 2001-2002	पुनरीक्षित अनुमान 2001-2002	आय-व्ययक अनुमान 2002-2003	
--	--	--	--	120-त्रिविध जमा 01-विविध	--	--	--	--	
--	--	--	--	योग, 120	--	--	--	--	
656449	653800	653800	--	योग, 8449	4865	653800	653800	--	
<b>8550- सिविल अग्रिम</b>									
1146391	--	--	--	101-वन अग्रिम	1145492	--	--	--	
1146391	--	--	--	योग, 101	1145492	--	--	--	
--	--	--	--	102-राजस्व अग्रिम	--	--	--	--	
--	--	--	--	योग, 102	--	--	--	--	
--	--	--	--	103-अन्य विभागीय अग्रिम	45	--	--	--	
--	--	--	--	योग, 103	45	--	--	--	

( हजार रूपयों में )

प्राप्तियां				विवरण	संवितरण			
वास्तविक आंकड़े 2000-2001	आय-व्ययक अनुमान 2001-2002	पुनरीक्षित अनुमान 2001-2002	आय-व्ययक अनुमान 2002-2003		वास्तविक आंकड़े 2000-2001	आय-व्ययक अनुमान 2001-2002	पुनरीक्षित अनुमान 2001-2002	आय-व्ययक अनुमान 2002-2003
460	--	--	--	104-अन्य अग्रिम	534	--	--	--
460	--	--	--	योग, 104	534	--	--	--
1146851	--	--	--	योग, 8550	1146871	--	--	--
<b>8658- उचन्त लेखा</b>								
64816	--	--	--	101-वेतन तथा लेखा कार्यालय उचन्त	660147	--	--	--
64816	--	--	--	योग, 101	660147	--	--	--
1186241	--	--	--	102-उचन्त लेखा (सिविल)	364109	--	--	--
1186241	--	--	--	योग, 102	364109	--	--	--
--	--	--	--	103-उचन्त लेखा (डाक व तार)	297	--	--	--
--	--	--	--	योग, 103	297	--	--	--

( हजार रुपयों में )

प्राप्तियां					संवितरण				
वास्तविक आंकड़े 2000-2001	आय-व्ययक अनुमान 2001-2002	पुनरीक्षित अनुमान 2001-2002	आय-व्ययक अनुमान 2002-2003	विवरण	वास्तविक आंकड़े 2000-2001	आय-व्ययक अनुमान 2001-2002	पुनरीक्षित अनुमान 2001-2002	आय-व्ययक अनुमान 2002-2003	
14752	--	--	--	107-नकद परिनिर्धारण उचन्त लेखा					
--	--	--	--	01-लोक निर्माण विभाग	-452	--	--	--	
				02-सिंचाई विभाग	--	--	--	--	
14752	--	--	--	योग, 107	-452	--	--	--	
--	--	--	--	108-पब्लिक सेक्टर बैंक उचन्त	--	--	--	--	
--	--	--	--	योग, 108	--	--	--	--	
169517	--	--	--	109-रिजर्व बैंक उचन्त (मुख्यालय)	923158	--	--	--	
169517	--	--	--	योग, 109	923158	--	--	--	
10757933	--	--	--	110-रिजर्व बैंक उचन्त-केन्द्रीय लेखा कार्यालय	4477591	--	--	--	
10757933	--	--	--	योग, 110	4477591	--	--	--	

( हजार रूपयों में )

प्राप्तियां					संवितरण			
वास्तविक आंकड़े 2000-2001	आय-व्ययक अनुमान 2001-2002	पुनरीक्षित अनुमान 2001-2002	आय-व्ययक अनुमान 2002-2003	विवरण	वास्तविक आंकड़े 2000-2001	आय-व्ययक अनुमान 2001-2002	पुनरीक्षित अनुमान 2001-2002	आय-व्ययक अनुमान 2002-2003
5175437	--	--	--	111-विभागीय समायोजन लेखा	2634503	--	--	--
5175437	--	--	--	योग, 111	2634503	--	--	--
-104571	--	--	--	112-खेत पर कर कटौती उच्चत	2	--	--	--
-104571	--	--	--	योग, 112	2	--	--	--
14347	--	--	--	113-भविष्य निधि उच्चत	114066	--	--	--
14347	--	--	--	योग, 113	114066	--	--	--
528467	--	--	--	117-रिजर्व बैंक की ओर से लेन-देन	35898	--	--	--
528467	--	--	--	योग, 117	35898	--	--	--
	--	--	--	119-अतिरिक्त मजदूरी जमा उच्चत	--	--	--	--
	--	--	--	योग, 119	--	--	--	--

STATE GOVERNMENT GENERAL  
 DEPARTMENT OF EDUCATIONAL  
 OFFICE, 101, 102, 103, 104, 105, 106, 107, 108, 109, 110, 111, 112, 113, 114, 115, 116, 117, 118, 119, 120, 121, 122, 123, 124, 125, 126, 127, 128, 129, 130, 131, 132, 133, 134, 135, 136, 137, 138, 139, 140, 141, 142, 143, 144, 145, 146, 147, 148, 149, 150, 151, 152, 153, 154, 155, 156, 157, 158, 159, 160, 161, 162, 163, 164, 165, 166, 167, 168, 169, 170, 171, 172, 173, 174, 175, 176, 177, 178, 179, 180, 181, 182, 183, 184, 185, 186, 187, 188, 189, 190, 191, 192, 193, 194, 195, 196, 197, 198, 199, 200, 201, 202, 203, 204, 205, 206, 207, 208, 209, 210, 211, 212, 213, 214, 215, 216, 217, 218, 219, 220, 221, 222, 223, 224, 225, 226, 227, 228, 229, 230, 231, 232, 233, 234, 235, 236, 237, 238, 239, 240, 241, 242, 243, 244, 245, 246, 247, 248, 249, 250, 251, 252, 253, 254, 255, 256, 257, 258, 259, 260, 261, 262, 263, 264, 265, 266, 267, 268, 269, 270, 271, 272, 273, 274, 275, 276, 277, 278, 279, 280, 281, 282, 283, 284, 285, 286, 287, 288, 289, 290, 291, 292, 293, 294, 295, 296, 297, 298, 299, 300, 301, 302, 303, 304, 305, 306, 307, 308, 309, 310, 311, 312, 313, 314, 315, 316, 317, 318, 319, 320, 321, 322, 323, 324, 325, 326, 327, 328, 329, 330, 331, 332, 333, 334, 335, 336, 337, 338, 339, 340, 341, 342, 343, 344, 345, 346, 347, 348, 349, 350, 351, 352, 353, 354, 355, 356, 357, 358, 359, 360, 361, 362, 363, 364, 365, 366, 367, 368, 369, 370, 371, 372, 373, 374, 375, 376, 377, 378, 379, 380, 381, 382, 383, 384, 385, 386, 387, 388, 389, 390, 391, 392, 393, 394, 395, 396, 397, 398, 399, 400, 401, 402, 403, 404, 405, 406, 407, 408, 409, 410, 411, 412, 413, 414, 415, 416, 417, 418, 419, 420, 421, 422, 423, 424, 425, 426, 427, 428, 429, 430, 431, 432, 433, 434, 435, 436, 437, 438, 439, 440, 441, 442, 443, 444, 445, 446, 447, 448, 449, 450, 451, 452, 453, 454, 455, 456, 457, 458, 459, 460, 461, 462, 463, 464, 465, 466, 467, 468, 469, 470, 471, 472, 473, 474, 475, 476, 477, 478, 479, 480, 481, 482, 483, 484, 485, 486, 487, 488, 489, 490, 491, 492, 493, 494, 495, 496, 497, 498, 499, 500, 501, 502, 503, 504, 505, 506, 507, 508, 509, 510, 511, 512, 513, 514, 515, 516, 517, 518, 519, 520, 521, 522, 523, 524, 525, 526, 527, 528, 529, 530, 531, 532, 533, 534, 535, 536, 537, 538, 539, 540, 541, 542, 543, 544, 545, 546, 547, 548, 549, 550, 551, 552, 553, 554, 555, 556, 557, 558, 559, 560, 561, 562, 563, 564, 565, 566, 567, 568, 569, 570, 571, 572, 573, 574, 575, 576, 577, 578, 579, 580, 581, 582, 583, 584, 585, 586, 587, 588, 589, 590, 591, 592, 593, 594, 595, 596, 597, 598, 599, 600, 601, 602, 603, 604, 605, 606, 607, 608, 609, 610, 611, 612, 613, 614, 615, 616, 617, 618, 619, 620, 621, 622, 623, 624, 625, 626, 627, 628, 629, 630, 631, 632, 633, 634, 635, 636, 637, 638, 639, 640, 641, 642, 643, 644, 645, 646, 647, 648, 649, 650, 651, 652, 653, 654, 655, 656, 657, 658, 659, 660, 661, 662, 663, 664, 665, 666, 667, 668, 669, 670, 671, 672, 673, 674, 675, 676, 677, 678, 679, 680, 681, 682, 683, 684, 685, 686, 687, 688, 689, 690, 691, 692, 693, 694, 695, 696, 697, 698, 699, 700, 701, 702, 703, 704, 705, 706, 707, 708, 709, 710, 711, 712, 713, 714, 715, 716, 717, 718, 719, 720, 721, 722, 723, 724, 725, 726, 727, 728, 729, 730, 731, 732, 733, 734, 735, 736, 737, 738, 739, 740, 741, 742, 743, 744, 745, 746, 747, 748, 749, 750, 751, 752, 753, 754, 755, 756, 757, 758, 759, 760, 761, 762, 763, 764, 765, 766, 767, 768, 769, 770, 771, 772, 773, 774, 775, 776, 777, 778, 779, 780, 781, 782, 783, 784, 785, 786, 787, 788, 789, 790, 791, 792, 793, 794, 795, 796, 797, 798, 799, 800, 801, 802, 803, 804, 805, 806, 807, 808, 809, 810, 811, 812, 813, 814, 815, 816, 817, 818, 819, 820, 821, 822, 823, 824, 825, 826, 827, 828, 829, 830, 831, 832, 833, 834, 835, 836, 837, 838, 839, 840, 841, 842, 843, 844, 845, 846, 847, 848, 849, 850, 851, 852, 853, 854, 855, 856, 857, 858, 859, 860, 861, 862, 863, 864, 865, 866, 867, 868, 869, 870, 871, 872, 873, 874, 875, 876, 877, 878, 879, 880, 881, 882, 883, 884, 885, 886, 887, 888, 889, 890, 891, 892, 893, 894, 895, 896, 897, 898, 899, 900, 901, 902, 903, 904, 905, 906, 907, 908, 909, 910, 911, 912, 913, 914, 915, 916, 917, 918, 919, 920, 921, 922, 923, 924, 925, 926, 927, 928, 929, 930, 931, 932, 933, 934, 935, 936, 937, 938, 939, 940, 941, 942, 943, 944, 945, 946, 947, 948, 949, 950, 951, 952, 953, 954, 955, 956, 957, 958, 959, 960, 961, 962, 963, 964, 965, 966, 967, 968, 969, 970, 971, 972, 973, 974, 975, 976, 977, 978, 979, 980, 981, 982, 983, 984, 985, 986, 987, 988, 989, 990, 991, 992, 993, 994, 995, 996, 997, 998, 999, 1000

OC, No  
 ste

( हजार रूपयों में )

प्राप्तियां				विवरण	संवितरण			
वास्तविक आंकड़े 2000-2001	आय-व्ययक अनुमान 2001-2002	पुनरीक्षित अनुमान 2001-2002	आय-व्ययक अनुमान 2002-2003		वास्तविक आंकड़े 2000-2001	आय-व्ययक अनुमान 2001-2002	पुनरीक्षित अनुमान 2001-2002	आय-व्ययक अनुमान 2002-2003
-59	-	-	-	120-अतिरिक्त मंहगाई भत्ता जमा उचन्त लेखा	-8386	-	-	-
-59	-	-	-	योग, 120	-8386	-	-	-
-4	-	-	-	121-अतिरिक्त मंहगाई भत्ता जमा उचन्त लेखा (नया)	-27	-	-	-
-4	-	-	-	योग, 121	-27	-	-	-
4527	-	-	-	123-अखिल भारतीय सेवा के अधिकारियों की समूह बीमा योजना	447	-	-	-
4527	-	-	-	योग, 123	447	-	-	-
-	-	-	-	126-प्रसारण लाइसेन्स फीस	-	-	-	-
-	-	-	-	योग, 126	-	-	-	-

( हजार रूपयों में )

प्राप्तियां					संवितरण			
वास्तविक आंकड़े 2000-2001	आय-व्ययक अनुमान 2001-2002	पुनरीक्षित अनुमान 2001-2002	आय-व्ययक अनुमान 2002-2003	विवरण	वास्तविक आंकड़े 2000-2001	आय-व्ययक अनुमान 2001-2002	पुनरीक्षित अनुमान 2001-2002	आय-व्ययक अनुमान 2002-2003
				129-सामग्री क्रय परिनिर्धारण उच्चत लेखा				
-53904	--	--	--	01-लोक निर्माण विभाग	--	--	--	--
--	--	--	--	02-सिंचाई विभाग	--	--	--	--
-53904	--	--	--	योग, 129	--	--	--	--
17757499 *	--	--	--	योग, 8658	9201353 *	--	--	--
				<b>8670- चेक तथा बिल</b>				
--	--	--	--	101-पूर्व लेखा परीक्षा चेक	--	--	--	--
--	--	--	--	योग, 101	--	--	--	--
--	--	--	--	102-चेतन तथा लेखा कार्यालय चेक	489288	--	--	--
--	--	--	--	योग, 102	489288	--	--	--
285728	--	--	--	103-विभागीय चेक	229916	--	--	--
285728	--	--	--	योग, 103	229916	--	--	--

( हजार रूपयों में )

प्राप्तियां				विवरण	संवितरण			
वास्तविक आंकड़े 2000-2001	आय-व्ययक अनुमान 2001-2002	पुनरीक्षित अनुमान 2001-2002	आय-व्ययक अनुमान 2002-2003		वास्तविक आंकड़े 2000-2001	आय-व्ययक अनुमान 2001-2002	पुनरीक्षित अनुमान 2001-2002	आय-व्ययक अनुमान 2002-2003
180510167	160000000	182000000	180000000	104-खजाना चेक	175598160	162000000	185000000	185000000
180510167	160000000	182000000	180000000	योग, 104	175598160	162000000	185000000	185000000
29645	--	--	--	105-आई. आर. एल. ए. (इरला) चेक	219656	--	--	--
29645	--	--	--	योग, 105	219656	--	--	--
--	--	--	--	106-लाटरी	--	--	--	--
--	--	--	--	योग, 106	--	--	--	--
--	--	--	--	107-गर्वनर चेक	--	--	--	--
--	--	--	--	योग, 107	--	--	--	--
180825540	160000000	182000000	180000000	योग, 8670	176527020	162000000	185000000	185000000

( हजार रूपयों में )

प्राप्तियां				विवरण	संवितरण			
वास्तविक आंकड़े 2000-2001	आय-व्ययक अनुमान 2001-2002	पुनरीक्षित अनुमान 2001-2002	आय-व्ययक अनुमान 2002-2003		वास्तविक आंकड़े 2000-2001	आय-व्ययक अनुमान 2001-2002	पुनरीक्षित अनुमान 2001-2002	आय-व्ययक अनुमान 2002-2003
<b>8671- विभागीय शेष</b>								
378586	--	--	--	101-सिविल	319079	--	--	--
378586	--	--	--	योग, 101	319079	--	--	--
378586	--	--	--	योग, 8671	319079	--	--	--
<b>8672- स्थायी रोकड़ अग्रदाय</b>								
--	--	--	--	101-सिविल 01-स्थायी पेशगिरां	88	--	--	--
--	--	--	--	योग, 101	88	--	--	--
--	--	--	--	योग, 8672	88	--	--	--
<b>8673- रोकड़ शेष निवेश लेखा</b>								
490815	--	--	--	101-रोकड़ शेष निवेश लेखा	490844	--	--	--
490815	--	--	--	योग, 101	490844	--	--	--
490815	--	--	--	योग, 8673	490844	--	--	--

( हजार रूपयों में )

प्राप्तियां					संवितरण				
वास्तविक आंकड़े 2000-2001	आय-व्ययक अनुमान 2001-2002	पुनरीक्षित अनुमान 2001-2002	आय-व्ययक अनुमान 2002-2003	विवरण	वास्तविक आंकड़े 2000-2001	आय-व्ययक अनुमान 2001-2002	पुनरीक्षित अनुमान 2001-2002	आय-व्ययक अनुमान 2002-2003	
<b>8674- सरकार द्वारा दी गई प्रतिभूति जमा</b>									
--	--	--	--	101-सरकार द्वारा दी गई प्रतिभूति जमा					
				01-न्यायालयों के पास जमा जमानत की राशि	47258	--	--	--	
--	--	--	--	योग, 101	47258	--	--	--	
--	--	--	--	योग, 8674	47258	--	--	--	
<b>8675- रिजर्व बैंक में जमा</b>									
655493507	--	--	--	106-राज्य					
				01-राज्य	655493507	--	--	--	
655493507	--	--	--	योग, 106	655493507	--	--	--	
655493507	--	--	--	योग, 8675	655493507	--	--	--	

**8679- अन्य देशों की सरकारों के साथ खोले गये लेखे**

( हजार रूपयों में )

प्राप्तियां				विवरण	संवितरण			
वास्तविक आंकड़े 2000-2001	आय-व्ययक अनुमान 2001-2002	पुनरीक्षित अनुमान 2001-2002	आय-व्ययक अनुमान 2002-2003		वास्तविक आंकड़े 2000-2001	आय-व्ययक अनुमान 2001-2002	पुनरीक्षित अनुमान 2001-2002	आय-व्ययक अनुमान 2002-2003
1	--	--	--	103-वर्मा	1927	--	--	--
1	--	--	--	योग, 103	1927	--	--	--
--	--	--	--	105-पाकिस्तान	--	--	--	--
--	--	--	--	योग, 105	--	--	--	--
--	--	--	--	107-श्रीलंका	--	--	--	--
--	--	--	--	योग, 107	--	--	--	--
--	--	--	--	115-अन्य देश	--	--	--	--
--	--	--	--	योग, 115	--	--	--	--
1	--	--	--	योग, 8679	1927	--	--	--

( हजार रूपयों में )

प्राप्तियां				विवरण	संवितरण			
वास्तविक आंकड़े 2000-2001	आय-व्ययक अनुमान 2001-2002	पुनरीक्षित अनुमान 2001-2002	आय-व्ययक अनुमान 2002-2003		वास्तविक आंकड़े 2000-2001	आय-व्ययक अनुमान 2001-2002	पुनरीक्षित अनुमान 2001-2002	आय-व्ययक अनुमान 2002-2003
180510167	160000000	182000000	180000000	104-खजाना चेक	175588160	162000000	185000000	185000000
180510167	160000000	182000000	180000000	योग, 104	175588160	162000000	185000000	185000000
29645	--	--	--	105-आई. आर. एल. ए. (इरला) चेक	219656	--	--	--
29645	--	--	--	योग, 105	219656	--	--	--
--	--	--	--	106-लाटरी	--	--	--	--
--	--	--	--	योग, 106	--	--	--	--
--	--	--	--	107-गर्वनर चेक	--	--	--	--
--	--	--	--	योग, 107	--	--	--	--
180825540	160000000	182000000	180000000	योग, 8670	176527020	162000000	185000000	185000000

( हजार रूपये मे )

प्राप्तियां				विवरण	संवितरण			
वास्तविक आंकड़े 2000-2001	आय-व्ययक अनुमान 2001-2002	पुनरीक्षित अनुमान 2001-2002	आय-व्ययक अनुमान 2002-2003		वास्तविक आंकड़े 2000-2001	आय-व्ययक अनुमान 2001-2002	पुनरीक्षित अनुमान 2001-2002	आय-व्ययक अनुमान 2002-2003
<b>8671- विभागीय शेष</b>								
378586	--	--	--	101-सिविल	319079	--	--	--
378586	--	--	--	योग, 101	319079	--	--	--
378586	--	--	--	योग, 8671	319079	--	--	--
<b>8672- स्थायी रोकड़ अग्रदाय</b>								
--	--	--	--	101-सिविल 01-स्थायी पेशगियां	88	--	--	--
--	--	--	--	योग, 101	88	--	--	--
--	--	--	--	योग, 8672	88	--	--	--
<b>8673- रोकड़ शेष निवेश लेखा</b>								
490815	--	--	--	101-रोकड़ शेष निवेश लेखा	490844	--	--	--
490815	--	--	--	योग, 101	490844	--	--	--
490815	--	--	--	योग, 8673	490844	--	--	--

( हजार रूपयों में )

प्राप्तियां				विवरण	संवितरण			
वास्तविक आंकड़े 2000-2001	आय-व्ययक अनुमान 2001-2002	पुनरीक्षित अनुमान 2001-2002	आय-व्ययक अनुमान 2002-2003		वास्तविक आंकड़े 2000-2001	आय-व्ययक अनुमान 2001-2002	पुनरीक्षित अनुमान 2001-2002	आय-व्ययक अनुमान 2002-2003
<b>8674- सरकार द्वारा दी गई प्रतिभूति जमा</b>								
--	--	--	--	101-सरकार द्वारा दी गई प्रतिभूति जमा 01-न्यायालयों के पास जमा जमानत की राशि	47258	--	--	--
--	--	--	--	योग, 101	47258	--	--	--
--	--	--	--	योग, 8674	47258	--	--	--
<b>8675- रिजर्व बैंक में जमा</b>								
655493507	--	--	--	106-राज्य 01-राज्य	655493507	--	--	--
655493507	--	--	--	योग, 106	655493507	--	--	--
655493507	--	--	--	योग, 8675	655493507	--	--	--

**8679- अन्य देशों की सरकारों के साथ खोले  
गये लेखे**

( हजार रूपयों में )

प्राप्तियां				विवरण	संवितरण			
वास्तविक आंकड़े 2000-2001	आय-व्ययक अनुमान 2001-2002	पुनरीक्षित अनुमान 2001-2002	आय-व्ययक अनुमान 2002-2003		वास्तविक आंकड़े 2000-2001	आय-व्ययक अनुमान 2001-2002	पुनरीक्षित अनुमान 2001-2002	आय-व्ययक अनुमान 2002-2003
1	--	--	--	103-वर्मा	1927	--	--	--
1	--	--	--	योग, 103	1927	--	--	--
--	--	--	--	105-पाकिस्तान	--	--	--	--
--	--	--	--	योग, 105	--	--	--	--
--	--	--	--	107-श्रीलंका	--	--	--	--
--	--	--	--	योग, 107	--	--	--	--
--	--	--	--	115-अन्य देश	--	--	--	--
--	--	--	--	योग, 115	--	--	--	--
1	--	--	--	योग, 8679	1927	--	--	--

( हजार रूपयों में )

प्राप्तियां					संवितरण				
वास्तविक आंकड़े 2000-2001	आय-व्ययक अनुमान 2001-2002	पुनरीक्षित अनुमान 2001-2002	आय-व्ययक अनुमान 2002-2003	विवरण	वास्तविक आंकड़े 2000-2001	आय-व्ययक अनुमान 2001-2002	पुनरीक्षित अनुमान 2001-2002	आय-व्ययक अनुमान 2002-2003	
<b>8680- विविध सरकारी लेखे</b>									
12	2796700	2656600	3003801	101-खाता शेष समायोजन लेखा	--	--	--	--	
12	2796700	2656600	3003801	योग, 101	--	--	--	--	
--	--	--	--	102-शेष संकृत करने के लिये लेखाशीर्षों से बट्टे खाते डालना	--	--	--	--	
--	--	--	--	योग, 102	--	--	--	--	
12	2796700	2656600	3003801	योग, 8680	--	--	--	--	
<b>8782- उसी लेखा अधिकारी को लेखा वाले अधिकारियों के बीच नकद प्रेषण तथा समायोजन</b>									
6556225	--	--	--	101-खजानों तथा मुद्रा तिजोरियों (करेसी वेस्ट) के बीच नकद प्रेषण	6818499	--	--	--	
6556225	--	--	--	योग, 101	6818499	--	--	--	

( हजार रूपयों में )

प्राप्तियां				विवरण	संवितरण			
वास्तविक आंकड़े 2000-2001	आय-व्ययक अनुमान 2001-2002	पुनरीक्षित अनुमान 2001-2002	आय-व्ययक अनुमान 2002-2003		वास्तविक आंकड़े 2000-2001	आय-व्ययक अनुमान 2001-2002	पुनरीक्षित अनुमान 2001-2002	आय-व्ययक अनुमान 2002-2003
32708628	--	--	--	102-लोक निर्माण प्रेषण	37448465	--	--	--
32708628	--	--	--	योग, 102	37448465	--	--	--
2136163	--	--	--	103-जन प्रेषण	1989668	--	--	--
2136163	--	--	--	योग, 103	1989668	--	--	--
--	--	--	--	104-सरकारी वाणिज्यिक उपक्रमों को प्रेषण	--	--	--	--
--	--	--	--	योग, 104	--	--	--	--
36046	--	--	--	105-भारतीय रिजर्व बैंक प्रेषण	272	--	--	--
36046	--	--	--	योग, 105	272	--	--	--
5687445	--	--	--	108-अन्य विभागीय प्रेषण	1401007	--	--	--
5687445	--	--	--	योग, 108	1401007	--	--	--

( हजार रूपयों में )

प्राप्तियाँ					वितरण			
वास्तविक आंकड़े 2000-2001	आय-व्ययक अनुमान 2001-2002	पुनरीक्षित अनुमान 2001-2002	आय-व्ययक अनुमान 2002-2003	विवरण	वास्तविक आंकड़े 2000-2001	आय-व्ययक अनुमान 2001-2002	पुनरीक्षित अनुमान 2001-2002	आय-व्ययक अनुमान 2002-2003
--	--	--	--	110-विविध प्रेषण	--	--	--	--
--	--	--	--	योग, 110	--	--	--	--
--	--	--	--	118-वेतन तथा लेखा कार्यालय में प्रेषण	--	--	--	--
--	--	--	--	योग, 118	--	--	--	--
47124507	--	--	--	योग, 8782	47657911	--	--	--
<b>8786- केन्द्रीय तथा राज्य सरकारों के समायोजन लेखा</b>								
101-केन्द्रीय सरकार तथा उत्तर प्रदेश सरकारों के बीच समायोजन लेखा								
-17755	--	--	--	01-राष्ट्रीय राज मार्गों के संबंध	-18994	--	--	--
--	--	--	--	02-अन्य	--	--	--	--
-17755	--	--	--	योग, 101	-18994	--	--	--
-17755	--	--	--	योग, 8786	-18994	--	--	--

( हजार रूपयों में )

प्राप्तियां				विवरण	संवितरण			
वास्तविक आंकड़े 2000-2001	आय-व्ययक अनुमान 2001-2002	पुनरीक्षित अनुमान 2001-2002	आय-व्ययक अनुमान 2002-2003		वास्तविक आंकड़े 2000-2001	आय-व्ययक अनुमान 2001-2002	पुनरीक्षित अनुमान 2001-2002	आय-व्ययक अनुमान 2002-2003
<b>8793- अन्तर्राज्यीय उच्चन्त लेखा</b>								
4741	--	--	--	001-अन्तर्राज्यीय उच्चन्त लेखा	354189	--	--	--
4741	--	--	--	योग, 001	354189	--	--	--
<b>101-अन्तर्राज्यीय उच्चन्त लेखा</b>								
--	--	--	--	योग, 101	--	--	--	--
4741	--	--	--	योग, 8793	354189	--	--	--
1033036687	272447815	307520870	298413140	योग III. लोक लेखा,	980274616	247228393	272827096	277593506

\* कृपया नयी-11 देखें।

LIBRARY & DOCUMENTATION I  
 Department of Education  
 Administration,  
 New Delhi-110015  
 DOC. No. ...  
 Date

---

सकल एवं

शुद्ध व्यय

के

अनुदानवार

विवरण

---

परिशिष्ट-2

2002-2003 के आय-व्ययक के अनुमानों के ब्योरे

1

हजार रुपयों में

मांग/क्रम-संख्या तथा उसका विवरण एवं लेखा शीर्षक	आयोजनागत			आयोजनेत्तर		
	सकल	वसूली	शुद्ध	सकल	वसूली	शुद्ध
1	2	3	4	5	6	7
<b>01-आबकारी विभाग</b>						
राजस्व लेखा-						
2039, मतदेय	....	....	....	250140	....	250140
भारित	....	....	....	10	....	10
2040, मतदेय	....	....	....	5	....	5
2235, मतदेय	....	....	....	150	....	150
योग, राजस्व लेखा	....	....	....	250295	....	250295
भारित	....	....	....	10	....	10
योग, अनुदान सं 01	....	....	....	250295	....	250295
भारित	....	....	....	10	....	10
<b>02-आवास विभाग</b>						
राजस्व लेखा-						
2029, मतदेय	....	....	....	4137	....	4137
2049, मतदेय	....	....	....	415000	....	415000
भारित	....	....	....	14390	....	14390
2070, मतदेय	....	....	....	150000	....	150000
2205, मतदेय	150000	....	150000	....	....	....
2217, मतदेय	469862	....	469862	59267	....	59267
2235, मतदेय	....	....	....	1	....	1
3475, मतदेय	....	....	....	42106	....	42106
योग, राजस्व लेखा	619862	....	619862	119901	....	119901
भारित	....	....	....	415000	....	415000
पूंजी लेखा-	....	....	....	....	....	....
6003, मतदेय	....	....	....	447500	....	447500
भारित	....	....	....	....	....	....
6217, मतदेय	210000	....	210000	....	....	....
योग, पूंजी लेखा	210000	....	210000	....	....	....
भारित	....	....	....	447500	....	447500
योग, अनुदान सं 02	829862	....	829862	119901	....	119901
भारित	....	....	....	862500	....	862500
<b>03-उद्योग विभाग (लघु उद्योग एवं निर्यात प्रोत्साहन)</b>						
राजस्व लेखा-						
2235, मतदेय	500	....	500	386	....	386
2851, मतदेय	71427	....	71427	210971	....	210971
भारित	....	....	....	200	....	200

मांग/क्रम-संख्या तथा उसका विवरण एवं लेखा शीर्षक	आयोजनागत			आयोजनेत्तर		
	सकल	वसूली	शुद्ध	सकल	वसूली	शुद्ध
1	2	3	4	5	6	7
2852, मतदेय भारित	944	....	944	117232	....	117232
3453, मतदेय	10003	....	10003	200	....	200
योग, राजस्व लेखा मतदेय भारित	82874	....	82874	867	....	867
योग, राजस्व लेखा मतदेय भारित	82874	....	82874	329456	....	329456
पूंजी लेखा-				400	....	400
4851, मतदेय	103857	....	103857	....	....	....
योग, पूंजी लेखा मतदेय भारित	103857	....	103857	....	....	....
योग, अनुदान सं 03 मतदेय भारित	186731	....	186731	....	....	....
योग, अनुदान सं 03 मतदेय भारित	186731	....	186731	329456	....	329456
योग, अनुदान सं 03 मतदेय भारित	186731	....	186731	400	....	400
04-उद्योग विभाग (खाने और खनिज) राजस्व लेखा-			-			
2235, मतदेय	....	....	....	44	....	44
2853, मतदेय भारित	7000	....	7000	81836	....	81836
योग, राजस्व लेखा मतदेय भारित	7000	....	7000	50	....	50
योग, राजस्व लेखा मतदेय भारित	7000	....	7000	81880	....	81880
योग, राजस्व लेखा मतदेय भारित	7000	....	7000	50	....	50
योग, अनुदान सं 04 मतदेय भारित	7000	....	7000	81880	....	81880
योग, अनुदान सं 04 मतदेय भारित	7000	....	7000	50	....	50
05-उद्योग विभाग (खादी एवं ग्रामोद्योग) राजस्व लेखा-			-			
2235, मतदेय	....	....	....	30	....	30
2851, मतदेय भारित	57500	....	57500	147084	....	147084
योग, राजस्व लेखा मतदेय भारित	57500	....	57500	147114	....	147114
योग, राजस्व लेखा मतदेय भारित	57500	....	57500	147114	....	147114
योग, अनुदान सं 05 मतदेय भारित	57500	....	57500	147114	....	147114
योग, अनुदान सं 05 मतदेय भारित	57500	....	57500	147114	....	147114
06-उद्योग विभाग (हथकरघा उद्योग) राजस्व लेखा-			-			
2049, मतदेय भारित	....	....	....	40	....	40

भाग/क्रम-संख्या तथा उसका विवरण एवं लेखा शीर्षक	आयोजनागत			आयोजनेतर		
	सकल	वसूली	शुद्ध	सकल	वसूली	शुद्ध
	1	2	3	4	5	6
2235, मतदेय	1000	....	1000	90	....	90
2851, मतदेय	253673	....	253673	49121	....	49121
योग, राजस्व लेखा	254673	....	254673	49211	....	49211
मतदेय भारत	....	....	....	40	....	40
पूंजी लेखा-						
6003, मतदेय भारत	....	....	....	358	....	358
6851, मतदेय	40000	....	40000	....	....	....
योग, पूंजी लेखा	40000	....	40000	....	....	....
मतदेय भारत	....	....	....	358	....	358
योग, अनुदान सं 06	294673	....	294673	49211	....	49211
मतदेय भारत	....	....	....	398	....	398
उद्योग विभाग (भारी एवं मध्यम उद्योग)						
राजस्व लेखा-						
2049, मतदेय भारत	....	....	....	48390	....	48390
2852, मतदेय	30000	....	30000	....	....	....
2885, मतदेय	9036	....	9036	....	....	....
योग, राजस्व लेखा	39036	....	39036	....	....	....
मतदेय भारत	....	....	....	48390	....	48390
पूंजी लेखा-						
4859, मतदेय	20000	....	20000	....	....	....
4885, मतदेय	80003	....	80003	....	....	....
6003, मतदेय भारत	....	....	....	36488	....	36488
6885, मतदेय	....	....	....	920000	....	920000
योग, पूंजी लेखा	100003	....	100003	920000	....	920000
मतदेय भारत	....	....	....	36488	....	36488
योग, अनुदान सं 07	139039	....	139039	920000	....	920000
मतदेय भारत	....	....	....	84878	....	84878
उद्योग विभाग (मुद्रण तथा लेखन सामग्री)						
राजस्व लेखा-						
2058, मतदेय	....	....	....	527878	....	527878

मांग/क्रम-संख्या तथा उसका विवरण एवं लेखा शीर्षक	आयोजनागत			आयोजनेतर		
	सकल	वसूली	शुद्ध	सकल	वसूली	शुद्ध
1	2	3	4	5	6	7
2235, मतदेय	....	....	....	760	....	760
योग, राजस्व लेखा	....	....	....	528638	....	528638
मतदेय भारत	....	....	....	....	....	....
पूंजी लेखा-						
4058, मतदेय	6000	....	6000	....	....	....
योग, पूंजी लेखा	6000	....	6000	....	....	....
मतदेय भारत	....	....	....	....	....	....
योग, अनुदान सं 08	6000	....	6000	528638	....	528638
मतदेय भारत	....	....	....	....	....	....
09-ऊर्जा विभाग						
राजस्व लेखा-						
2045, मतदेय	....	....	....	94984	....	94984
भारित	....	....	....	3520	....	3520
2071, मतदेय	....	....	....	3036200	....	3036200
2235, मतदेय	....	....	....	50	....	50
2801, मतदेय	6012185	....	6012185	3000000	....	3000000
योग, राजस्व लेखा	6012185	....	6012185	6131234	....	6131234
मतदेय भारत	....	....	....	3520	....	3520
पूंजी लेखा-						
4801, मतदेय	2755901	....	2755901	....	....	....
6801, मतदेय	5274685	....	5274685	....	....	....
योग, पूंजी लेखा	8030586	....	8030586	....	....	....
मतदेय भारत	....	....	....	....	....	....
योग, अनुदान सं 09	14042771	....	14042771	6131234	....	6131234
मतदेय भारत	....	....	....	3520	....	3520
10-कृषि तथा अन्य सम्बन्ध विभाग (औद्यानिक एवं रेशम विकास)						
राजस्व लेखा-						
2235, मतदेय	....	....	....	451	....	451
2401, मतदेय	122168	....	122168	312587	....	312587
भारित	....	....	....	3420	....	3420
2406, मतदेय	....	....	....	61823	....	61823
2415, मतदेय	....	....	....	32013	....	32013

मांग/क्रम-संख्या तथा उसका विवरण एवं लेखा शीर्षक		आयोजनागत			आयोजनेतर		
		सकल	वसूली	शुद्ध	सकल	वसूली	शुद्ध
1		2	3	4	5	6	7
2651, मतदेय		12269	....	12269	42041	....	42041
योग, राजस्व लेखा	मतदेय	134437	....	134437	448915	....	448915
	भारित	....	....	....	3420	....	3420
पूँजी लेखा-							
4401, मतदेय		....	....	....	19000	19000	0
योग, पूँजी लेखा	मतदेय	....	....	....	19000	19000	....
	भारित	....	....	....	....	....	....
योग, अनुदान सं 10	मतदेय	134437	....	134437	467915	19000	448915
	भारित	....	....	....	3420	....	3420
11-कृषि तथा अन्य सम्बद्ध विभाग (कृषि)							
राजस्व लेखा-							
2013, मतदेय		....	....	....	10	....	10
2049, मतदेय		....	....	....	32885	....	32885
	भारित	....	....	....	1	....	1
2070, मतदेय		....	....	....	5220	....	5220
2235, मतदेय		....	....	....	4012010	....	4012010
2401, मतदेय		1307884	....	1307884	500	....	500
	भारित	....	....	....	585518	....	585518
2402, मतदेय		2105387	....	2105387	10	....	10
	भारित	....	....	....	352403	....	352403
2415, मतदेय		34600	....	34600	69786	....	69786
2435, मतदेय		....	....	....	....	....	....
योग, राजस्व लेखा	मतदेय	3447871	....	3447871	5024948	....	5024948
	भारित	....	....	....	33395	....	33395
पूँजी लेखा-							
4401, मतदेय		2403300	....	2403300	405620	400500	5120
4415, मतदेय		1	....	1	....	....	....
6401, मतदेय		....	....	....	100001	....	100001
योग, पूँजी लेखा	मतदेय	2403301	....	2403301	505621	400500	105121
	भारित	....	....	....	....	....	....
योग, अनुदान सं 11	मतदेय	5851172	....	5851172	5530569	400500	5130069
	भारित	....	....	....	33395	....	33395

मांग/क्रम-संख्या तथा उसका विवरण एवं लेखा शीर्षक	आयोजनागत			आयोजनेत्तर		
	सकल	वसूली	शुद्ध	सकल	वसूली	शुद्ध
1	2	3	4	5	6	7
<b>12-कृषि तथा अन्य सम्बद्ध विभाग (भूमि विकास एवं जल संसाधन)</b>	-					
राजस्व लेखा-						
2501, मतदेय	69929	....	69929	....	....	....
2705, मतदेय	801960	....	801960	....	....	....
योग, राजस्व लेखा	871889	....	871889	....	....	....
मतदेय भारत	....	....	....	....	....	....
योग, अनुदान सं 12	871889	....	871889	....	....	....
मतदेय भारत	....	....	....	....	....	....
<b>13-कृषि तथा अन्य सम्बद्ध विभाग (ग्राम्य विकास)</b>	-					
राजस्व लेखा-						
2013, मतदेय	....	....	....	20	....	20
2215, मतदेय	1363351	....	1363351	....	....	....
2235, मतदेय	....	....	....	1400	....	1400
2501, मतदेय	504500	....	504500	....	....	....
2505, मतदेय	3213800	....	3213800	....	....	....
2515, मतदेय	1287137	....	1287137	3056090	....	3056090
भारित	....	....	....	750	....	750
2702, मतदेय	745121	....	745121	501762	....	501762
योग, राजस्व लेखा	7113909	....	7113909	3559272	....	3559272
मतदेय भारत	....	....	....	750	....	750
पूंजी लेखा-						
4515, मतदेय	3915696	....	3915696	....	....	....
4702, मतदेय	57450	....	57450	....	....	....
योग, पूंजी लेखा	3973146	....	3973146	....	....	....
मतदेय भारत	....	....	....	....	....	....
योग, अनुदान सं 13	11087055	....	11087055	3559272	....	3559272
मतदेय भारत	....	....	....	750	....	750
<b>14-कृषि तथा अन्य सम्बद्ध विभाग (पंचायती राज)</b>	-					
राजस्व लेखा-						
2070, मतदेय	3500	....	3500	53695	....	53695
भारित	....	....	....	1	....	1
2235, मतदेय	....	....	....	5220	4800	420
2515, मतदेय	2517225	....	2517225	5805991	....	5805991
भारित	....	....	....	20	....	20
योग, राजस्व लेखा	2520725	....	2520725	5864906	4800	5860106
मतदेय भारत	....	....	....	21	....	21



मांग/क्रम-संख्य: तथा उसका विवरण एवं लेखा शीर्षक		आयोजनागत			आयोजनेत्तर		
		सकल	वसूली	शुद्ध	सकल	वसूली	शुद्ध
1		2	3	4	5	6	7
योग, अनुदान सं 16	मतदेय भारित	118934 ....	.... ....	118934 ....	65233 20	.... ....	65233 20
17-कृषि तथा अन्य सम्बद्ध विभाग (मत्स्य)							
राजस्व लेखा-							
2235, मतदेय		....	....	....	220	....	220
2405, मतदेय		126577	....	126577	141270	....	141270
	भारित	....	....	....	5	....	....
योग, राजस्व लेखा	मतदेय भारित	126577 ....	.... ....	126577 ....	141490 5	.... ....	141490 5
योग, अनुदान सं 17	मतदेय भारित	126577 ....	.... ....	126577 ....	141490 5	.... ....	141490 5
18-कृषि तथा अन्य सम्बद्ध विभाग (सहकारिता)							
राजस्व लेखा-							
2013, मतदेय		....	....	....	10	....	10
2049, मतदेय		....	....	....	120582	....	120582
	भारित	....	....	....	250	....	250
2235, मतदेय		....	....	....	298987	....	298987
2425, मतदेय		160153	....	160153	298987	....	298987
	भारित	....	....	....	165	....	165
योग, राजस्व लेखा	मतदेय भारित	160153 ....	.... ....	160153 ....	299247 120747	.... ....	299247 120747
पूंजी लेखा-							
4425, मतदेय		284001	....	284001	....	....	....
6003, मतदेय		....	....	....	180501	....	180501
	भारित	....	....	....	....	....	....
6425, मतदेय		226246	....	226246	....	....	....
योग, पूंजी लेखा	मतदेय भारित	510247 ....	.... ....	510247 ....	.... 180501	.... ....	.... 180501
योग, अनुदान सं 18	मतदेय भारित	670400 ....	.... ....	670400 ....	299247 301248	.... ....	299247 301248
19-कार्मिक विभाग (प्रशिक्षण तथा अन्य व्यय)							
राजस्व लेखा-							
2070, मतदेय		....	....	....	14514	....	14514
योग, राजस्व लेखा	मतदेय भारित	.... ....	.... ....	.... ....	14514 ....	.... ....	14514 ....

मांग/क्रम-संख्या तथा उसका विवरण एवं लेखा शीर्षक	आयोजनागत			आयोजनेतर		
	सकल	वसूली	शुद्ध	सकल	वसूली	शुद्ध
1	2	3	4	5	6	7
योग, अनुदान सं 19				14514		14514
मतदेय भारत	....	....	....	....	....	....
20-कार्मिक विभाग (लोक सेवा आयोग एवं लोक सेवा अधिकरण)			-			
राजस्व लेखा-						
2051, मतदेय भारत	....	....	....	7955	....	7955
2235, मतदेय भारत	....	....	....	120628	....	120628
योग, राजस्व लेखा	....	....	....	7975	....	7975
मतदेय भारत	....	....	....	120658	....	120658
योग, अनुदान सं 20				7975		7975
मतदेय भारत	....	....	....	120658	....	120658
21-खाद्य तथा रसद विभाग			-			
राजस्व लेखा-						
2075, मतदेय भारत	....	....	....	20000	....	20000
2235, मतदेय भारत	320000	....	320000	950	....	950
2408, मतदेय भारत	....	....	....	775173	....	775173
3456, मतदेय भारत	....	....	....	85	....	85
3475, मतदेय भारत	....	....	....	54593	....	54593
योग, राजस्व लेखा	320000	....	320000	935458	....	935458
मतदेय भारत	....	....	....	85	....	85
पूंजी लेखा-						
4408, मतदेय भारत	....	....	....	27740000	28040650	-300650
6003, मतदेय भारत	....	....	....	2000050	....	2000050
योग, पूंजी लेखा	....	....	....	27740000	28040650	-300650
मतदेय भारत	....	....	....	11000135	....	11000050
योग, अनुदान सं 21				28675458	28040650	634808
मतदेय भारत	320000	....	320000	11000135	....	11000135
खेल विभाग			-			
राजस्व लेखा-						
2013, मतदेय	....	....	....	10	....	10

2002-2003 के आय-व्ययक के अनुमानों के ब्योरे 10

हजार रुपयो मे

मांग/क्रम-संख्या तथा उसका विवरण एवं लेखा शीर्षक	आयोजनागत			आयोजनेतर		
	सकल	वसूली	शुद्ध	सकल	वसूली	शुद्ध
1	2	3	4	5	6	7
2204, मतदेय	200	....	200	166692	....	166692
2235, मतदेय	....	....	....	1	....	1
योग, राजस्व लेखा	200	....	200	166703	....	166703
मतदेय भारत	....	....	....	....	....	....
पूंजी लेखा-						
4202, मतदेय	48610	....	48610	....	....	....
योग, पूंजी लेखा	48610	....	48610	....	....	....
मतदेय भारत	....	....	....	....	....	....
योग, अनुदान सं 22	48610	....	48610	166703	....	166703
मतदेय भारत	....	....	....	....	....	....
23-गन्ना विकास विभाग (गन्ना)			-			
राजस्व लेखा-						
2049, मतदेय भारत	....	....	....	2000	....	2000
2235, मतदेय भारत	....	....	....	300	....	300
2401, मतदेय भारत	67322	....	67322	446349	....	446349
मतदेय भारत	....	....	....	200	....	200
योग, राजस्व लेखा	67322	....	67322	446649	....	446649
मतदेय भारत	....	....	....	2200	....	2200
पूंजी लेखा-						
6003, मतदेय भारत	....	....	....	1914	....	1914
6401, मतदेय भारत	....	....	....	22510	....	22510
योग, पूंजी लेखा	....	....	....	22510	....	22510
मतदेय भारत	....	....	....	1914	....	1914
योग, अनुदान सं 23	67322	....	67322	469159	....	469159
मतदेय भारत	....	....	....	4114	....	4114
24-गन्ना विकास विभाग (चीनी उद्योग)			-			
राजस्व लेखा-						
2040, मतदेय भारत	....	....	....	158924	....	158924
2049, मतदेय भारत	....	....	....	26637	....	26637





2002-2003 के आय-व्ययक के अनुमानों के ब्योरे 13

हजार रुपयों में

मांग/क्रम-संख्या तथा उसका विवरण एवं लेखा शीर्षक		आयोजनागत			आयोजनेतर		
		सकल	वसूली	शुद्ध	सकल	वसूली	शुद्ध
1		2	3	4	5	6	7
योग, अनुदान सं 28	मतदेय भारित	....	....	....	573971	....	573971
		....	....	....	....	....	....
29-गोपन विभाग (राज्यपाल सचिवालय)		-					
राजस्व लेखा-							
2012, मतदेय	भारित	....	....	....	31595	....	31595
2235, मतदेय	भारित	....	....	....	1	....	1
योग, राजस्व लेखा	मतदेय भारित	....	....	....	31596	....	31596
		....	....	....	....	....	....
योग, अनुदान सं 29	मतदेय भारित	....	....	....	31596	....	31596
		....	....	....	....	....	....
30-गोपन विभाग(राजस्व विशिष्ट अभिसूचना निदेशालय तथा अन्य व्यय)		-					
राजस्व लेखा-							
2053, मतदेय		....	....	....	5000	....	5000
2070, मतदेय		....	....	....	7138	....	7138
2235, मतदेय		....	....	....	1	....	1
योग, राजस्व लेखा	मतदेय भारित	....	....	....	12139	....	12139
		....	....	....	....	....	....
योग, अनुदान सं 30	मतदेय भारित	....	....	....	12139	....	12139
		....	....	....	....	....	....
31-चिकित्सा विभाग (चिकित्सा, शिक्षा एवं प्रशिक्षण)		-					
राजस्व लेखा-							
2210, मतदेय	भारित	426103	....	426103	1645275	....	1645275
		....	....	....	25	....	25
2235, मतदेय		....	....	....	1	....	1
योग, राजस्व लेखा	मतदेय भारित	426103	....	426103	1645276	....	1645276
		....	....	....	25	....	25
योग, अनुदान सं 31	मतदेय भारित	426103	....	426103	1645276	....	1645276
		....	....	....	25	....	25



मांग/क्रम-संख्या तथा उसका विवरण एवं लेखा शीर्षक	आयोजनागत			आयोजनेत्तर		
	सकल	वसूली	शुद्ध	सकल	वसूली	शुद्ध
1	2	3	4	5	6	7
पूंजी लेखा-						
4210, मतदेय	47160	....	47160	....	....	....
योग, पूंजी लेखा	47160	....	47160	....	....	....
मतदेय भारित	....	....	....	....	....	....
योग, अनुदान सं 34	62160	....	62160	570255	....	570255
मतदेय भारित	....	....	....	25	....	25
35-चिकित्सा विभाग (परिवार कल्याण)						
राजस्व लेखा-						
2210, मतदेय	600000	....	600000	....	....	....
2211, मतदेय	3965630	....	3965630	....	....	....
भारित	78	....	78	....	....	....
2235, मतदेय	750	....	750	....	....	....
योग, राजस्व लेखा	4566380	....	4566380	....	....	....
मतदेय भारित	78	....	78	....	....	....
पूंजी लेखा-						
4210, मतदेय	60000	....	60000	....	....	....
योग, पूंजी लेखा	60000	....	60000	....	....	....
मतदेय भारित	....	....	....	....	....	....
योग, अनुदान सं 35	4626380	....	4626380	....	....	....
मतदेय भारित	78	....	78	....	....	....
36-चिकित्सा विभाग (सार्वजनिक स्वास्थ्य)						
राजस्व लेखा-						
2210, मतदेय	218280	....	218280	1601333	....	1601333
भारित	....	....	....	700	....	700
2235, मतदेय	....	....	....	1000	....	1000
योग, राजस्व लेखा	218280	....	218280	1602333	....	1602333
मतदेय भारित	....	....	....	700	....	700
योग, अनुदान सं 36	218280	....	218280	1602333	....	1602333
मतदेय भारित	....	....	....	700	....	700
37-नगर विकास विभाग						
राजस्व लेखा-						
2015, मतदेय	....	....	....	18059	....	18059

2002-2003 के आय-व्ययक के अनुमानों के ब्योरे 16

हजार रुपयों में

मांग/क्रम-संख्या तथा उसका विवरण एवं लेखा शीर्षक	आयोजनागत			आयोजनेत्तर		
	सकल	वसूली	शुद्ध	सकल	वसूली	शुद्ध
1	2	3	4	5	6	7
2052, मतदेय	....	....	....	9940	....	9940
2053, मतदेय	....	....	....	41479	....	41479
2215, मतदेय	1812500	....	1812500	20000	....	20000
2217, मतदेय	896781	....	896781	906117	....	906117
2230, मतदेय	165146	....	165146	....	....	....
2235, मतदेय	....	....	....	1	....	1
3604, मतदेय	....	....	....	500	....	500
योग, राजस्व लेखा	2874427	....	2874427	996096	....	996096
मतदेय भारित	....	....	....	....	....	....
पूँजी लेखा-						
4217, मतदेय	1	....	1	....	....	....
6215, मतदेय	774000	....	774000	....	....	....
योग, पूँजी लेखा	774001	....	774001	....	....	....
मतदेय भारित	....	....	....	....	....	....
योग, अनुदान सं 37	3648428	....	3648428	996096	....	996096
मतदेय भारित	....	....	....	....	....	....
38-नागरिक उड्डयन विभाग						
राजस्व लेखा-						
2070, मतदेय	....	....	....	99520	....	99520
2203, मतदेय	....	....	....	2746	....	2746
2235, मतदेय	....	....	....	30	....	30
3053, मतदेय	....	....	....	11154	....	11154
योग, राजस्व लेखा	....	....	....	113450	....	113450
मतदेय भारित	....	....	....	....	....	....
पूँजी लेखा-						
5053, मतदेय	23000	....	23000	....	....	....
योग, पूँजी लेखा	23000	....	23000	....	....	....
मतदेय भारित	....	....	....	....	....	....
योग, अनुदान सं 38	23000	....	23000	113450	....	113450
मतदेय भारित	....	....	....	....	....	....
39-भाषा विभाग						
राजस्व लेखा-						
2058, मतदेय	....	....	....	987	....	987



2002-2003 के आय-व्ययक के अनुमानों के ब्योरे 18

हजार रुपयों में

मांग/क्रम-संख्या तथा उसका विवरण एवं लेखा शीर्षक	आयोजनागत			आयोजनेतर		
	सकल	वसूली	शुद्ध	सकल	वसूली	शुद्ध
1	2	3	4	5	6	7
<b>42-न्याय विभाग</b>						
राजस्व लेखा-						
2014, मतदेय	148171	....	148171	2456781	....	2456781
भारित	7818	....	7818	485913	....	485913
2052, मतदेय	....	....	....	2546	....	2546
2235, मतदेय	....	....	....	25880	....	25880
भारित	....	....	....	300	....	300
योग, राजस्व लेखा	148171	....	148171	2485207	....	2485207
भारित	7818	....	7818	486213	....	486213
पूंजी लेखा-						
4059, मतदेय	300003	....	300003	....	....	....
4216, मतदेय	1	....	1	....	....	....
योग, पूंजी लेखा	300004	....	300004	....	....	....
भारित	....	....	....	....	....	....
योग, अनुदान सं 42	448175	....	448175	2485207	....	2485207
भारित	7818	....	7818	486213	....	486213
<b>43-परिवहन विभाग</b>						
राजस्व लेखा-						
2041, मतदेय	....	....	....	2232	....	2232
2235, मतदेय	....	....	....	6711	....	6711
3055, मतदेय	33249	....	33249	251229	....	251229
योग, राजस्व लेखा	33249	....	33249	260172	....	260172
भारित	....	....	....	....	....	....
पूंजी लेखा-						
4047, मतदेय	45000	....	45000	966	....	966
योग, पूंजी लेखा	45000	....	45000	966	....	966
भारित	....	....	....	....	....	....
योग, अनुदान सं 43	78249	....	78249	261138	....	261138
भारित	....	....	....	....	....	....
<b>44-पर्यटन विभाग</b>						
राजस्व लेखा-						
2235, मतदेय	....	....	....	20	....	20



मांग/क्रम-संख्या तथा उसका विवरण एवं लेखा शीर्षक	आयोजनागत			आयोजनेतर		
	सकल	वसूली	शुद्ध	सकल	वसूली	शुद्ध
1	2	3	4	5	6	7
47-प्राविधिक शिक्षा विभाग						
राजस्व लेखा-						
2203, मतदेय	59113	....	59113	690503	....	690503
भारित	....	....	....	102	....	102
2235, मतदेय	....	....	....	1	....	1
योग, राजस्व लेखा	59113	....	59113	690504	....	690504
भारित	....	....	....	102	....	102
पूंजी लेखा-						
4202, मतदेय	58270	....	58270	....	....	....
योग, पूंजी लेखा	58270	....	58270	....	....	....
भारित	....	....	....	....	....	....
योग, अनुदान सं 47	117383	....	117383	690504	....	690504
भारित	....	....	....	102	....	102
48-मुस्लिम वक्फ विभाग						
राजस्व लेखा-						
2049, मतदेय	....	....	....	1284	....	1284
भारित	....	....	....	56437	....	56437
2070, मतदेय	....	....	....	1432	....	1432
2075, मतदेय	....	....	....	....	....	....
2202, मतदेय	26497	....	26497	402800	....	402800
2225, मतदेय	90001	....	90001	985000	....	985000
2235, मतदेय	....	....	....	1	....	1
2250, मतदेय	....	....	....	24823	....	24823
योग, राजस्व लेखा	116498	....	116498	1470493	....	1470493
भारित	....	....	....	1284	....	1284
पूंजी लेखा-						
4202, मतदेय	45238	....	45238	....	....	....
4225, मतदेय	15000	....	15000	....	....	....
योग, पूंजी लेखा	60238	....	60238	....	....	....
भारित	....	....	....	....	....	....
योग, अनुदान सं 48	176736	....	176736	1470493	....	1470493
भारित	....	....	....	1284	....	1284

2002-2003 के आय-व्ययक के अनुमानों के ब्योरे 21

हजार रुपयों में

मांग/क्रम-संख्या तथा उसका विवरण एवं लेखा शीर्षक	आयोजनागत			आयोजनेत्तर		
	सकल	वसूली	शुद्ध	सकल	वसूली	शुद्ध
1	2	3	4	5	6	7
<b>9-महिला एवं बाल कल्याण विभाग</b>						
राजस्व लेखा-						
2235, मतदेय	2650623	....	2650623	1386423	....	1386423
योग, राजस्व लेखा	2650623	....	2650623	1386423	....	1386423
	....	....	....	....	....	....
पूंजी लेखा-						
4235, मतदेय	4000	....	4000	....	....	....
योग, पूंजी लेखा	4000	....	4000	....	....	....
	....	....	....	....	....	....
योग, अनुदान सं 49	2654623	....	2654623	1386423	....	1386423
	....	....	....	....	....	....
<b>राजस्व विभाग (जिला प्रशासन)</b>						
राजस्व लेखा-						
2053, मतदेय	....	....	....	1792895	....	1792895
भारित	....	....	....	350	....	350
2235, मतदेय	....	....	....	500	....	500
योग, राजस्व लेखा	....	....	....	1793395	....	1793395
	....	....	....	350	....	350
पूंजी लेखा-						
4059, मतदेय	1103234	....	1103234	31132	....	31132
योग, पूंजी लेखा	1103234	....	1103234	31132	....	31132
	....	....	....	....	....	....
योग, अनुदान सं 50	1103234	....	1103234	1824527	....	1824527
	....	....	....	350	....	350
<b>राजस्व विभाग (दैवी विपत्तियों के सम्बन्ध में राहत)</b>						
राजस्व लेखा-						
2049, मतदेय	....	....	....	1	....	1
भारित	....	....	....	456	....	456
2052, मतदेय	....	....	....	400	....	400
2235, मतदेय	....	....	....	1628701	1628700	1
2245, मतदेय	....	....	....	1628700	....	1628700
भारित	....	....	....	....	....	....
योग, राजस्व लेखा	....	....	....	1629557	1628700	857
	....	....	....	1628701	....	1628701

मांग/क्रम-संख्या तथा उसका विवरण एवं लेखा शीर्षक	आयोजनागत			आयोजनेतर		
	सकल	वसूली	शुद्ध	सकल	वसूली	शुद्ध
	1	2	3	4	5	6
पूँजी लेखा-						
6003, मतदेय भारित	....	....	....	1	....	1
6401, मतदेय	....	....	....	1	....	1
योग, पूँजी लेखा	....	....	....	1	....	1
भारित	....	....	....	1	....	1
योग, अनुदान सं 51	....	....	....	1629558	1628700	858
भारित	....	....	....	1628702	....	1628702
52-राजस्व विभाग (राजस्व परिषद् तथा अन्य व्यय)			-			
राजस्व लेखा-						
2029, मतदेय	....	....	....	5404797	21000	5383797
भारित	....	....	....	227	....	227
2049, मतदेय	....	....	....	13426	....	13426
भारित	....	....	....	68903	....	68903
2052, मतदेय	....	....	....	3066	....	3066
2075, मतदेय	....	....	....	1	....	1
भारित	....	....	....	....	....	....
2216, मतदेय	2	....	2	....	....	....
2235, मतदेय	....	....	....	12656	....	12656
2506, मतदेय	1265	....	1265	....	....	....
3454, मतदेय	7020	....	7020	4804	....	4804
योग, राजस्व लेखा	8287	....	8287	5494226	21000	5473226
भारित	....	....	....	13654	....	13654
पूँजी लेखा-						
4059, मतदेय	....	....	....	14000	....	14000
4401, मतदेय	....	....	....	1	....	1
भारित	....	....	....	46	1118	-1072
5475, मतदेय	....	....	....	1051	....	1051
6003, मतदेय	....	....	....	1	....	1
भारित	....	....	....	....	....	....
7615, मतदेय	....	....	....	....	....	....
योग, पूँजी लेखा	....	....	....	14047	1118	12929
भारित	....	....	....	1052	....	1052
योग, अनुदान सं 52	8287	....	8287	5508273	22118	5486155
भारित	....	....	....	14706	....	14706

क्रम-संख्या तथा उसका विवरण एवं लेखा शीर्षक		आयोजनागत			आयोजनेतर		
		सकल	वसूली	शुद्ध	सकल	वसूली	शुद्ध
1		2	3	4	5	6	7
राष्ट्रीय एकीकरण विभाग							
राजस्व लेखा-							
	2070, मतदेय	....	....	....	1232	....	1232
	2202, मतदेय	....	....	....	1	....	1
	2235, मतदेय	....	....	....	1	....	1
योग, राजस्व लेखा	मतदेय	....	....	....	1234	....	1234
	भारित	....	....	....	....	....	....
पूंजी लेखा-							
	6851, मतदेय	....	....	....	100	....	100
योग, पूंजी लेखा	मतदेय	....	....	....	100	....	100
	भारित	....	....	....	....	....	....
योग, अनुदान सं 53	मतदेय	....	....	....	1334	....	1334
	भारित	....	....	....	....	....	....
शोक निर्माण विभाग (अधिष्ठान)							
राजस्व लेखा-							
	2059, मतदेय	5260	....	5260	1418479	....	1418479
	भारित	....	....	....	-15117	....	-15117
	2216, मतदेय	....	....	....	24739	....	24739
	भारित	....	....	....	334	....	334
	2235, मतदेय	....	....	....	1000	....	1000
	3054, मतदेय	....	....	....	839000	....	839000
	भारित	....	....	....	129	....	129
योग, राजस्व लेखा	मतदेय	5260	....	5260	2283218	....	2283218
	भारित	....	....	....	-14654	....	-14654
पूंजी लेखा-							
	4059, मतदेय	114	....	114	3188	....	3188
	भारित	....	....	....	902	....	902
	4202, मतदेय	75	....	75	....	....	....
	4216, मतदेय	20219	....	20219	....	....	....
	4225, मतदेय	207127	....	207127	....	....	....
	5054, मतदेय	1799974	....	1799974	300402	....	300402
	भारित	14152	....	14152	....	....	....
योग, पूंजी लेखा	मतदेय	2027509	....	2027509	303590	....	303590
	भारित	14152	....	14152	902	....	902

मांग/क्रम-संख्या तथा उसका विवरण एवं लेखा शीर्षक	आयोजनागत			आयोजनेत्तर		
	सकल	वसूली	शुद्ध	सकल	वसूली	शुद्ध
1	2	3	4	5	6	7
योग, अनुदान सं 54	2032769	....	2032769	2586808	....	2586808
मतदेय भारित	14152	....	14152	-13752	....	-13752
55-लोक निर्माण विभाग (भवन)			-			
राजस्व लेखा-						
2059, मतदेय	507	....	507	229961	....	229961
भारित	....	....	....	10740	....	10740
2216, मतदेय	....	....	....	131153	....	131153
भारित	....	....	....	3055	....	3055
योग, राजस्व लेखा	507	....	507	361114	....	361114
मतदेय भारित	....	....	....	13795	....	13795
पूंजी लेखा-						
4059, मतदेय	449	....	449	12627	....	12627
भारित	....	....	....	3506	....	3506
4202, मतदेय	291	....	291	....	....	....
4216, मतदेय	79760	....	79760	....	....	....
योग, पूंजी लेखा	80500	....	80500	12627	....	12627
मतदेय भारित	....	....	....	3506	....	3506
योग, अनुदान सं 55	81007	....	81007	373741	....	373741
मतदेय भारित	....	....	....	17301	....	17301
योग, अनुदान सं 56	....	....	....	....	....	....
मतदेय भारित	....	....	....	....	....	....
योग, अनुदान सं 57	....	....	....	....	....	....
मतदेय भारित	....	....	....	....	....	....
58-लोक निर्माण विभाग (संचार साधन)			-			
राजस्व लेखा-						
3054, मतदेय	....	....	....	5309697	2000000	3309697
भारित	....	....	....	500	....	500
योग, राजस्व लेखा	....	....	....	5309697	2000000	3309697
मतदेय भारित	....	....	....	500	....	500
पूंजी लेखा-						
4225, मतदेय	817075	....	817075	....	....	....

मांग/क्रम-संख्या तथा उसका विवरण एवं लेखा शीर्षक		आयोजनागत			आयोजनेत्तर		
		सकल	वसूली	शुद्ध	सकल	वसूली	शुद्ध
1		2	3	4	5	6	7
5054, मतदेय भारित		7101384 55000	.... ....	7101384 55000	1185030 ....	.... ....	1185030 ....
योग, पूंजी लेखा	मतदेय भारित	7918459 55000	.... ....	7918459 55000	1185030 ....	.... ....	1185030 ....
योग, अनुदान सं 58	मतदेय भारित	7918459 55000	.... ....	7918459 55000	6494727 500	2000000 ....	4494727 500
59-लोक निर्माण विभाग (राज्य सम्पत्ति निदेशालय) राजस्व लेखा-		-					
2013, मतदेय		....	....	....	31200	....	31200
2052, मतदेय		....	....	....	119684	....	119684
2070, मतदेय		....	....	....	3590	....	3590
योग, राजस्व लेखा	मतदेय भारित	.... ....	.... ....	.... ....	154474 ....	.... ....	154474 ....
योग, अनुदान सं 59	मतदेय भारित	.... ....	.... ....	.... ....	154474 ....	.... ....	154474 ....
30-वन विभाग राजस्व लेखा-		-					
2235, मतदेय		....	....	....	1300	....	1300
2406, मतदेय भारित.		176622 ....	.... ....	176622 ....	1011926 370	.... ....	1011926 370
2407, मतदेय		6756	....	6756	26268	....	26268
2415, मतदेय		2500	....	2500	....	....	....
3604, मतदेय		....	....	....	1	....	1
योग, राजस्व लेखा	मतदेय भारित	185878 ....	.... ....	185878 ....	1039495 370	.... ....	1039495 370
पूंजी लेखा-		-					
4059, मतदेय		10629	....	10629	....	....	....
4216, मतदेय		3960	....	3960	....	....	....
4406, मतदेय		468996	....	468996	....	....	....
4407, मतदेय		94415	....	94415	....	....	....
योग, पूंजी लेखा	मतदेय भारित	578000 ....	.... ....	578000 ....	.... ....	.... ....	.... ....

मांग/क्रम-संख्या तथा उसका विवरण एवं लेखा शीर्षक	आयोजनागत			आयोजनेतर		
	सकल	वसूली	शुद्ध	सकल	वसूली	शुद्ध
1	2	3	4	5	6	7
योग, अनुदान सं 60	763878	....	763878	1039495	....	1039495
मतदेय भारित	....	....	....	370	....	370
61-वित्त विभाग (ऋण सेवा तथा अन्य व्यय)	-					
राजस्व लेखा-						
2048, मतदेय भारित	....	....	....	15094138	....	15094138
2049, मतदेय भारित	....	....	....	91525748	....	91525748
2052, मतदेय	2002800	....	2002800	8009706	....	8009706
2070, मतदेय	....	....	....	4281	....	4281
2075, मतदेय	....	....	....	2	....	2
2235, मतदेय	....	....	....	10002	....	10002
3604, मतदेय	....	....	....	10000000	....	10000000
योग, राजस्व लेखा	2002800	....	2002800	18823991	....	18823991
मतदेय भारित	....	....	....	106619886	....	106619886
पूंजी लेखा-						
6003, मतदेय भारित	....	....	....	105132791	....	105132791
6004, मतदेय भारित	....	....	....	16233982	....	16233982
7610, मतदेय	....	....	....	581000	....	581000
योग, पूंजी लेखा	....	....	....	581000	....	581000
मतदेय भारित	....	....	....	121366773	....	121366773
योग, अनुदान सं 61	2002800	....	2002800	19404991	....	19404991
मतदेय भारित	....	....	....	227986659	....	227986659
62-वित्त विभाग (अधिवर्ष भत्ते तथा पेशने)	-					
राजस्व लेखा-						
2049, मतदेय भारित	....	....	....	10100	....	10100
2071, मतदेय भारित	....	....	....	18546490	....	18546490
	....	....	....	31437	....	31437
योग, राजस्व लेखा	....	....	....	18546490	....	18546490
मतदेय भारित	....	....	....	41537	....	41537
पूंजी लेखा-						
6075, मतदेय	....	....	....	1000000	....	1000000



मांग/क्रम-संख्या तथा उसका विवरण एवं लेखा शीर्षक	आयोजनागत			आयोजनेतर		
	सकल	वसूली	शुद्ध	सकल	वसूली	शुद्ध
1	2	3	4	5	6	7
पूंजी लेखा-						
4059, मतदेय	....	....	....	574	....	574
योग, पूंजी लेखा	....	....	....	574	....	574
मतदेय भारित	....	....	....	....	....	....
योग, अनुदान सं 65	8228	....	8228	533539	....	533539
मतदेय भारित	....	....	....	....	....	....
66-वित्त विभाग (सामूहिक बीमा)			-			
राजस्व लेखा-						
2049, मतदेय	....	....	....	1347266	....	1347266
भारित	....	....	....	8104	....	8104
2235, मतदेय	....	....	....	1	....	1
भारित	....	....	....	....	....	....
योग, राजस्व लेखा	....	....	....	8104	....	8104
मतदेय भारित	....	....	....	1347267	....	1347267
योग, अनुदान सं 66	....	....	....	8104	....	8104
मतदेय भारित	....	....	....	1347267	....	1347267
67-विधान परिषद् सचिवालय			-			
राजस्व लेखा-						
2011, मतदेय	....	....	....	94115	....	94115
भारित	....	....	....	2783	....	2783
2235, मतदेय	....	....	....	60	....	60
भारित	....	....	....	....	....	....
योग, राजस्व लेखा	....	....	....	94175	....	94175
मतदेय भारित	....	....	....	2783	....	2783
योग, अनुदान सं 67	....	....	....	94175	....	94175
मतदेय भारित	....	....	....	2783	....	2783
68-विधान सभा सचिवालय			-			
राजस्व लेखा-						
2011, मतदेय	....	....	....	243343	....	243343
भारित	....	....	....	4310	....	4310
2235, मतदेय	....	....	....	61	....	61
भारित	....	....	....	....	....	....
योग, राजस्व लेखा	....	....	....	243404	....	243404
मतदेय भारित	....	....	....	4310	....	4310

मांग/क्रम-संख्या तथा उसका विवरण एवं लेखा शीर्षक		आयोजनागत			आयोजनेतर		
		सकल	वसूली	शुद्ध	सकल	वसूली	शुद्ध
1		2	3	4	5	6	7
योग, अनुदान सं 68	मतदेय भारित	.... ....	.... ....	.... ....	243404 4310	.... ....	243404 4310
69-विधायी एवं संसदीय कार्य विभाग (विधान मण्डल) पूंजी लेखा-				-			
7610, मतदेय		....	....	....	20000	....	20000
योग, पूंजी लेखा	मतदेय भारित	.... ....	.... ....	.... ....	20000 ....	.... ....	20000 ....
योग, अनुदान सं 69	मतदेय भारित	.... ....	.... ....	.... ....	20000 ....	.... ....	20000 ....
70-विज्ञान एवं प्रौद्योगिकी विभाग राजस्व लेखा-				-			
2235, मतदेय		....	....	....	1	....	1
3425, मतदेय		35000	....	35000	21000	....	21000
3451, मतदेय		112821	....	112821	28500	....	28500
योग, राजस्व लेखा	मतदेय भारित	147821 ....	.... ....	147821 ....	49501 ....	.... ....	49501 ....
पूंजी लेखा-							
5425, मतदेय		2500	....	2500	....	....	....
योग, पूंजी लेखा	मतदेय भारित	2500 ....	.... ....	2500 ....	.... ....	.... ....	.... ....
योग, अनुदान सं 70	मतदेय भारित	150321 ....	.... ....	150321 ....	49501 ....	.... ....	49501 ....
71-शिक्षा विभाग (प्राथमिक शिक्षा) राजस्व लेखा-				-			
2071, मतदेय		....	....	....	5000000	....	5000000
2202, मतदेय		3221773	....	3221773	31718140	....	31718140
2204, मतदेय		....	....	....	500	....	500
2235, मतदेय		....	....	....	400	....	400
योग, राजस्व लेखा	मतदेय भारित	3221773 ....	.... ....	3221773 ....	36719040 ....	.... ....	36719040 ....

मांग/क्रम-संख्या तथा उसका विवरण एवं लेखा शीर्षक	आयोजनागत			आयोजनेत्तर		
	सकल	वसूली	शुद्ध	सकल	वसूली	शुद्ध
1	2	3	4	5	6	7
पूँजी लेखा-						
4202, मतदेय	1000	....	1000	....	....	....
6202, मतदेय	....	....	....	1	....	1
योग, पूँजी लेखा	1000	....	1000	1	....	1
भारित	....	....	....	....	....	....
योग, अनुदान सं 71	3222773	....	3222773	36719041	....	36719041
भारित	....	....	....	....	....	....
72-शिक्षा विभाग (माध्यमिक शिक्षा)			-			
राजस्व लेखा-						
2013, मतदेय	....	....	....	100	....	100
2071, मतदेय	....	....	....	1800	....	1800
2202, मतदेय	330283	....	330283	19529641	....	19529641
भारित	....	....	....	50	....	50
2204, मतदेय	....	....	....	278527	....	278527
भारित	....	....	....	220	....	220
2205, मतदेय	29200	....	29200	20565	....	20565
2235, मतदेय	....	....	....	1200	....	1200
योग, राजस्व लेखा	359483	....	359483	19831833	....	19831833
भारित	....	....	....	270	....	270
पूँजी लेखा-						
4202, मतदेय	118849	....	118849	....	....	....
योग, पूँजी लेखा	118849	....	118849	....	....	....
भारित	....	....	....	....	....	....
योग, अनुदान सं 72	478332	....	478332	19831833	....	19831833
भारित	....	....	....	270	....	270
73-शिक्षा विभाग (उच्च शिक्षा)			-			
राजस्व लेखा-						
2013, मतदेय	....	....	....	50	....	50
2202, मतदेय	61226	....	61226	4883636	....	4883636
भारित	....	....	....	1	....	1
2204, मतदेय	21861	....	21861	17500	2000	15500
2235, मतदेय	....	....	....	200	....	200
योग, राजस्व लेखा	83087	....	83087	4901386	2000	4899386
भारित	....	....	....	1	....	....



मांग/क्रम-संख्या तथा उसका विवरण एवं लेखा शीर्षक	आयोजनागत			आयोजनेतर		
	सकल	वसूली	शुद्ध	सकल	वसूली	शुद्ध
1	2	3	4	5	6	7
पूँजी लेखा-						
4202, मतदेय	1000	....	1000	....	....	....
6202, मतदेय	....	....	....	1	....	1
योग, पूँजी लेखा	1000	....	1000	1	....	1
भारित	....	....	....	....	....	....
योग, अनुदान सं 71	3222773	....	3222773	36719041	....	36719041
भारित	....	....	....	....	....	....
72-शिक्षा विभाग (माध्यमिक शिक्षा)						
राजस्व लेखा-						
2013, मतदेय	....	....	....	100	....	100
2071, मतदेय	....	....	....	1800	....	1800
2202, मतदेय	330283	....	330283	19529641	....	19529641
भारित	....	....	....	50	....	50
2204, मतदेय	....	....	....	278527	....	278527
भारित	....	....	....	220	....	220
2205, मतदेय	29200	....	29200	20565	....	20565
2235, मतदेय	....	....	....	1200	....	1200
योग, राजस्व लेखा	359483	....	359483	19831833	....	19831833
भारित	....	....	....	270	....	270
पूँजी लेखा-						
4202, मतदेय	118849	....	118849	....	....	....
योग, पूँजी लेखा	118849	....	118849	....	....	....
भारित	....	....	....	....	....	....
योग, अनुदान सं 72	478332	....	478332	19831833	....	19831833
भारित	....	....	....	270	....	270
73-शिक्षा विभाग (उच्च शिक्षा)						
राजस्व लेखा-						
2013, मतदेय	....	....	....	50	....	50
2202, मतदेय	61226	....	61226	4883636	....	4883636
भारित	....	....	....	1	....	1
2204, मतदेय	21861	....	21861	17500	2000	15500
2235, मतदेय	....	....	....	200	....	200
योग, राजस्व लेखा	83087	....	83087	4901306	2000	4899306
भारित	....	....	....	1	....	1









मांग/कम-संख्या तथा उसका विवरण एवं लेखा शीर्षक	आयोजनागत			आयोजनेत्तर		
	सकल	वसूली	शुद्ध	सकल	वसूली	शुद्ध
1	2	3	4	5	6	7
<b>114-सामान्य प्रशासन विभाग</b>	-					
राजस्व लेखा-						
2053, मतदेय	....	....	....	3000	....	3000
2070, मतदेय	....	....	....	13032	....	13032
2075, मतदेय	....	....	....	486	....	486
2250, मतदेय	....	....	....	517	....	517
योग, राजस्व लेखा	....	....	....	17035	....	17035
मतदेय भारत	....	....	....	....	....	....
योग, अनुदान सं 84	....	....	....	17035	....	17035
मतदेय भारत	....	....	....	....	....	....
<b>115-सार्वजनिक उद्यम विभाग</b>	-					
राजस्व लेखा-						
3475, मतदेय	....	....	....	39811	....	39811
योग, राजस्व लेखा	....	....	....	39811	....	39811
मतदेय भारत	....	....	....	....	....	....
योग, अनुदान सं 85	....	....	....	39811	....	39811
मतदेय भारत	....	....	....	....	....	....
<b>116-सूचना विभाग</b>	-					
राजस्व लेखा-						
2220, मतदेय	19692	....	19692	272380	....	272380
2235, मतदेय	....	....	....	500	....	500
योग, राजस्व लेखा	19692	....	19692	272880	....	272880
मतदेय भारत	....	....	....	....	....	....
पूँजी लेखा-						
4220, मतदेय	20	....	20	....	....	....
योग, पूँजी लेखा	20	....	20	....	....	....
मतदेय भारत	....	....	....	....	....	....
योग, अनुदान सं 86	19712	....	19712	272880	....	272880
मतदेय भारत	....	....	....	....	....	....
<b>1-सैनिक कल्याण विभाग</b>	-					
राजस्व लेखा-						
2075, मतदेय	....	....	....	100595	....	100595

मांग/क्रम-संख्या तथा उसका विवरण एवं लेखा शीर्षक	आयोजनागत			आयोजनेत्तर		
	सकल	वसूली	शुद्ध	सकल	वसूली	शुद्ध
1	2	3	4	5	6	7
2235, मतदेय भारित	....	....	....	62818	....	62818
	....	...	....	5	....	5
योग, राजस्व लेखा भारित	....	...	....	163413	....	163413
	....	...	....	5	....	5
पूंजी लेखा- 4235, मतदेय	9435	....	9435	....	....	...
योग, पूंजी लेखा भारित	9435	....	9435	....	....	...
	....	....	....	....	....	...
योग, अनुदान सं 87 भारित	9435	....	9435	163413	....	163
	....	....	....	5	....	5
88-संस्थागत वित्त विभाग (निदेशालय) राजस्व लेखा-						
2052, मतदेय भारित	....	....	....	14300	....	1430
	....	....	....	2	....	2
2235, मतदेय	....	....	....	30	....	30
योग, राजस्व लेखा भारित	....	....	....	14330	....	1433
	....	....	....	2	....	2
पूंजी लेखा- 5465, मतदेय	151100	....	151100	....	....	..
योग, पूंजी लेखा भारित	151100	....	151100	....	....	..
	....	....	....	....	....	..
योग, अनुदान सं 88 भारित	151100	....	151100	14330	....	1433
	....	....	....	2	....	2
89-संस्थागत वित्त विभाग (व्यापारकर) राजस्व लेखा-						
2040, मतदेय भारित	....	....	....	1645766	....	16457
	....	....	....	1002	....	10
2235, मतदेय	....	....	....	1690	....	16
योग, राजस्व लेखा भारित	....	....	....	1647456	....	16474
	....	....	....	1002	....	10

मांग/क्रम-संख्या तथा उसका विवरण एवं लेखा शीर्षक	आयोजनागत			आयोजनेत्तर		
	सकल	वसूली	शुद्ध	सकल	वसूली	शुद्ध
1	2	3	4	5	6	7
पूँजी लेखा-						
4059, मतदेय	....	....	....	102463	....	102463
योग, पूँजी लेखा	....	....	....	102463	....	102463
मतदेय भारत	....	....	....	....	....	....
योग, अनुदान सं 89	....	....	....	1749919	....	1749919
मतदेय भारत	....	....	....	1002	....	1002
30-संस्थागत वित्त विभाग (मनोरंजन तथा बाजीकर)						
राजस्व लेखा-						
2045, मतदेय	....	....	....	70513	....	70513
2235, मतदेय	....	....	....	60	....	60
योग, राजस्व लेखा	....	....	....	70573	....	70573
मतदेय भारत	....	....	....	....	....	....
योग, अनुदान सं 90	....	....	....	70573	....	70573
मतदेय भारत	....	....	....	....	....	....
31-संस्थागत वित्त विभाग (स्टाम्प एवं पंजीकरण)						
राजस्व लेखा-						
2030, मतदेय	....	....	....	450979	....	450979
भारत	....	....	....	12	....	12
योग, राजस्व लेखा	....	....	....	450979	....	450979
भारत	....	....	....	12	....	12
योग, अनुदान सं 91	....	....	....	450979	....	450979
भारत	....	....	....	12	....	12
12-संस्कृति विभाग						
राजस्व लेखा-						
2205, मतदेय	27986	....	27986	94542	....	94542
भारत	....	....	....	5	....	5
योग, राजस्व लेखा	27986	....	27986	94542	....	94542
भारत	....	....	....	5	....	5
पूँजी लेखा-						
4202, मतदेय	260990	....	260990	....	....	....

2002-2003 के आय-व्ययक के अनुमानों के ब्योरे 38

हजार रुपयों में

मांग/क्रम-संख्या तथा उसका विवरण एवं लेखा शीर्षक	आयोजनागत			आयोजनेतर		
	सकल	वसूली	शुद्ध	सकल	वसूली	शुद्ध
1	2	3	4	5	6	7
योग, पूंजी लेखा	260990	....	260990	....	....	....
भारित	....	....	....	....	....	....
योग, अनुदान सं 92	288976	....	288976	94542	....	94542
भारित	....	....	....	5	....	....
93-सिचाई विभाग (आधेष्ठान)						
राजस्व लेखा-						
2235, मतदेय	....	....	....	4000	....	4000
2701, मतदेय	....	....	....	5386969	....	5386969
योग, राजस्व लेखा	....	....	....	5390969	....	5390969
भारित	....	....	....	....	....	....
पूंजी लेखा-						
4701, मतदेय	835786	....	835786	....	....	....
योग, पूंजी लेखा	835786	....	835786	....	....	....
भारित	....	....	....	....	....	....
योग, अनुदान सं 93	835786	....	835786	5390969	....	5390969
भारित	....	....	....	....	....	....
94-सिचाई विभाग (निर्माण कार्य)						
राजस्व लेखा-						
2049, मतदेय	....	....	....	3819273	....	3819273
भारित	....	....	....	....	....	....
2701, मतदेय	10000	....	10000	1679145	....	1679145
भारित	....	....	....	5	....	....
2702, मतदेय	76814	....	76814	202834	....	202834
2711, मतदेय	....	....	....	293758	....	293758
योग, राजस्व लेखा	86814	....	86814	2175737	....	2175737
भारित	....	....	....	3819278	....	3819278
पूंजी लेखा-						
4225, मतदेय	6000	....	6000	....	....	....
4701, मतदेय	7716330	....	7716330	....	....	....
भारित	40000	....	40000	....	....	....
4702, मतदेय	197839	....	197839	....	....	....
4711, मतदेय	386192	....	386192	....	....	....

2002-2003 के आय-व्ययक के अनुमानों के ब्योरे 39

हजार रुपयों में

भाग/क्रम-संख्या तथा उसका विवरण एवं लेखा शीर्षक	आयोजनागत			आयोजनेतर		
	सकल	वसूली	शुद्ध	सकल	वसूली	शुद्ध
1	2	3	4	5	6	7
योग, पूंजी लेखा	8306361	....	8306361	....	....	....
भारित	40000	....	40000	....	....	....
योग, अनुदान सं 94	8393175	....	8393175	2175737	....	2175737
भारित	40000	....	40000	3819278	....	3819278
योग, अनुदान सं 95	....	....	....	....	....	....
भारित	....	....	....	....	....	....
कुल योग, राजस्व लेखा	47584179	....	47584179	207904914	3822425	204082489
भारित	7996	....	7996	114789932	....	114789932
कुल योग, पूंजी लेखा	44792560	1200000	43592560	34238662	28461268	5777394
भारित	109152	....	109152	133096037	....	133096037
महायोग,	92376739	1200000	91176739	242143576	32283693	209859883
भारित	117148	....	117148	247885969	....	247885969

सकल

वसूलियां

शुद्ध

जस्व :

आयोजनागत	47592175	0	47592175
आयोजनेतर	322694846	3822425	318872421

योग	370287021	3822425	366464596
-----	-----------	---------	-----------

जी :

आयोजनागत	44901712	1200000	43701712
आयोजनेतर	167334699	28461268	138873431

योग	212236411	29661268	182575143
-----	-----------	----------	-----------

योग (राजस्व+पूंजी):

आयोजनागत	92493887	1200000	91293887
आयोजनेतर	490029545	32283693	457745852

योग	582523432	33483693	549039739
-----	-----------	----------	-----------

---

नास्थियाँ

---

श्रीषक	कव लिया गया	31 मार्च, 2001 का शेष (वारन्विक अँकडे)	2001-2002 (पुनरीक्षित)		31 मार्च, 2002 का शेष (पुनरीक्षित)	2002-2003 (आय-व्ययक)		31 मार्च, 2003 का शेष (आय-व्ययक)	
			लिया गया	दिया गया		लिया गया	दिया गया		
1	2	3	4	5	6	7	8	9	
<b>ड- लोक ऋण ऋण-</b>									
<b>1. बाजार ऋण</b>									
(1)	4.75 प्रतिशत उत्तर प्रदेश ऋण, 1976	अगस्त, 1964	1065	0	200	865	0	200	665
(2)	5.50 प्रतिशत उत्तर प्रदेश ऋण, 1978	सितम्बर, 1966	2056	0	500	1556	0	500	1056
(3)	5.75 प्रतिशत उत्तर प्रदेश ऋण, 1979	अगस्त, 1967	2536	0	500	2036	0	500	1536
(4)	5.75 प्रतिशत उत्तर प्रदेश ऋण, 1980	अगस्त, 1968	2513	0	500	2013	0	500	1513
(5)	5.75 प्रतिशत उत्तर प्रदेश ऋण, 1981	अगस्त, 1969	3648	0	500	3148	0	500	2648
(6)	5.75 प्रतिशत उत्तर प्रदेश ऋण, 1982	अगस्त, 1970	2403	0	500	1903	0	500	1403
(7)	5.75 प्रतिशत उत्तर प्रदेश ऋण, 1983	अगस्त, 1971	3158	0	500	2658	0	500	2158
(8)	5.75 प्रतिशत उत्तर प्रदेश ऋण, 1984	अगस्त, 1972	3326	0	500	2826	0	500	2326
(9)	6.00 प्रतिशत उत्तर प्रदेश ऋण, 1984	अगस्त, 1973	8125	0	500	7625	0	500	7125
(10)	5.75 प्रतिशत उत्तर प्रदेश ऋण, 1985	अगस्त, 1974	4034	0	500	3534	0	500	3034
(11)	6.00 प्रतिशत उत्तर प्रदेश ऋण, 1985	अगस्त, 1975	2538	0	500	2038	0	500	1538
(12)	6.00 प्रतिशत उत्तर प्रदेश ऋण, 1986	अगस्त, 1976	2725	0	500	2225	0	500	1725
(13)	6.00 प्रतिशत उत्तर प्रदेश ऋण, 1987	अगस्त, 1977	10583	0	1000	9583	0	1000	8583
(14)	6.50 प्रतिशत उत्तर प्रदेश ऋण, 1988	सितम्बर, 1978	2450	0	500	1950	0	500	1450
(15)	6.50 प्रतिशत उत्तर प्रदेश ऋण, 1989	सितम्बर, 1979	2099	0	500	1599	0	500	1099
(16)	6.75 प्रतिशत उत्तर प्रदेश ऋण, 1992	सितम्बर, 1980	1844	0	500	1344	0	500	844
(17)	7.00 प्रतिशत उत्तर प्रदेश ऋण, 1993	सितम्बर, 1981	5696	0	500	5196	0	500	4696
(18)	7.50 प्रतिशत उत्तर प्रदेश ऋण, 1997	जुलाई, 1982	3048	0	500	2548	0	500	2048
(19)	8.25 प्रतिशत उत्तर प्रदेश ऋण, 1995	अगस्त, 1983	2797	0	500	2297	0	500	1797
(20)	9.00 प्रतिशत उत्तर प्रदेश ऋण, 1999	सितम्बर, 1984	5312	0	4000	1312	0	500	812
(21)	9.75 प्रतिशत उत्तर प्रदेश ऋण, 1998	सितम्बर, 1985	3742	0	3000	742	0	500	242
(22)	11.00 प्रतिशत उत्तर प्रदेश ऋण, 2001	सितम्बर, 1986	2639913	0	2639900	13	0	0	13

शीर्षक	कव लिया गया	31 मार्च, 2001 को शेष (वास्तविक आँकड़े)	2001-2002 (पुनरीक्षित)		31 मार्च, 2002 का शेष (पुनरीक्षित)	2002-2003 (आय-व्ययक)		31 मार्च, 2003 का शेष (आय-व्ययक)	
			लिया गया	दिया गया		लिया गया	दिया गया		
			1	2		3	4		5
(23)	11.00 प्रतिशत उत्तर प्रदेश ऋण, 2002	अगरत, 1987	2993129	0	0	2993129	0	2993100	29
(24)	11.50 प्रतिशत उत्तर प्रदेश ऋण, 2008	अगरत, 1988	4019155	0	0	4019155	0	0	4019155
(25)	11.50 प्रतिशत उत्तर प्रदेश ऋण, 2009	जुलाई, 1989	4400667	0	0	4400667	0	0	4400667
(26)	11.50 प्रतिशत उत्तर प्रदेश ऋण, 2010	जुलाई, 1990	4357457	0	0	4357457	0	0	4357457
(27)	11.50 प्रतिशत उत्तर प्रदेश ऋण, 2011	जुलाई, 1991	1944336	0	0	1944336	0	0	1944336
(28)	12.00 प्रतिशत उत्तर प्रदेश ऋण, 2011	अक्टूबर 1991	3525640	0	0	3525640	0	0	3525640
(29)	13.00 प्रतिशत उत्तर प्रदेश ऋण, 2007	जुलाई, 1992	6062630	0	0	6062630	0	0	6062630
(30)	13.50 प्रतिशत उत्तर प्रदेश ऋण, 2003	जुलाई, 1993	7663289	0	0	7663289	0	0	7663289
(31)	12.50 प्रतिशत उत्तर प्रदेश ऋण, 2004	अप्रैल, 1994	7476112	0	0	7476112	0	0	7476112
(32)	14.00 प्रतिशत उत्तर प्रदेश ऋण, 2005	मई, 1995	10338461	0	0	10338461	0	0	10338461
(33)	13.85 प्रतिशत उत्तर प्रदेश ऋण, 2006	मई, 1996	4984847	0	0	4984847	0	0	4984847
(34)	13.75 प्रतिशत उत्तर प्रदेश ऋण, 2007	जनवरी, 1997	4805962	0	0	4805962	0	0	4805962
(35)	13.05 प्रतिशत उत्तर प्रदेश ऋण, 2007	अप्रैल, 1997	5222221	0	0	5222221	0	0	5222221
(36)	12.30 प्रतिशत उत्तर प्रदेश ऋण, 2007	अक्टूबर, 1997	6626463	0	0	6626463	0	0	6626463
(37)	12.15 प्रतिशत उत्तर प्रदेश ऋण, 2008	अप्रैल, 1998	7109247	0	0	7109247	0	0	7109247
(38)	12.50 प्रतिशत उत्तर प्रदेश ऋण, 2008	अक्टूबर, 1998	9037101	0	0	9037101	0	0	9037101
(39)	12.50 प्रतिशत उत्तर प्रदेश ऋण, 2009	फरवरी, 1998	3797979	0	0	3797979	0	0	3797979
(40)	12.25 प्रतिशत उत्तर प्रदेश ऋण, 2009	अप्रैल, 1999	8194152	0	0	8194152	0	0	8194152
(41)	11.85 प्रतिशत उत्तर प्रदेश ऋण, 2009	सितम्बर, 1999	7595958	0	0	7595958	0	0	7595958
(42)	11.30 प्रतिशत उत्तर प्रदेश ऋण, 2010	जनवरी, 2000	1394680	0	0	1394680	0	0	1394680
(43)	11.00 प्रतिशत उत्तर प्रदेश ऋण, 2010	मार्च, 2000	4747680	0	0	4747680	0	0	4747680
(44)	10.52 प्रतिशत उत्तर प्रदेश ऋण, 2010	अप्रैल, 2000	8545452	0	0	8545452	0	0	8545452
(45)	12.00 प्रतिशत उत्तर प्रदेश ऋण, 2010	सितम्बर, 2000	3323174	0	0	3323174	0	0	3323174
(46)	10.82 प्रतिशत उत्तर प्रदेश ऋण, 2011	जनवरी, 2001	3024500	0	0	3024500	0	0	3024500
(47)	10.35 प्रतिशत उत्तर प्रदेश ऋण, 2011	मई, 2001	0	5749420	0	5749420	0	0	5749420
(48)	9.45 प्रतिशत उत्तर प्रदेश ऋण, 2011	अक्टूबर 2001	0	6000000	0	6000000	0	0	6000000
(49)	8.37 प्रतिशत उत्तर प्रदेश ऋण, 2011	दिसम्बर, 2001	0	2073500	0	2073500	0	0	2073500
(50)	8.30 प्रतिशत उत्तर प्रदेश ऋण, 2012	जनवरी, 2002	0	5975800	0	5975800	0	0	5975800
			0	6349380	0	6349380	0	0	6349380

श्रीषक	कव निया गया	2001-2002 (पुनरीक्षित)			2002-2003 (आय-व्ययक)			31 मार्च, 2003 का शेष (आय-व्ययक)
		31 मार्च, 2001 का शेष (वारतविक ऑकड़े)	लिया गया	दिया गया	31 मार्च, 2002 का शेष (पुनरीक्षित)	लिया गया	दिया गया	
1	2	3	4	5	6	7	8	9
<b>2. स्वशासित निकायों से उधार</b>								
1 - खादा और ग्रामोद्योग आयोग से उधार		1235	0	0	1235	0	0	1235
2 - राष्ट्रीय कृषि और ग्रामीण विकास बैंक से कर्ज		8279914	4442200	1994872	10727242	4175300	2264491	12638051
3 - भारतीय जीवन बीमा निगम से उधार		320569	223000	80001	463568	0	80001	383567
4 - अन्य संस्थाओं से उधार		1744822	605263	537232	1812853	209733	508252	1514334
5 - भारतीय स्टेट बैंक और अन्य बैंक से उधार		11412786	7000000	7000000	11412786	9000000	9000000	11412786
योग, स्वशासित निकायों से उधार	#	21759326	12270463	9612105	24417684	13385033	11852744	25949973
<b>केन्द्रीय सरकार की राष्ट्रीय अल्प बचत निधि @</b>		68078300	38500000	0	106578300	34904100	0	141482400
<b>केन्द्रीय सरकार से उधार और अग्रिम</b>								
1 - अल्प बचत संग्रह का हिस्सा		135330410	0	4444611	130885799	0	5075989	125809810
2 - राज्य आयोजनागत योजनाओं के लिए उधार		159318791	29856750	8342911	180832630	41710690	9617295	212926025
3 - केन्द्रीय आयोजनागत योजनाओं के लिए उधार		25690	135100	6928	153862	278395	3238	429019
4 - केन्द्र प्रायोजित आयोजनागत योजनाओं के लिए उधार		2410960	2632654	138302	4905312	646868	150777	5401403
5 - अन्य आयोजना भिन्न उधार		860929	25000	42095	843834	26500	41359	828975
6 - अर्थोपाय अग्रिम		0	0	0	0	0	0	0
7 - 1984-85 से पहले के उधार		10579082	0	1345324	9233758	0	1345324	7888434
योग, केन्द्रीय सरकार से उधार और अग्रिम @		308525862	32649504	14320171	326855195	42662453	16233982	353283666
योग, उधार		532269391	109568067	26588876	615248582	105847086	31090527	690005141
<b>अन्य दायित्व-</b>								
1 - शक्तिपूर्ति और अन्य बान्ड		96034	0	1051	94983	0	1051	93932
2 - अनिधिवत्त ऋण-								
(1) भविष्य निधियों की जमा		85832690	21502200	12000000	95334890	33501950	12000000	116836840
(2) सहायता प्राप्त शिक्षण संस्थाओं एवं आधार्गिक विद्यालयों के कर्मचारियों की भविष्य निधियों के लेन-देन		55827796	13040500	7247500	61620796	250	7500000	54121046
(3) बीमा और पेंशन निधियां		10101954	1480247	411431	11170770	1699924	908181	11962513
योग, 2		151762440	36022947	19658931	168126456	35202124	20408181	182920399
3 - जमा और अग्रिम-								
(1) सिविल जमा राशियां		28352607	13596503	13081503	28867607	10516503	13486503	25897607
(2) स्थानीय निधियों की जमा		15175880	53694300	47194300	21675880	48694300	50694300	19675880
योग, 3		43528487	67290803	60275803	50543487	59210803	64180803	45573487
योग, अन्य दायित्व	#	195386961	103313750	79935785	218764926	94412927	84590035	228587818
बड़ा योग		727656352	212881817	106524661	834013508	200260013	115680562	918592959

\* रिजर्व बैंक से प्राप्त सूचना पर आधारित

@ इस धनराशि में उत्तरांचल राज्य का अंश सम्मिलित नहीं है।

\* इस धनराशि में उत्तरांचल राज्य का अंश सम्मिलित है।

## नत्थी-2

विवरण-पत्र जिसमें राज्य सरकार द्वारा दिये गये उधार और अग्रिमों की अदत्त शेष धनराशि दिखाई गई है

(हजार रूपयों में)

शीर्षक	31 मार्च, 2001 को शेष (वास्तविक आँकड़े)	2001-2002		31 मार्च, 2002 को शेष (पुनरीक्षित)	2002-2003		31 मार्च, 2003 को शेष (आय-व्ययक)
		संवितरण (पुनरीक्षित)	प्राप्तियाँ (पुनरीक्षित)		संवितरण (आय-व्ययक)	प्राप्तियाँ (आय-व्ययक)	
1	2	3	4	5	6	7	8
6075- विविध सामान्य सेवाओं के लिए कर्ज	2536607	500000	0	3036607	1000000	13	4036594
6202- शिक्षा, खेलकूद, कला तथा संस्कृति के लिए कर्ज	125867	80000	230	205637	1	230	205408
6215- जलपूर्ति तथा सफाई के लिए कर्ज	2770608	1400000	1541050	2629558	774000	1401050	2002508
6216- आवास के लिए कर्ज	1916988	3794	103700	1817082	0	143700	1673382
6217- शहरी विकास के लिए कर्ज	6502278	267697	153450	6616525	210000	153450	6673075
6220- सूचना और प्रचार के लिए कर्ज	-1214	0	50	-1264	0	50	-1314
6225- अनुसूचित जातियों, अनुसूचित जनजातियों और अन्य पिछड़े वर्गों के कल्याण के लिए कर्ज	218360	0	505	217855	0	505	217350
6235- सामाजिक सुरक्षा और कल्याण के लिए कर्ज	8389	0	1	8388	0	1	8387
6245- प्राकृतिक विपत्ति के कारण राहत के लिए कर्ज	-3005	0	400	-3405	0	400	-3805
6250- अन्य समाज सेवाओं के लिए कर्ज	40937	0	0	40937	0	0	40937
6401- कृषि कर्म के लिए कर्ज	3708116	460002	515000	3653118	122512	2975000	800630
6402- मृदा और जल संरक्षण के लिए कर्ज	40942	0	100	40842	0	100	40742
6403- पशुपालन के लिए कर्ज	9694	0	0	9694	0	0	9694
6404- डेरी विकास के लिए कर्ज	132447	0	4000	128447	0	4000	124447
6405- मछली पालन के लिए कर्ज	257	0	11	246	0	11	235
6406- वानिकी तथा वन्य जीवन के लिए कर्ज	203	0	5	198	0	5	193
6407- बागान के लिए कर्ज	15	0	0	15	0	0	15
6408- खाद्य, भण्डारण तथा भण्डारागार के लिए कर्ज	173391	0	1550	171841	0	1550	170291
6425- सहकारिता के लिए कर्ज	920237	241097	66997	1094337	226246	117009	1203574
6435- कृषि कार्यक्रमों के लिए कर्ज	6031	0	50	5981	0	50	5931

शीर्षक	31 मार्च, 2001	2001-2002		31 मार्च, 2002	2002-2003		31 मार्च, 2003
	को शेष (वास्तविक आँकड़े)	संवितरण (पुनरीक्षित)	प्राप्तियाँ (पुनरीक्षित)	को शेष (पुनरीक्षित)	संवितरण (आय-व्ययक)	प्राप्तियाँ (आय-व्ययक)	को शेष (आय-व्ययक)
1	2	3	4	5	6	7	8
6501- ग्रामीण विकास का विशेष योजनाओं के लिए कर्ज	0	0	10	-10	0	10	-20
6505- शहरी रोजगार के लिए कर्ज	821	0	0	821	0	0	821
6506- भूमि सुधार के लिए कर्ज	4020	0	1	4019	0	1	4018
6515- अन्य ग्राम्य विकास कार्यक्रमों के लिए कर्ज	13287	0	100	13187	0	100	13087
6551- पहाड़ी क्षेत्रों के लिए कर्ज	4941505	0	0	4941505	0	0	4941505
6575- अन्य विशेष क्षेत्र कार्यक्रमों के लिए कर्ज	36865	0	25	36840	0	25	36815
6702- लघु सिंचाई के लिए कर्ज	157421	0	0	157421	0	0	157421
6705- कमान क्षेत्र विकास के लिए कर्ज	761561	0	200	761361	0	200	761161
6801- विजली परियोजनाओं के लिए कर्ज	141452641	3859450	1320000	143992091	5274685	0	149266776
6851- ग्राम तथा लघु उद्योगों के लिए कर्ज	698694	128770	60706	766758	40100	60706	746152
6853- अलौह धातु खनन तथा खनिज उद्योगों के लिए कर्ज	180577	0	1	180576	0	1	180575
6854- सीमेंट तथा धातु खनिज उद्योगों के लिए कर्ज	1164551	0	5000	1159551	0	5000	1154551
6858- इंजीनियरिंग उद्योगों के लिए कर्ज	106470	0	0	106470	0	0	106470
6859- दूर संचार तथा इलेक्ट्रॉनिक्स उद्योगों के लिए कर्ज	340845	0	0	340845	0	0	340845
6860- उपभोक्ता उद्योगों के लिए कर्ज	6813597	1775000	1894619	6693978	1300000	632500	7361478
6885- उद्योगों तथा खनिजों के लिए कर्ज	6566145	2038235	889716	7714664	920000	889716	7744948
7055- सड़क परिवहन के लिए कर्ज	140982	0	10000	130982	0	10000	120982
7075- अन्य परिवहन सेवाओं के लिए कर्ज	73361	70000	0	143361	0	0	143361
7452- पर्यटन के लिए कर्ज	26037	0	0	26037	0	0	26037
7465- सामान्य वित्तीय तथा व्यापारिक संस्थाओं के लिए कर्ज	3860	0	0	3860	0	0	3860
7610- सरकारी कर्मचारियों आदि को कर्ज	-433939	582000	388300	-240239	601000	402300	-41539
7615- विविध कर्ज (1)	32117	1	0	32118	1	0	32119
योग :	182188566	11406046	6955777	186638835	10468545	6797683	190309697

टिप्पणी - महालेखाकार, उ.प्र. से 31 मार्च, 2001 के अदत्त शेष धनराशियों के विवरण की अनुपलब्धता के कारण यह नत्थी आय-व्ययक में प्रदर्शित वर्ष 2000-01 के लेनदेन के वास्तविक आँकड़ों के आधार पर तैयार की गई है।

## नत्थी-3

विवरण-पात्र जिसमें रक्षित निधियों के नियत शेष दिखाये गये हैं।

(हजार रूपयों में)

1	31 मार्च, 2001 को शेष वास्तविक आँकड़े		31 मार्च, 2002 को शेष पुनरीक्षित		31 मार्च, 2003 को शेष आय-व्ययक	
	अविनियोजित	विनियोजित	अविनियोजित	विनियोजित	अविनियोजित	विनियोजित
	2	3	4	5	6	7
1- अवमूल्यन रक्षित निधि-सिंचाई	8484542	421805	9514542	421805	10414542	421805
2- अवमूल्यन रक्षित निधि-राजकीय मुद्रणालय	31266	0	31266	0	31266	0
3- अवमूल्यन रक्षित निधि-सूक्ष्म उपयंत्र निर्माणशाला	608053	0	608053	0	608053	0
4- ग्राम विकास निधि	95094	0	95094	0	95094	0
5- अकाल राहत निधि	84483	3608	0	3608	84980	3608
6- शक्कर शोध और श्रमिक आवास व्यवस्था निधि	3771	0	3771	0	3771	0
7- जमींदारी उन्मूलन निधि	972416	0	971322	0	970228	0
8- उत्तर प्रदेश सड़क निधि	3878032	0	3878032	0	3878032	0
9- चिकित्सालय निधि	1570992	0	1570991	0	1570990	0
10- अध्यापक आनुतोषिक निधि	101414	0	101414	0	101414	0
11- राज्य पुल निधि	574465	0	574465	0	574465	0
12- सामान्य बीमा निधि	1186	0	1186	0	1186	0
13- नजूल निधि, लखनऊ	5815	0	5815	0	5815	0
14- राज्य सहकारिता विकास निधि	477	0	477	0	477	0
15- कृषि उधार सहायता और प्रत्याभूति निधि	14145	0	14145	0	14145	0
16- किसान सहायता निधि	11960	0	14160	0	16560	0
17- मूल्य ह्रास आरक्षित निधि-बिजली	20957	0	20957	0	20957	0
18- आकस्मिकता आरक्षित निधि-बिजली	710	0	710	0	710	0
19- उत्तर प्रदेश शक्कर फैक्टरियां पुनः स्थापन,	93221	0	87821	0	87821	0

1	31 मार्च, 2001 को शेष वास्तविक आँकड़े		31 मार्च, 2002 को शेष पुनरीक्षित		31 मार्च, 2003 को शेष आय-व्ययक	
	अविनियोजित	विनियोजित	अविनियोजित	विनियोजित	अविनियोजित	विनियोजित
	2	3	4	5	6	7
20- उत्तर प्रदेश गन्ना अनुसंधान एवं विकास निधि	239043	0	284276	0	284274	0
21- राज्य विकास ऋणों एवं जमींदारी विनाश प्रतिकर बन्धों के विमोचन से सम्बन्धित समेकित ऋण शोधन निधियाँ	61663827	0	72261308	0	84345645	0
22- उत्तर प्रदेश पुलिस गृह निर्माण निधि	627479	0	627479	0	627479	0
23- उत्तर प्रदेश चतुर्थ श्रेणी कर्मचारी गृह निर्माण निधि	218142	0	218142	0	218142	0
24- उत्तर प्रदेश सरकारी कर्मचारी आवास निधि	67167	0	67167	0	67167	0
25- संतुलित क्षेत्रीय विकास निधि	39500	0	39500	0	39500	0
26- उत्तर प्रदेश युवा कल्याण निधि	44800	0	44800	0	44800	0
27- उत्तर प्रदेश छात्र कल्याण निधि	51675	0	50425	0	50425	0
28- उत्तर प्रदेश भाषा निधि	281298	0	281298	0	281298	0
29- पुलिस कल्याण निधि	9384	0	9126	0	9126	0
30- आचार्य नरेन्द्र देव निधि	5100	0	5100	0	5100	0
31- आपदा राहत निधि	585653	0	585653	0	585653	0
32- पूर्वांचल विकास निधि	34567	0	34567	0	34567	0
33- बुन्देलखण्ड विकास निधि	0	0	0	0	0	0
34- उत्तर प्रदेश गन्ना मूल्य के भुगतान के लिए ऋण सहायता निधि	107475	0	100725	0	100725	0
35- रूग्ण औद्योगिक इकाइयों के उत्पादकता अध्ययन एवं आधुनिकीकरण सहायतार्थ निधि	306204	0	306204	0	306204	0
36- सचिवालय निधि	5800	0	5800	0	5800	0
योग :	80840113	425413	92415791	425413	105486411	425413

टिप्पणी - महालेखाकार, उ.प्र. से 31 मार्च, 2001 के अदत्त शेष धनराशियों के विवरण की अनुपलब्धता के कारण यह नती आर-व्ययक में प्रदर्शित वर्ष 2000-01 के लेनदेन के वास्तविक आँकड़ों के आधार पर तैयार की गई है ।





नत्थी 6

विभिन्न संस्यओ को दी जाने वाली सहायक अनुदान तथा सहायक अनुदान(वेतन) की धनराशि के विवरण

पृष्ठ सं : 1

अनुदान संख्या	वास्तविक आंकडे 2000-2001		आय-व्ययक अनुमान 2001-2002		पुनरीक्षित अनुमान 2001-2002		आय-व्ययक अनुमान 2002-2003	
	आयोजनागत	आयोजनेत्तर	आयोजनागत	आयोजनेत्तर	आयोजनागत	आयोजनेत्तर	आयोजनागत	आयोजनेत्तर
02-आवास विभाग	62821	4208	160000	650	160000	650	310000	650
03-उद्योग विभाग (लघु उद्योग एवं निर्यात प्रोत्साहन)	67764	989	72874	1176	89518	1176	78538	1168
05-उद्योग विभाग (खादी एवं ग्रामोद्योग)	131742	211868	65430	136525	90098	136525	57500	146082
06-उद्योग विभाग (हथकरघा उद्योग)	206615	161	233807	1	234005	1	254673	0
07-उद्योग विभाग (भारी एवं मध्यम उद्योग)	5385	0	500	0	1296	2200	9036	0
09-ऊर्जा विभाग	0	0	0	0	4500000	1220000	4500000	38500
10-कृषि तथा अन्य सम्बद्ध विभाग (औद्योगिक एवं रेशम विकास)	58389	0	122735	300	122736	300	53897	308
11-कृषि तथा अन्य सम्बद्ध विभाग (कृषि)	4690575	569138	6556760	392000	6759021	392000	2926061	2726421
12-कृषि तथा अन्य सम्बद्ध विभाग (भूमि विकास एवं जल संसाधन)	333450	0	0	0	6937	0	0	0
13-कृषि तथा अन्य सम्बद्ध विभाग (ग्राम्य विकास)	4793489	175734	5740681	260002	8139567	260002	5901017	429668
14-कृषि तथा अन्य सम्बद्ध विभाग (पंचायती राज)	1239018	1901858	2578169	1642095	2589734	2041560	2499425	2046365
15-कृषि तथा अन्य सम्बद्ध विभाग ((पशुधन)	0	0	0	0	0	0	6000	51400
16-कृषि तथा अन्य सम्बद्ध विभाग (दुग्धशाला विकास)	17559	0	11600	0	95888	0	96434	3500
17-कृषि तथा अन्य सम्बद्ध विभाग (मत्स्य)	90164	0	110193	2090	129778	2090	123835	1000
18-कृषि तथा अन्य सम्बद्ध विभाग (सहकारिता)	5212	100	17054	1000	67324	1000	160153	1000
19-कार्मिक विभाग (प्रशिक्षण तथा अन्य व्यय)	0	2052	0	7700	0	7700	0	3212

21-खाद्य तथा रसद विभाग	48193	19840	1	20000	37000	20000	220000	20000
22-खेल विभाग	1495	44117	1500	29304	2350	29304	200	33129
23-गन्ना विकास विभाग (गन्ना)	43846	0	48072	0	69949	0	67322	0
24-गन्ना विकास विभाग (चीनी उद्योग)	0	650998	0	320000	0	320000	0	780000
26-गृह विभाग (पुलिस)	0	5278	0	1446	0	1446	0	1435
28-गृह विभाग (राजनैतिक पेशन तथा अन्य व्यय)	0	16063	0	25228	0	25229	0	21467
31-चिकित्सा विभाग (चिकित्सा, शिक्षा एवं प्रशिक्षण)	184373	1272578	254245	1523558	275045	1594558	341103	1132154
32-चिकित्सा विभाग (एलोपैथी चिकित्सा)	57000	37435	80	91251	80	91251	0	90021
33-चिकित्सा विभाग (आयुर्वेदिक एवं यूनानी चिकित्सा)	0	204	0	292	0	292	0	292
34-चिकित्सा विभाग (होम्योपैथी चिकित्सा)	0	0	0	280	0	280	0	280
35-चिकित्सा विभाग (परिवार कल्याण)	0	0	22014	0	22014	0	32014	0
37-नगर विकास विभाग	1305466	129966	3510788	43440	3152105	46523	2364281	949917
39-भाषा विभाग	2652	14152	3000	23720	3425	26420	2600	26781
40-नियोजन विभाग	5107	2310	2854	3799	10550	19081	3001	20855
42-न्याय विभाग	0	24101	0	0	0	0	0	25680
43-परिवहन विभाग	0	4119	0	6175	51900	6175	0	6175
44-पर्यटन विभाग	2500	15315	0	14912	0	14912	0	9500
45-सर्वांगीण विभाग	2917	0	1000	0	1000	0	1000	0

नत्थी 6

विभिन्न संस्थाओ को दी जाने वाली सहायक अनुदान तथा सहायक अनुदान(वेतन) की धनराशि के विवरण

पृष्ठ सं : 3

अनुदान संख्या	वास्तविक आंकडे 2000-2001		आय-व्ययक अनुमान 2001-2002		पुनरीक्षित अनुमान 2001-2002		आय-व्ययक अनुमान 2002-2003	
	आयोजनागत	आयोजनेत्तर	आयोजनागत	आयोजनेत्तर	आयोजनागत	आयोजनेत्तर	आयोजनागत	आयोजनेत्तर
46-प्रशासनिक सुधार विभाग	0	210	0	210	0	210	0	210
47-प्राविधिक शिक्षा विभाग	19013	569224	38503	337369	39943	337369	33500	303516
48-मुस्लिम वक्फ विभाग	126471	450207	112092	360742	122092	360742	26497	416567
49-महिला एवं बाल कल्याण विभाग	888972	392724	2316386	453794	1276388	454894	842023	705641
51-राजस्व विभाग (देवी विपत्तियों के सम्बन्ध में राहत)	0	3	0	400	0	400	0	400
52-राजस्व विभाग (राजस्व परिषद् तथा अन्य व्यय)	358	7925	1267	10000	1267	10000	1267	10000
53-राष्ट्रीय एकीकरण विभाग	0	534	0	680	0	680	0	680
60-जन विभाग	0	2895	1	4350	1	4350	0	4251
61-वित्त विभाग (ऋण सेवा तथा अन्य व्यय)	0	10825662	0	10500000	0	11390600	0	10800000
65-वित्त विभाग (लेखा परीक्षा, अल्प-बचत आदि)	0	0	0	150	0	150	0	0
66-वित्त विभाग (सामूहिक बीमा)	0	0	0	100	0	100	0	100
67-विधान परिषद् सचिवालय	0	470	0	470	0	470	0	470
68-विधान सभा सचिवालय	0	736	0	41	0	41	0	41
70-विज्ञान एवं प्रौद्योगिकी विभाग	86400	48195	40000	29841	69400	29841	140971	49500
71-शिक्षा विभाग (प्राथमिक शिक्षा)	4035444	30873491	4266353	30856870	3492288	39406620	2194670	30976042
72-शिक्षा विभाग (माध्यमिक शिक्षा)	479631	13465745	661331	14896863	697532	16947227	56884	16910166

73-शिक्षा विभाग (उच्च शिक्षा)	49423	4591661	42217	4900517	77562	4950517	5011	4385188
75-शिक्षा विभाग(राज्य शैक्षिक अनुसंधान एवं प्रशिक्षण परिषद्)	525	6925	5201	1910	5201	1910	2501	1901
78-सचिवालय प्रशासन विभाग	0	528	0	500	0	500	0	500
79-समाज कल्याण विभाग (विकलांग एवं पिछड़ा वर्ग कल्याण)	106477	76567	147810	100208	147810	100208	1600	245076
80-समाज कल्याण विभाग(समाज कल्याण एवं अनुसूचित जातियों का कल्याण)	826830	680688	1156231	244357	1615863	244357	1352102	287230
81-समाज कल्याण विभाग (जनजाति कल्याण)	33884	8719	32742	11046	32742	11046	18296	10020
83-समाज कल्याण विभाग(अनुसूचित जातियों के लिये विशेष घटक योजना)	0	0	0	0	0	0	1197146	0
84-सामान्य प्रशासन विभाग	0	800	0	232	0	517	0	517
86-सूचना विभाग	0	495	0	550	0	550	0	550
87-सैनिक कल्याण विभाग	0	82661	0	68265	0	121365	0	102820
90-संस्थागत वित्त विभाग (मनोरंजन तथा बाजीकर)	0	24674	0	1	0	1	0	1
92-संस्कृति विभाग	26649	11392	20200	12501	22203	12501	16250	27865
94-सिचाई विभाग (निर्माण कार्य)	12456	200	10000	200	10000	200	10000	200
95-उत्तरांचल विकास विभाग	2108328	0	0	0	0	0	0	0
कुल योग :	22156593	67225915	28363691	67339111	34221612	80648041	25906808	73806412



नत्थी-8

31 मार्च, 2001 को प्रवृत्त तथा उस दिनांक तक राज्य सरकार द्वारा दी गयी प्रत्याभूतियों का विवरण					
(हजार रूपयों में)					
क्रम संख्या	विभाग	प्रत्याभूति की अधिकतम धनराशि	31 मार्च, 2001 को अदत्त प्रत्याभूति की धनराशि	31 मार्च, 2001 की प्रत्याभूति की धनराशि पर देय ब्याज की धनराशि	पृष्ठ संख्या
1	2	3	4	5	6
1	आवास विभाग	5704537	1732901	321549	2
2	उद्योग विभाग	19684486	15996019	638848	3
3	उद्योग (चीनी उद्योग) विभाग	12003956	5139835	351010	4
4	ऊर्जा विभाग	31999961	14722780	4917400	4
5	उद्यान एवं खाद्य प्रसंस्करण विभाग	5751	5551	13674	4
6	खाद्य तथा रसद विभाग	443000	30177	432	4
7	गन्ना विकास विभाग	699800	444495	199558	4
8	ग्राम्य विकास विभाग	3401990	141918	48964	5
9	चिकित्सा विभाग	50000	29263	6649	5
10	दुग्ध विकास विभाग	1298295	35405	0	5
11	नगर विकास विभाग	491537	78513	4951	5
12	नगरीय रोजगार एवं गरीबी उन्मूलन विभाग	2270581	170384	0	5
13	परिवहन विभाग	1211700	912145	79561	5
14	अल्प संख्यक एवं मुस्लिम वक्फ विभाग	597007	594936	4448	5
15	सहकारिता विभाग	39143725	24018639	265500	6
16	समाज कल्याण विभाग	562309	3782	0	6
17	पिछड़ा वर्ग कल्याण विभाग	526504	148558	2974	6
राज्य सरकार द्वारा दी गई प्रत्याभूतियों का कुल योग		120095139	64205301	6855518	

## नत्थी-8 (क्रमशः)

प्रत्याभूतियों का विस्तृत विवरण				
(हजार रूपयों में)				
क्रम संख्या	संस्था/उपक्रम का नाम जिसकी ओर से प्रत्याभूति दी गई है	प्रत्याभूति की अधिकतम धनराशि	31 मार्च, 2001 को अदत्त प्रत्याभूति की धनराशि	31 मार्च, 2001 को प्रत्याभूति की धनराशि पर देय ब्याज की धनराशि
1	2	3	4	5
<b>आवास विभाग</b>				
1	उत्तर प्रदेश आवास एवं विकास परिषद्, लखनऊ	800056	85326	0
2	विकास प्राधिकरण, आगरा	253835	0	0
3	विकास प्राधिकरण, रायबरेली	66784	11524	0
4	विकास प्राधिकरण, कानपुर	371172	107045	0
5	विकास प्राधिकरण, गाजियाबाद	687976	439216	0
6	विकास प्राधिकरण, इलाहाबाद	219754	88897	187835
7	विकास प्राधिकरण, गोरखपुर	244298	48	0
8	विकास प्राधिकरण, अलीगढ़	22913	13185	0
9	विकास प्राधिकरण, लखनऊ	1173978	604229	0
10	विकास प्राधिकरण, मेरठ	1578196	218397	60589
11	विकास प्राधिकरण, मुरादाबाद	102300	88996	0
12	विकास प्राधिकरण, फैजाबाद	23171	5181	0
13	विकास प्राधिकरण, बुलन्दशहर	49979	34413	73125
14	उ.प्र सहकारी आवास संघ लि., लखनऊ	100000	29919	0
15	विकास प्राधिकरण, शुक्लागंज, उन्नाव	10125	6525	0
योग		5704537	1732901	321549

प्रत्याभूतियों का विस्तृत विवरण				
(हजार रूपयों में)				
क्रम संख्या	संस्था/उपक्रम का नाम जिसकी ओर से प्रत्याभूति दी गई है	प्रत्याभूति की अधिकतम धनराशि	31 मार्च, 2001 को अदत्त प्रत्याभूति की धनराशि	31 मार्च, 2001 को प्रत्याभूति की धनराशि पर देय ब्याज की धनराशि
1	2	3	4	5
<b>उद्योग विभाग</b>				
1	उत्तर प्रदेश राज्य खनिज विकास लिमिटेड, लखनऊ	33500	33500	116000
2	उत्तर प्रदेश राज्य वस्त्र निगम, लिमिटेड, कानपुर	144000	0	0
3	प्रदेशीय इण्डस्ट्रियल एण्ड इन्वेस्टमेन्ट कारपोरेशन लिमिटेड, लखनऊ	6762700	5501600	0
4	उत्तर प्रदेश सहकारी कताई मिल्स संघ लि., कानपुर	550000	550000	192100
5	उत्तर प्रदेश राज्य कताई कम्पनी लि., कानपुर	138000	57388	0
6	उत्तर प्रदेश राज्य औद्योगिक विकास निगम लि., कानपुर	1265000	274750	0
7	उत्तर प्रदेश वित्तीय निगम लि., कानपुर	7849950	7849950	0
8	आटो टेक्टस लि. प्रतापगढ़	139600	24757	136691
9	उत्तर प्रदेश स्टेट यार्न कम्पनी लिमिटेड	350000	124283	34376
10	भदोही औद्योगिक विकास प्राधिकरण, वाराणसी	3261	253	0
11	यू. पी. इलेक्ट्रानिक्स कारपोरेशन लिमिटेड (अपद्रान इण्डिया)	327000	327000	0
12	उत्तर प्रदेश राज्य सीमेन्ट निगम	1000	0	0
13	उत्तर प्रदेश हथकरघा लिमिटेड, कानपुर	19300	19300	28668
14	यूपिका	164000	72760	73794
15	उ.प्र. लघु उद्योग लिमिटेड, कानपुर	190000	190000	26959
16	ग्रेटर नोएडा	697175	697175	0
17	उ.प्र. खादी तथा ग्रामोद्योग बोर्ड, लखनऊ	1050000	273303	30260
योग		19684486	15996019	638848

नत्थी-8 (क्रमशः)

4

प्रत्याभूतियों का विस्तृत विवरण				
(हजार रूपया में)				
क्रम संख्या	संस्था/उपक्रम का नाम जिसकी ओर से प्रत्याभूति दी गई है	प्रत्याभूति की अधिकतम धनराशि	31 मार्च, 2001 को अदत्त प्रत्याभूति की धनराशि	31 मार्च, 2001 को प्रत्याभूति की धनराशि पर देय ब्याज की धनराशि
1	2	3	4	5
<b>उद्योग (चीनी उद्योग) विभाग</b>				
1	उत्तर प्रदेश राज्य चीनी निगम लिमिटेड, लखनऊ	5812909	3547770	278219
2	उत्तर प्रदेश राज्य चीनी मिल संघ लिमिटेड, लखनऊ	6191047	1592065	72791
	योग	<b>12003956</b>	<b>5139835</b>	<b>351010</b>
<b>ऊर्जा विभाग</b>				
1	उत्तर प्रदेश पावर कारपोरेशन लि.	28056361	10779180	4917400
2	उत्तर प्रदेश राज्य विद्युत उत्पादन निगम	3943600	3943600	0
	योग	<b>31999961</b>	<b>14722780</b>	<b>4917400</b>
<b>उद्यान एवं खाद्य प्रसंस्करण विभाग</b>				
1	यू. पी. हार्टिको	5751	5551	13674
	योग	<b>5751</b>	<b>5551</b>	<b>13674</b>
<b>खाद्य तथा रसद विभाग</b>				
1	उ.प्र. राज्य कर्मचारी कल्याण निगम	20000	15100	0
2	पश्चिमी क्षेत्रीय विकास निगम, बरेली तथा लखनऊ मण्डल विकास निगम, लखनऊ	10000	15077	432
3	उ.प्र.राज्य खाद्य एवं आवश्यक वस्तु नि.लि.	413000	0	0
	योग	<b>443000</b>	<b>30177</b>	<b>432</b>
<b>गन्ना विकास विभाग</b>				
1	उत्तर प्रदेश (पूर्व) गन्ना बीज एवं विकास निगम, लिमिटेड, देवरिया	29800	17462	4610
2	उत्तर प्रदेश (मध्य) गन्ना बीज एवं विकास निगम, लिमिटेड, लखनऊ	50000	4620	0
3	उत्तर प्रदेश (रूहेल खण्ड तराई) गन्ना बीज एवं विकास निगम, लिमिटेड, बरेली	200000	54532	13008
4	उत्तर प्रदेश (पश्चिम) गन्ना बीज एवं विकास निगम, मुजफ्फर नगर	120000	67881	1840
5	उत्तर प्रदेश सहकारी गन्ना समिति संघ लिमिटेड, लखनऊ	300000	300000	180100
	योग	<b>699800</b>	<b>444495</b>	<b>199558</b>

प्रत्याभूतियों का विस्तृत विवरण				
(हजार रूपयों में)				
क्रम संख्या	संस्था/उपक्रम का नाम जिसकी ओर से प्रत्याभूति दी गई है	प्रत्याभूति की अधिकतम धनराशि	31 मार्च, 2001 को अदत्त प्रत्याभूति की धनराशि	31 मार्च, 2001 को प्रत्याभूति की धनराशि पर देय ब्याज की धनराशि
1	2	3	4	5
<b>ग्राम्य विकास विभाग</b>				
	1 उत्तर प्रदेश ग्रामीण आवास परिषद्, लखनऊ	3401990	141918	48964
	योग	3401990	141918	48964
<b>चिकित्सा विभाग</b>				
	1 संजय गांधी स्नातकोत्तर आयुर्विज्ञान संस्थान, लखनऊ	50000	29263	6649
	योग	50000	29263	6649
<b>दुग्ध विकास विभाग</b>				
	1 उत्तर प्रदेश सहकारी डेरी फडरेशन लिमिटेड, लखनऊ	1298295	35405	0
	योग	1298295	35405	0
<b>नगर विकास विभाग</b>				
	1 उत्तर प्रदेश जल निगम लिमिटेड, लखनऊ / स्थानीय निकाय/जल संस्थान	491126	78513	4951
	2 नगरपालिका, शुक्लागंज, उन्नाव	411	0	0
	योग	491537	78513	4951
<b>नगरीय रोजगार एवं गरीबी उन्मूलन विभाग</b>				
	1 राज्य नागर विकास अभिकरण, उत्तर प्रदेश, लखनऊ	2270581	170384	0
	योग	2270581	170384	0
<b>परिवहन विभाग</b>				
	1 उत्तर प्रदेश राज्य सड़क परिवहन निगम लि. लखनऊ	1211700	912145	79561
	योग	1211700	912145	79561
<b>अल्प संख्यक कल्याण एवं मुरिलफ वक्फ विभाग</b>				
	1 राष्ट्रीय अल्पसंख्यक विकास एवं वित्त निगम	597007	594936	4448
	योग	597007	594936	4448

प्रत्याभूतियों का विस्तृत विवरण				
(हजार रूपयों में)				
क्रम संख्या	संस्था/उपक्रम का नाम जिसकी ओर से प्रत्याभूति दी गई है	प्रत्याभूति की अधिकतम धनराशि	31 मार्च, 2001 को अदत्त प्रत्याभूति की धनराशि	31 मार्च, 2001 को प्रत्याभूति की धनराशि पर देय ब्याज की धनराशि
1	2	3	4	5
<b>सहकारिता विभाग</b>				
	1 उत्तर प्रदेश सहकारी बैंक लिमिटेड, लखनऊ	7604200	1597300	265500
	2 उत्तर प्रदेश राज्य सहकारी कृषि एवं ग्राम्य विकास लिमिटेड, लखनऊ	31200000	22392505	0
	3 उ.प्र. कोआपरेटिव फेडरेशन लि. निगम लखनऊ	172900	27900	0
	4 उ.प्र. राज्य भण्डागार निगम लखनऊ	166625	934	0
	योग	<b>39143725</b>	<b>24018639</b>	<b>265500</b>
<b>समाज कल्याण विभाग</b>				
	1 उत्तर प्रदेश तराई अनुसूचित जनजाति विकास निगम लिमिटेड, लखनऊ	544657	0	0
	2 उत्तर प्रदेश समाज कल्याण निर्माण निगम लिमिटेड	17652	3782	0
	योग	<b>562309</b>	<b>3782</b>	<b>0</b>
<b>पिछड़ा वर्ग कल्याण विभाग</b>				
	1 उत्तर प्रदेश पिछड़ी जाति वित्त एवं विकास निगम लिमिटेड, लखनऊ	526504	148558	2974
	योग	<b>526504</b>	<b>148558</b>	<b>2974</b>
	राज्य सरकार द्वारा दी गई प्रत्याभूतियों का कुल योग	<b>120095139</b>	<b>64205301</b>	<b>6855518</b>

नत्थी-9

"राज्य कर्मचारियों के वेतन एवं भत्तों पर होने वाले व्यय की अनुसूची"

(धनराशि हजार रूपयों में)

अनुदान संख्या व नाम	मद	वास्तविक आँकड़े 2000-01		आय-व्ययक अनुमान 2001-02		पुनरीक्षित अनुमान 2001-02		आय-व्ययक अनुमान 2002-03	
		आयोजनागत	आयोजनेतर	आयोजनागत	आयोजनेतर	आयोजनागत	आयोजनेतर	आयोजनागत	आयोजनेतर
1	2	3	4	5	6	7	8	9	10
1 आबकारी विभाग	मूल वेतन	0	142950	0	162485	0	140646	0	140646
	महंगाई भत्ता	0	57096	0	70702	0	63290	0	70324
	अन्य भत्ते	0	8527	0	14624	0	14624	0	13588
	योग	0	208573	0	247811	0	218560	0	224558
2 आवास विभाग	मूल वेतन	0	64957	0	79484	0	70800	0	70800
	महंगाई भत्ता	0	30512	0	35768	0	31860	0	35400
	अन्य भत्ते	0	7259	0	5034	0	5034	0	6372
	योग	0	102728	0	120286	0	107694	0	112572
3 उद्योग विभाग (लघु उद्योग एवं निर्यात प्रोत्साहन)	मूल वेतन	2717	184715	14881	183949	1226	193546	1226	193546
	महंगाई भत्ता	1135	77120	6242	80060	552	87096	613	96774
	अन्य भत्ते	224	18015	1661	16012	1691	16012	111	18875
	योग	4076	279850	22784	280021	3469	296654	1950	309195
4 उद्योग विभाग (खाने और खनिज)	मूल वेतन	0	45105	0	38235	0	38191	0	38191
	महंगाई भत्ता	0	19958	0	17205	0	17186	0	19096
	अन्य भत्ते	0	4510	0	3441	0	3643	0	3704
	योग	0	69573	0	58881	0	59020	0	60991
5 उद्योग विभाग (खादी एवं ग्रामोद्योग)	मूल वेतन	0	556	0	519	0	597	0	597
	महंगाई भत्ता	0	213	0	234	0	269	0	299
	अन्य भत्ते	0	89	0	47	0	74	0	72
	योग	0	858	0	800	0	940	0	968
6 उद्योग विभाग (हथकरघा उद्योग)	मूल वेतन	0	26607	0	28876	0	29204	0	29204
	महंगाई भत्ता	0	10458	0	12994	0	13142	0	14602
	अन्य भत्ते	0	3013	0	2599	0	2599	0	2628
	योग	0	40078	0	44469	0	44945	0	46434
8 उद्योग विभाग (मुद्रण तथा लेखन-सामग्री)	मूल वेतन	3965	209089	3755	213136	0	201348	0	201348
	महंगाई भत्ता	1572	82747	1689	53408	0	90606	0	100675
	अन्य भत्ते	369	21180	338	19181	338	19181	0	19877
	योग	5906	313016	5782	285725	338	311135	0	321900
9 ऊर्जा विभाग	मूल वेतन	0	35187	0	39358	0	35815	0	35815
	महंगाई भत्ता	0	14526	0	17711	0	16117	0	17908
	अन्य भत्ते	0	3820	0	3452	0	4064	0	3771
	योग	0	53533	0	60521	0	55996	0	57494

## नत्थी-9

"राज्य कर्मचारियों के वेतन एवं भत्तों पर होने वाले व्यय की अनुसूची"

(धनराशि हजार रूपयों में)

अनुदान संख्या व नाम	मद	वास्तविक आँकड़े 2000-01		आय-व्ययक अनुमान 2001-02		पुनरीक्षित अनुमान 2001-02		आय-व्ययक अनुमान 2002-03	
		आयोजनागत	आयोजनेतर	आयोजनागत	आयोजनेतर	आयोजनागत	आयोजनेतर	आयोजनागत	आयोजनेतर
1	2	3	4	5	6	7	8	9	10
10 कृषि तथा अन्य सम्बद्ध विभाग (औद्योगिक विकास)	मूल वेतन	1424	340026	2435	241990	2005	246250	2205	233627
	महंगाई भत्ता	800	134191	1072	108958	902	110812	1103	116814
	अन्य भत्ते	67	26714	168	17509	168	17509	153	19030
	योग	2291	500931	3675	368457	3075	374571	3461	369471
11 कृषि तथा अन्य सम्बद्ध विभाग (कृषि)	मूल वेतन	95355	1000752	86988	1275152	83327	1371547	82647	1371547
	महंगाई भत्ता	14590	439237	41601	552574	37497	617197	41324	685775
	अन्य भत्ते	6118	83427	7070	114842	7070	117091	6552	125359
	योग	116063	1523416	135659	1942568	127894	2105835	130523	2182681
12 कृषि तथा अन्य सम्बद्ध विभाग (भूमि विकास एवं जल संस मूल वेतन	महंगाई भत्ता	376178	0	178223	0	178223	0	98700	0
	अन्य भत्ते	71409	0	80200	0	80200	0	49350	0
	योग	13732	0	16040	0	16040	0	9884	0
	योग	461319	0	274463	0	274463	0	157934	0
13 कृषि तथा अन्य सम्बद्ध विभाग (ग्राम्य विकास)	मूल वेतन	697	1938944	2796	1849160	2232	1785058	3385	1848423
	महंगाई भत्ता	29	791630	857	831720	1005	803277	1638	924214
	अन्य भत्ते	6	113074	200	167932	200	167949	359	115920
	योग	732	2843648	3853	2848812	3437	2756284	5382	2888557
14 कृषि तथा अन्य सम्बद्ध विभाग (पंचायती राज)	मूल वेतन	1054	3419919	3319	3170695	0	2373587	0	2373807
	महंगाई भत्ता	358	1454539	1493	1426810	0	1068116	0	1186907
	अन्य भत्ते	38	200189	249	222378	249	222391	0	167355
	योग	1450	5074647	5061	4819883	249	3664094	0	3728069
15 कृषि तथा अन्य सम्बद्ध विभाग (पशुधन)	मूल वेतन	20936	716655	21718	779566	19291	834609	19291	834609
	महंगाई भत्ता	10663	314400	9772	346959	8681	375574	9646	417305
	अन्य भत्ते	1802	36561	1814	70160	1814	70160	2147	41168
	योग	33401	1067616	33304	1196685	29786	1280343	31084	1293082
16 कृषि तथा अन्य सम्बद्ध विभाग (दुग्धशाला विकास)	मूल वेतन	0	36856	0	40624	0	31457	0	36600
	महंगाई भत्ता	0	17084	0	18280	0	14156	0	18300
	अन्य भत्ते	0	2572	0	3769	0	3769	0	3700
	योग	0	56512	0	62673	0	49382	0	58600
17 कृषि तथा अन्य सम्बद्ध विभाग (घत्ता)	मूल वेतन	2798	72443	2941	80406	441	83851	441	83851
	महंगाई भत्ता	1038	27926	1340	36181	198	37733	221	41926
	अन्य भत्ते	167	4812	265	7245	265	7245	50	6407
	योग	4003	105181	4546	123832	904	128829	712	132184

अनुदान संख्या व नाम	मद	वास्तविक आँकड़े 2000-01		आय-व्यय अनुमान 2001-02		पुनरीक्षित अनुमान 2001-02		आय-व्यय अनुमान 2002-03	
		आयोजनागत	आयोजनेतर	आयोजनागत	आयोजनेतर	आयोजनागत	आयोजनेतर	आयोजनागत	आयोजनेतर
1	2	3	4	5	6	7	8	9	10
18 कृषि तथा अन्य सम्बद्ध विभाग (सहकारिता)	मूल वेतन	16886	152372	3600	175713	0	181362	0	178856
	महंगाई भत्ता	982	64273	1620	79071	0	80965	0	89430
	अन्य भत्ते	138	13786	324	16411	324	18204	0	16530
	योग	18006	230431	5544	271195	324	280531	0	284816
19 कार्मिक विभाग (प्रशिक्षण तथा अन्य व्यय)	मूल वेतन	0	6135	0	3601	0	6036	0	6036
	महंगाई भत्ता	0	2215	0	1620	0	2716	0	3018
	अन्य भत्ते	0	321	0	323	0	730	0	698
	योग	0	8671	0	5544	0	9482	0	9752
20 कार्मिक विभाग (लोक सेवा आयोग एवं लोक सेवा अधिकार)	मूल वेतन	0	37910	0	43459	0	40260	0	40260
	महंगाई भत्ता	0	15652	0	19566	0	18117	0	20130
	अन्य भत्ते	0	5244	0	3911	0	3911	0	5372
	योग	0	58806	0	66936	0	62288	0	65762
21 खाद्य तथा रसद विभाग	मूल वेतन	0	513912	0	564044	0	554221	0	553844
	महंगाई भत्ता	0	221269	0	252453	0	249399	0	276923
	अन्य भत्ते	0	62901	0	50431	0	50452	0	50379
	योग	0	798082	0	866928	0	854072	0	881146
22 खेल विभाग	मूल वेतन	0	31448	0	35840	0	30840	0	30840
	महंगाई भत्ता	0	12989	0	16128	0	13878	0	15420
	अन्य भत्ते	0	2523	0	3226	0	3226	0	2784
	योग	0	46960	0	55194	0	47944	0	49044
23 गन्ना विकास विभाग (गन्ना)	मूल वेतन	0	258394	0	292363	0	271681	0	271781
	महंगाई भत्ता	0	106246	0	131562	0	122257	0	135892
	अन्य भत्ते	0	20613	0	26312	0	26312	0	25858
	योग	0	385253	0	450237	0	420250	0	433531
24 गन्ना विकास विभाग (चीनी उद्योग)	मूल वेतन	0	27432	0	30533	0	28332	0	28332
	महंगाई भत्ता	0	11202	0	13540	0	12749	0	14166
	अन्य भत्ते	0	2253	0	2748	0	2748	0	2811
	योग	0	40887	0	46821	0	43829	0	45309
25 गृह विभाग (कारागार)	मूल वेतन	0	402779	0	423285	0	406100	0	406100
	महंगाई भत्ता	0	158102	0	190479	0	182745	0	203050
	अन्य भत्ते	0	14477	0	38514	0	38514	0	37050
	योग	0	575358	0	652278	0	627359	0	646200

## नत्थी-9

"राज्य कर्मचारियों के वेतन एवं भत्तों पर होने वाले व्यय की अनुसूची"

(घनराशि हजार रूपयों में)

अनुदान संख्या व नाम	मद	वास्तविक आँकड़े 2000-01		आय-व्ययक अनुमान 2001-02		पुनरीक्षित अनुमान 2001-02		आय-व्ययक अनुमान 2002-03	
		आयोजनागत	आयोजनेतर	आयोजनागत	आयोजनेतर	आयोजनागत	आयोजनेतर	आयोजनागत	आयोजनेतर
1	2	3	4	5	6	7	8	9	10
26 गृह विभाग (पुलिस)	मूल वेतन	0	11999366	0	11125085	0	11180666	0	11180666
	महंगाई भत्ता	0	4663362	0	4953230	0	4954799	0	5505335
	अन्य भत्ते	0	1173976	0	1004569	0	1080647	0	1175618
	योग	0	17836704	0	17082884	0	17216112	0	17861619
27 गृह विभाग (नागरिक सुरक्षा)	मूल वेतन	0	179112	0	212253	0	188100	0	188100
	महंगाई भत्ता	0	76524	0	95515	0	84645	0	94050
	अन्य भत्ते	0	15918	0	19192	0	19192	0	17022
	योग	0	271554	0	326960	0	291937	0	299172
28 गृह विभाग (राजनैतिक पेंशन तथा अन्य व्यय)	मूल वेतन	0	107485	0	146010	0	115191	0	115191
	महंगाई भत्ता	0	44368	0	65704	0	51836	0	57596
	अन्य भत्ते	0	8194	0	13296	0	13296	0	10522
	योग	0	160047	0	225010	0	180323	0	183309
29 गोपन विभाग (राज्यपाल सचिवालय)	मूल वेतन	0	11624	0	13712	0	13712	0	13822
	महंगाई भत्ता	0	4607	0	5975	0	5975	0	6695
	अन्य भत्ते	0	684	0	1599	0	1599	0	1612
	योग	0	16915	0	21286	0	21286	0	22129
30 गोपन विभाग (राजस्व विशिष्ट अभिसूचना निदेशालय तथा अन्य व्यय)	मूल वेतन	0	3920	0	4375	0	4000	0	4000
	महंगाई भत्ता	0	1185	0	1969	0	1800	0	2000
	अन्य भत्ते	0	322	0	525	0	525	0	480
	योग	0	5427	0	6869	0	6325	0	6480
31 चिकित्सा विभाग (चिकित्सा शिक्षा एवं प्रशिक्षण)	मूल वेतन	0	7896	0	16426	0	325210	0	281710
	महंगाई भत्ता	0	2537	0	7396	0	146345	0	140855
	अन्य भत्ते	0	1042	0	1485	0	1485	0	50099
	योग	0	11475	0	25307	0	473040	0	472664
32 चिकित्सा विभाग (एलोपैथी चिकित्सा)	मूल वेतन	85793	3426627	139734	3037328	25118	3328731	17467	3392862
	महंगाई भत्ता	33879	1374455	62630	1362802	11253	1497932	8048	1696432
	अन्य भत्ते	6778	246970	12575	273361	12575	273361	1558	310580
	योग	126450	5048052	214939	4673491	48946	5100024	27073	5399874
33 चिकित्सा विभाग (आयुर्वेदिक एवं यूनानी चिकित्सा)	मूल वेतन	45965	753913	60028	630911	0	714086	0	714086
	महंगाई भत्ता	17983	265326	26323	283415	0	321339	0	357044
	अन्य भत्ते	3677	49174	4799	57092	4799	57092	0	64223

राज्य कर्मचारियों के वेतन एवं भत्तों पर होने वाले व्यय का अनुसूचा

(धनराशि हजार रूपयों में)

अनुदान संख्या व नाम	मद	वास्तविक आँकड़े 2000-01		आय-व्ययक अनुमान 2001-02		पुनरीक्षित अनुमान 2001-02		आय-व्ययक अनुमान 2002-03	
		आयोजनागत	आयोजनेतर	आयोजनागत	आयोजनेतर	आयोजनागत	आयोजनेतर	आयोजनागत	आयोजनेतर
1	2	3	4	5	6	7	8	9	10
34 चिकित्सा विभाग (होम्योपैथी चिकित्सा)	मूल वेतन	28370	276318	39000	310552	0	341900	0	341900
	महंगाई भत्ता	11986	105122	17550	139748	0	153856	0	170950
	अन्य भत्ते	2528	17978	3510	27945	3510	28055	0	30995
	योग	42884	399418	60060	478245	3510	523811	0	543845
35 चिकित्सा विभाग (परिवार कल्याण)	मूल वेतन	1692460	0	1418418	0	1665707	0	1665707	0
	महंगाई भत्ता	579012	0	589737	0	749569	0	832855	0
	अन्य भत्ते	128955	0	383255	0	383255	0	149885	0
	योग	2400427	0	2391410	0	2798531	0	2648447	0
36 चिकित्सा विभाग (सार्वजनिक स्वास्थ्य)	मूल वेतन	1848	733414	5717	775203	590000	370512	0	960512
	महंगाई भत्ता	786	284363	2571	349152	265500	166731	0	480257
	अन्य भत्ते	165	64262	515	69776	515	69776	0	86646
	योग	2799	1082039	8803	1194131	856015	607019	0	1527415
37 नगर विकास विभाग	मूल वेतन	223	21942	185	18096	50	17709	50	17709
	महंगाई भत्ता	96	7116	74	8142	23	7970	25	8855
	अन्य भत्ते	13	2173	17	1629	17	1629	17	1594
	योग	332	31231	276	27867	90	27308	92	28158
38 नागरिक उड्डयन विभाग	मूल वेतन	0	14450	0	16024	0	15555	0	15555
	महंगाई भत्ता	0	5610	0	7211	0	7000	0	7778
	अन्य भत्ते	0	5672	0	5988	0	5512	0	5843
	योग	0	25732	0	29223	0	28067	0	29176
39 भाषा विभाग	मूल वेतन	0	624	0	605	0	500	0	500
	महंगाई भत्ता	0	242	0	263	0	226	0	250
	अन्य भत्ते	0	66	0	64	0	64	0	50
	योग	0	932	0	932	0	790	0	800
40 नियोजन विभाग	मूल वेतन	4657	155387	8132	184142	5375	158500	5675	180300
	महंगाई भत्ता	1823	63722	3660	133658	2419	71325	2838	90150
	अन्य भत्ते	896	17433	732	22072	732	22772	611	18263
	योग	7376	236542	12524	339872	8526	252597	9124	288713
41 निर्वाचन विभाग	मूल वेतन	0	44810	0	68857	0	60607	0	60607
	महंगाई भत्ता	0	17470	0	24231	0	27270	0	30301
	अन्य भत्ते	0	3349	0	4865	0	4865	0	4865
	योग	0	65629	0	97953	0	92742	0	95773

## नत्थी-9

"राज्य कर्मचारियों के वेतन एवं भत्तों पर होने वाले व्यय की अनुसूची"

(घनराशि हजार रूपयों में)

अनुदान संख्या व नाम	मद	वास्तविक आँकड़े 2000-01		आय-व्यय अनुमान 2001-02		पुनरीक्षित अनुमान 2001-02		आय-व्यय अनुमान 2002-03	
		आयोजनागत	आयोजनेतर	आयोजनागत	आयोजनेतर	आयोजनागत	आयोजनेतर	आयोजनागत	आयोजनेतर
1	2	3	4	5	6	7	8	9	10
42 न्याय विभाग	मूल वेतन	0	1389848	67706	1741986	80000	1575781	80000	1575786
	महंगाई भत्ता	0	569620	25727	783386	36000	709064	40000	787896
	अन्य भत्ते	0	171526	10230	176879	10230	176916	7200	161740
	योग	0	2130994	103663	2702251	126230	2461761	127200	2525422
43 परिवहन विभाग	मूल वेतन	0	145077	0	157650	0	133578	0	133578
	महंगाई भत्ता	0	56128	0	60000	0	60111	0	66789
	अन्य भत्ते	0	13332	0	14189	0	14189	0	12059
	योग	0	214537	0	231839	0	207878	0	212426
44 पर्यटन विभाग	मूल वेतन	0	27069	0	22089	3200	22640	3200	22640
	महंगाई भत्ता	0	10665	0	9940	1440	10189	1600	11320
	अन्य भत्ते	0	3197	0	1989	288	1989	288	2580
	योग	0	40931	0	34018	4928	34818	5088	36540
45 पर्यावरण विभाग	मूल वेतन	0	2488	0	3442	0	3520	0	3501
	महंगाई भत्ता	0	866	0	1550	0	1584	0	1751
	अन्य भत्ते	0	338	0	310	0	310	0	416
	योग	0	3692	0	5302	0	5414	0	5668
46 प्रशासनिक सुधार विभाग	मूल वेतन	0	6038	60000	17629	0	4913	0	4913
	महंगाई भत्ता	0	2417	24300	7899	0	2211	0	2457
	अन्य भत्ते	0	749	5400	1602	5400	1602	0	590
	योग	0	9204	89700	27130	5400	8726	0	7960
47 प्राविधिक शिक्षा विभाग	मूल वेतन	1088	225106	1190	215750	2628	217688	5469	217688
	महंगाई भत्ता	468	93038	582	97085	1183	97960	2735	108845
	अन्य भत्ते	14	14102	242	19985	243	20565	589	20411
	योग	1570	332246	2014	332820	4054	336213	8793	346944
48 मुस्लिम वक्फ विभाग	मूल वेतन	0	21754	0	26250	0	23589	0	23589
	महंगाई भत्ता	0	8663	0	10698	0	10616	0	11795
	अन्य भत्ते	0	1963	0	2363	0	2363	0	2540
	योग	0	32380	0	39311	0	36568	0	37924
49 महिला एवं बाल कल्याण विभाग	मूल वेतन	277408	102856	441042	102334	369951	104614	368150	104614
	महंगाई भत्ता	102751	40782	199368	46052	166479	47077	184475	52307
	अन्य भत्ते	92488	11654	40331	9396	40332	9396	34416	9415
	योग	472647	155292	680741	157782	576762	161087	587041	166336

**नर्था-9**

**"राज्य कर्मचारियों के वेतन एवं भत्तों पर होने वाले व्यय की अनुसूची"**

(धनराशि हजार रूपयों में)

अनुदान सख्या व नाम	मद	वास्तविक आँकड़े 2000-01		आय-व्ययक अनुमान 2001-02		पुनरीकृत अनुमान 2001-02		आय-व्ययक अनुमान 2002-03	
		आयोजनागत	आयोजनेतर	आयोजनागत	आयोजनेतर	आयोजनागत	आयोजनेतर	आयोजनागत	आयोजनेतर
1	2	3	4	5	6	7	8	9	10
50 राजस्व विभाग (जिला प्रशासन)	मूल वेतन	0	775782	0	946220	0	895000	0	895000
	महंगाई भत्ता	0	353096	0	425799	0	402750	0	447500
	अन्य भत्ते	0	45035	0	85159	0	85159	0	81900
	<b>योग</b>	<b>0</b>	<b>1173913</b>	<b>0</b>	<b>1457178</b>	<b>0</b>	<b>1382909</b>	<b>0</b>	<b>1424400</b>
51 राजस्व विभाग (देवी विपत्तियों के संबंध में राहत)	मूल वेतन	0	0	0	141	0	145	0	145
	महंगाई भत्ता	0	0	0	63	0	65	0	73
	अन्य भत्ते	0	0	0	13	0	13	0	17
	<b>योग</b>	<b>0</b>	<b>0</b>	<b>0</b>	<b>217</b>	<b>0</b>	<b>223</b>	<b>0</b>	<b>235</b>
52 राजस्व विभाग (राजस्व परिषद तथा अन्य व्यय)	मूल वेतन	575502	2975354	843597	3429801	0	3354953	0	3427953
	महंगाई भत्ता	228859	1149296	379618	1430357	0	1541230	0	1713977
	अन्य भत्ते	21562	117401	59540	262617	59540	262617	0	282956
	<b>योग</b>	<b>825923</b>	<b>4242051</b>	<b>1282755</b>	<b>5122775</b>	<b>59540</b>	<b>5158800</b>	<b>0</b>	<b>5424886</b>
54 लोक निर्माण विभाग (अधिष्ठान)	मूल वेतन	3221	2377155	4636	2310000	3180	2230944	3180	2230944
	महंगाई भत्ता	1497	974634	2041	1039500	1431	1003925	1590	1115472
	अन्य भत्ते	34	195856	417	207900	417	207900	286	200785
	<b>योग</b>	<b>4752</b>	<b>3547645</b>	<b>7094</b>	<b>3557400</b>	<b>5028</b>	<b>3442769</b>	<b>5056</b>	<b>3547201</b>
59 लोक निर्माण विभाग (राज्य सम्पत्ति निदेशालय)	मूल वेतन	0	108202	0	54711	0	56899	0	56899
	महंगाई भत्ता	0	54358	0	24619	0	25605	0	28450
	अन्य भत्ते	0	1464	0	4923	0	4923	0	5110
	<b>योग</b>	<b>0</b>	<b>164024</b>	<b>0</b>	<b>84253</b>	<b>0</b>	<b>87427</b>	<b>0</b>	<b>90459</b>
60 वन विभाग	मूल वेतन	3949	638254	1480	626760	1220	605500	1220	605500
	महंगाई भत्ता	1693	274248	634	282033	549	272475	610	302750
	अन्य भत्ते	138	44584	142	26250	142	26250	113	33600
	<b>योग</b>	<b>5780</b>	<b>957086</b>	<b>2256</b>	<b>935043</b>	<b>1911</b>	<b>904225</b>	<b>1943</b>	<b>941850</b>
61 वित्त विभाग (ऋण सेवा तथा अन्य व्यय)	मूल वेतन	0	729	0	3453	0	4122	0	4122
	महंगाई भत्ता	0	345	0	1538	0	1855	0	2061
	अन्य भत्ते	0	105	0	200	0	578	0	774
	<b>योग</b>	<b>0</b>	<b>1179</b>	<b>0</b>	<b>5191</b>	<b>0</b>	<b>6555</b>	<b>0</b>	<b>6957</b>
63 वित्त विभाग (कोषागार तथा लेखा प्रशासन)	मूल वेतन	0	269810	0	363150	0	286492	0	286492
	महंगाई भत्ता	0	108199	0	143975	0	128921	0	143247
	अन्य भत्ते	0	21577	0	32833	0	32833	0	26294
	<b>योग</b>	<b>0</b>	<b>399586</b>	<b>0</b>	<b>539958</b>	<b>0</b>	<b>448246</b>	<b>0</b>	<b>456033</b>

नत्थी-9

"राज्य कर्मचारियों के वेतन एवं भत्तों पर होने वाले व्यय की अनुसूची"

(धनराशि हजार रूपयों में)

अनुदान संख्या व नाम	मद	वास्तविक आँकड़े 2000-01		आय-व्ययक अनुमान 2001-02		पुनरीकृत अनुमान 2001-02		आय-व्ययक अनुमान 2002-03	
		आयोजनागत	आयोजनेतर	आयोजनागत	आयोजनेतर	आयोजनागत	आयोजनेतर	आयोजनागत	आयोजनेतर
1	2	3	4	5	6	7	8	9	10
64 वित्त विभाग (राज्य लाटरी)	मूल वेतन	0	4648	0	5016	0	3676	0	3676
	महंगाई भत्ता	0	1688	0	2257	0	1654	0	1838
	अन्य भत्ते	0	458	0	602	0	602	0	441
	योग	0	6794	0	7875	0	5932	0	5955
65 वित्त विभाग (लेखा परीक्षा, अल्प बचत आदि)	मूल वेतन	1920	284926	1902	294010	2028	305533	2028	305163
	महंगाई भत्ता	0	104084	0	132309	913	137489	1014	152582
	अन्य भत्ते	1	22924	0	26505	0	29572	0	28021
	योग	1921	411934	1902	452824	2941	472594	3042	485766
66 वित्त विभाग (सामूहिक बीमा)	मूल वेतन	0	3551	0	4044	0	4044	0	4044
	महंगाई भत्ता	0	1469	0	1820	0	1820	0	2022
	अन्य भत्ते	0	488	0	485	0	485	0	485
	योग	0	5508	0	6349	0	6349	0	6551
67 विधान परिषद सचिवालय	मूल वेतन	0	23193	0	25658	0	25658	0	28223
	महंगाई भत्ता	0	8252	0	10458	0	10458	0	12903
	अन्य भत्ते	0	10867	0	11758	0	11758	0	11790
	योग	0	42312	0	47874	0	47874	0	52916
68 विधान सभा सचिवालय	मूल वेतन	0	43230	0	54222	0	52722	0	52740
	महंगाई भत्ता	0	14337	0	20925	0	20250	0	22500
	अन्य भत्ते	0	33415	0	32163	0	32163	0	32663
	योग	0	90982	0	107310	0	105135	0	107903
70 विज्ञान एवं प्रौद्योगिकी विभाग	मूल वेतन	45	5380	0	0	0	0	0	0
	महंगाई भत्ता	17	2212	0	0	0	0	0	0
	अन्य भत्ते	4	390	0	0	0	0	0	0
	योग	66	7982	0	0	0	0	0	0
71 शिक्षा विभाग (प्राथमिक शिक्षा)	मूल वेतन	55301	411554	6385	458878	1	417834	961	417834
	महंगाई भत्ता	1858	164963	2874	206488	0	188026	433	208917
	अन्य भत्ते	119	41698	575	41299	575	41299	42	39441
	योग	57278	618215	9834	706665	576	647159	1436	666192
72 शिक्षा विभाग (माध्यमिक शिक्षा)	मूल वेतन	55115	2299814	76684	1440919	0	1485325	7250	1485325
	महंगाई भत्ता	18642	928903	34418	649492	0	668397	3413	742663
	अन्य भत्ते	3757	194638	6658	132036	6866	132053	829	139193

"राज्य कर्मचारियों के वेतन एवं भत्तों पर होने वाले व्यय की अनुसूची"

(धन राशि हजार रूपयों में)

अनुदान संख्या व नाम	मद	वास्तविक आँकड़े 2000-01		आय-व्यय अनुमान 2001-02		पुनरीक्षित अनुमान 2001-02		आय-व्यय अनुमान 2002-03	
		आयोजनागत	आयोजनेतर	आयोजनागत	आयोजनेतर	आयोजनागत	आयोजनेतर	आयोजनागत	आयोजनेतर
1	2	3	4	5	6	7	8	9	10
73 शिक्षा विभाग (उच्च शिक्षा)	मूल वेतन	34109	250422	40650	307806	790	259543	4445	259543
	महंगाई भत्ता	14197	106102	18292	138513	356	116794	2145	129772
	अन्य भत्ते	3336	19589	4879	36260	4971	36260	502	31147
	<b>योग</b>	<b>51642</b>	<b>376113</b>	<b>63821</b>	<b>482579</b>	<b>6117</b>	<b>412597</b>	<b>7092</b>	<b>420462</b>
75 शिक्षा विभाग (राज्य शैक्षिक अनुसंधान एवं प्रशिक्षण परिषद)	मूल वेतन	122710	125014	141200	101440	139000	104336	139000	104336
	महंगाई भत्ता	45903	40077	51300	43543	62550	46952	69500	52169
	अन्य भत्ते	7167	6251	21380	9644	21380	9644	12510	9457
	<b>योग</b>	<b>175780</b>	<b>171342</b>	<b>213880</b>	<b>154627</b>	<b>222930</b>	<b>160932</b>	<b>221010</b>	<b>165962</b>
76 श्रम विभाग (श्रम कल्याण)	मूल वेतन	1417	365841	1574	427548	0	403788	1540	402248
	महंगाई भत्ता	544	146621	708	192431	0	181707	770	201129
	अन्य भत्ते	111	37642	142	38598	142	40057	140	41914
	<b>योग</b>	<b>2072</b>	<b>550104</b>	<b>2424</b>	<b>658577</b>	<b>142</b>	<b>625552</b>	<b>2450</b>	<b>645291</b>
77 श्रम विभाग (सेवायोजन)	मूल वेतन	31859	414910	23375	541687	21242	397873	300	419115
	महंगाई भत्ता	12088	167417	10509	243757	9559	179043	156	209560
	अन्य भत्ते	2974	31084	1905	48752	3606	48752	28	38272
	<b>योग</b>	<b>46921</b>	<b>613411</b>	<b>35789</b>	<b>834196</b>	<b>34407</b>	<b>625668</b>	<b>484</b>	<b>666947</b>
78 सचिवालय प्रशासन विभाग	मूल वेतन	0	580813	615	626431	615	590905	615	590905
	महंगाई भत्ता	0	222236	277	280678	277	264692	308	294103
	अन्य भत्ते	0	81987	55	70392	55	70392	55	87456
	<b>योग</b>	<b>0</b>	<b>885036</b>	<b>947</b>	<b>977501</b>	<b>947</b>	<b>925989</b>	<b>978</b>	<b>972464</b>
79 समाज कल्याण विभाग (विकलांग एवं पिछड़े वर्गों का कल्याण)	मूल वेतन	0	33046	0	36473	0	35555	800	35355
	महंगाई भत्ता	0	11095	0	16412	0	16000	400	17678
	अन्य भत्ते	0	2713	0	2902	0	3417	90	3206
	<b>योग</b>	<b>0</b>	<b>46854</b>	<b>0</b>	<b>55787</b>	<b>0</b>	<b>54972</b>	<b>1290</b>	<b>56239</b>
80 समाज कल्याण विभाग (समाज कल्याण एवं अनुसूचित जाति का कल्याण)	मूल वेतन	7149	150540	8629	180140	1605	156727	1605	156727
	महंगाई भत्ता	856	44884	3890	81025	723	70531	803	78330
	अन्य भत्ते	674	26459	690	16212	690	16252	166	14107
	<b>योग</b>	<b>8679</b>	<b>221883</b>	<b>13209</b>	<b>277377</b>	<b>3018</b>	<b>243510</b>	<b>2574</b>	<b>249164</b>
81 समाज कल्याण विभाग (जनजाति कल्याण)	मूल वेतन	0	24862	345	9029	0	9755	0	9755
	महंगाई भत्ता	0	8468	135	4064	0	4390	0	4878
	अन्य भत्ते	0	2465	50	821	50	821	0	948
	<b>योग</b>	<b>0</b>	<b>35795</b>	<b>530</b>	<b>13914</b>	<b>50</b>	<b>14966</b>	<b>0</b>	<b>15581</b>

## "राज्य कर्मचारियों के वेतन एवं भत्तों पर होने वाले व्यय की अनुसूची"

(धनराशि हजार रूपयों में)

अनुदान संख्या व नाम	मद	वास्तविक आँकड़े 2000-01		आय-व्ययक अनुमान 2001-02		पुनरीक्षित अनुमान 2001-02		आय-व्ययक अनुमान 2002-03	
		आयोजनागत	आयोजनेतर	आयोजनागत	आयोजनेतर	आयोजनागत	आयोजनेतर	आयोजनागत	आयोजनेतर
1	2	3	4	5	6	7	8	9	10
82 सतर्कता विभाग	मूल वेतन	0	61794	0	69561	0	62170	0	62170
	महंगाई भत्ता	0	22687	0	31303	0	27977	0	31085
	अन्य भत्ते	0	12061	0	6488	0	6488	0	8961
	योग	0	96542	0	107352	0	96635	0	102216
84 सामान्य प्रशासन विभाग	मूल वेतन	0	20809	0	7334	0	1	0	16
	महंगाई भत्ता	0	33288	0	0	0	0	0	8
	अन्य भत्ते	0	249513	0	0	0	0	0	0
	योग	0	303610	0	7334	0	1	0	24
85 सार्वजनिक उद्यम विभाग	मूल वेतन	0	3438	0	6218	0	7058	0	6795
	महंगाई भत्ता	0	1503	0	2798	0	3058	0	3238
	अन्य भत्ते	0	469	0	559	0	881	0	850
	योग	0	5410	0	9575	0	10997	0	10883
86 सूचना विभाग	मूल वेतन	799	73114	1246	75616	0	76210	1800	76210
	महंगाई भत्ता	316	28428	560	34028	0	34295	900	38106
	अन्य भत्ते	43	7170	112	6810	112	6810	260	6864
	योग	1158	108712	1918	116454	112	117315	2960	121180
87 सैनिक कल्याण विभाग	मूल वेतन	2499	30839	2563	35200	0	34500	0	34500
	महंगाई भत्ता	1046	13464	1154	15840	0	15525	0	17250
	अन्य भत्ते	199	2365	231	3170	231	3170	0	3105
	योग	3744	46668	3948	54210	231	53195	0	54855
88 संस्थागत वित्त विभाग (निदेशालय)	मूल वेतन	0	7169	0	9596	0	7301	0	7448
	महंगाई भत्ता	0	2720	0	4320	0	3285	0	3725
	अन्य भत्ते	0	1021	0	864	0	864	0	1020
	योग	0	10910	0	14780	0	11450	0	12193
89 संस्थागत वित्त विभाग (व्यापार कर)	मूल वेतन	0	816069	0	863421	0	820298	0	820298
	महंगाई भत्ता	0	331377	0	356210	0	369134	0	410099
	अन्य भत्ते	0	79938	0	77736	0	81976	0	74792
	योग	0	1227384	0	1297367	0	1271408	0	1305189
90 संस्थागत वित्त विभाग (मनोरंजन तथा बाजीकर)	मूल वेतन	0	33181	0	36778	0	40500	0	40500
	महंगाई भत्ता	0	14610	0	16550	0	18225	0	20250
	अन्य भत्ते	0	3907	0	3310	0	4010	0	3645

## "राज्य कर्मचारियों के वेतन एवं भत्तों पर होने वाले व्यय की अनुसूची"

(धनराशि हजार रूपयों में)

अनुदान संख्या व नाम	मद	वास्तविक आँकड़े 2000-01		आय व्ययक अनुमान 2001-02		पुनरीक्षित अनुमान 2001-02		आय-व्ययक अनुमान 2002-03	
		आयोजनागत	आयोजनेतर	आयोजनागत	आयोजनेतर	आयोजनागत	आयोजनेतर	आयोजनागत	आयोजनेतर
1	2	3	4	5	6	7	8	9	10
91 संस्थागत वित्त विभाग (स्टाम्प एवं पंजीकरण)	मूल वेतन	0	104286	0	141926	0	104160	0	104160
	महंगाई भत्ता	0	41350	0	63867	0	46872	0	52080
	अन्य भत्ते	0	7498	0	12774	0	12774	0	9960
	योग	0	153134	0	218567	0	163806	0	166200
92 संस्कृति विभाग	मूल वेतन	0	39720	0	38066	0	32600	112	32600
	महंगाई भत्ता	0	15780	0	17130	0	14671	50	16300
	अन्य भत्ते	0	4281	0	3426	0	3426	15	2936
	योग	0	59781	0	58622	0	50697	177	51836
93 सिंचाई विभाग (अधिष्ठान)	मूल वेतन	724796	3064748	596007	2621951	501100	2970960	501100	2970960
	महंगाई भत्ता	265549	1250702	268163	1183918	225495	1336932	250550	1485480
	अन्य भत्ते	48043	188346	53652	235964	53652	235964	36428	252107
	योग	1038388	4503796	917822	4041833	780247	4543856	788078	4708547
महायोग	मूल वेतन	4280213	4574464	4312696	44752386	3699555	43719727	3019569	44500190
	महंगाई भत्ता	1444425	18404666	1872981	19867024	1664754	19622121	1509113	22158251
	अन्य भत्ते	346337	3975613	640163	3979697	642484	4072805	265284	4151688
	योग	6070975	68124743	6825840	68599107	6006793	67414653	4793966	70810129

## “पेंशन तथा अन्य सेवानिवृत्ति हित लाभ”

(धनराशि हजार रूपये में)

वर्ष	सेवानिवृत्त राजकीय कर्मचारी	सहायता प्राप्त अशासकीय शिक्षण संस्थाओं के सेवानिवृत्त कर्मचारी	निवर्तमान उ.प्र.राज्य विद्युत परिषद् के कर्मचारियों के लिए गठित पेंशन ट्रस्ट फण्ड हेतु अनुदान	योग  (2+3+4)
1	2	3	4	5
2000-2001 (वास्तविक आँकड़ें)	18561283	3071368		21632651
2001-2002 (आय-व्ययक अनुमान)	17394548	3000001		20394549
2001-2002 (पुनरीक्षित अनुमान)	17394698	3000001	2000000	22394699
2002-2003 (आय-व्ययक अनुमान)	15549927	8029800	3036200	26615927

“आय-व्ययक 2002-2003 को संसद में प्रस्तुतीकरण के लिये अन्तिम रूप दिये जाने के बाद कतिपय लेखाशीर्षकों के अन्तर्गत महालेखाकार, उत्तर प्रदेश से प्राप्त संशोधित आँकड़ों के अनुसार स्थिति”

(धनराशि हजार रूपये में)

लेखाशीर्षक	संसद में प्रस्तुत आय-व्ययक 2002-2003 में प्रदर्शित वर्ष 2000-2001 के वास्तविक आँकड़े		महालेखाकार से प्राप्त वर्ष 2000-2001 के संशोधित आँकड़े	
	प्राप्ति	व्यय	प्राप्ति	व्यय
1	2	3	4	5
राजस्व लेखा -				
2049 - ब्याज अदायगियाँ	0	74553521	0	74728387
पूँजीलेखा -				
6003 - राज्य सरकार का आन्तरिक ऋण	213885965	174006043	214693166	173831178
6004 - केन्द्रीय सरकार से कर्ज तथा अग्रिम	25168979	12797324	25168979	15297324
लोक लेखा -				
8449 - अन्य जमा	696449	4865	-874634	4865
8658 - उचन्त लेखा	17757499	9201353	18521382	6701353

टिप्पणी - इस आय-व्ययक में, संसद में प्रस्तुत वर्ष 2000-2001 के वास्तविक आँकड़ों को यथावत् प्रदर्शित किया गया है ।

## "राज्य कर्मचारियों के वेतन एवं भत्तों पर होने वाले व्यय की अनुसूची"

(घनराशि हजार रूपयों में)

अनुदान संख्या व नाम	मद	वास्तविक आँकड़े 2000-01		आय-व्ययक अनुमान 2001-02		पुनरीक्षित अनुमान 2001-02		आय-व्ययक अनुमान 2002-03	
		आयोजनागत	आयोजनेतर	आयोजनागत	आयोजनेतर	आयोजनागत	आयोजनेतर	आयोजनागत	आयोजनेतर
1	2	3	4	5	6	7	8	9	10
64 वित्त विभाग (राज्य लाटरी)	मूल वेतन	0	4648	0	5016	0	3676	0	3676
	महंगाई भत्ता	0	1688	0	2257	0	1654	0	1838
	अन्य भत्ते	0	458	0	602	0	602	0	441
	योग	0	6794	0	7875	0	5932	0	5955
65 वित्त विभाग (लेखा परीक्षा, अल्प बचत आदि)	मूल वेतन	1920	284926	1902	294010	2028	305533	2028	305163
	महंगाई भत्ता	0	104084	0	132309	913	137489	1014	152582
	अन्य भत्ते	1	22924	0	26505	0	29572	0	28021
	योग	1921	411934	1902	452824	2941	472594	3042	485766
66 वित्त विभाग (सामूहिक बीमा)	मूल वेतन	0	3551	0	4044	0	4044	0	4044
	महंगाई भत्ता	0	1469	0	1820	0	1820	0	2022
	अन्य भत्ते	0	488	0	485	0	485	0	485
	योग	0	5508	0	6349	0	6349	0	6551
67 विधान परिषद सचिवालय	मूल वेतन	0	23193	0	25658	0	25658	0	28223
	महंगाई भत्ता	0	8252	0	10458	0	10458	0	12903
	अन्य भत्ते	0	10867	0	11758	0	11758	0	11790
	योग	0	42312	0	47874	0	47874	0	52916
68 विधान सभा सचिवालय	मूल वेतन	0	43230	0	54222	0	52722	0	52740
	महंगाई भत्ता	0	14337	0	20925	0	20250	0	22500
	अन्य भत्ते	0	33415	0	32163	0	32163	0	32663
	योग	0	90982	0	107310	0	105135	0	107903
70 विज्ञान एवं प्रौद्योगिकी विभाग	मूल वेतन	45	5380	0	0	0	0	0	0
	महंगाई भत्ता	17	2212	0	0	0	0	0	0
	अन्य भत्ते	4	390	0	0	0	0	0	0
	योग	66	7982	0	0	0	0	0	0
71 शिक्षा विभाग (प्राथमिक शिक्षा)	मूल वेतन	55301	411554	6385	458878	1	417834	961	417834
	महंगाई भत्ता	1858	164963	2874	206488	0	188026	433	208917
	अन्य भत्ते	119	41698	575	41299	575	41299	42	39441
	योग	57278	618215	9834	706665	576	647159	1436	666192
72 शिक्षा विभाग (माध्यमिक शिक्षा)	मूल वेतन	55115	2299814	76684	1440919	0	1485325	7250	1485325
	महंगाई भत्ता	18642	928903	34418	649492	0	668397	3413	742663
	अन्य भत्ते	3757	194638	6658	132036	6866	132053	829	139193

**राज्य कर्मचारियों के वेतन एवं भत्तों पर होने वाले व्यय की अनुसूची**

(धनराशि हजार रूपयों में)

अनुदान संख्या व नाम	मद	वास्तविक आँकड़े 2000-01		आय-व्यय अनुमान 2001-02		पुनरीक्षित अनुमान 2001-02		आय-व्यय अनुमान 2002-03	
		आयोजनागत	आयोजनेतर	आयोजनागत	आयोजनेतर	आयोजनागत	आयोजनेतर	आयोजनागत	आयोजनेतर
1	2	3	4	5	6	7	8	9	10
73 शिक्षा विभाग (उच्च शिक्षा)	मूल वेतन	34109	250422	40650	307806	790	259543	4445	259543
	महंगाई भत्ता	14197	106102	18292	138513	356	116794	2145	129772
	अन्य भत्ते	3336	19589	4879	36260	4971	36260	502	31147
	<b>योग</b>	<b>51642</b>	<b>376113</b>	<b>63821</b>	<b>482579</b>	<b>6117</b>	<b>412597</b>	<b>7092</b>	<b>420462</b>
75 शिक्षा विभाग (राज्य शैक्षिक अनुसंधान एवं प्रशिक्षण परिषद)	मूल वेतन	122710	125014	141200	101440	139000	104336	139000	104336
	महंगाई भत्ता	45903	40077	51300	43543	62550	46952	69500	52169
	अन्य भत्ते	7167	6251	21380	9644	21380	9644	12510	9457
	<b>योग</b>	<b>175780</b>	<b>171342</b>	<b>213880</b>	<b>154627</b>	<b>222930</b>	<b>160932</b>	<b>221010</b>	<b>165962</b>
76 श्रम विभाग (श्रम कल्याण)	मूल वेतन	1417	365841	1574	427548	0	403788	1540	402248
	महंगाई भत्ता	544	146621	708	192431	0	181707	770	201129
	अन्य भत्ते	111	37642	142	38598	142	40057	140	41914
	<b>योग</b>	<b>2072</b>	<b>550104</b>	<b>2424</b>	<b>658577</b>	<b>142</b>	<b>625552</b>	<b>2450</b>	<b>645291</b>
77 श्रम विभाग (सेवायोजन)	मूल वेतन	31859	414910	23375	541687	21242	397873	300	419115
	महंगाई भत्ता	12088	167417	10509	243757	9559	179043	156	209560
	अन्य भत्ते	2974	31084	1905	48752	3606	48752	28	38272
	<b>योग</b>	<b>46921</b>	<b>613411</b>	<b>35789</b>	<b>834196</b>	<b>34407</b>	<b>625668</b>	<b>484</b>	<b>666947</b>
78 सचिवालय प्रशासन विभाग	मूल वेतन	0	580813	615	626431	615	590905	615	590905
	महंगाई भत्ता	0	222236	277	280678	277	264692	308	294103
	अन्य भत्ते	0	81987	55	70392	55	70392	55	87456
	<b>योग</b>	<b>0</b>	<b>885036</b>	<b>947</b>	<b>977501</b>	<b>947</b>	<b>925989</b>	<b>978</b>	<b>972464</b>
79 समाज कल्याण विभाग (विकलांग एवं पिछड़े वर्गों का कल्याण)	मूल वेतन	0	33046	0	36473	0	35555	800	35355
	महंगाई भत्ता	0	11095	0	16412	0	16000	400	17678
	अन्य भत्ते	0	2713	0	2902	0	3417	90	3206
	<b>योग</b>	<b>0</b>	<b>46854</b>	<b>0</b>	<b>55787</b>	<b>0</b>	<b>54972</b>	<b>1290</b>	<b>56239</b>
80 समाज कल्याण विभाग (समाज कल्याण एवं अनुसूचित जाति का कल्याण)	मूल वेतन	7149	150540	8629	180140	1605	156727	1605	156727
	महंगाई भत्ता	856	44884	3890	81025	723	70531	803	78330
	अन्य भत्ते	674	26459	690	16212	690	16252	166	14107
	<b>योग</b>	<b>8679</b>	<b>221883</b>	<b>13209</b>	<b>277377</b>	<b>3018</b>	<b>243510</b>	<b>2574</b>	<b>249164</b>
81 समाज कल्याण विभाग (जनजाति कल्याण)	मूल वेतन	0	24862	345	9029	0	9755	0	9755
	महंगाई भत्ता	0	8468	135	4064	0	4390	0	4878
	अन्य भत्ते	0	2465	50	821	50	821	0	948
	<b>योग</b>	<b>0</b>	<b>35795</b>	<b>530</b>	<b>13914</b>	<b>50</b>	<b>14966</b>	<b>0</b>	<b>15581</b>

## "राज्य कर्मचारियों के वेतन एवं भत्तों पर होने वाले व्यय की अनुसूची"

(धनराशि हजार रूप्यों में)

अनुदान संख्या व नाम	मद	वास्तविक आँकड़े 2000-01		आय-व्यय अनुमान 2001-02		पुनरीक्षित अनुमान 2001-02		आय-व्यय अनुमान 2002-03	
		आयोजनागत	आयोजनेतर	आयोजनागत	आयोजनेतर	आयोजनागत	आयोजनेतर	आयोजनागत	आयोजनेतर
1	2	3	4	5	6	7	8	9	10
82 सतर्कता विभाग	मूल वेतन	0	61794	0	69561	0	62170	0	62170
	महंगाई भत्ता	0	22687	0	31303	0	27977	0	31085
	अन्य भत्ते	0	12061	0	6488	0	6488	0	8961
	योग	0	96542	0	107352	0	96635	0	102216
84 सामान्य प्रशासन विभाग	मूल वेतन	0	20809	0	7334	0	1	0	16
	महंगाई भत्ता	0	33288	0	0	0	0	0	8
	अन्य भत्ते	0	249513	0	0	0	0	0	0
	योग	0	303610	0	7334	0	1	0	24
85 सार्वजनिक उद्यम विभाग	मूल वेतन	0	3438	0	6218	0	7058	0	6795
	महंगाई भत्ता	0	1503	0	2798	0	3058	0	3238
	अन्य भत्ते	0	469	0	559	0	881	0	850
	योग	0	5410	0	9575	0	10997	0	10883
86 सूचना विभाग	मूल वेतन	799	73114	1246	75616	0	76210	1800	76210
	महंगाई भत्ता	316	28428	560	34028	0	34295	900	38106
	अन्य भत्ते	43	7170	112	6810	112	6810	260	6864
	योग	1158	108712	1918	116454	112	117315	2960	121180
87 सैनिक कल्याण विभाग	मूल वेतन	2499	30839	2563	35200	0	34500	0	34500
	महंगाई भत्ता	1046	13464	1154	15840	0	15525	0	17250
	अन्य भत्ते	199	2365	231	3170	231	3170	0	3105
	योग	3744	46668	3948	54210	231	53195	0	54855
88 संस्थागत वित्त विभाग (निदेशालय)	मूल वेतन	0	7169	0	9596	0	7301	0	7448
	महंगाई भत्ता	0	2720	0	4320	0	3285	0	3725
	अन्य भत्ते	0	1021	0	864	0	864	0	1020
	योग	0	10910	0	14780	0	11450	0	12193
89 संस्थागत वित्त विभाग (व्यापार कर)	मूल वेतन	0	816069	0	863421	0	820298	0	820298
	महंगाई भत्ता	0	331377	0	356210	0	369134	0	410099
	अन्य भत्ते	0	79938	0	77736	0	81976	0	74792
	योग	0	1227384	0	1297367	0	1271408	0	1305189
90 संस्थागत वित्त विभाग (मनोरंजन तथा बाजीकर)	मूल वेतन	0	33181	0	36778	0	40500	0	40500
	महंगाई भत्ता	0	14610	0	16550	0	18225	0	20250
	अन्य भत्ते	0	3907	0	3310	0	4010	0	3645

“राज्य कर्मचारियों के वेतन एवं भत्तों पर होने वाले व्यय की अनुसूची”

(धनराशि हजार रूपयों में)

अनुदान संख्या व नाम	मद	वास्तविक अॉकडे 2000-01		आय व्ययक अनुमान 2001-02		पुन रीक्षित अनुमान 2001-02		आय-व्ययक अनुमान 2002-03	
		आयोजनागत	आयोजनेतर	आयोजनागत	आयोजनेतर	आयोजनागत	आयोजनेतर	आयोजनागत	आयोजनेतर
1	2	3	4	5	6	7	8	9	10
91 संस्थागत वित्त विभाग (स्टाम्प एवं पंजीकरण)	मूल वेतन	0	104286	0	141926	0	104160	0	104160
	महंगाई भत्ता	0	41350	0	63867	0	46872	0	52080
	अन्य भत्ते	0	7498	0	12774	0	12774	0	9960
	योग	0	153134	0	218567	0	163806	0	166200
92 संस्कृति विभाग	मूल वेतन	0	39720	0	38066	0	32600	112	32600
	महंगाई भत्ता	0	15780	0	17130	0	14671	50	16300
	अन्य भत्ते	0	4281	0	3426	0	3426	15	2936
	योग	0	59781	0	58622	0	50697	177	51836
93 सिंचाई विभाग (अधिष्ठात)	मूल वेतन	724796	3064748	596007	2621951	501100	2970960	501100	2970960
	महंगाई भत्ता	265549	1250702	268163	1183918	225495	1336932	250550	1485480
	अन्य भत्ते	48043	188346	53652	235964	53652	235964	36428	252107
	योग	1038388	4503796	917822	4041833	780247	4543856	788078	4708547
महायोग	मूल वेतन	4280213	45744464	4312696	44752386	3699555	43719727	3019569	44500190
	महंगाई भत्ता	1444425	18404666	1872981	19867024	1664754	19622121	1509113	22158251
	अन्य भत्ते	346337	3975613	640163	3979697	642484	4072805	265284	4151688
	योग	6070975	68124743	6825840	68599107	6006793	67414653	4793966	70810129

## "पेंशन तथा अन्य सेवानिवृत्ति हित लाभ"

(धनराशि हजार रूपये में)

वर्ष	सेवानिवृत्त राजकीय कर्मचारी	सहायता प्राप्त अशासकीय शिक्षण संस्थाओं के सेवानिवृत्त कर्मचारी	निवर्तमान उ.प्र.राज्य विद्युत परिषद् के कर्मचारियों के लिए गठित पेंशन ट्रस्ट फण्ड हेतु अनुदान	योग (2+3+4)
1	2	3	4	5
2000-2001 (वास्तविक आँकड़ें)	18561283	3071368		21632651
2001-2002 (आय-व्ययक अनुमान)	17394548	3000001		20394549
2001-2002 (पुनरीक्षित अनुमान)	17394698	3000001	2000000	22394699
2002-2003 (आय-व्ययक अनुमान)	15549927	8029800	3036200	26615927

“आय-व्ययक 2002-2003 को संसद में प्रस्तुतीकरण के लिये अन्तिम रूप दिये जाने के बाद कतिपय लेखाशीर्षकों के अन्तर्गत महालेखाकार, उत्तर प्रदेश से प्राप्त संशोधित आँकड़ों के अनुसार स्थिति”

(धनराशि हजार रूपये में)

लेखाशीर्षक	संसद में प्रस्तुत आय-व्ययक 2002-2003 में प्रदर्शित वर्ष 2000-2001 के वास्तविक आँकड़े		महालेखाकार से प्राप्त वर्ष 2000-2001 के संशोधित आँकड़े	
	प्राप्ति	व्यय	प्राप्ति	व्यय
1	2	3	4	5
राजस्व लेखा -				
2049 - ब्याज अदायगियाँ	0	74553521	0	74728387
पूँजीलेखा -				
6003 - राज्य सरकार का आन्तरिक ऋण	213885965	174006043	214693166	173831178
6004 - केन्द्रीय सरकार से कर्ज तथा अग्रिम	25168979	12797324	25168979	15297324
लोक लेखा -				
8449 - अन्य जमा	696449	4865	-874634	4865
8658 - उचन्त लेखा	17757499	9201353	18521382	6701353

टिप्पणी - इस आय-व्ययक में, संसद में प्रस्तुत वर्ष 2000-2001 के वास्तविक आँकड़ों को यथावत् प्रदर्शित किया गया है ।

---

---

पारिशिष्ट

---

---

परिशिष्ट-1

1 अप्रैल, 2001 को सरकारी देयों तथा ऋणों के बकाया का विवरण

गत वित्तीय वर्ष के आय-व्ययक साहित्य की भांति इस वर्ष भी विभिन्न कर तथा करेतर राजस्व देयों के विवरण के साथ-साथ ऋणों के बकाया की 1 अप्रैल, 2001 की स्थिति भी निम्न मर्दों के अन्तर्गत परिशिष्ट 1 के भाग 1, 2 और 3 के अनुसार प्रस्तुत की जाती है :-

- 1- कर तथा करेतर राजस्व देयों के बकाया की स्थिति
- 2- ऋणों के बकाया की स्थिति जिनका लेखा महालेखाकार, उत्तर प्रदेश द्वारा रखा जाता है।
- 3- ऋणों के बकाया की स्थिति जिनका लेखा विभागाध्यक्षों द्वारा रखा जाता है :-
  - (1) योजनावार वितरित ऋणों के विस्तृत विवरण
  - (2) विभागवार वितरित ऋणों के संहत विवरण

भाग-1

1 अप्रैल, 2001 को कर तथा करेतर राजस्व देयों के बकाया की स्थिति

क्रम संख्या	बकाया की मर्दें	पिछले वित्तीय वर्ष के अन्त में बकाया धनराशि (1-4-2000) को	कालम-3 में दिखायी गई धनराशि के समक्ष वर्ष (2000-01) में वसूल की गई/अपील में कम हुई या बट्टे खाते में डाली गयी धनराशि	पिछले बकायों की अवशेष धनराशि (कालम 3-4)	संदर्भित वित्तीय वर्ष (2000-01) की मांग	कालम 6 में दिखाई गई राशि के समक्ष वसूल की गई, अपील में कम या बट्टे खाते में डाली गई धनराशि
1	2	3	4	5	6	7
1	भू-राजस्व	2755.39	981.86	1773.53	2594.53	1912.26
2	भूमि विकास कर	72.44	13.22	59.22	0.00	0.00
3	सिंचाई शुल्क	9518.84	4817.86	4700.98	8924.87	5070.90
4	(i) कृषि आय-कर	0.00	0.00	0.00	0.00	0.00
	(ii) एल. एल. एच. टी.	0.00	0.00	0.00	0.00	0.00
	(iii) वृहत् जोत-कर	7.90	0.20	7.70	0.01	0.01
5	चकबन्दी शुल्क	495.12	12.33	482.79	16.45	1.30
6	व्यापार-कर	538027.74	196219.47	341808.27	251659.97	56331.26
7	मनोरंजन व बाजीकर	659.19	110.01	549.18	11997.41	11941.54
8	वन-देय	1606.81	428.82	1177.99	555.93	421.91
9	मार्ग-कर	289.79	159.13	130.66	19878.44	19677.94
10	माल-कर	261.97	152.56	109.41	8515.70	8291.34
11	यात्री-कर	652.15	387.82	264.33	12228.21	11844.14
12	गन्ने पर क्रय-कर					
	(i) शक्कर मिलों द्वारा +	1221.90	0.00	1221.90	0.00	0.00
	(ii) खांडसारी यूनियनों द्वारा	47.68	5.73	41.95	523.76	522.45
13	विद्युत् शुल्क	427.87	21.27	406.60	13076.53	13070.95
14	आबकारी शुल्क	6450.14	14.25	6435.89	201788.69	201715.98
15	मोटर प्राप्तव पर विक्री-कर	2077.25	0.30	2076.95	380.63	329.35
16	भूमि तथा भवन कर +	8.09	0.00	8.09	0.00	0.00
17	वृत्ति-कर	296.62	0.00	296.62	0.00	0.00
18	सी.डी.एफ., अलीगढ़ +	5.35	0.00	5.35	0.00	0.00
19	पशुधन फार्म एवं अन्य पशुधन प्राप्ति आदि के देय	197.24	36.56	160.68	63.55	26.83
	योग :-	565079.48	203361.39	361718.09	532204.68	331158.16

+ सूचना उपलब्ध न होने के कारण गत वर्ष दर्शाई गई सूचना दी जा रही है।

(लाख रूपयों में)

वित्तीय वर्ष की मांग में वसूली हेतु अवशेष धन-राशि (कालम 6-7)	कुल मांग (कालम 3 + 6)	कुल वसूल की गई, अपील में कम हुई या बटूटे खाते में डाली गई धनराशि (कालम 4 + 7)	कुल धनराशि जो संदर्भित अर्वाध के अन्त में (1-4-01 को) वकाया थी (कालम 9 - 10)	(कालम 11 में दी गई धनराशि का विवरण)				शेष वकाया धनराशि (कालम 12, 13, 14 तथा 15 के अतिरिक्त) जो वसूली योग्य है	क्रम संख्या
				निलम्बित अथवा स्थगित की गई धनराशि		अन्य सरकारी कार्यालयों पर वकाया धनराशि	न वसूल होने वाली धनराशि जिसे बटूटे खाते में डालना होगा		
				न्यायालयों द्वारा	शासनदेश द्वारा				
88	9	10	11	12	13	14	15	16	17
6182.27	5349.92	2894.12	2455.80	0.00	133.51	0.00	0.00	2322.29	1
0.00	72.44	13.22	59.22	0.00	1.48	0.00	0.00	57.74	2
3853.97	18443.71	9888.76	8554.95	0.00	281.28	0.00	0.00	8273.67	3
0.00	0.00	0.00	0.00	0.00	0.00	0.00	0.00	0.00	4(i)
0.00	0.00	0.00	0.00	0.00	0.00	0.00	0.00	0.00	4(ii)
0.00	7.91	0.21	7.70	1.25	0.00	0.00	0.18	6.27	4(iii)
115.15	511.57	13.63	497.94	0.00	0.00	0.00	0.00	497.94	5
1953228.71	789687.71	252550.73	537136.98	136477.96	212997.47	4428.91	44129.67	139102.97	6
55.87	12656.60	12051.55	605.05	391.71	54.00	0.00	0.00	159.34	7
134.02	2162.74	850.73	1312.01	29.82	5.29	0.22	14.44	1262.24	8
200.50	20168.23	19837.07	331.16	3.17	5.72	0.00	0.93	321.34	9
224.36	8777.67	8443.90	333.77	4.03	5.16	0.00	0.82	323.76	10
384.07	12880.36	12231.96	648.40	68.20	16.18	0.00	0.21	563.81	11
0.00	1221.90	0.00	1221.90	0.00	556.36	576.62	0.00	88.92	12(i)
1.31	571.44	528.18	43.26	10.51	0.00	0.00	9.31	23.44	12(ii)
5.58	13504.40	13092.22	412.18	14.34	0.00	0.00	0.00	397.84	13
72.71	208238.83	201730.23	6508.60	5176.94	0.02	0.43	267.08	1064.13	14
511.28	2457.88	329.65	2128.23	2128.23	0.00	0.00	0.00	0.00	15
0.00	8.09	0.00	8.09	0.00	0.00	0.00	0.00	8.09	16
0.00	296.62	0.00	296.62	0.00	0.00	0.00	0.00	296.62	17
0.00	5.35	0.00	5.35	0.00	0.00	0.00	0.00	5.35	18
366.72	260.79	63.39	197.40	0.00	0.00	0.00	1.17	196.23	19
2010465.52	1097284.16	534519.55	562764.61	144306.16	214056.47	5006.18	44423.81	154971.99	योग

राज्य सरकार द्वारा वितरित ऋणों

क्रमांक	ऋण विवरण मद @	ओवरड्यू: (01-04-2000 को)		वर्तमान मांग (वर्ष 2000-01)	
		मूलधन	व्याज	मूलधन	व्याज
1	2	3	4	5	6
1	नगर महापालिकायें तथा नगरपालिकायें	19629.20	13726.93	14401.94	1825.37
2	टाउन एरिया कमेटीज	35.58	81.52	0.00	0.00
3	नोटीफाइड एरिया कमेटीज	11.87	30.16	0.00	0.00
4	जिला परिषदें	111.27	211.64	0.00	0.00
5	इम्प्रूवमेन्ट ट्रस्ट तथा डेवलपमेन्ट बोर्ड	39220.34	1310.66	2339.67	296.07
6	ज्वाइन्ट स्टाक कम्पनीज	54.61	139.04	0.00	0.00
7	सहकारिता	11730.16	1601.70	0.00	581.00
8	विविध	43465.44	-52.85	13688.90	2801.00
9	रामपुर राज्य	2.25	1.74	0.00	0.00
10	सहकारी संस्थायें और बैंक	58735.84	5021.33	4754.13	3083.05
11	राज्य विद्युत् परिषद् *	0.00	0.00	0.00	0.00
12	जल निगम/जल संस्थान	24344.31	18435.52	4930.41	6726.69
13	आवास विकास परिषद्	4980.60	18169.72	500.00	6883.66
योग :-		202321.47	58677.11	40615.05	22196.84

टिप्पणी- 1- \* राज्य सरकार की अधिसूचना दिनांक 14 जनवरी, 2002 द्वारा राज्य के प्रति परिषद् के सभी  
2- @ ऋण विवरण की सूचनाओं में उत्तरांचल की सूचनायें भी सम्मिलित हैं ।

की 01-04-2001 की स्थिति जिसका लेखा महालेखाकार द्वारा रखा जाता है।  
(लाख रूपयों में)

कुल देय धनराशि (वर्ष 2000-01)		स्तम्भ 7 व 8 के विपरीत (वर्ष 2000-01 में) की गई वसूली		ओवरड्यू (01-04-2001 को)		क्रमांक
मूलधन (स्तम्भ 3 + 5)	ब्याज (स्तम्भ 4 + 6)	मूलधन	ब्याज	मूलधन	ब्याज	
7	8	9	10	11	12	13
34031.14	15552.30	37.94	0.00	33993.20	15552.30	1
35.58	81.52	0.00	0.00	35.58	81.52	2
11.87	30.16	0.00	0.00	11.87	30.16	3
111.27	211.64	0.00	0.00	111.27	211.64	4
41560.01	1606.73	1867.81	0.00	39692.20	1606.73	5
54.61	139.04	0.00	0.00	54.61	139.04	6
11730.16	2182.70	595.19	0.00	11134.97	2182.70	7
57154.34	2748.15	258.67	0.00	56895.67	2748.15	8
2.25	1.74	0.00	0.00	2.25	1.74	9
63489.97	8104.38	795.00	0.00	62694.97	8104.38	10
0.00	0.00	0.00	0.00	0.00	0.00	11
29274.72	25162.21	0.06	0.00	29274.66	25162.21	12
5480.60	25053.38	130.15	0.00	5350.45	25053.38	13
242936.52	80873.95	3684.82	0.00	239251.70	80873.95	योग

ऋण निर्वपित और निरस्त कर दिये गये हैं। अतएव मद-11 के समक्ष कोई विवरण नहीं दिये जा रहे हैं।

(1) योजनावार वितरित ऋणों के विस्तृत विवरण :

क्रम संख्या	योजना का नाम	पिछले वित्तीय वर्ष के अन्त में ओवरड्यू की धनराशि (1-4-2000 को)		स्तम्भ 3 व 4 में दिखाये गये ऋणों की वसूली धनराशि		संदर्भित वित्तीय वर्ष (2000-01) की मांग	
		मूलधन	ब्याज	मूलधन	ब्याज	मूलधन	ब्याज
1	2	3	4	5	6	7	8
1	उद्योग विभाग						
	(1) उद्योग निदेशक						
1	-लघु तथा कुटीर उद्योग के विकास के लिए दिये गये ऋण-						
	(अ) मुख्यालय निधि	37.93	63.15	1.04	4.53	0.04	0.55
	(ब) आयुक्त निधि	68.08	92.98	0.92	0.48	0.26	1.20
	(स) उ. प्र. वित्त निगम	201.69	198.39	0.00	0.00	0.00	0.00
2	हस्तकला सहकारी समितियों के विकास एवं अग्रिम देने की योजना-	33.65	40.45	0.00	0.00	0.00	0.00
3	ग्रामीण उद्योग परियोजना-	35.98	31.95	2.06	1.69	0.18	0.99
4	विकास के लिये दिय गये विशेष ऋण-						
	(1) पूर्वी जिलों के लिये	3.68	8.20	0.00	0.00	0.00	0.09
	(2) बुन्देलखण्ड डिवीजन के लिये	0.34	1.21	0.00	0.00	0.00	0.00
	(3) पर्वतीय जिलों के लिये	0.14	0.52	0.00	0.00	0.00	0.00
	(4) एकजीलरेटेड योजना के लिये	5.42	7.87	0.00	0.00	0.00	0.21
5	कम विकसित तथा पिछड़े हुए क्षेत्रों में लघु उद्योग के विकास के लिये ऋण वितरण की योजना-	0.09	1.97	0.00	0.00	0.00	0.00
6	खार्दा योजना	10.22	0.64	0.00	0.00	0.00	0.00
7	उत्तर प्रदेश लघु उद्योग निगम, कानपुर-						
	(अ) किराया क्रय योजना	0.00	0.00	0.00	0.00	0.00	0.00
	(ब) विपणन योजना	0.00	0.00	0.00	0.00	0.00	0.00
	(स) कच्चा माल योजना	0.00	0.00	0.00	0.00	0.00	0.00
	(द) पैकेज सहायता योजना	46.66	0.00	0.00	0.00	0.00	0.00
8	औद्योगिक सहकारी समितियों को (वस्त्रों से भिन्न) ऋण	33.31	32.90	0.00	0.00	0.00	0.00
9	सीमान्त विकास ऋण	0.41	0.73	0.00	0.00	0.00	0.00
10	जिला उद्योग केन्द्र/विकास केन्द्र योजना						
	(1) विकास केन्द्र योजना	229.89	160.04	5.14	6.84	8.55	21.00
	(2) जिला उद्योग केन्द्र योजना	136.98	118.99	14.07	9.30	9.26	14.00
11	एकीकृत मार्जिन मनी	1202.18	1253.79	150.01	85.32	209.07	172.70
12	जिला उद्योग केन्द्र-मार्जिन मनी	317.97	360.85	31.56	26.92	128.06	95.30
	योग, (1) :-	2364.62	2374.63	204.80	135.08	355.42	306.30
(2)	हथकरघा एवं वस्त्रोद्योग निदेशक !						
	(1) हथकरघा योजना	1169.71	1618.17	79.35	90.73	0.31	0.30
	(2) रेशम योजना	0.10	0.02	0.00	0.00	0.00	0.00
	योग, (2) :-	1169.81	1618.19	79.35	90.73	0.31	0.30
	योग, (1) + (2) :-	3534.43	3992.82	284.15	225.81	355.73	306.70

भाग-3

की स्थिति जिनका लेखा विभागाध्यक्षों द्वारा रखा जाता है (क्रमशः)

2

(लाख रूपयों में)

स्तम्भ 7 व 8 में दिखाई गई धनराशि के समक्ष वसूल किये गये ऋणों की धनराशि		वित्तीय वर्ष 2000-01 के अन्त में								क्रम संख्या
		वसूली के लिए कुल धनराशि		वसूल की गई कुल धनराशि		वकाया की काला-तीत (ओवरड्यू) धनराशि		स्तम्भ 15 व 16 की वसूली योग्य धनराशि		
		मूलधन	ब्याज	मूलधन	ब्याज	मूलधन	ब्याज	मूलधन	ब्याज	
9	10	11	12	13	14	15	16	17	18	19
0.00	0.06	37.97	63.70	1.04	4.59	36.93	59.11	33.26	55.15	1 (अ)
0.00	0.05	68.34	94.18	0.92	0.53	67.42	93.65	63.74	88.80	(ब)
0.00	0.00	201.69	198.39	0.00	0.00	201.69	198.39	201.69	198.39	(स)
0.00	0.00	33.65	40.45	0.00	0.00	33.65	40.45	33.65	40.45	2
0.00	0.18	36.16	32.94	2.06	1.87	34.10	31.07	28.67	28.77	3
0.00	0.00	3.68	8.29	0.00	0.00	3.68	8.29	3.17	6.76	4 (1)
0.00	0.00	0.34	1.21	0.00	0.00	0.34	1.21	0.34	1.21	(2)
0.00	0.00	0.14	0.52	0.00	0.00	0.14	0.52	0.00	0.00	(3)
0.00	0.00	5.42	8.08	0.00	0.00	5.42	8.08	5.36	7.98	(4)
0.00	0.00	0.09	1.97	0.00	0.00	0.09	1.97	0.09	1.97	5
0.00	0.00	10.22	0.64	0.00	0.00	10.22	0.64	10.22	0.64	6
0.00	0.00	0.00	0.00	0.00	0.00	0.00	0.00	0.00	0.00	7(अ)
0.00	0.00	0.00	0.00	0.00	0.00	0.00	0.00	0.00	0.00	(ब)
0.00	0.00	0.00	0.00	0.00	0.00	0.00	0.00	0.00	0.00	(स)
0.00	0.00	46.66	0.00	0.00	0.00	46.66	0.00	46.66	0.00	(द)
0.00	0.00	33.31	32.90	0.00	0.00	33.31	32.90	33.31	32.90	8
0.00	0.00	0.41	0.73	0.00	0.00	0.41	0.73	0.41	0.73	9
0.24	0.76	238.44	181.13	5.38	7.60	233.06	173.53	226.24	170.22	10(1)
1.56	3.48	146.24	133.06	15.63	12.78	130.61	120.28	128.77	118.71	(2)
54.93	52.83	1411.25	1426.58	204.94	138.15	1206.31	1288.43	1194.39	1275.94	11
20.37	16.40	446.03	456.21	51.93	43.32	394.10	412.89	391.94	411.36	12
77.10	73.76	2720.04	2680.98	281.90	208.84	2438.14	2472.14	2401.91	2439.98	योग(1)
0.00	0.00	1170.02	1618.53	79.35	90.73	1090.67	1527.80	1090.55	1527.78	1
0.00	0.00	0.10	0.02	0.00	0.00	0.10	0.02	0.10	0.02	2
0.00	0.00	1170.12	1618.55	79.35	90.73	1090.77	1527.82	1090.65	1527.80	योग(2)
77.10	73.76	3890.16	4299.53	361.25	299.57	3528.91	3999.96	3492.56	3967.78	1+2

क्रम संख्या	योजना का नाम	पिछले वित्तीय वर्ष के अन्त में ओवरड्यू की धनराशि (1-4-2000 को)		स्तम्भ 3 व 4 में दिखाये गये ऋणों की वसूली धनराशि		संदर्भित वित्तीय वर्ष (2000-01) की मांग	
		मूलधन	व्याज	मूलधन	व्याज	मूलधन	व्याज
1	2	3	4	5	6	7	8
2	ग्राम्य विकास विभाग :-						
	1- अधिक अन्न उपजाओं तकाबी ऋण (अन्य क्षेत्र में)	1418.53	389.06	0.00	0.00	0.00	0.00
	2- अल्प सिंचाई कार्य हेतु गांव सभाओं को दिए गये अधिक अन्न उपजाओं ऋण	30.84	0.00	0.00	0.00	0.00	0.00
	3- गांव सभाओं को वितरित राष्ट्रीय प्रसार सेवा ऋण	394.00	181.29	0.00	0.00	0.00	0.00
	4- तकाबी नियमों के अन्तर्गत वितरित राष्ट्रीय प्रसार सेवा ऋण	23.29	0.00	0.00	0.00	0.00	0.00
	5- भारत सेवक समाज को ऋण	2.58	28.36	0.00	0.00	0.00	0.00
	6- गन्ना संस्थाओं को दिये गये ऋण- अधिक अन्न उपजाओं कार्यक्रम के अन्तर्गत	7.44	9.43	0.00	0.00	0.00	0.00
	योग, (2)	1876.68	608.14	0.00	0.00	0.00	0.00
3	कृषि विभाग :-						
(1)	निदेशक, उद्यान एवं खाद्य प्रसंस्करण, लखनऊ						
	1- उ.प्र. के चुने हुए खण्डों में संहत रूप से औद्योगिक विकास की योजना	2.70	3.97	0.01	0.01	0.00	0.00
	2- आलू की खेती हेतु तकाबी ऋण	0.05	0.05	0.00	0.00	0.00	0.00
	3- औद्योगिक विकास की योजना	6.91	4.89	0.15	0.14	0.00	0.00
	4- उद्यानों की पूर्वी जिलों में विकास की योजना	1.82	1.28	0.00	0.00	0.00	0.00
	5- आलू भण्डारण एवं क्रय के संबंध में लागू की गई बाजार मूल्य हस्तक्षेप योजना के अन्तर्गत आलू क्रय हेतु कार्यशील पूंजी	30.00	33.53	0.00	0.00	0.00	0.00
	योग, (1)	41.48	43.72	0.16	0.15	0.00	0.00

की स्थिति जिनका लेखा विभागाध्यक्षों द्वारा रखा जाता है (क्रमशः)

(लाख रूपयों में)

स्तम्भ 7 व 8 में दिखाई गई धनराशि के समक्ष वसूल किये गये ऋणों की धनराशि		वित्तीय वर्ष 2000-01 के अन्त में								क्रम संख्या
		वसूली के लिए कुल धनराशि		वसूल की गई कुल धनराशि		बकाया की काला-तीत (ओवरड्यू) धनराशि		स्तम्भ 15 व 16 की वसूली योग्य धनराशि		
मूलधन	ब्याज	मूलधन (स्तम्भ 3+7)	ब्याज (स्तम्भ 4+8)	मूलधन (स्तम्भ 5+9)	ब्याज (स्तम्भ 6+10)	मूलधन (स्तम्भ 11-13)	ब्याज (स्तम्भ 12-14)	मूलधन	ब्याज	
9	10	11	12	13	14	15	16	17	18	19
0.00	0.00	1418.53	389.06	0.00	0.00	1418.53	389.06	1418.53	389.06	1
0.00	0.00	30.84	0.00	0.00	0.00	30.84	0.00	30.84	0.00	2
0.00	0.00	394.00	181.29	0.00	0.00	394.00	181.29	394.00	181.29	3
0.00	0.00	23.29	0.00	0.00	0.00	23.29	0.00	23.29	0.00	4
0.00	0.00	2.58	28.36	0.00	0.00	2.58	28.36	2.58	28.36	5
0.00	0.00	7.44	9.43	0.00	0.00	7.44	9.43	7.44	9.43	6
0.00	0.00	1876.68	608.14	0.00	0.00	1876.68	608.14	1876.68	608.14	योग(2)
0.00	0.00	2.70	3.97	0.01	0.01	2.69	3.96	2.69	3.97	1
0.00	0.00	0.05	0.05	0.00	0.00	0.05	0.05	0.05	0.05	2
0.00	0.00	6.91	4.89	0.15	0.14	6.76	4.75	6.76	4.75	3
0.00	0.00	1.82	1.28	0.00	0.00	1.82	1.28	1.82	1.28	4
0.00	0.00	30.00	33.53	0.00	0.00	30.00	33.53	30.00	33.53	5
0.00	0.00	41.48	43.72	0.16	0.15	41.32	43.57	41.32	43.58	योग(1)

## राज्य सरकार द्वारा वितरित ऋणों के बकाये की 1-4-2001

क्रम संख्या	योजना का नाम	पिछले वित्तीय वर्ष के अन्त में ओवरड्र्यू की धनराशि (1-4-2000 को)		स्तम्भ 3 व 4 में दिखाये गये ओवरड्र्यू में से वसूल किए गए ऋणों की धनराशि		संदर्भित वित्तीय वर्ष (2000-01) की मांग	
		मूलधन	ब्याज	मूलधन	ब्याज	मूलधन	ब्याज
1	2	3	4	5	6	7	8
(2)	कृषि निदेशक राजस्व विभाग द्वारा वसूली-						
	1- कृषि भूमि में भूमि संरक्षण	0.00	0.00	0.00	0.00	0.00	0.00
	2- शुष्क खेती की अग्रगामी योजना	0.00	0.00	0.00	0.00	0.00	0.00
	3- लघु सिंचाई	0.00	0.00	0.00	0.00	0.00	0.00
	4- उत्तर प्रदेश में उन्नतशील ढंग से जूट रेशा निकालना	0.00	0.00	0.00	0.00	0.00	0.00
	5- कृषि रक्षा	0.00	0.00	0.00	0.00	0.00	0.00
	6- उर्वरक बीज एवं अन्य कृषि यंत्रों के वितरण को लोकप्रिय बनाने की योजना	0.00	0.00	0.00	0.00	0.00	0.00
	7- हायर परचेज योजना	21.91	41.27	0.00	0.00	0.00	0.00
	8- स्वयं जीविकोपार्जन योजना	13.02	27.82	0.00	0.00	0.00	0.00
	योग, (2)	34.93	69.09	0.00	0.00	0.00	0.00
(3)	कृषि अनुभाग, 6 *						
	1-उपनिदेशन क्षेत्र, खीरी-						
	(अ) तकावी ऐक्ट-19	0.00	0.00	0.00	0.00	0.00	0.00
	(ब) टेनामेन्ट लोन	0.00	0.05	0.00	0.00	0.00	0.00
	(स) डेवलपमेन्ट लोन	0.05	0.00	0.00	0.00	0.00	0.00
	योग, (3)	0.05	0.05	0.00	0.00	0.00	0.00
	योग-3 [(1)+(2)+(3)]	76.46	112.86	0.16	0.15	0.00	0.00

की स्थिति जिनका लेखा विभागाध्यक्षों द्वारा रखा जाता है (क्रमशः)

(लाख रूपयों में)

स्तम्भ 7 व 8 में दिखाई गई धनराशि के समक्ष वसूल किये गये ऋणों की धनराशि		वित्तीय वर्ष 2000-01 के अन्त में								क्रम संख्या
		वसूली के लिए कुल धनराशि		वसूल की गई कुल धनराशि		वकाया की काला-तीत (ओवरड्यू) धनराशि		स्तम्भ 15 व 16 की वसूली योग्य धनराशि		
		मूलधन	ब्याज	मूलधन	ब्याज	मूलधन	ब्याज	मूलधन	ब्याज	
9	10	(स्तम्भ 3+7)	(स्तम्भ 4+8)	(स्तम्भ 5+9)	(स्तम्भ 6+10)	(स्तम्भ 11-13)	(स्तम्भ 12-14)	17	18	19
										(2)
0.00	0.00	0.00	0.00	0.00	0.00	0.00	0.00	0.00	0.00	1
0.00	0.00	0.00	0.00	0.00	0.00	0.00	0.00	0.00	0.00	2
0.00	0.00	0.00	0.00	0.00	0.00	0.00	0.00	0.00	0.00	3
0.00	0.00	0.00	0.00	0.00	0.00	0.00	0.00	0.00	0.00	4
0.00	0.00	0.00	0.00	0.00	0.00	0.00	0.00	0.00	0.00	5
0.00	0.00	0.00	0.00	0.00	0.00	0.00	0.00	0.00	0.00	6
0.00	0.00	21.91	41.27	0.00	0.00	21.91	41.27	21.91	41.27	7
0.00	0.00	13.02	27.82	0.00	0.00	13.02	27.82	13.02	27.82	8
0.00	0.00	34.93	69.09	0.00	0.00	34.93	69.09	34.93	69.09	(3)
0.00	0.00	0.00	0.00	0.00	0.00	0.00	0.00	0.00	0.00	1-
0.00	0.00	0.00	0.05	0.00	0.00	0.00	0.05	0.00	0.05	(अ)
0.00	0.00	0.05	0.00	0.00	0.00	0.05	0.00	0.05	0.00	(ब)
0.00	0.00	0.05	0.05	0.00	0.00	0.05	0.05	0.05	0.05	(स)
0.00	0.00	0.05	0.05	0.00	0.00	0.05	0.05	0.05	0.05	योग(3)
0.00	0.00	76.46	112.86	0.16	0.15	76.30	112.71	76.30	112.72	योग-3

क्रम संख्या	योजना का नाम	पिछले वित्तीय वर्ष के अन्त में ओवरड्यू की धनराशि (1-4-2000 को)		स्तम्भ 3 व 4 में दिखाये गये ऋणों की वसूली धनराशि		संदर्भित वित्तीय वर्ष (2000-01) की मांग	
		मूलधन	ब्याज	मूलधन	ब्याज	मूलधन	ब्याज
1	2	3	4	5	6	7	8
4	सहकारिता विभाग-						
	अ- सहकारी शीर्ष संस्थायें -						
	1- उ.प्र. सहकारी बैंक लि.	0.00	838.82	0.00	91.40	16488.47	532.54
	2- पी.सी.एफ. लखनऊ	55.08	913.43	9.29	2.91	2056.26	119.25
	3- उ.प्र. सहकारी उपभोक्ता संघ	0.00	47.92	0.00	0.00	8.34	1.42
	4- उ.प्र. विधायन एवं शीतगृह संघ	15.22	39.88	15.00	0.00	0.00	2.19
	5- उ.प्र. सहकारी तिलहन संघ	108.40	209.18	0.00	0.00	0.00	0.00
	योग - शीर्ष संस्थायें	178.70	2049.23	24.29	94.31	18553.07	655.40
	ब- अन्य सहकारी समितियां (योजनावार)						
	1- सहकारी कृषि योजना	16.85	19.71	0.09	0.02	0.00	0.00
	2- सहकारी क्रय विक्रय योजना	31.35	47.04	5.29	0.00	0.00	0.00
	3- सहकारी शीतगृह योजना	138.04	191.37	0.00	0.00	0.00	0.00
	4- पुराने ग्रामीण गोदाम पैकेज	36.81	45.03	0.72	0.32	0.00	0.00
	5- सहकारी उपभोक्ता भण्डार योजना	123.90	163.10	0.18	0.03	0.00	0.00
	6- सहकारी ऋण एवं अधिकोषण योजना	411.41	204.53	17.52	7.76	0.00	7.21
	7- सहकारी ग्रामीण उपभोक्ता योजना	285.20	531.19	8.87	7.15	0.27	13.55
	8- ट्रैक्टर केन्द्रों की स्थापना	6.04	8.83	0.00	0.00	0.00	0.00
	9- रिक्शा चालक समितियों को ऋण	1.30	1.27	0.00	0.00	0.00	0.00
	10- न्याय पंचायत स्तरीय ग्रामीण गोदाम योजना	472.75	857.28	12.10	2.95	0.00	0.00
	11- डी.सी.डी.एफ. को बीज के लिये ऋण	0.36	0.60	0.08	0.11	0.05	0.01
	12- नगरीय बैंकों को ऋण	1.87	2.45	0.40	0.14	0.00	0.00
	13- श्रम समितियों को ऋण	2.71	4.54	0.00	0.00	0.00	0.00
	14- खाद्यान्न व्यवसाय हेतु ऋण	4.51	1.78	0.10	0.00	0.00	0.00
	15- अल्प सिंचाई एवं कृषि हेतु ऋण	4.17	1.70	0.00	0.00	0.00	0.00
	16- अनार्थिक सहकारी पूर्ति भण्डारों को सुदृढ़ बनाने हेतु ऋण	60.38	32.90	0.00	0.00	0.00	0.00
	17- प्रक्रियात्मक समितियों को ऋण	22.78	42.48	0.00	0.00	2.28	2.61
	18- प्रा. कृषि समिति एवं बहुउद्देशीय संस्थाओं को कीटनाशक दवाओं हेतु ऋण	25.93	14.83	0.45	0.03	0.00	0.00
	योग - अन्य (ब)	1646.36	2170.63	45.80	18.51	2.60	23.31
	योग - सहकारिता	1825.06	4219.86	70.09	112.82	18555.67	678.71

की स्थिति जिनका लेखा विभागाध्यक्षों द्वारा रखा जाता है (क्रमशः)

8

(लाख रूपयों में)

स्तम्भ 7 व 8 में दिखाई गई धनराशि के समक्ष वसूल किये गये ऋणों की धनराशि		वित्तीय वर्ष 2000-01 के अन्त में								क्रम संख्या
		वसूली के लिए कुल धनराशि		वसूल की गई कुल धनराशि		वकाया की काला-तीत (ओवरड्यु) धनराशि		स्तम्भ 15 व 16 की वसूली योग्य धनराशि		
		मूलधन	व्याज	मूलधन	व्याज	मूलधन	व्याज	मूलधन	व्याज	
9	10	(स्तम्भ 3+7)	(स्तम्भ 4+8)	(स्तम्भ 5+9)	(स्तम्भ 6+10)	(स्तम्भ 11-13)	(स्तम्भ 12-14)	17	18	19
16487.96	524.13	16488.47	1371.36	16487.96	615.53	0.51	755.83	0.51	755.83	1
2056.26	71.91	2111.34	1032.68	2065.55	74.82	45.79	957.86	45.79	957.86	2
8.34	1.13	8.34	49.34	8.34	1.13	0.00	48.21	0.00	48.21	3
0.00	0.00	15.22	42.07	15.00	0.00	0.22	42.07	0.22	42.07	4
0.00	0.00	108.40	209.18	0.00	0.00	108.40	209.18	108.40	209.18	5
18552.56	597.17	18731.77	2704.63	18576.85	691.48	154.92	2013.15	154.92	2013.15	
0.00	0.00	16.85	19.71	0.09	0.02	16.76	19.69	16.76	19.69	1
0.00	0.00	31.35	47.04	5.29	0.00	26.06	47.04	26.06	47.04	2
0.00	0.00	138.04	191.37	0.00	0.00	138.04	191.37	138.04	191.37	3
0.00	0.00	36.81	45.03	0.72	0.32	36.09	44.71	36.09	44.71	4
0.00	0.00	123.90	163.10	0.18	0.03	123.72	163.07	123.72	163.07	5
0.00	3.88	411.41	211.74	17.52	11.64	393.89	200.10	393.89	200.10	6
0.00	0.00	285.47	544.74	8.87	7.15	276.60	537.59	276.60	537.59	7
0.00	0.00	6.04	8.83	0.00	0.00	6.04	8.83	6.04	8.83	8
0.00	0.00	1.30	1.27	0.00	0.00	1.30	1.27	1.30	1.27	9
0.00	0.00	472.75	857.28	12.10	2.95	460.65	854.33	460.65	854.33	10
0.02	0.01	0.41	0.61	0.10	0.12	0.31	0.49	0.31	0.49	11
0.00	0.00	1.87	2.45	0.40	0.14	1.47	2.31	1.47	2.31	12
0.00	0.00	2.71	4.54	0.00	0.00	2.71	4.54	2.71	4.54	13
0.00	0.00	4.51	1.78	0.10	0.00	4.41	1.78	4.41	1.78	14
0.00	0.00	4.17	1.70	0.00	0.00	4.17	1.70	4.17	1.70	15
0.00	0.00	60.38	32.90	0.00	0.00	60.38	32.90	60.38	32.90	16
0.00	0.00	25.06	45.10	0.00	0.00	25.06	45.10	25.06	45.10	17
0.00	0.00	25.93	14.83	0.45	0.03	25.48	14.80	25.48	14.80	18
0.02	3.89	1648.96	2194.02	45.82	22.40	1603.14	2171.62	1603.14	2171.62	
18552.58	601.06	20380.73	4898.65	18622.67	713.88	1758.06	4184.77	1758.06	4184.77	

(1) योजनावार वितरित ऋणों के विस्तृत विवरण :

क्रम संख्या	योजना का नाम	पिछले वित्तीय वर्ष के अन्त में ओवरड्यू की धनराशि (1-4-2000 को)		स्तम्भ 3 व 4 में दिखाये गये ऋणों की वसूली धनराशि		संदर्भित वित्तीय वर्ष (2000-01) की मांग	
		मूलधन	व्याज	मूलधन	व्याज	मूलधन	व्याज
1	2	3	4	5	6	7	8
5	दुग्ध आयुक्त						
	1- ब्याज मुक्त ऋण	0.36	0.00	0.00	0.00	0.00	0.00
	2- पशु ऋण	26.92	56.93	0.00	0.00	0.00	0.00
	3- सघन पशु ऋण	7.54	14.70	0.00	0.00	0.00	0.00
	4- अल्पकालीन ऋण (दाना चारा के लिये)	1.92	3.99	0.00	0.00	0.00	0.00
	5- दीर्घकालीन ऋण	91.00	515.81	0.00	0.00	0.00	0.00
	योग - 5 - दुग्ध आयुक्त	127.74	591.43	0.00	0.00	0.00	0.00
6	पशु निदेशालय *						
	1- नार्मल स्कीम कुक्कुट, ऋण	2.19	2.33	0.00	0.00	0.00	0.00
	2- कैश प्रोग्राम कुक्कुट ऋण	1.24	1.53	0.00	0.00	0.00	0.00
	3- मिश्रित खेती योजना	1.40	1.10	0.00	0.00	0.00	0.00
	4- सहकारी समितियों को कुक्कुट ऋण	0.00	0.01	0.00	0.00	0.00	0.00
	5- म्यूस ब्रीडिंग योजना	0.01	0.00	0.00	0.00	0.00	0.00
	6- बोन डाईजस्टर योजना	0.64	0.49	0.00	0.00	0.00	0.00
	7- सीमान्त जिलों में तकाबी ऋण (दुधारु पशु क्रय हेतु)	0.01	0.00	0.00	0.00	0.00	0.00
	8- सीमान्त जिलों में भेड़ क्रय हेतु तकाबी ऋण	0.03	0.01	0.00	0.00	0.00	0.00
	9- सवाईदर पर भेड़ वितरण	0.01	0.02	0.00	0.00	0.00	0.00
	10- भेड़ों के क्रय हेतु ऋण	0.06	0.04	0.00	0.00	0.00	0.00
	योग (6)	5.59	5.53	0.00	0.00	0.00	0.00

\* सूचना प्राप्त न होने के कारण पूर्ववर्ष की सूचना प्रकाशित की गई है।

की स्थिति जिनका लेखा विभागाध्यक्षों द्वारा रखा जाता है (क्रमशः)

10

(लाख रूपयों में)

स्तम्भ 7 व 8 में दिखाई गई धनराशि के समक्ष वसूल किये गये ऋणों की धनराशि		वित्तीय वर्ष 2000-01 के अन्त में								क्रम संख्या
		वसूली के लिए कुल धनराशि		वसूल की गई कुल धनराशि		बकाया की काला-तीत (ओवरड्यू) धनराशि		स्तम्भ 15 व 16 की वसूली योग्य धनराशि		
		मूलधन	व्याज	मूलधन	व्याज	मूलधन	व्याज	मूलधन	व्याज	
9	10	(स्तम्भ 3+7)	(स्तम्भ 4+8)	(स्तम्भ 5+9)	(स्तम्भ 6+10)	(स्तम्भ 11-13)	(स्तम्भ 12-14)	17	18	19
										5
0.00	0.00	0.36	0.00	0.00	0.00	0.36	0.00	0.36	0.00	1
0.00	0.00	26.92	56.93	0.00	0.00	26.92	56.93	26.92	56.93	2
0.00	0.00	7.54	14.70	0.00	0.00	7.54	14.70	7.54	14.70	3
0.00	0.00	1.92	3.99	0.00	0.00	1.92	3.99	1.92	3.99	4
0.00	0.00	91.00	515.81	0.00	0.00	91.00	515.81	91.00	515.81	5
0.00	0.00	127.74	591.43	0.00	0.00	127.74	591.43	127.74	591.43	योग 5
										6
0.00	0.00	2.19	2.33	0.00	0.00	2.19	2.33	2.19	2.33	1
0.00	0.00	1.24	1.53	0.00	0.00	1.24	1.53	1.24	1.53	2
0.00	0.00	1.40	1.10	0.00	0.00	1.40	1.10	1.40	1.10	3
0.00	0.00	0.00	0.01	0.00	0.00	0.00	0.01	0.00	0.01	4
0.00	0.00	0.01	0.00	0.00	0.00	0.01	0.00	0.01	0.00	5
0.00	0.00	0.64	0.49	0.00	0.00	0.64	0.49	0.64	0.49	6
0.00	0.00	0.01	0.00	0.00	0.00	0.01	0.00	0.01	0.00	7
0.00	0.00	0.03	0.01	0.00	0.00	0.03	0.01	0.03	0.01	8
0.00	0.00	0.01	0.02	0.00	0.00	0.01	0.02	0.01	0.02	9
0.00	0.00	0.06	0.04	0.00	0.00	0.06	0.04	0.06	0.04	10
0.00	0.00	5.59	5.53	0.00	0.00	5.59	5.53	5.59	5.53	योग 6

क्रम संख्या	योजना का नाम	पिछले वित्तीय वर्ष के अन्त में ओवरड्यू की धनराशि (1-4-2000 को)		स्तम्भ 3 व 4 में दिखाये गये ऋणों की वसूली धनराशि		संदर्भित वित्तीय वर्ष (2000-01) की मांग	
		मूलधन	ब्याज	मूलधन	ब्याज	मूलधन	ब्याज
1	2	3	4	5	6	7	8
7	मत्स्य निदेशालय 1- लघु जलाशयों की प्रसार योजना	0.04	0.10	0.00	0.00	0.00	0.00
8	निदेशक, अन्वेषण एवं प्रयोग प्रभाग * 1- अग्रगामी विकास योजना, अजीतमल, इटावा	0.00	0.00	0.00	0.00	0.00	0.00
9	राजस्व विभाग - 1- तकाबी अधिनियम, XII 2- तकाबी अधिनियम, XIX योग, (9)	431.91 3.34 435.25	0.00 0.00 0.00	43.18 3.08 46.26	0.00 0.00 0.00	48.82 0.75 49.57	0.00 0.00 0.00
10	प्रचायत निदेशालय- * 1- उत्पादन परिसम्पत्ति के विकास एवं सृजन हेतु गांव सभा को ऋण 2- ग्रामीण गृह निर्माण योजना योग, (10)	3.02 35.88 38.90	0.53 27.20 27.73	0.00 0.00 0.00	0.00 0.00 0.00	0.00 0.00 0.00	0.00 0.00 0.00
11	सहायता तथा पुनर्वासन विभाग-* 1- पाकिस्तान के विस्थापित व्यक्तियों को ऋण 2- वर्मा के स्वदेश लौटे भारतीय नागरिकों को ऋण योग, (11)	71.88 10.28 82.16	55.71 9.95 65.66	0.00 0.00 0.00	0.00 0.00 0.00	0.00 0.00 0.00	0.00 0.00 0.00
12	खाद्य तथा रसद विभाग- 1- उत्तर प्रदेश राज्य कर्मचारी कल्याण निगम को ऋण :- (1) डिपोज के लिये सामान क्रय करने हेतु (2) डिपोज की स्थापना एवं संचालन हेतु (3) जलपान गृहों के सुचारु संचालन हेतु योग, (12)	17.55 92.50 0.00 110.05	30.35 48.42 0.00 78.77	0.00 0.00 0.00 0.00	0.00 0.00 0.00 0.00	0.00 5.00 30.00 35.00	0.97 5.37 0.00 6.34
13	उच्च शिक्षा निदेशालय * 1- राष्ट्रीय छात्रवृत्ति योजना	46.35	21.02	0.00	0.00	0.00	0.00
14	प्राविधिक शिक्षा निदेशालय 1- प्राविधिक शिक्षा ऋण योजना	13.59	1.76	1.93	1.74	0.00	1.50

\* सूचनायें उपलब्ध न होने के कारण गत वर्ष की सूचनायें दी गई हैं ।

की स्थिति जिनका लेखा विभागाध्यक्षों द्वारा रखा जाता है (क्रमशः)

(लाख रूपयों में)

स्तम्भ 7 व 8 में दिखाई गई धनराशि के समक्ष वसूल किये गये ऋणों की धनराशि		वित्तीय वर्ष 2000-01 के अन्त में								क्रम संख्या
		वसूली के लिए कुल धनराशि		वसूल की गई कुल धनराशि		वकाया की काला-तीत (ओवरड्यू) धनराशि		स्तम्भ 15 व 16 की वसूली योग्य धनराशि		
		मूलधन	व्याज	मूलधन	व्याज	मूलधन	व्याज	मूलधन	व्याज	
9	10	(स्तम्भ 3+7) 11	(स्तम्भ 4+8) 12	(स्तम्भ 5+9) 13	(स्तम्भ 6+10) 14	(स्तम्भ 11-13) 15	(स्तम्भ 12-14) 16	17	18	19
0.00	0.00	0.04	0.10	0.00	0.00	0.04	0.10	0.04	0.10	7
0.00	0.00	0.00	0.00	0.00	0.00	0.00	0.00	0.00	0.00	8
0.25	0.00	480.73	0.00	43.43	0.00	437.30	0.00	232.76	0.00	9(1)
0.75	0.00	4.09	0.00	3.83	0.00	0.26	0.00	0.09	0.00	9(2)
1.00	0.00	484.82	0.00	47.26	0.00	437.56	0.00	232.85	0.00	योग 9
0.00	0.00	3.02	0.53	0.00	0.00	3.02	0.53	3.02	0.53	10(1)
0.00	0.00	35.88	27.20	0.00	0.00	35.88	27.20	35.88	27.20	10(2)
0.00	0.00	38.90	27.73	0.00	0.00	38.90	27.73	38.90	27.73	योग 10
0.00	0.00	71.88	55.71	0.00	0.00	71.88	55.71	71.88	55.71	11(1)
0.00	0.00	10.28	9.95	0.00	0.00	10.28	9.95	10.28	9.95	11(2)
0.00	0.00	82.16	65.66	0.00	0.00	82.16	65.66	82.16	65.66	योग 11
0.00	0.00	17.55	31.32	0.00	0.00	17.55	31.32	17.55	31.32	12(1)
0.00	0.00	97.50	53.79	0.00	0.00	97.50	53.79	97.50	53.79	12(2)
0.00	0.00	30.00	0.00	0.00	0.00	30.00	0.00	30.00	0.00	12(3)
0.00	0.00	145.05	85.11	0.00	0.00	145.05	85.11	145.05	85.11	योग 12
0.00	0.00	46.35	21.02	0.00	0.00	46.35	21.02	46.35	21.02	13
0.00	0.00	13.59	3.26	1.93	1.74	11.66	1.52	11.66	1.52	14

क्रम संख्या	योजना का नाम	पिछले वित्तीय वर्ष के अन्त में ओवरड्यू की धनराशि (1-4-2000 को)		स्तम्भ 3 व 4 में दिखाये गये ऋणों की वसूली धनराशि		संदर्भित वित्तीय वर्ष (2000-01) की मांग	
		मूलधन	व्याज	मूलधन	व्याज	मूलधन	व्याज
1	2	3	4	5	6	7	8
1	उद्योग	3534.43	3992.82	284.15	225.81	355.73	306.71
2	ग्राम्य विकास	1876.68	608.14	0.00	0.00	0.00	0.00
3	कृषि	76.46	112.86	0.16	0.15	0.00	0.00
4	सहकारिता	1825.06	4219.86	70.09	112.82	18555.67	678.79
5	दुग्ध विकास	127.74	591.43	0.00	0.00	0.00	0.00
6	पशुपालन	5.59	5.53	0.00	0.00	0.00	0.00
7	मत्स्य	0.04	0.10	0.00	0.00	0.00	0.00
8	नियोजन	0.00	0.00	0.00	0.00	0.00	0.00
9	राजस्व	435.25	0.00	46.26	0.00	49.57	0.00
10	पंचायत राज	38.90	27.73	0.00	0.00	0.00	0.00
11	सहायता तथा पुनर्वासन	82.16	65.66	0.00	0.00	0.00	0.00
12	खाद्य तथा रसद	110.05	78.77	0.00	0.00	35.00	6.34
13	शिक्षा	46.35	21.02	0.00	0.00	0.00	0.00
14	प्राविधिक शिक्षा	13.59	1.76	1.93	1.74	0.00	1.50
	योग	8172.30	9725.68	402.59	340.52	18995.97	993.34

की स्थिति जिनका लेखा विभागाध्यक्षों द्वारा रखा जाता है

(लाख रुपयों में)

स्तम्भ 7 व 8 में दिखाई गई धनराशि के समक्ष वसूल किये गये ऋणों की धनराशि		वित्तीय वर्ष 2000-01 के अन्त में								क्रम संख्या
		वसूली के लिए कुल धनराशि		वसूल की गई कुल धनराशि		वकाया की काला-तीत (ओवरड्यू) धनराशि		स्तम्भ 15 व 16 की वसूली योग्य धनराशि		
		मूलधन	ब्याज	मूलधन	ब्याज	मूलधन	ब्याज	मूलधन	ब्याज	
		(स्तम्भ 3+7)	(स्तम्भ 4+8)	(स्तम्भ 5+9)	(स्तम्भ 6+10)	(स्तम्भ 11-13)	(स्तम्भ 12-14)			
9	10	11	12	13	14	15	16	17	18	19
77.10	73.76	3890.16	4299.53	361.25	299.57	3528.91	3999.96	3492.56	3967.78	1
0.00	0.00	1876.68	608.14	0.00	0.00	1876.68	608.14	1876.68	608.14	2
0.00	0.00	76.46	112.86	0.16	0.15	76.30	112.71	76.30	112.72	3
18552.58	601.06	20380.73	4898.65	18622.67	713.88	1758.06	4184.77	1758.06	4184.77	4
0.00	0.00	127.74	591.43	0.00	0.00	127.74	591.43	127.74	591.43	5
0.00	0.00	5.59	5.53	0.00	0.00	5.59	5.53	5.59	5.53	6
0.00	0.00	0.04	0.10	0.00	0.00	0.04	0.10	0.04	0.10	7
0.00	0.00	0.00	0.00	0.00	0.00	0.00	0.00	0.00	0.00	8
1.00	0.00	484.82	0.00	47.26	0.00	437.56	0.00	232.85	0.00	9
0.00	0.00	38.90	27.73	0.00	0.00	38.90	27.73	38.90	27.73	10
0.00	0.00	82.16	65.66	0.00	0.00	82.16	65.66	82.16	65.66	11
0.00	0.00	145.05	85.11	0.00	0.00	145.05	85.11	145.05	85.11	12
0.00	0.00	46.35	21.02	0.00	0.00	46.35	21.02	46.35	21.02	13
0.00	0.00	13.59	3.26	1.93	1.74	11.66	1.52	11.66	1.52	14
18630.68	674.82	27168.27	10719.02	19033.27	1015.34	8135.00	9703.68	7893.94	9671.51	योग

LIBRARY & DOCUMENTATION CENTRE  
National Institute of Educational  
Planning and Administration  
17-A, Sector 3, Connaught Place, New Delhi-110086  
DOC, No. D-11711  
Date 17-01-2003

पी०एस०यू०पी०-ए०पी० 40 सा० वित्त-6-8-2002-(995)-2002-2750 (आफसेट)।

NIEPA DC



D11711